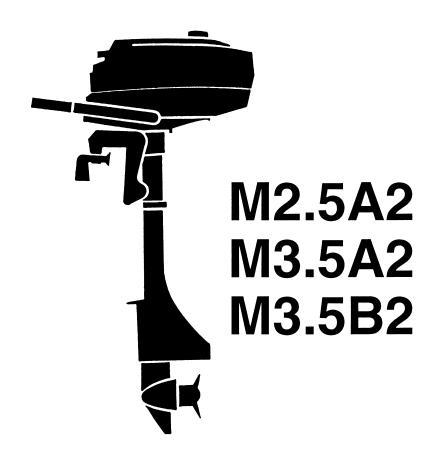
TOHATSU OUTBOARD MOTORS

TPARTS LIST



トーバツ株式会社 TOHATSU CORPORATION

OB NO. 002-21040-4

Copyright © 2006 Tohatsu Corporation. All rights reserved. No part of this manual may be reproduced or transmitted in any form or by any means without the express written permission of Tohatsu Corporation.

Tohatsu Corp. makes no warranty, express or implied, regarding the use of this data. Tohatsu Corp. assumes no responsibility for errors or omissions nor assumes any liability for damages resulting from the use of the information contained herein. In some cases a part design may have changed since this manual was published or may not apply to your particular engine model, or a service/parts bulletin may have been issued containing important information pertaining to this model and/or a particular part. Some parts may be serial number and/or model number specific. You are strongly advised to contact your local dealer to ensure the accuracy of the data contained in this manual and to ensure the data contained in this manual applies to your particular model and serial number.

HOW TO USE THIS PARTS LIST

- 1. This Parts List lists the component parts of the Tohatsu outboard motors.
- 2. Please keep the Parts List updated each time when receiving the Service Bulletin describing the addition, abolition and/or change of parts.
- 3. Given mark in (*) to part number shows assembly or kit part.
- 4. Marks in this Parts List show:

STD : Standard G : Gas Assist Manual Tilt Type

OPT : Optional Parts M : Manual Tilt Type
O/S : Over size F : Tiller Handle Type
Ass'y : Assembly O : Auto Mixing Type
AR : As required P : Pleasure Type

E : Electric Starter Type PTT : Power Trim & Tilt Type

- 5. Attention to order
- 1) Please order painted parts in accordance with following. The parts that fourth figure of the parts number is "B" or "S" have painted.

[Example]

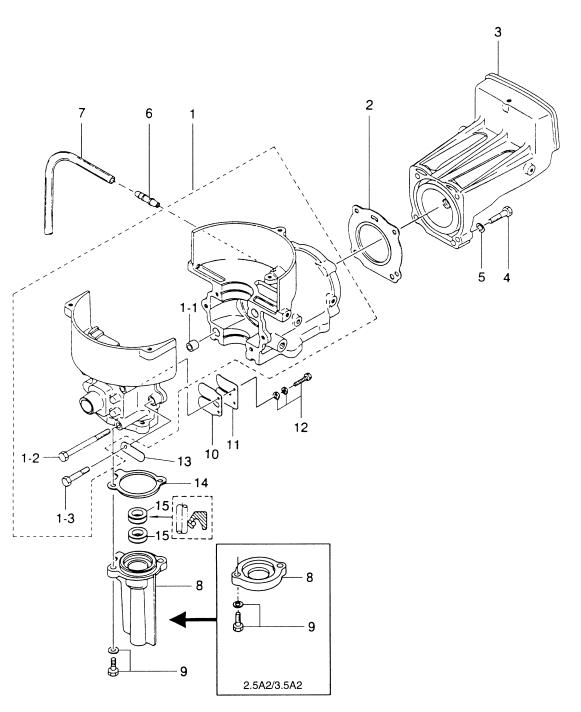
POWER HEAD PARTS $3F3\underline{B}01001-0$ \downarrow B: BlackLOWER UNIT PARTS $3F3\underline{S}61192-0$ \downarrow S: Silver gray

2) You don't care that the "UNIQUE" or the "N.A.F.N." parts written in the Remarks column.

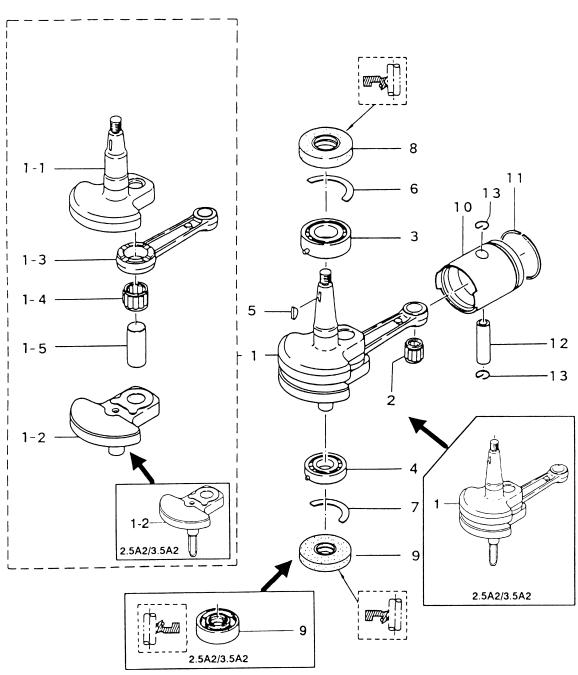
目 次 CONTENTS

Fig. 1	CYLINDER · CRANK CASE ASS'Y	1
Fig. 2	ピストン・クランクシャフト PISTON・CRANK SHAFT	3
Fig. 3	マグネト MAGNETO	5
Fig. 4	リコイルスタータ RECOIL STARTER	7
Fig. 5	キャブレタ CARBURETOR	9
Fig. 6	ドライブシャフトハウジング、ギヤケース・ステアリングハンドル DRIVE SHAFT HOUSING, GEAR CASE & STEERING HANDLE 3.5B2	13
Fig. 7	ギヤケース (ドライブシャフト) GEAR CASE (DRIVE SHAFT)	15
Fig. 8	ギヤケース (プロペラシャフト) GEAR CASE (PROPELLER SHAFT)	17
Fig. 9	シフト SHIFT	19
Fig. 6A	ドライブシャフトハウジング、ギヤケース・ステアリングハンドル DRIVE SHAFT HOUSING, GEAR CASE & STEERING HANDLE 3.5A2/2.5A2	21
Fig. 7A	ドライブシャフト、プロペラ DRIVE SHAFT, PROPELLER	25
Fig. 10	スターンブラケット、スイベルブラケット STERN BRACKET, SWIVEL BRACKET	27
Fig. 11	モータカバー・インテグラルフュエルタンク MOTOR COVER & INTEGRAL FUEL TANK	29
Fig. 12	オプショナルパーツ & アクセサリー OPTIONAL PARTS & ACCESSORIES	31
Fig. 13	アッセンブリ・キット ASSEMBLY・KIT	33

シリンダ・クランクケースアッシ Fig. 1 CYLINDER-CRANK CASE ASS'Y



見出番号	部品番号	部 品 名	個	数(Q'ty	備考
Ref. No.	Part No.	Description	3.5 B2	3.5 A2	2.5 A2	Remarks
1-1	3F0B01100-1	シリンター・クランクケース Cylinder, Crank Case	1_1_		_	
	309B01100-3	シリンタ [*] ー・クランクケース Cylinder, Crank Case ノック、6−12	<u> </u> _	1	1	
1-1-1	345-01111-0	* Knock, 6-12 * ** * * * * * * * * * * * * * * * *	2	2	2	
1-1-2	916124-0665		4	4	4	
1-1-3	910124-0630		2	2	2	
1-2	309-01005-1	Gasket, Cylinder Head シリンダヘット	1	1	1	
1-3	309B01001-2		1	1	1	2.5A2 # 90713~
1-4	916114-0630	Bolt ワッシャ	4	4	4	
1-5	940121-0600	Washer = ກຸ່ງ ເຄື່ອນ	4	4	4	
1-6	393-01131-0	Nipple, 5.5-5 ルプリケーションパイフ゜	1	1	1	
1-7	9807-3-0150	Lubrication Pipe ヘット、クランクケース	1	1	1	
1-8	3F0-01210-1	Head, Crank Case	1	_	_	
1.0	309-01210-1	Head, Crank Case ポルト	 -	1	1	
1-9 1-10	910103-5618 309-02111-0	リードバルブ	1	1	1	
1-11	309-02113-0	Reed Valve ストッパ、リート ハルフ Stopper, Reed Valve	1	1	1	
1-12	921521-7412	スクリュ Screw	2	2	2	
1-13	309-06972-0	クランフ [°] 、6.5−47.5P Clamp, 6.5−47.5P	1	1	1	
1-14	3F0-01214-0	カ゛スケット、クランクケースヘット゛ Gasket, Crank Case Head	1			
1-15	3F0-01215-0	オイルシール、10.1-20-7 Oil Seal, 10.1-20-7	2			
-						
			ļ			
			1			
-			ļ			
			<u> </u>			

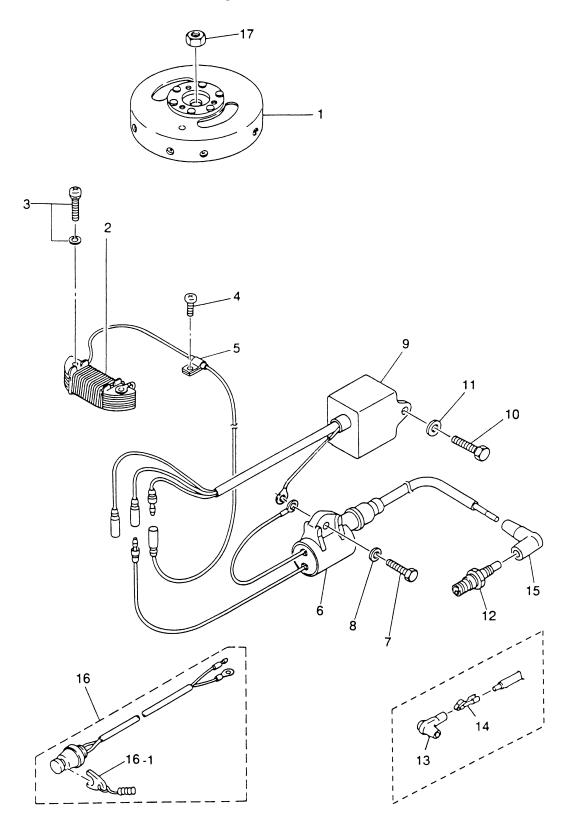


(注)クランクシャフトアッシ.....組立困難。構成部品は原則としてアッシで購入して下さい。

(REMARKS) CRANK SHAFT ASS'Y Very difficult to assemble. The component parts to be purchased as an ASS'Y basically.

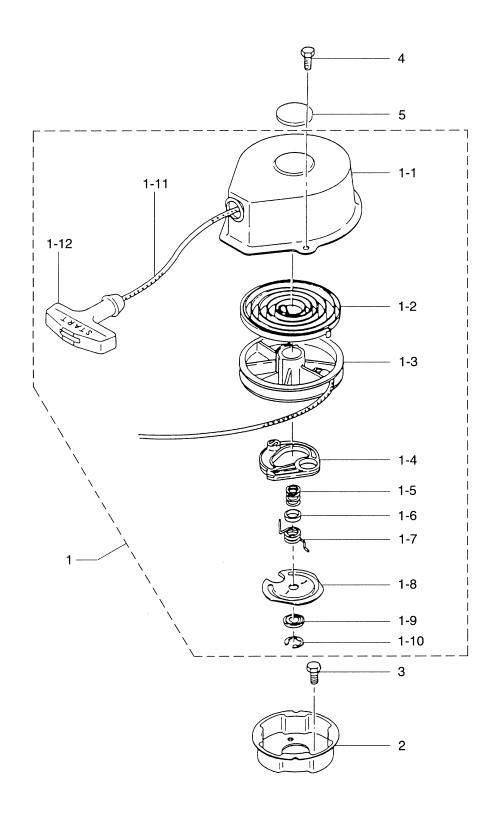
見出番号	部品番号	部 品 名	個	数(⊋'ty	備考
Ref. No.	Part No.	Description		3.5 A2		Remarks
2-1	3F0-00030-0	クランクシャフト Crank Shaft	1		_	
	309-00030-0	クランクシャフト Crank Shaft		1_	1	2.5A2 # 90713~
2-1-1	309-00031-0	クランクシャフト A * Crank Shaft "A"	1	1	1	2.5A2 # 90713~
2-1-2	3F0-00034-0	クランクシャフト D * Crank Shaft "D" クランクシャフト D	1	_	_	
	309-00034-0	* Crank Shaft "D"		1	1	
2-1-3	309-00040-0	コネクティング・ロット・ * Connecting Rod	1	1	1	
2-1-4	309-00043-0	ニート`ルヘ`アリンク`、16-22-12 * Needle Bearing, 16-22-12	1	1	1	
2-1-5	309-00061-0	クランクヒ [°] ン * Crank Pin	1	1	1	
2-2	309-00042-0	ニードルペプリング、10.5-14-15 Needle Bearing, 10.5-14-15	1	1	1	
2-3	9643-3-6004	ホールヘ・アリンク・、6004 Ball Bearing, 6004	1	1	1	
2-4	9643-3-6203	ホールへ*アリンケ*、6203 Ball Bearing, 6203 ホールへ*アリンケ*、6202	1	_	_	
	9643-3-6202	ホールペケックグ、0202 Ball Bearing, 6202 キー、マグネト		1	1	
2-5	309-00131-0	キー、マケイト Key, Magneto スラストプレート、アッパ	1	1	1	
2-6	309-00106-0	Thrust Plate, Upper	1	1	1	
2-7	3F0-00107-0	スラストプ [°] レート、ロワ Thrust Plate, Lower オイルシール、20−42−8	1	1	1	
2-8	309-00121-0	Oil Seal, 20-42-8	1	1	1	
2-9	3F0-00122-0	オイルシール、17-40-8 Oil Seal, 17-40-8	1	_	_	
	309-00122-0	オイルシール、15-35-15 Oil Seal, 15-35-15		1_	1	
2-10	309-00001-0	ピネトン (Std) Piston (Std)	1	1	1	1_0,
	309-00004-0	ピストン (0.5mm O/S) Piston (0.5mm O/S)	1	1	1	オプ [°] ション Option
2-11	302-00011-0	ヒストン リンク (Std) Piston Ring (Std) ピストン リング (0.5mm O/S)	1	1	1	+¬°\¬\.
	302-00014-0	Piston Ring (0.5mm O/S)	1	1	1	オプション Option
2-12	309-00021-0	ピストンピン Piston Pin クリップ、ピストンピン	1	1	1	
2-13	309-00024-1	Clip, Piston Pin	2	2	2	
-						
				L		

マグネト Fig. 3 MAGNETO



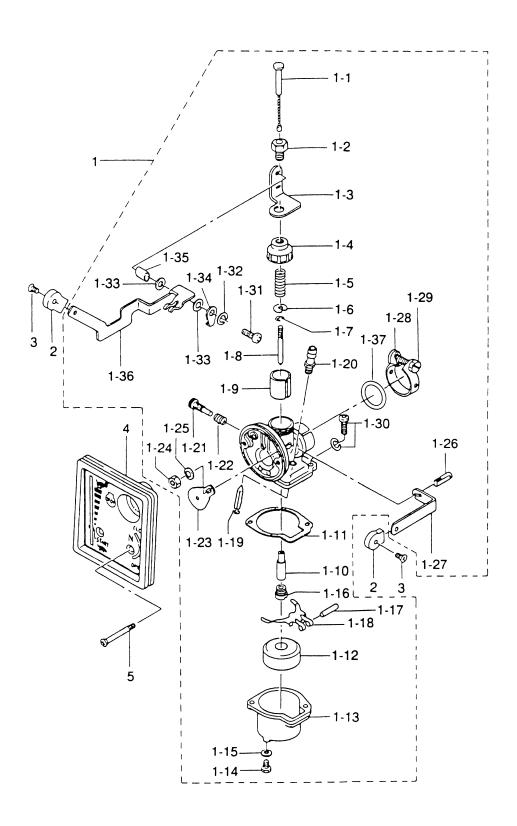
見出番号	部品番号	部 品 名	個	数(Q'ty	備考
Ref. No.	Part No.	Description	3.5 B2	3.5 A2	2.5 A2	Remarks
3-1	3F0-06101-0	フライホイルカップ Flywheel Cup	1	1	1	
3-2	3F0-06120-0	エキサイタコイル Exciter Coil スクリュ	1	1	1	
3-3	921521-6520	スクリュ Screw スクリュ	2	2	2	
3-4	921521-0510	Screw ホルダ	1	1	1	
3-5	3F0-06915-0	Holder イグニッションコイル	1	1	1	
3-6 3-7	3F0-06153-0 910103-0620	lgnition Coil ホルト Bolt	1 1	1	1	or 910113-0620
3-8	3R0-66308-0	フッシャ、6-16-1.5 Washer, 6-16-1.5	1	1	1	or 3C8-66308-0
3-9	3F0-06060-0	C. D. ユニット C. D. Unit	1_	1	1	
3-10	910103-0616	ホ [*] ルト Bolt ワッシャ、6-16-1.5	1	1	1	or 910113-0616
3-11	3R0-66308-0	797年、6-16-1.5 Washer, 6-16-1.5 スパークフ [*] ラク	1	1	1	or 3C8-66308-0
3-12	9701-1-1011	Spark Plug スパークファラケ (レジスタンス)	1	1	1	NGK BP 6HS-10
	9701-1-1013	Spark Plug (with Resistance) フェラグキャップ	1	1	1	NGK BPR 6HS-10
3-13 3-14	3M2-06291-0 3M2-06926-0	Plug Cap ターミナル、フ [°] ラケ [*] キャップ Terminal, Plug Cap	1	1	1	
3-15	3C7-06921-0	プラグキャップ (レジスタンス) Plug Cap (with Resistance)	1	1	1	
3-16	3D5-06870-0	ストップペイッチ(ロープ・付) Lanyard Stop Switch	1	1	1	
3-16-1	353-06821-0	ロック、ストップ・スイッチ(ロープ・付) * Lock, Lanyard Stop Switch ナット、マグ・ネト(10P-1.25)	1	1	1	
3-17	309-00132-0	Nut, Magneto (10P-1.25)	1	1	1	
			_			
			ļ			
	I	<u> </u>	1	l		L

リコイルスタータ Fig. 4 RECOIL STARTER



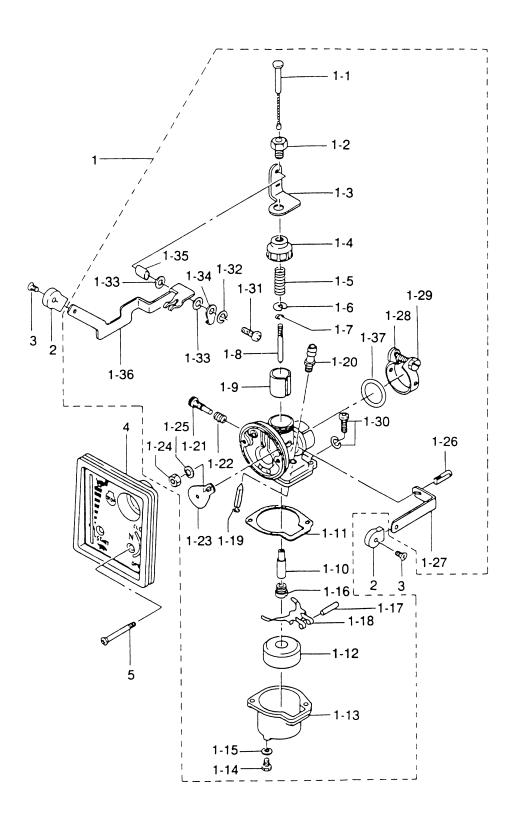
見出番号	部品番号	部 品 名	個	数(Q'ty	備考
Ref. No.	Part No.	Description	3.5 B2	3.5 A2	2.5 A2	Remarks
4-1	312-05000-0	リコイルスタータ Recoil Starter	1	1	1	
4-1-1	312-05001-0	スタータケース * Starter Case スタータスプリンク	1	1	1	
4-1-2	307-05004-0		1	1	1	
4-1-3	307-05104-0	1	1	1	1	
4-1-4	307-05003-0	* Ratchet フリクションスプ・リンク・	1	1	1	
4-1-5		* Friction Spring スプリングカバー	1	1	1	
4-1-6		* Spring Cover リターンスプリンク	1	1	1	
4-1-7	307-05012-0	フリクションプ・レート	1	1	1	
4-1-8		* Friction Plate スラストワッシャ * Thrust Washer	1	1	1	
<u>4-1-9</u> 4-1-10	307-05011-0	E リング	1	1	1	
4-1-11	307-05013-0	スタータローフ゜	1	1	1	φ 4-1250
4-1-12	307-05019-0	スタータノフ・ * Starter Knob	1	1	1	
4-2	309-05901-1	スタータプーリ Starter Pulley	1_	1	1	
4-3	910121-0612	ホ゛ルト Bolt ホ゛ルト	3	3	3	
4-4	910421-0612	が ルト Bolt リワイント・、 スタータハ [®] ット・	2	2	2	
4-5	309-05028-0	Rewind, Starter Pad	1	1	1	
			<u></u>			

キャブレタ Fig. 5 CARBURETOR



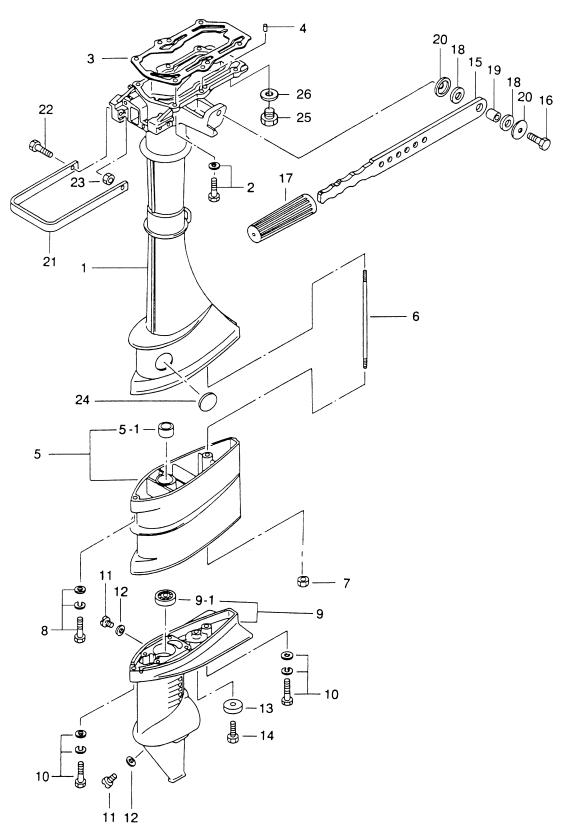
見出番号	部品番号	部 品 名	個	数(Q'ty	備考
Ref. No.	Part No.	Description	3.5 B2	3.5 A2	2.5 A2	Remarks
5-1	3F0-03100-4	キャプレタ、E5 Carburetor, E5	1	1		3.5B2 # 23919~ 3.5A2 # 91646~
	3D5-03100-5	キャフ*レタ、C6 Carburetor, C6 スロットルワイヤ			1	2.5A2 # 90713~
5-1-1	309-03170-0		1	1	1	
5-1-2	309-03178-0		1	1	1	
5-1-3	309-03173-0		1	1	1	
5-1-4	309-03101-0	· ·	1	1	1	
5-1-5	309-03107-0		1	1	1	
5-1-6	309-03108-0	* Spring Receiver クリップ、シェットニートル	1	1	1	
5-1-7	309-03154-0	* Clip, Jet Needle ジェットニードル	1	1	1_	
5-1-8	3F0-03153-3	* Jet Needle スロットルバルブ	1	1	1	2.5A2, 3.5A2, 3.5B2~
5-1-9	309-03106-1	* Throttle Valve スロットルハ・ルフ・	1	1	_	3.5A2, 3.5B2∼
	3D5-03106-0	ニート・ルシ・ェット	_	_	1	2.5A2~
5-1-10		* Needle Jet ガスケット、フロートチャンパー	1	1	1	2.5A2, 3.5A2, 3.5B2~
5-1-11	309-03121-0	* Gasket, Float Chamber フロート	1	1	1	
5-1-12	309-03125-0	* Float フロートチャンパー	1	1	1	
5-1-13		* Float Chamber トレンスクリュ	1	1	1	
5-1-14	309-03192-0	* Drain Screw カプスケット、トレンスクリュ	1	1	1	
5-1-15	309-03193-0	* Gasket, Drain Screw メインジジェット # 86	1	1	1	2.5A2, 3.5A2, 3.5B2~
5-1-16 5-1-17		* Main Jet # 86 ピン、フロートヒング * Pin, Float Hinge	1	1	1	Z.JAZ, 3.JAZ, 3.JBZ**
5-1-18	309-03127-1	フロートヒンジ* * Float Hinge	1	1	1	
5-1-19	309-03147-1	ニート・ルハ・ルフ・ * Needle Valve	1	1	1	
5-1-20	309-03148-1	シート、ニードルバルブ * Seat, Needle Valve	1	1	1	
5-1-21	309-03156-0	スローストップ スクリュ * Slow Stop Screw	1	1	1	
5-1-22	309-03157-0	スプリング、スローストップ。スクリュ * Spring, Slow Stop Screw	1	1	1	
5-1-23	309-03161-0	チョークプレート * Choke Plate	1	1	1	
5-1-24	332-03104-0	ナット、チョークプレート * Nut, Choke Plate	1	1	1	
5-1-25	941303-0600	スプ [°] リング [*] ワッシャ * Spring Washer	1	1	1	
5-1-26	309-03163-0	シャッターホ*ルト * Shutter Bolt	1	1	1	
5-1-27	309-03164-0	シャッターレバー * Shutter Lever	1	1	1	

キャブレタ Fig. 5 CARBURETOR



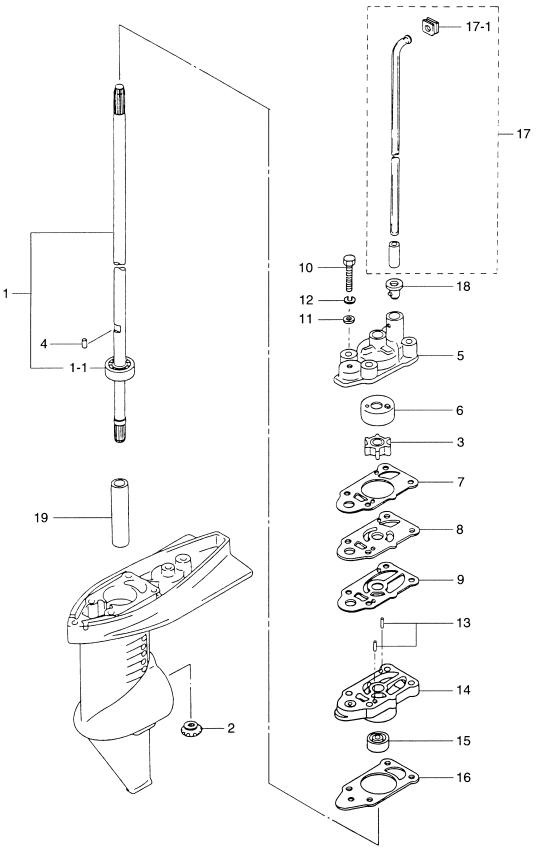
Part No.				- 1	***
T di c ivo.	Description	3.5 B2	3.5 A2		Remarks
309-03113-0	ハント、キャブレタボディ * Band, Carburetor Body	1	1	1	·
309-03114-0	* Bolt, Carburetor Body Band	1	1	1	
921532-6410	* Screw	2	2	2	
921532-0510	* Screw ワッシャ、スロットルレハー	1	1	1	
309-03177-0	* Washer, Throttle Lever カ*スケット、スロットルレハ*ー	1	1	1	
309-03175-0	* Gasket, Throttle Lever プレート、スロットルレハ・ー			2	
	カラー、スロットルレバー				
	スロットルレバー				
	O リンク゛、2.4-15.7				
309-03401-0	ノブ [*] Knob	2	2	2	
921603-0305	Screw	2	2	2	
3F0S02411-2	Carburetor Cover (with Mark)	1	1	_	3.5A2, 3.5B2∼
314S02411-1	Carburetor Cover (with Mark)	_	_	1	2.5A2~
921603-0435	Screw	2	2	2	
	309-03114-0 921532-6410 921532-0510 309-03177-0 309-03175-0 309-03176-1 309-03174-1 309-03172-1 309-03116-2 309-03401-0 921603-0305 3F0S02411-2 314S02411-1	8 Band, Carburetor Body ボルト、キャプレタボ・ディハント 80lt, Carburetor Body Band スクリュ 921532-6410 * Screw スクリュ 921532-0510 * Screw フッシャ、スロットルレバー 309-03177-0 * Washer, Throttle Lever カスケット、スロットルレバー 309-03175-0 * Gasket, Throttle Lever フ・レート、スロットルレバー * Plate, Throttle Lever カラー、スロットルレバー * Collar, Throttle Lever スロットルレバー * Collar, Throttle Lever スロットルレバー * Throttle L	309-03113-0 * Band, Carburetor Body	309-03113-0 * Band, Carburetor Body ポルト、キャプレタボディハント 209-03114-0 * Bolt, Carburetor Body Band 1 1 1 スクリュ 21532-6410 * Screw 2 2 2 スクリュ 2921532-0510 * Screw 1 1 1 1 フッシャ、スロットルレハー 309-03177-0 * Washer, Throttle Lever 1 1 1 カスケット、スロットルレハー 309-03175-0 * Gasket, Throttle Lever 2 2 2 フェート、スロットルレハー 309-03176-1 * Plate, Throttle Lever 1 1 1 カラー、スロットルレハー 309-03174-1 * Collar, Throttle Lever 1 1 1 スロットルレハー 309-03172-1 * Throttle Lever 1 1 1 スロットルレハー 309-03172-1 * Throttle Lever 1 1 1 309-03172-1 * Throttle Lever 1 1 1 スロットルレハー 309-03116-2 * O-Ring, 2.4-15.7 1 1 1 ファンク、2.4-15.7 1 1 1 ファンク スクリュ 2 2 スクリュ 5 Crew 2 2 2 スクリュ 5 Crew (with Mark) 1 1 キャプレタカハー(マーク付) Carburetor Cover (with Mark) 1 1 キャプレタカハー(マーク付) Carburetor Cover (with Mark) - スクリュ	309-03113-0 * Band, Carburetor Body

ドライブシャフトハウジング、ギヤケース・ステアリングハンドル Fig. 6 DRIVE SHAFT HOUSING, GEAR CASE & STEERING HANDLE 3.5B2



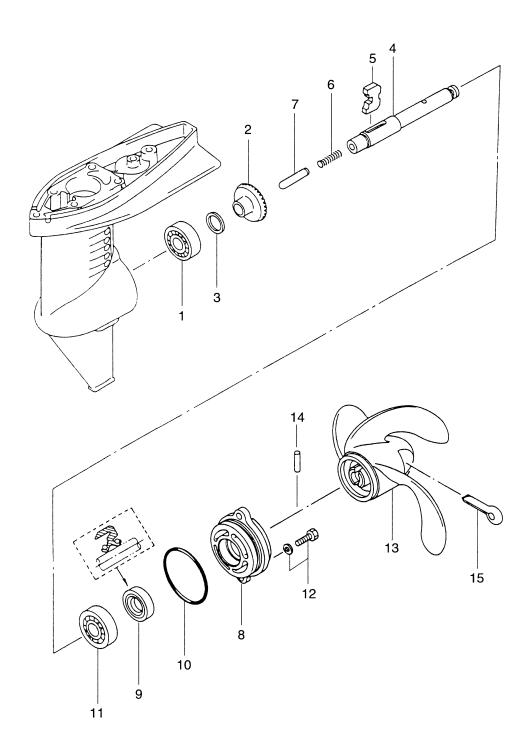
見出番号	部品番号	部 品 名	個	数 Q'ty	
Ref. No.	Part No.	Description	3.5 B2		Remarks
6-1	3F0S61020-2	ト・ライフ・シャフトハウシ・ンク S Drive Shaft Housing "S"	1		
6-2	910113-5625	ホルト Bolt	6		
6-3	309-61012-1	カ [*] スケット、ト [*] ライフ [*] シャフトハウシ [*] ンク [*] Gasket, Drive Shaft Housing ノック、6-12	1		
6-4	345-01111-0	アクス、6-12 Knock, 6-12 エクステンションハウジ・ンク・ L	2		トランサム L 用
6-5	3F0S61102-1	Extension Housing "L" フェッシング、トライフ・シャフト	1		for Transom "L" トランサム L 用
6-5-1	369-60003-0	* Bushing, Drive Shaft スタット ホルト	1		for Transom "L" トランサム L 用
6-6	3F0-61101-1	Stud Bolt, 6-171 ナット	1		for Transom "L"
6-7	930113-0600	Nut ホ゛ルト	1		
6-8	910113-7635	Bolt キ*ヤケース	1		
6-9	3F0S60000-1	Gear Case ホールペアリング、6000	1	\dashv	
6-9-1 6-10	9601-0-6000	* Ball Bearing, 6000 ポルト Bolt	2		
6-11	332-60005-2	オイルプラグ Oil Plug	2		
6-12	332-60006-0	カ スケット、8.2-15-1 Gasket, 8.2-15-1	2		
6-13	338-60218-2	アノート゛ Anode	1		
6-14	910103-0616	ホルト Bolt	1		
6-15	309S63011-0	ステアリング`ハント`ル Steering Handle ホ`ルト	1		
6-16	910103-0830	がルト Bolt グ・リップ、ステアリング・ハント・ル	1		or 910113-0830
6-17	309-63012-0	Grip, Steering Handle ダンハ・ラハ・ー、ステアリング・ハント・ル	1		
6-18	309-63024-0	Damper Rubber, Steering Handle スペーサ、8.4-12-14.2	1		
6-19	309-63025-0	Spacer, 8.4-12-14.2 ワッシャ、6.5-21-1	1		
6-20	345-67115-0	washer, 6.5-21-1 キャリング ハントル	2		
6-21	3F0S67521-0	Carrying Handle ホ・ルト	1	_	
6-22	910113-0625 930113-0600	Bolt ナット Nut	2 2		
6-24	369-61016-0	がロメット、29-3 Grommet, 29-3	1		
6-25	910613-0808	ウォータフ [°] ラク Water Plug	1		
6-26	332-60006-0	カ゚スケット、8.1−15−1 Gasket, 8.1−15−1	1		
_					

ギヤケース (ドライブシャフト) Fig. 7 GEAR CASE (DRIVE SHAFT) 3.5B2



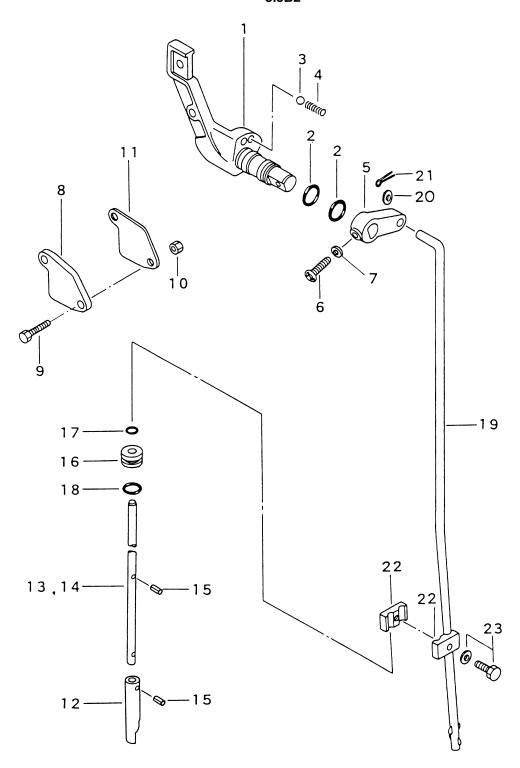
見出番号	部品番号	部 品 名	但	國数 Q'ty	備考
Ref. No.	Part No.	Description	3.5 B2		Remarks
7-1	3F0-64301-0	トライプシャフト S Drive Shaft "S"	1		トランサム S 用 for Transom "S"
	3F0-64302-0	トライプシャフト L Drive Shaft "L"	1		トランサム L 用 for Transom "L"
7-1-1	9601-0-6000	ホールヘ・アリング、6000 * Ball Bearing, 6000	1		
7-2	369-64020-2	へ^^ルキ*ヤ B Bevel Gear "B" インへ°ラ、ウォータホ°ンプ	1		
7-3	369-65021-1	1ノヘフ、リオータホフノ Impeller, Water Pump キー、ウォータホ°ンフ°インヘ°ラ	1		
7-4	369-65022-0	キー、ソオータホックノインペラ Key, Water Pump Impeller ホンフ・ケースアッハ。	1		
7-5	3F0-65016-0	Pump Case Upper ライナ、ポンプ・ケース	1		
7-6	3F0-65011-0	ノイン、ホンファンへ Liner, Pump Case カ*スケット、ホ*ンフ*ケース	1		
7-7	3F0-65018-0	Gasket, Pump Case カンインプレート、ウォータホッンプ	1		
7-8	3F0-65025-0	Guide Plate, Water Pump カ スケット、カ イト・フ レート	1		
7-9	3F0-65029-0	Gasket, Guide Plate ホルト	1		
7-10	916113-0645	Bolt ワッシャ	4		
7-11	940113-0600	Washer スプ [°] リンク [*] ワッシャ	4		
7-12	941303-0600	Spring Washer ノック	4		
7-13	3B2-65022-0	Knock ポンプケースロワ	2		
7-14 7-15	3F0-65040-1 3F0-60223-0	Pump Case Lower オイルシール、10-22-8 Oil Seal, 10-22-8	1		
7-16	3F0-65020-0	カ゚スケット、ポ゚ンプケースロワ Gasket, Pump Case Lower	1		
7-17	3F0-65100-0	ウォータハ・イフ。 S Water Pipe "S"	1		トランサム S 用 for Transom "S"
	3F0-65110-0	ウォータパイフ゜ L Water Pipe "L"	1		トランサム L 用 for Transom "L"
7-17-1	309-65031-1	ク゛ロメットアッハ゜、ウォータハ゜イフ゜ * Grommet Upper, Water Pipe	1		
7-18	3F0-65032-0	グロメットロワ、ウォータパイプ Grommet Lower, Water Pipe	1		
7-19	3F0-64321-0	スペーサ、10.1-15-72 Spacer, 10.1-15-72	1		
			\bot		
			\bot		
			+		
			-		

ギヤケース (プロペラシャフト) Fig. 8 GEAR CASE (PROPELLER SHAFT) 3.5B2



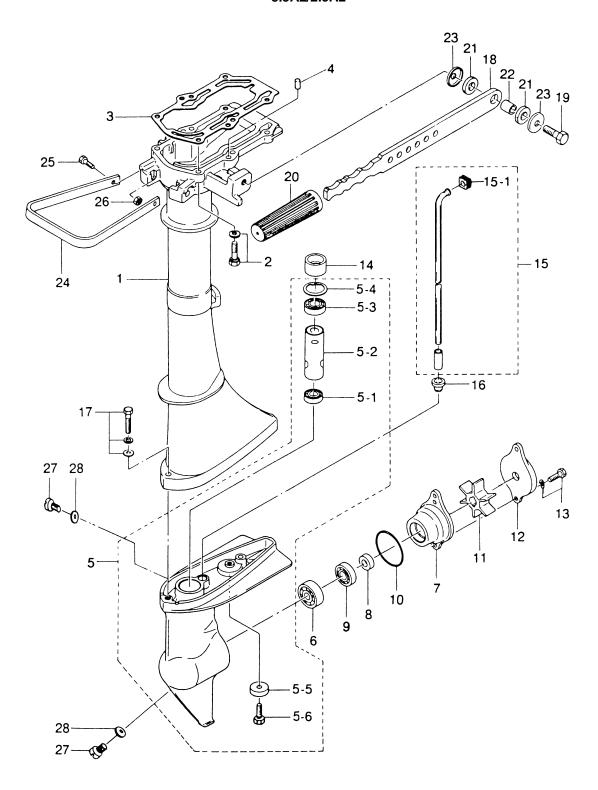
見出番号	部品番号	部 品 名	個	数 Q'ty	備考
Ref. No.	Part No.	Description	3.5 B2		Remarks
8-1	9601-0-6004	ホールペアリング、6004 Ball bearing, 6004	1		
8-2	369-64010-2	へ^^ルギヤ A Bevel Gear "A" シム、21-28-0.1	1		
8-3	369-64014-0	Shim, 21-28-0.1 シム、21-28-0.15	AR		
	369-64015-0	Shim, 21-28-0.15 プロペラシャフト	AR		
8-4	3F0-64211-0	Propeller Shaft カラッチ	1		
8-5 8-6	3F0-64215-0 3F0-64221-0	Clutch スプリング、クラッチ Spring, Clutch	1		
8-7	3F0-64223-0	プッシュロット <i>゙、クラ</i> ッチ Push Rod, Clutch	1		
8-8	3F0S60101-1	ハウシ`ンク゛、プロペラシャフト Housing, Propeller Shaft オイルシール、12-24-8	1		
8-9	309-60111-0	7 1ルソール、12-24-8 Oil Seal, 12-24-8 O リング、3.2-47	1		
8-10	345-65015-0	O-Ring, 3.2-47 ボールヘアリング、6001	1		A
8-11	9601-0-6001	Ball Bearing, 6001 ポルト Bolt	2		
8-12 8-13	910113-5620 3F0-64101-0	プロペラ 7 (樹脂) (3×188×178) Propeller 7 (Plastic) (3×7.4×7.0)	1		トランサムS・L 用 for TransomS&L: STD
	3F0-64102-0	プロペラ 6 (アルミ) (3×188×145) Propeller 6 (Aluminum) (3×7.4×5.7)	1		オプション Option
	309-64106-0	プロヘッテ 6 (樹脂) (3×188×145) Propeller 6 (Plastic) (3×7.4×5.7) シャーヒッン A、4-26 (樹脂プロヘッラ用)	1		オプ [°] ション Option
8-14	309-64122-2	Shear Pin "A", 4-26 (Plastic Prop.) シャーピン B、4-24 (アルミプロへ う用)	1		オプション
	309-64126-0	Shear Pin "B", 4-24 (Aluminum Prop.) スプリットピン、4-35	1		Option
8-15	951503-0435	Split Pin, 4-35	1		<u> </u>
			-		

シフト Fig. 9 SHIFT 3.5B2



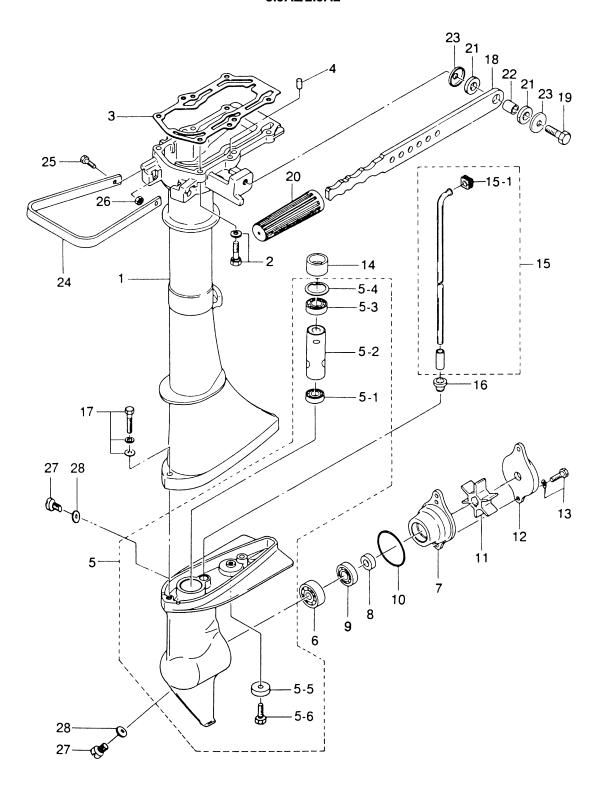
見出番号	部品番号	部 品 名	個	数 Q'ty	備考
Ref. No.	Part No.	Description	3.5 B2		Remarks
9-1	3F0-66110-0	シフトレハ・ー Shift Lever	1		
9-2	3G9-66136-0	O リング、2-10 O-Ring, 2-10 セラミックボール、7.7	2		
9-3	369-66116-0	Ceramic Ball, 7.7 スプリング、シフトレバーストッパ	1		
9-4	369-66112-1	Spring, Shift Lever Stopper シフトロット・レハー	1		
9-5	3F0-66225-0	Shift Rod Lever スクリュ、4-20	1		
9-6	3F0-66227-0	Screw, 4-20 ワッシャ	1		
9-7	940103-0400	Washer カバー、シフトロット・レバー	1		
9-8	3F0S66228-0 910113-0616	Cover, Shift Rod Lever おがい Bolt	2		
9-10	930113-0600	ナット Nut	2		
9-11	3F0-66229-1	がスケット、シフトロットレハーカハー Gasket, Shift Rod Lever Cover	1		
9-12	3F0-66011-0	クラッチカム Clutch Cam	1		15. III. o III.
9-13	3F0-66012-0	カΔ□ッド S Cam Rod "S" カΔ□ッド L	1		トランサム S 用 for Transom "S" トランサム L 用
9-14	3F0-66013-0	Cam Rod "L" スプリグセン、3-8	1		for Transom "L"
9-15	951407-0308	Spring Pin, 3-8 プッシング、カムロット・	2		
9-16	3F0-66031-0	Bushing, Cam Rod O リング、2.5-4.9	1		
9-17	369-66021-1	O-Ring, 2.5-4.9 O リング、2.4-9.5	1		
9-18 9-19	301-66023-0 3F0-66214-0	O-Ring, 2.4-9.5 シフトロット Shift Rod	1		
9-20	940103-0500	ワッシャ Washer	1		
9-21	951503-0212	スプリットピン、2-12 Split Pin, 2-12	1		
9-22	369-66241-0	ジョイント、シフトロッド Joint, Shift Rod	1 set		
9-23	910103-5616	ホ*ルト Bolt	1		or 910113-5616

ドライブシャフトハウジング、ギヤケース・ステアリングハンドル Fig. 6 DRIVE SHAFT HOUSING, GEAR CASE & STEERING HANDLE 3.5A2/2.5A2



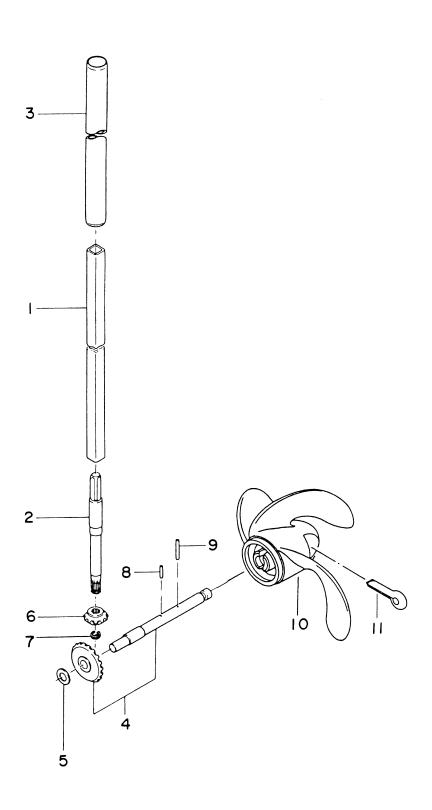
見出番号	部品番号	部 品 名	個	数 Q'ty	備考
Ref. No.	Part No.	Description	3.5 A2	2.5 A2	Remarks
6-1	309S61020-2	ト*ライフ*シャフトハウシ*ンク* S Drive Shaft Housing "S"	1	1	トランサム S 用 for Transom "S"
0 1	309S61030-2	ト・ライフ・シャフトハウシ・ンク・ L Drive Shaft Housing "L"	1	1	トランサム L 用 for Transom "L"
6-2	910103-5625	ホルト Bolt	6	6	or 910113-5625
6-3	309-61012-1	カ [*] スケット、ト [*] ライフ [*] シャフトハウシ [*] ンク [*] Gasket, Drive Shaft Housing	1	1	
6-4	345-01111-0	ノック、6-12 Knock, 6-12	2	2	
6-5	309S60000-2	キ [*] ヤケース Gear Case	1	1	
6-5-1	9601-0-6000	ホールヘアリング、6000 Ball Bearing, 6000	1	1	
6-5-2	309-64321-1	スペーサ、ト・ライフ・シャフトペ・アリング Spacer, Drive Shaft Bearing	1	1	
6-5-3	9601-0-6001	ホールへアリンク、6001 Ball Bearing, 6001 C リンク、d=28	1	1	
6-5-4	945002-2800	C-7/7 \ d-28 C-Ring, d=28 7/-\frac{1}{2}	1	1	
6-5-5	338-60218-2	ハート Anode ホ*ルト	1	1	
6-5-6	910103-0616	ホル Bolt ホールヘ・アリンク、6300	1	1	
6-6	9601-0-6300	Ball Bearing, 6300 ウォータホ°ンフ°ケース	1	1	
6-7	309S65010-1	Water Pump Case オイルシール、12-24-8	1	1	
6-8	309-60111-0	Oil Seal, 12-24-8 ホールへアリンク、6001	1	1	
6-9	9601-0-6001	Ball Bearing, 6001 O リング、1.5-47.75	1	1	
6-10	309-65015-0	O−Ring, 1.5−47.75 インペラ、ウォータポンプ	1	1	
6-11	309-65021-1	Impeller, Water Pump キャケースヘット	1	1	
6-12	309S60101-1	Gear Case Head ホルト	1	1	
6-13	910113-5620	Bolt オイルシール、13-28.1-18	2	2	
6-14 6-15	309-60223-0 309-65100-0	Oil Seal, 13-28.1-18 ウォータハ [°] イフ [°] S Water Pipe "S"	1	1	トランサム S 用 for Transom "S"
<u>u-13</u>	309-65110-0	water Pipe 'S ウォータパイプ L Water Pipe "L"	1	1	トランサム L 用 for Transom "L"
6-15-1	309-65031-1	water Fipe し ク゚ロメットアッパ、ウォータパイプ * Grommet Upper, Water Pipe	1	1	TO THURSON E
6-16	309-65032-0	グロメットロワ、ウォータハペイプ Grommet Lower, Water Pipe	1	1	
6-17	910113-7630	ホ゛ルト Bolt	2	2	
6-18	309S63011-0	ステアリング・ハント・ル Steering Handle	1	1	
6-19	910103-0830	ホ [*] ルト Bolt	1	1	or 910113-0830
6-20	309-63012-0	グリップ、ステアリングハンドル Grip, Steering Handle	1	1	
6-21	309-63024-0	ダンパ [°] ラバー、ステアリング ハンドル Damper Rubber, Steering Handle	2	2	

ドライブシャフトハウジング、ギヤケース・ステアリングハンドル Fig. 6 DRIVE SHAFT HOUSING, GEAR CASE & STEERING HANDLE 3.5A2/2.5A2



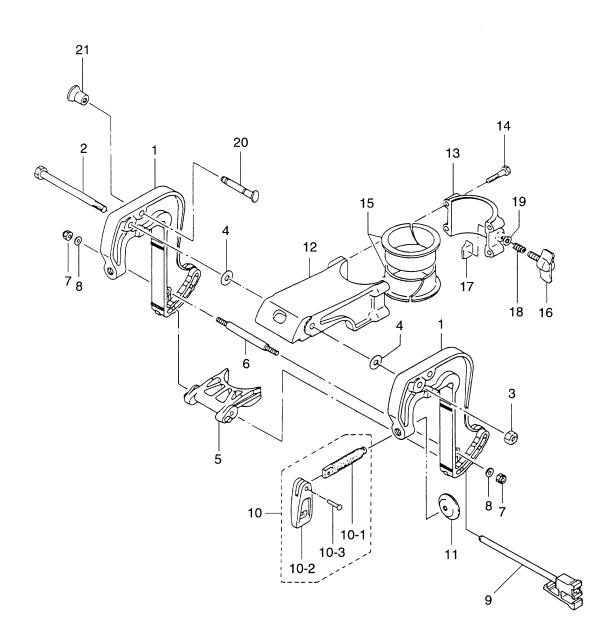
見出番号	部品番号	部 品 名	個	数 Q'ty	備考
Ref. No.	Part No.	Description	3.5 A2	2.5 A2	Remarks
6-22	309-63025-0	スペーサ、8.4-12-14.2 Spacer, 8.4-12-14.2	1	1	
6-23	345-67115-0	ワッシャ、6.5−21−1 Washer, 6.5−21−1	2	2	
6-24	309S67521-0	キャリング・ハント・ル Carrying Handle	1	1	
6-25	910113-0625	ホ゛ルト Bolt	2	2	
6-26	930113-0600	ナット Nut	2	2	
6-27	332-60005-2	オイルプラグ Oil Plug	2	2	
6-28	332-60006-0	ガス ケット、8.2−15−1 Gasket, 8.2−15−1	2	2	
:					

ドライブシャフト、プロペラ Fig. 7 DRIVE SHAFT, PROPELLER 3.5A2/2.5A2



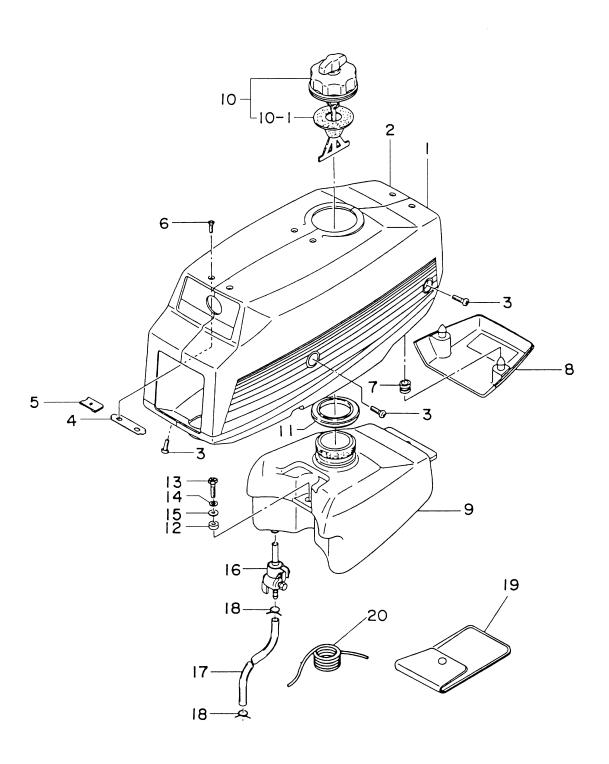
見出番号	部品番号	部 品 名	個	数 Q	'ty	備考
Ref. No.	Part No.	Description		2.5 A2		Remarks
7–1	309-64312-1	ト [*] ライフ [*] シャフトアッハ゜S Drive Shaft Upper "S"	1	1		トランサム S 用 for Transom "S"
, ,	309-64313-1	ト [*] ライフ [*] シャフトアッハ [°] L Drive Shaft Upper "L"	1	1		トランサム L 用 for Transom "L"
7-2	309-64311-1	ドライブシャフトロワ Drive Shaft Lower	1	1		
7-3	309-64322-0	ガイドパイプS、ドライブシャフト	1	1		トランサム S 用 for Transom "S"
	309-64323-0	Guard Pipe "S", Drive Shaft ガイドパイプ L、ドライブシャフト Guard Pipe "L", Drive Shaft	1	1		トランサム L 用 for Transom "L"
7-4	309-64210-0	プロペラシャフト (ベベルギヤ A 付) Propeller Shaft (with Bevel Gear "A")	1	1		,,,,,,,,,,,,,,,,,,,,,,,,,,,,,,,,,,,,,,,
7-5	309-64014-0	シム、17.5-10.2-0.2 Shim, 17.5-10.2-0.2	AR	AR		
	309-64015-0	シム、17.5-10.2-0.1 Shim, 17.5-10.2-0.1		AR		
	309-64017-0	シム、17.5-10.2-0.05 Shim, 17.5-10.2-0.05		AR		
7-6	309-64020-0	へへルキャ B Bevel Gear "B"	1	1		
7-7	945307-0700	E リング、d=7 E-Ring, d=7	1	1		
7-8	309-65022-0	キー、ウォータホ°ンプ°インへ°ラ Key, Water Pump Impeller	1	1		
7-9	309-64122-2	シャーピン A、4-26 (樹脂プロペラ用) Shear Pin "A", 4-26 (Plastic Prop.)	1	1		
	309-64126-0	シャーピン B、4-24 (アルミプロヘプ用) Shear Pin "B", 4-24 (Aluminum Prop.)	1	1		オプション Option
7-10	309-64106-0	プロペラ 6 (樹脂)(3×188×145) Propeller 6 (Plastic) (3×7.4×5.7)	1	1		トランサム S・L 用 for Transom S & L: STD
	309-64107-0	プロペラ 6 (アルミ) (3×188×145) Propeller 6 (Aluminum) (3×7.4×5.7)	1	1		オプ゚ション Option
	314-64103-0	プロペラ 4.5 (樹脂) (3×188×110) Propeller 4.5 (Plastic) (3×7.4×4.3)	_	1		オプション Option
	3F0-64101-0	プロペラ 7 (樹脂) (3×188×178) Propeller 7 (Plastic) (3×7.4×7.0)	1			オプション Option
7-11	951503-0435	スプリットピン、4-35 Split Pin, 4-35	1	1		

スターンブラケット、スイベルブラケット Fig. 10 STERN BRACKET, SWIVEL BRACKET



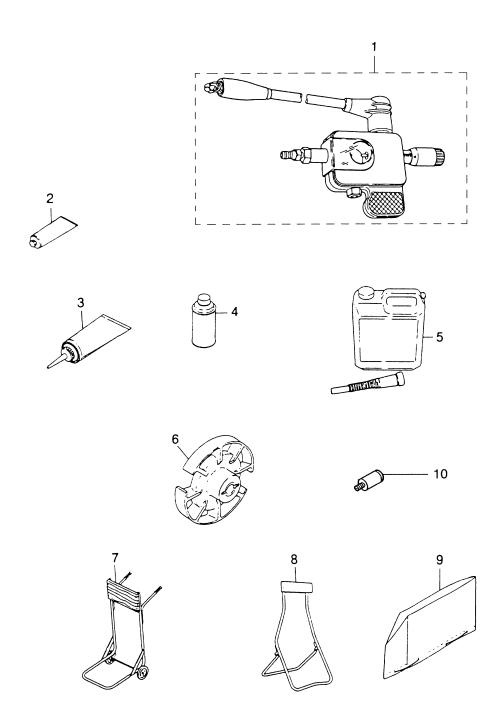
見出番号	部品番号	部 品 名	個	数 (ਹ਼'ty	備考
Ref. No.	Part No.	Description		3.5 A2		Remarks
10-1	309S62111-4	スターンプラケット Stern Bracket	2	2	2	
10-2	309-62115-2	ポルト、8-122 Bolt, 8-122	1	1	1	
10-3	930446-0800	ナイロンナット、8-P1.25 Nylon Nut, 8-P1.25 ワッシャ、8.5-28-1	1	1	1	
10-4	307-62116-1	ファンヤ、 6.5 26 1 Washer, 8.5-28-1 スラストサポ [®] ータ	2	2	2	
10-5	309-62212-2	Thrust Supporter ティスタンスピース、プラケット	1	1	1	
10-6	309-62118-0	Distance Piece, Bracket	1	1	1	
10-7	930113-0600	ハルt ワッシャ	2	2	2	
10-8	940113-0600	Washer スラストロット・	2	2	2	
10-9	3F0-62160-0	Thrust Rod クランプ。スクリュアッシ	1	1	1	
10-10	369S62100-1	Clamp Screw Ass'y クランプ スクリュ	2	2	2	
10-10-1	369-62103-0	* Clamp Screw ハントル、クラフ°スクリュ	2	2	2	
10-10-2	307S62102-1	* Handle, Clamp Screw リヘット、3-22	2	2	2	
10-10-3	3C8-62104-1		2	2	2	
10-11	332-62101-0	Pad, Clamp Screw スイヘブルフブラケット A	2	2	2	
10-12	309S62391-1	Swivel Bracket "A" スイヘンルフラケット B	1	1	1	10.00
10-13	309S62392-1	Swivel Bracket "B" ホルト	1	1	1	
10-14	910113-0630	Bolt ピポットブッシング	4	4	4	
10-15	309-62321-1	Pivot Bushing スクリュ、フリクションプレート	2	2	2	
10-16	309S62442-2	Screw, Friction Plate フリクションピース	1	1	1	
10-17	309-62441-2	Friction Piece スプリング、ステアリングフリクション	1	1	1	
10-18	309-62446-1	Spring, Steering Friction フッシャ	1	1	1	
10-19	940113-0600	Washer チルトストッパ	1	1	1	
10-20	309-62464-0	Tilt Stopper ノブ、チルトストッハ゜	1	1	1	
10-21	309-62463-0	Knob, Tilt Stopper	1	1	1	
•						

モータカバー・インテグラルフュエルタンク Fig. 11 MOTOR COVER & INTEGRAL FUEL TANK



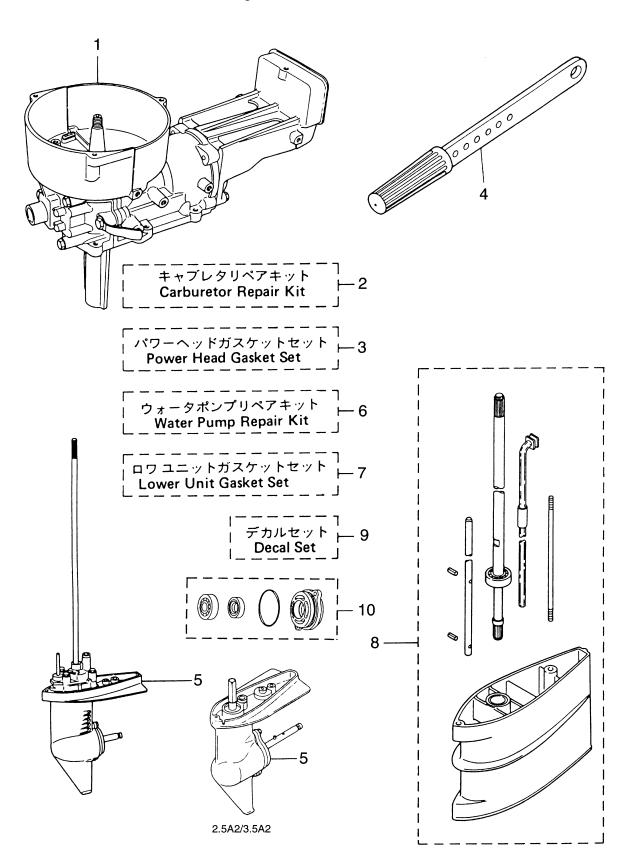
見出番号	部品番号	部 品 名	個数 Q'ty		Q'ty	
Ref. No.	Part No.	Description		3.5 A2		Remarks
11-1	309S67004-6	モータカバー、レフト(デカール付) Motor Cover, Left (with Decal)	1	1	1	UNIQUE
11-2	3F0S67003-6	モータカバー、ライト(デカール付) Motor Cover, Right (with Decal)	1	_		UNIQUE
	309S67003-6	モータカバー、ライト(デカール付) Motor Cover, Right (with Decal) スクリュ		1	1	UNIQUE
11-3	921513-0612	スクリュ Screw セットプレート、モーターカバー	6	6	6	
11-4	309-67006-0	Set Plate, Motor Cover	4	4	4	
11-5	309-67007-0	ナット、モータカハ・ーセットフ [°] レート Nut, Motor Cover Set Plate	8	8	8	
11-6	921603-0510	スクリュ Screw	8_	8	8	
11-7	307-67005-0	ク [*] ロメット、フ [*] ラク [*] キャップ [*] カハ [*] ー Grommet, Plug Cap Cover カハ [*] ー、フ [*] ラク [*] キャップ [*]	2	2	2	
11-8	309S06927-1	Cover, Plug Cap	1	1	1	
11-9	309-70010-1	フュエルタンク Fuel Tank	1	1	1	
11-10	309-70020-1	フュエルタンクキャップ Fuel Tank Cap	1	1	1	
11-10-1	309-70021-3	キャップ・ガスケット * Cap Gasket	1	1	1	
11-11	309-70036-0	シールラハ [*] ー、フュエルタンク Seal Rubber, Fuel Tank スペ [*] ーサ、7.2-10-6	1	1	1	
11-12	309-70015-0	スペーサ、7.2-10-6 Spacer, 7.2-10-6 ホルト	2	2	2	
11-13	910421-0620	Bolt スプリング・ワッシャ	2	2	2	
11-14	941322-0600	Spring Washer フッシャ、6.5-16-2	2	2	2	
11-15	309-70016-0	Washer, 6.5-16-2 フュエルコック	2	2	2	
11-16	309-70011-0	Fuel Cock	1	1	1	
11-17	98AB-5-0250	フュエルパイプ Fuel Pipe クリッフ゜ φ 10	1	1	1	
11-18	338-02215-0	Clip φ 10	2	2	2	
11-19	312-72100-0	ツール Tool	1	1	1	
11-20	312-72201-0	П−7° Rope	1	1	1	φ 4-1000
			ļ			

オプショナルパーツ & アクセサリー Fig. 12 OPTIONAL PARTS & ACCESSORIES



見出番号	部品番号	部 品 名	個	数(Q'ty	備考
Ref. No.	Part No.	Description		3.5 A2		Remarks
12-1	3F3-72540-0	スパークテスタ Spark Tester ケリス	1	1	1	
12-2	332-72309-0	フリス Grease (250g) キ*ヤオイル (500mL)	1	1	1	24 tubes/case N.A.F.N.
12-3	332-72306-0	マイカイル (300mL) Gear Oil (500mL) スプレー (シルバーグレー)	1	1	1	20 tubes/case N.A.F.N.
12-4	3B7-72326-0	Touch-up Paint (Silver Gray) スーパーコールト (0.4L)	1	1	1	N.A.F.N.
12-5	3C7-72301-0	Tohatsu Super Gold (0.4liter) スーパーコールト (1.0L)	1	1	1	Engine Oil N.A.F.N.
	3C7-72302-0	Tohatsu Super Gold (1.0liter) スーパーコールト (4.0L)	1	1	1	Engine Oil N.A.F.N.
	3C7-72304-0	Tohatsu Super Gold (4.0liter) スーパーコールド (20.0L)	1	1	1	Engine Oil N.A.F.N.
40.0	3C7-72303-0	Tohatsu Super Gold (20.0liter) テストプロペラ	1	1	1	Engine Oil N.A.F.N.
12-6	3F0-64111-0	Test Propeller テストプロペラ	1			
12-7	309-64111-0 332-72401-0	Test Propeller カート Cart	1	1	1	
12-8	332-72402-0	スタント・ Stand	1	1	1	
12-9	369-72314-0	t ニールモータカハ ー (S) Vinyl Motor Cover (S)	1	1	1	UNIQUE
12-10	336-60007-0	フラッシンク アタッチメント Flushing Attachment	1	_		
•						
			_			
-			-			
			-			
			ļ			
			ļ			

アッセンブリ、キット Fig. 13 ASSEMBLY, KIT



見出番号	部品番号	部 品 名	個	数(Q'ty	備考
Ref. No.	Part No.	Description	3.5 B2	3.5 A2		Remarks
13-1	3F0B87100-0	エンジンショートプロック Engine Short Block	1_			incl. D-S-Housing Gasket & Spark Plug
	309B87100-2	エンジンショートブ・ロック Engine Short Block		1	1	incl. D-S-Housing Gasket & Spark Plug
		キャフ・レタリヘ。アキット	1	1	1	
13-2	3F0-87122-2	Carburetor Repair Kit クリップ、ジェットニートル	set	set	set	
	309-03154-0	* Clip, Jet Needle シェットニートル	1	1	1	
	3F0-03153-3	カ、スケット、フロートチャンパー	1	1	1	
	309-03121-0 309-03125-0	フロート	1	1	1	
	309-03193-0	がスケット、トレンスクリュ * Gasket, Drain Screw	1	1	1	
	309-03126-0	t゚ン、フロートヒンジ * Pin, Float Hinge フロートヒンジ	1	1	1	
	309-03127-1		1_	1	1	
	309-03147-1		1	1_	1	
	309-03148-1	* Seat, Needle Valve スローストップ スクリュ	1	1	1	
	309-03156-0 921532-6410	スクリュ	2	2	2	
	309-03116-2	O リング、2.4-15.7	1	1	1	
		°				
13-3	3F0-87121-0	パワーヘット・カ・スケットセット Power Head Gasket Set パワーヘット・カ・スケットセット	1 set	<u> </u>	<u>-</u>	
13-3	309-87121-1	Power Head Gasket Set カブスケット、シリンダベット・	<u> </u>	l '	set	
***************************************	309-01005-1	* Gasket, Cylinder Head カ スケット、クランクケースヘット・	1	1	1	
	3F0-01214-0	* Gasket, Crank Case Head オイルシール、10.1-20-7 * Oil Seal, 10.1-20-7	2	_		
	309-00121-0	オイルシール、20-42-8 * Oil Seal, 20-42-8	1	1	1	
	3F0-00122-0	オイルシール、17-40-8 * Oil Seal, 17-40-8	1		_	
	309-00122-0		_	1	1	
	309-61012-1	カ`スケット、ト`ライフ`シャフトハウシ`ンク` * Gasket, Drive Shaft Housing	1	1	1	
10.4	20000010 0	ハント・ルアッシ	1	1		
13-4	309S63010-0	Handle Ass'y	1	1	1	
13-5	3F0S87301-1	ロワユニットアッシ S Lower Unit Ass′y "S"	1			トランサム S 用 for Transom "S"

見出番号	部品番号	部 品 名	個	数(⊋'ty	
Ref. No.	Part No.	Description	3.5 B2	3.5 A2	2.5 A2	Remarks
13-5	3F0S87302-1	ロワユニットアッシ L Lower Unit Ass'y "L"	1			トランサム L 用 for Transom "L"
10 0		ロワユニットアッシ	•	1		Tor Transom E
	309S87301-1	Lower Unit Ass'y	_	<u> </u>	1	
		ー ウォータホ°ンフ°リヘ°アキット	1			
13-6	3F0-87322-0	Water Pump Repair Kit インヘ・ラ、ウォータホ・ンフ・	set	_		
	369-65021-1	* Impeller, Water Pump キー、ウォータポンプ・インペラ	1	_		
	369-65022-0	* Key, Water Pump Impeller	1	_	_	
	3F0-65011-0	ライナ、ポンプ゚ケース * Liner, Pump Case	1		_	
	3F0-65018-0	カスケット、ポンプケース * Gasket, Pump Case	1	_	_	
	3F0-65025-0	カイトプレート、ウォータホ°ンプ * Guide Plate, Water Pump	1			
		カ、スケット、カ・イト・プレート				
	3F0-65029-0	ホ*ルト	1		_	0.00.00.00.00.00.00.00.00.00.00.00.00.0
	916103-0645	* Bolt ワッシャ	4	_	_	or 916113-0645
	940103-0600	* Washer	4	_		or 940113-0600
		ロワユニット、ガスケットセット	1			
13-7	3F0-87321-0	Lower Unit Gasket Set	set	_	_	
	332-60006-0	カ [*] スケット、8.2-15-1 * Gasket, 8.2-15-1	2	_	_	
	369-65021-1	インペラ、ウォータポンプ * Impeller, Water Pump	1	_		
	369-65022-0	キー、ウォータポンプ゚インぺラ * Key, Water Pump Impeller	1			
		】 ガスケット、ポンプケース	1			
		* Gasket, Pump Case カスケット、カイトプレート				
	3F0-65029-0	* Gasket, Guide Plate オイルシール、10-22-8	1			
	3F0-60223-0	* Oil Seal, 10-22-8 カンスケット、ホッファケースロワ	1	_	_	
	3F0-65020-0	* Gasket, Pump Case Lower オイルシール、12-24-8	1	_	_	
<u> </u>	309-60111-0	* Oil Seal, 12-24-8	1	_	_	
·	345-65015-0	O リング、3.2-47 * O-Ring, 3.2-47	1	<u> </u> _	<u> </u> _	
	369-66021-1	O リング、2.5-4.9 * O-Ring, 2.5-4.9	1	<u>_</u>	<u>_</u>	
	301-66023-0	O リング、2.4-9.5	1		_	
	33. 33320 0		İ			
40.7	000 07001	ロワユニット、ガスケットセット		1	1	
13-7	309-87321-0	Lower Unit Gasket Set オイルシール、12-24-8	-	set	set	
	309-60111-0	* Oil Seal, 12-24-8 O リンケ、1.5-47.75	-	1	1	
	309-65015-0		-	1	1	
	332-60006-0	* Gasket, 8.2-15-1	<u> </u>	2	2	<u> </u>

見出番号	部品番号	 部 品 名	個	数(Q'ty	備考
Ref. No.	Part No.	Description	3.5 B2	3.5 A2	2.5 A2	Remarks
13-8	3F0S87312-1	ェクステンションハウシ`ンク`キット L Extension Housing Kit "L"	1 set	_	_	トランサム L 用 for Transom "L"
		-*Au bl				M3.5B2 # 27933~
13-9	3F0S87801-6	デカルセット Decal Set デカルセット	1 set	<u> </u>	_	M3.5B2 # 27935~ UNIQUE M3.5A2 # 93114~
	309\$87801-6	Decal Set デ*カルセット		set	<u> </u>	UNIQUE M2.5A2 # 92034~
	314S87801-6	Decal Set		_	set	UNIQUE
13-10	3F0S87323-1	プ [゚] ロヘ [゚] ラシャフトハウシ <i>゙</i> ンク´アッシ Propeller Shaft Housing Ass'y	1	_	_	
						4,00

プトーハツ株式会社

TOHATSU CORPORATION

Address: 5-4, 3-chome, Azusawa, Itabashi-ku, TOKYO, 174-0051 JAPAN

Phone: TOKYO (03) 3966-3117 FAX: TOKYO (03) 3966-2951

PARTS CENTER

Address: 5-4, 3-chome, Azusawa, Itabashi-ku, TOKYO, 174-0051 JAPAN

Phone: TOKYO (03) 3966-7745 FAX: TOKYO (03) 3966-2256

> マリン営業部 〒174-0051 東京都板橋区小豆沢3-5-4 電話(03)3966-3116(代表) マリン九州 〒812-0051 福岡市東区箱崎埠頭3-1-20 電話(092)632-3015(代表) マリン関西 〒530-0043 大阪市北区天満1-8-27 電話(06)6358-2971(代表) マリン広島 〒733-0035 広島市西区南観音3-1-30 電話(082)291-8871(代表) マ リ ン 中 部 〒468-0053 名古屋市天白区植田南1-205 電話(052)807-2011(代表) マリン豊橋 〒440-0802 豊橋市鍛冶町80 電話(0532)54-5551(代表) マリン関東 〒174-0051 東京都板橋区小豆沢3-5-4 電話(03)3966-2222(代表) マリン東北 〒981-1106 仙台市太白区柳生2-23-1 電話(022)306-9131(代表) マリン北海道 〒060-0031 札幌市中央区北一条東11-22-41

> > 電話(011)241-8301(代表)