TOHATSU OUTBOARD MOTORS

TPARTS LIST



トーバツ株式会社 TOHATSU CORPORATION

OB NO. 002-21035-2

OCT. 1996 MH 2,500

Copyright © 2008 Tohatsu Corporation. All rights reserved. No part of this manual may be reproduced or transmitted in any form or by any means without the express written permission of Tohatsu Corporation.

Tohatsu Corp. makes no warranty, express or implied, regarding the use of this data. Tohatsu Corp. assumes no responsibility for errors or omissions nor assumes any liability for damages resulting from the use of the information contained herein. In some cases a part design may have changed since this manual was published or may not apply to your particular engine model, or a service/parts bulletin may have been issued containing important information pertaining to this model and/or a particular part. Some parts may be serial number and/or model number specific. You are strongly advised to contact your local dealer to ensure the accuracy of the data contained in this manual applies to your particular model and serial number.

パーツリストのご使用について

- 1. このパーツリストは、トーハツ船外機を構成している部品を集録したものです。
- 2. 部品の新設、廃止または、変更が生じた場合は、インフォメーション等 にてお知らせ致しますので、その都度、ご訂正ください。
- 3. アッセンブリまたはキットでの販売部品は、その構成する部品の頭に(*) 印をつけて表わしています。
- 4. 本文中に記載されている記号は次の様になっています。

STD : スタンダード G : ガスアシストマニアルチルト

OPT : オプション M : マニアルチルト

O/S : オーバーサイズ F : バーハンドルタイプ

Ass'y:アッセンブリ O:オートミキシング

AR : 必要に応じて選択 P : プレジャータイプ

E:セルスタータタイプ PTT:パワートリム&チルト

5. オーダートの注意

 \downarrow

1) 塗装部品の注文に当っては、以下に従ってください。

パーツナンバの 4桁目が "B" もしくは "S" 記号のものは塗装されています。 現在の塗装色はパワーヘッドがブラック (B)、ロワーユニットがグレー (N) です。オーダーに当っては必要により 4桁目の表示を変更してください。

例示 -1:パワーヘッド部品 例示 -2:ロワーユニット部品 3F3<u>B</u>01001-0 3F3<u>S</u>61192-0

B:ブラック......現行カラー S:シルバーグレー

S:シルバーグレー....旧カラー N:グレー.....現行カラー -:ブルー......旧カラー -:ブルー.....旧カラー

 \downarrow

2) Remark 欄に "UNIQUE" もしくは "N.A.F.N." と記されている部品がありますが、特に関係ありません。

HOW TO USE THIS PARTS LIST

- 1. This Parts List lists the component parts of the Tohatsu outboard motors.
- 2. Please keep the Parts List updated each time when receiving the Service Bulletin describing the addition, abolition and/or change of parts.
- 3. Given mark in (*) to part number shows assembly or kit part.
- 4. Marks in this Parts List show:

STD	: Standard	G	: Gas Assist Manual Tilt Type
OPT	: Optional Parts	M	: Manual Tilt Type
O/S	: Over size	F	: Tiller Handle Type
Ass'y	: Assembly	O	: Auto Mixing Type
AR	: As required	P	: Pleasure Type
E	· Electric Starter Type	PTT	· Power Trim & Tilt Type

- 5. Attention to order
- 1) Please order painted parts in accordance with following. The parts that fourth figure of the parts number is "B" or "N" have painted. When you order the painted parts, please change the number of fourth figure if it is necessary.

[Example]

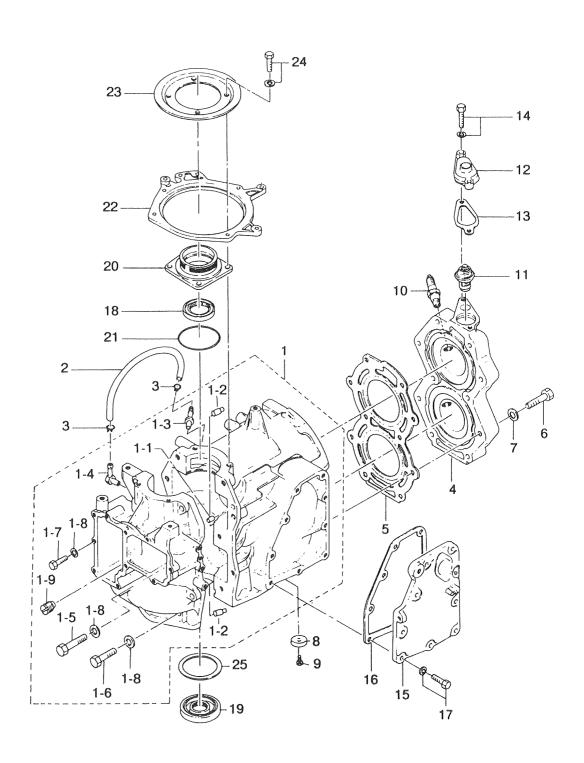
POWER HEAD PARTS	LOWER UNIT PARTS
3F3 <u>B</u> 01001-0	3F3 <u>S</u> 61192-0
\downarrow	↓
B: Black (present color)	S: Silver gray
S: Silver gray (older color)	N: Gray (present color)
- : Blue (older color)	- : Blue (older color)

2) You don't care that the "UNIQUE" or the "N.A.F.N." parts written in the Remarks column.

目 次 CONTENTS

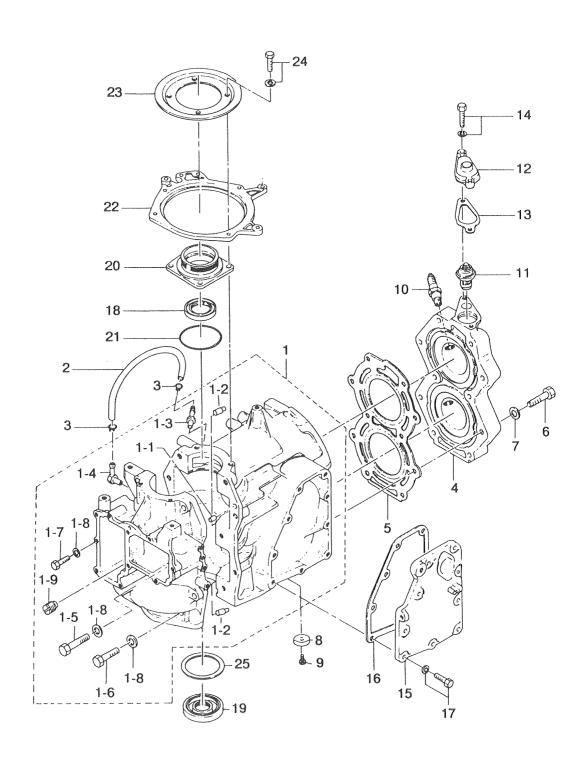
	1/11 //J 6 // """ //1/T" "" / / // Y 1/
Fig. 1	CYLINDER • CRANK CASE ASS'Y
Fig. 2	ピストン・クランクシャフト PISTON・CRANK SHAFT5
Fig. 3	インレット・リードバルブ INLET・REED VALVE
Fig. 4	キャブレタ CARBURETOR g
Fig. 5	フュエルポンプ FUEL PUMP 1 3
Fig. 6	スロットルメカニズム THROTTLE MECHANISM
Fig. 7	バーハンドル BAR HANDLE17
Fig. 8	マグネト MAGNETO 19
Fig. 9	エレクトリックスタータ(スタータモータ) ELECTRIC STARTER (STARTER MOTOR)23
Fig. 10	エレクトリックスタータ (EP タイプ) ELECTRIC STARTER (EXCLUSIVE USE FOR EP TYPE)
Fig. 10	エレクトリックスタータ (EF タイプ) ELECTRIC STARTER (EXCLUSIVE USE FOR EF TYPE)
Fig. 11	リコイルスタータ RECOIL STARTER
Fig. 12	スタータロック STARTER LOCK
•	ドライブシャフトハウジング
Fig. 13	DRIVE SHAFT HOUSING
Fig. 14	GEAR CASE (DRIVE SHAFT)
Fig. 15	GEAR CASE (PROPELLER SHAFT)
Fig. 16	SHIFT (EPTO/EPT)
Fig. 17	BRACKET
Fig. 18	REVERSE LOCK
Fig. 19	MOTOR COVER 55
Fig. 20	セパレートフュエルタンク (プラスティック)・アクセサリー SEPARATE FUEL TANK, PLASTIC・ACCESSORIES59
Fig. 21	オプショナルパーツ (1) リモートコントロール (P タイプ) OPTIONAL PARTS (1) REMOTE CONTROL (P TYPE)
Fig. 22	オプショナルパーツ (2) メータ OPTIONAL PARTS (2) METER 63
Fig. 23	オプショナルパーツ (3) アクセサリー OPTIONAL PARTS (3) ACCESSORIES
Fig. 24	アッセンブリ、キット ASSEMBLY, KIT71
Fig. 25	アッセンブリ、キット(EPタイプ) ASSEMBLY, KIT (EP TYPE)
Fig. 26	アッセンブリ、キット(EFタイプ) ASSEMBLY, KIT (EF TYPE)

シリンダ・クランクケースアッシ Fig. 1 CYLINDER・CRANK CASE ASS'Y



見出番号	部品番号	部 品 名		数 Q'	ty 備 考
Ref. No.	Part No.	Part Name	35 C	40 C	™ 5 Remarks
1.1	361B01100-1	シリンダ&クランクケースアッシ Cylinder&Crank Case Ass'y	1	1	
1-1-1	345-01111-0	ダウエルピン、6 − 12 * Dowel Pin, 6 − 12	2	2	
1-1-2	345-00117-0	ダウエルピン * Dowel Pin	2	2	
1-1-3	338-01131-1	* ニップル、4.8-5 * Nipple, 4.8-5	1	1	
1-1-4	3B2-01160-0	* チェックバルブニップルアッシ Check Valve Nipple Ass'y	1	4	
1-1-5	916129-0850	* ボルト Bolt	1	1	
1-1-6	916124-0840	* <mark>Bolt</mark>	8	8	
1-1-7	916124-0835	* ボルト Bolt	1	1	
1-1-8	940121-0800	* ワッシャ * Washer	10	10	
1-1-9	345-01150-1	* チェックバルブアッシ * Check Valve Ass'y	1	1	
1-2	9807-3-0220	ルブリケーションパイプ Lubrication Pipe	1	1	ø3 – ø7 – 220mm
1-3	338-01133-0	クリップ Clip	2	2	
1-4	361B01001-1	シリンダヘッド Cylinder Head	qua.	1	35C #89900~ 40C #94364~
1-5	345-01005-0	ガスケット、シリンダヘッド Gasket, Cylinder Head	1	4	
1-6	916119-0845	ボルト Bolt	10	10	
1-7	345-01015-0	ワッシャ、8.5 ー 19.5 ー 3.2 Washer, 8.5 ー 19.5 ー 3.2	10	10	
1-8	338-60218-2	エンジンアノード Engine Anode	1	1	
1-9	910103-0616	ボルト Bolt	1	dans	
1-10	9701-0-1005	スパークプラグ Spark Plug	2	2	NGK B7HS-10
	9701-0-1015	スパークプラグ (レジスタンス) Spark Plug (W/Resistance)	2	2	NGK BR7HS-10
1-11	345-01030-0	サーモスタット Thermostat	1	1	
1-12	346B01031-0	キャップ、サーモスタット Cap, Thermostat	1	1	35C #89900~ 40C #94364~
1-13	346-01032-0	ガスケット、サーモスタット Gasket, Thermostat	1	1	35C #89900~ 40C #94364~
1-14	910121-6623	ボルト Bolt	2	2	
1-15	345B02301-2	エキゾーストカバー Exhaust Cover	1	1	
1-16	345-02305-0	ガスケット、エキゾーストカバー Gasket, Exhaust Cover	1	1	
1-17	910121-6620	ボルト Bolt	9	9	
1-18	126-00121-0	オイルシール、30 − 45 − 8 Oil Seal, 30 − 45 − 8	1	1	
1-19	345-00122-0	オイルシール、25 – 55 – 10 Oil Seal, 25 – 55 – 10	1	1	
1-20	345-01401-0	マグネトベース Magneto Base	1	1	

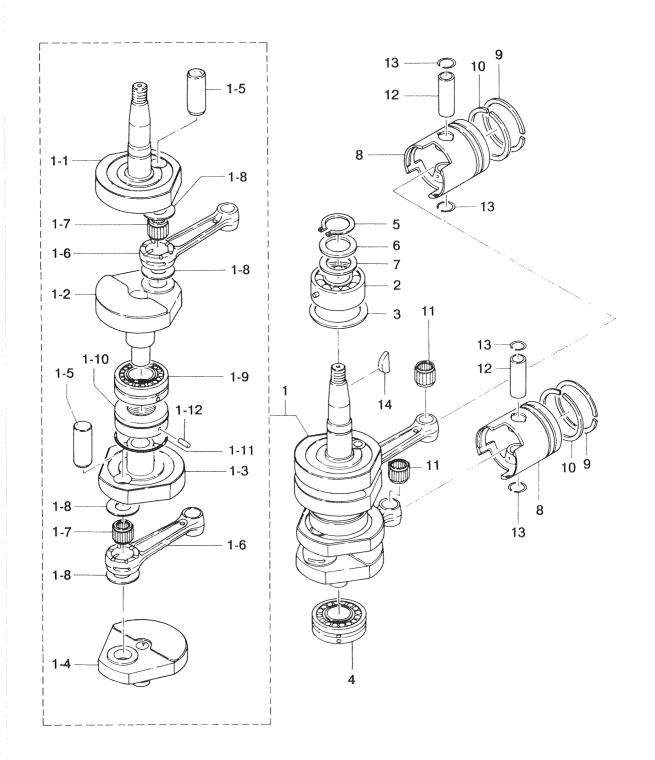
シリンダ・クランクケースアッシ Fig. 1 CYLINDER・CRANK CASE ASS'Y



見出番号	部品番号	部 品 名	個	数 Q	'ty	備 考
Ref. No.	Part No.	Part Name	35 C	40 C		Remarks
1-21	338-01403-0	O リング、2 − 55.5 O-Ring, 2 − 55.5		- Constitution of the Cons		ACTION OF COMMISSION OF COMMIS
1-22	353-63723-1	セットリング Set Ring	1	1		
1-23	346-63722-2	ガイドプレート Guide Plate	1	1		
1-24	910121-6620	ボルト Bolt	Ą	4		
1-25	345-00125-0	リテーナ、50 – 60 – 1.6 Retainer, 50 – 60 – 1.6	1	1		antique en la companya de la companya
Margaret 1 (1)						
Magnetian consistence between the consistence of th						
wardoonis dasharanaan jarah dashada carrana arasan						
talveleon godddir o roll roman gan						
						170 - 170 -
***************************************	And the state of t					And the state of t
	- The state of the					

Medicalographic						
AMERICAN PROPERTY AND ASSESSMENT OF THE PROPERTY OF THE PROPER	ACCORDANGE SATERATE S		THE RESIDENCE OF THE PARTY OF T	CONTRACTOR STATE	A Processor Company	

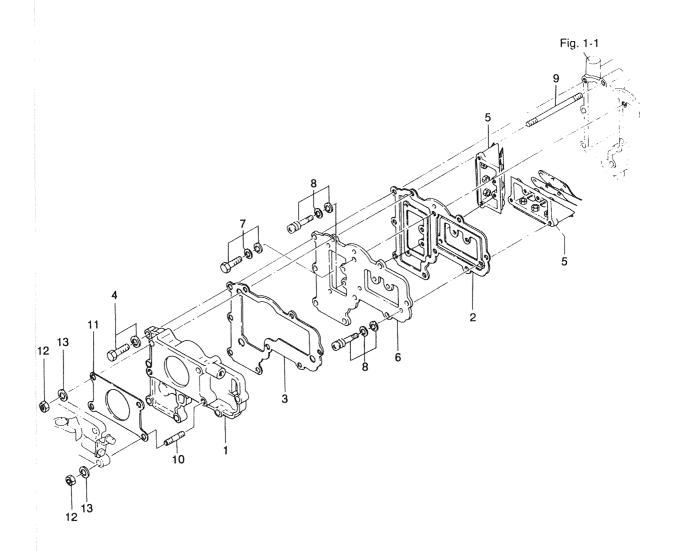
ピストン・クランクシャフト Fig. 2 PISTON・CRANK SHAFT



(注)クランクシャフトアッシ........... 組立困難。構成部品は原則としてアッシで購入して下さい。

(REMARKS) CRANK SHAFT ASS'Y Very difficult to assemble. The component parts to be purchased as an ASS'Y basically.

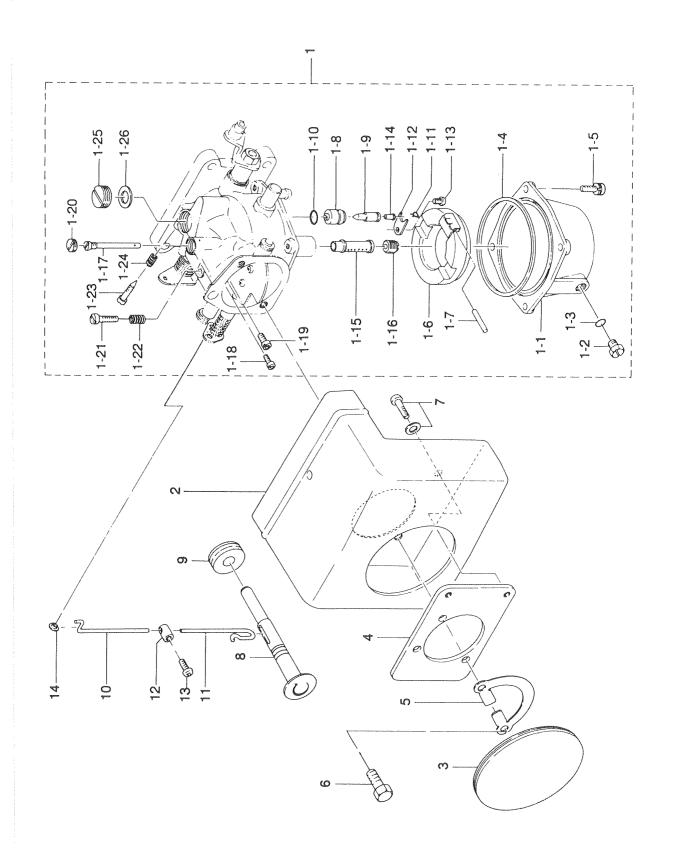
見出番号	部品番号	部品名	個	数 Q	'ty 備考
Ref. No.	Part No.	Part Name	35 C	40 C	Remarks
2-1	348-00030-0	クランクシャフトアッシ Crankshaft Ass'y	1	1	
2-1-1	348-00031-0	クランクシャフトA * Crankshaft A	1	1	
2-1-2	348-00032-0	・ クランクシャフトB ・ Crankshaft B	1	1	
2-1-3	348-00033-0	* クランクシャフトC * Crankshaft C	1	1	
2-1-4	348-00034-0	* クランクシャフトD * Crankshaft D	1	1	
2-1-5	348-00061-0	* クランクピン Crank Pin	2	2	
2-1-6	345-00040-1	* コネクティングロッド Connecting Rod	2	2	
2-1-7	345-00043-0	* ニードルベアリング、25 − 32 − 20 Needle Bearing, 25 − 32 − 20	2	2	
2-1-8	345-00045-0	* ワッシャ、ビッグエンドベアリング Washer, Big End Bearing	4	4	
2-1-9	345-00114-0	メインベアリングセンター * Main Bearing Center	1	1	
2-1-10	345-00051-0	・ ラビリンスパッキン ・ Labyrinth Packing	1	1	
2-1-11	345-00053-0	* O リング、2 - 49.5 O-Ring, 2 - 49.5	1	1	
2-1-12	951407-0306	* スプリングピン、3 − 6 * Spring Pin, 3 − 6	1	1	
2-2	345-00113-0	ベアリング、3206 Bearing, 3206	1	1	
2-3	345-00115-0	リテーナ、56 - 66 - 1.6 Retainer, 56 - 66 - 1.6	1	1	
2-4	345-00114-0	メインベアリングロワ Main Bearing Lower	1	1	
2-5	945107-3000	C クリップ、d=30 C-Clip, d=30	1	1	
2-6	345-00116-0	スペーサ、30.2 - 40 - 2.3 Spacer, 30.2 - 40 - 2.3	1	1	
2-7	345-00141-0	シム、31 - 42 Shim, 31 - 42	1	1	AR t=0.1, 0.15, 0.2, 0.25
2-8	361-00001-0	ピストン(STD) Piston (STD)	2	2	
	361-00004-0	ピストン0.5mmO/S Piston 0.5mm O/S	2	2	オプション Option
2-9	361-00011-0	ピストンリング 1st STD Piston Ring 1st STD	2	2	
	361-00014-0	ピストンリング 1st 0.5mm O/S Piston Ring 1st 0.5mm O/S	2	2	オプション Option
2-10	345-00011-0	ピストンリング 2nd STD Piston Ring 2nd STD	2	2	
	345-00014-0	ピストンリング 2nd 0.5mm O/S Piston Ring 2nd 0.5mm O/S	2	2	オプション Option
2-11	345-00042-0	ニードルベアリング、17 - 21 - 27 Needle Bearing, 17 - 21 - 27	2	2	
2-12	345-00021-0	ピストンピン Piston Pin	2	2	
2-13	334-00024-1	クリップ Clip	4	4	
2-14	334-00131-0	マグネトキー Magneto Key	1	1	



見出番号	部品番号	部 品 名	個	数Q	'ty	備考
Ref. No.	Part No.	Part Name	35 C	40 C		™ → Remarks
3-1	345B02010-0	インレットマニホールド Inlet Manifold	1	1	(A-COMMANDACO)	SG
3-2	345-02104-0	ガスケットA、インレットマニホールド Gasket A, Inlet Manifold	1	1		
3-3	345-02105-0	ガスケットB、インレットマニホールド Gasket B, Inlet Manifold	1	1		
3-4	910121-6630	ボルト Bolt	7	7		
3-5	345-02100-1	リードバルブアッシ Read Valve Ass'y	2	2		
3-6	345-02106-0	プレート、バルブシート Plate, Valve Seat	1	1		
3-7	910121-7620	ボルト Bolt	1	1		
3-8	921521-7412	スクリュ Screw	8	8		
3-9	915321-0655	スタッドボルト Stud Bolt	2	2		
3-10	915321-0620	スタッドボルト Stud Bolt	2	2		
3-11	345-02011-0	ガスケット、キャプレタ Gasket, Carburetor	1	1		
3-12	930103-0600	ナット Nut	4	4		
3-13	941303-0600	スプリングワッシャ Spring Washer	4	4		
				<u> </u>		

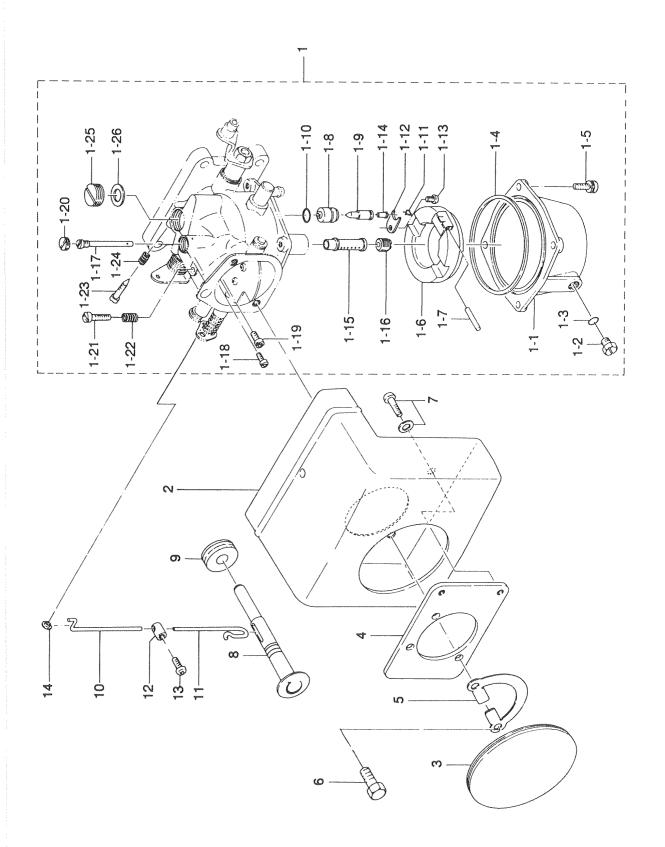
MANUSCOMO (2000 / 2000 / 2000 / 2000 / 2000 / 2000 / 2000 / 2000 / 2000 / 2000 / 2000 / 2000 / 2000 / 2000 / 2	Section 100 ACCOUNTS TO THE CONTRACT OF THE CO					
***************************************			_			
NAMES HOUSE STORAGE SPACES CONTRACT AND				ļ		
-						
				-		
Moneyan comprehension of the State of the St				<u></u>		
				<u></u>		

キャブレタ Fig. 4 CARBURETOR



見出番号 部品番号	部 品 名	個	数 Q'	ty 備 考
Ref. No. Part No.	Part Name	35 C	40 C	Remarks
4-1 345-03200-0	キャプレタアッシ Carburetor Ass'y	1	1	
4-1-1 336-03221-0	フロートチャンバー * Float Chamber	1	1	
4-1-2 345-03292-0	* ドレンスクリュ * Drain Screw	1	1	
4-1-3 336-03293-0	・ O リング ・ O-Ring	1	1	
4-1-4 336-03222-0	・ O リング、1.9 - 64 ・ O-Ring, 1.9 - 64	1	1	
4-1-5 922503-6412		4	4	
4-1-6 334-03231-1	* Float	1	1	
4-1-7 334-03232-0	* アームピン、フロート * Arm Pin, Float	1	1	
4-1-8 345-03240-0	* バルブシートコンプリート * Valve Seat Complete	1	1	
4-1-9 346-03240-0	* フロートバルブ * Float Valve	1	1	
4-1-10 345-03243-0	* Oリング、1.3 - 5.7 O-Ring, 1.3 - 5.7	1	1	
4-1-11 344-03244-0	* クリップ Clip	1	1	
4-1-12 334-03241-0	* クリッププレート * Clip Plate	1	1	
4-1-13 345-03234-0	* スクリュ Screw	1	1	
4-1-14 334-03242-0	バルブピン * Valve Pin	1	1	
4-1-15 345-03252-0	* メインノズル * Main Nozzle	1	1	
4-1-16 345-03251-1	* メインジェット #220 * Main Jet #220	1	1	STD
4-1-17 345-03254-0	* パイロットジェット#110 * Pilot Jet #110	1	1	
4-1-18 345-03253-0	* メインエアージェット#120 * Main Air Jet #120	1	1	
4-1-19 345-03255-0	* パイロットエアージェット#110 Pilot Air Jet #110	1	1	
4-1-20 345-03261-0	* プラグスクリュA Plug Screw A	1	1	
4-1-21 345-03265-0		1	1	
4-1-22 346-03267-0	* スプリングA * Spring A	1	1	
4-1-23 345-03266-0		1	1	
4-1-24 346-03268-0		1	1	
4-1-25 345-03263-0	<u> </u>	1	1	
4-1-26 345-03262-0		1	1	
4-2 345-02411-0		1	1	
4-3 345-02415-0		1	1	
4-4 345-02416-0	プレート、エアサイレンサ Plate, Air Silencer	1	1	

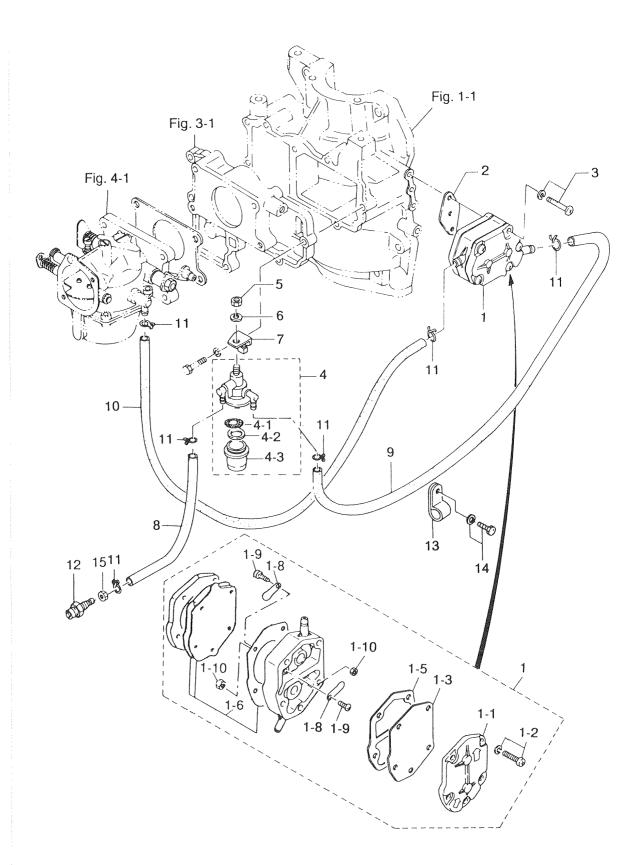
キャブレタ Fig. 4 CARBURETOR



見出番号	部品番号	部 品 名	個	数 Q'ty	備 考
Ref. No.	Part No.	Part Name	35 C	40 C	Remarks
4-5	345-02417-1	ロックプレート、エアサイレンサ Lock Plate, Air Silencer	1	1	
4-6	910114-0616	ボルト Bolt	2	2	
4-7	921503-5508	スクリュ Screw	2	2	
4-8	345-67151-0	チョークロッド Choke Rod	1	1	
4-9	345-67193-0	グロメット、チョークロッド Grommet, Choke Rod	1	1	
4-10	345-67191-0	ロッドA、チョークリンク Rod A, Choke Link	1	1	
4-11	345-67192-0	ロッドB、チョークリンク Rod B, Choke Link	1	1	
4-12	345-67194-0	コネクタ、チョークリンクロッド Connector, Choke Link Rod	1	1	
4-13	921503-0408	スクリュ Screw	1	1	
4-14	345-67195-1	ブッシング、チョークリンクロッド Bushing, Choke Link Rod	1	1	

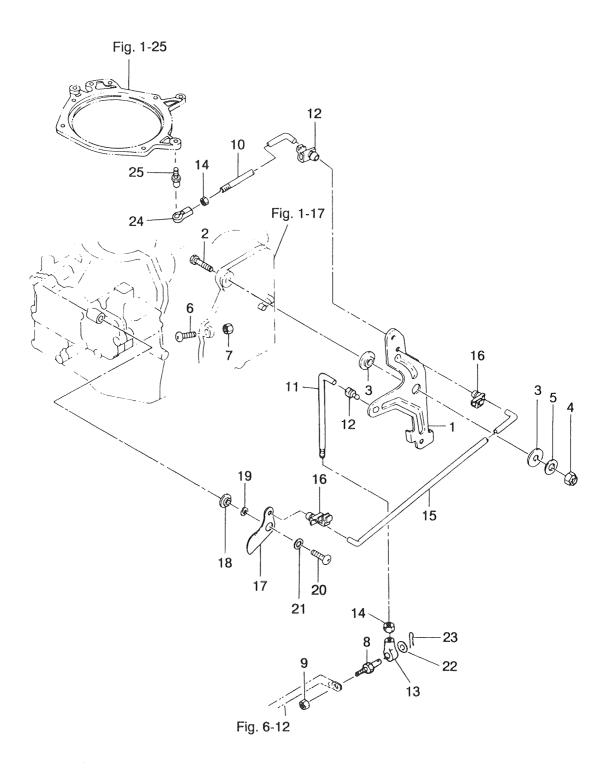
95500 (500000000000000000000000000000000					
	A STATE OF THE PROPERTY OF THE				
	and the state of t				
PPARTICIONISTA POR PORTO DE ARABICIO EN ESTADOS PARTICIONES PORTO DE ARABICIO					
	A CONTRACTOR OF THE CONTRACTOR			III	

フュエルポンプ Fig. 5 FUEL PUMP



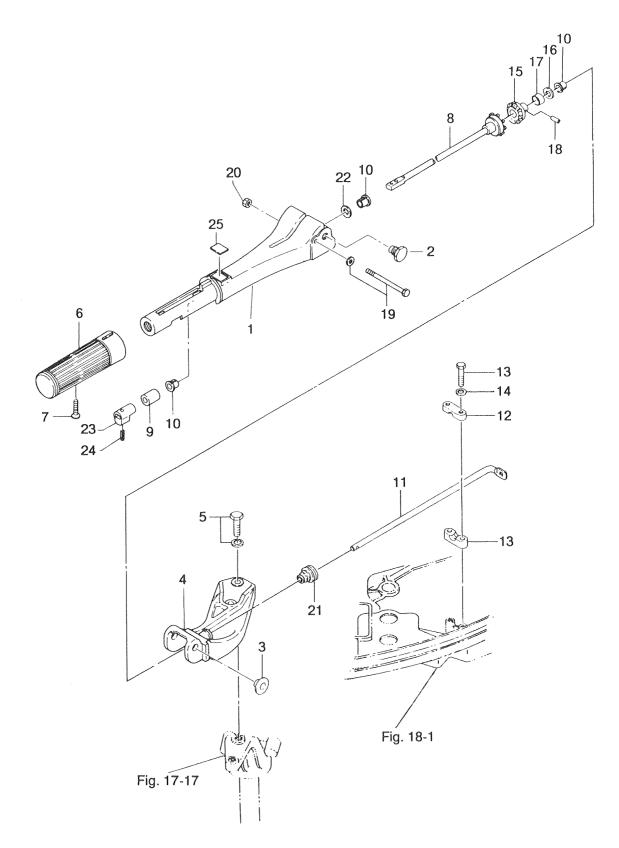
見出番号	部品番号	部 品 名		数Q	'ty	備考
兄 正 會写 Ref. No.	部硫 金 万 Part No.	部 印 位 Part Name	35	40		™ ∽ Remarks
			c	С		
5-1	356-04000-1	フュエルポンプアッシ Fuel Pump Ass'y	1	1		
5-1-1	334-04004-0	ポンプカバー * Pump Cover	1	1		
5-1-2	921531-6528	* スクリュ * Screw	3	3		
5-1-3	334-04005-0	* ダイヤフラム * Diaphragm	1	1		
5-1-5	334-04007-0	* ガスケットB、ダイヤフラム * Gasket B, Diaphragm	1	1		
5-1-6	356-04030-0	ダイヤフラムセット * Diaphragm Set	1	1		
5-1-8	356-04044-0	チェックバルブ * Check Valve	2	2		erekken erre erre errennen erren er dekken er men ben er erren er deken erren erren er de errennen erren er er
5-1-9	921722-0306	スクリュ * Screw	2	2		
		ナット		T	-	
5-1-10	930222-0300	Nut ガスケット、フュエルポンプ	2	2	-	
5-2	332-04901-0	Gasket, Fuel Pump スクリュ	1	1		SON AND COMMENT OF THE PROPERTY OF THE PROPERT
5-3	921503-6640	Screw フュエルフィルタアッシ	2	2		
5-4	346-02230-0	Fuel Filter Ass'y	1	1	$\left \cdot \right $	
5-4-1	346-02234-0	* Filter	1	1		
5-4-2	346-02235-0	* ガスケット Gasket	1	1		
5-4-3	346-02237-0	* カップ * Cup	1	1		
5-5	930106-0800	ナット Nut	1	1		
5-6	940103-0800	ワッシャ Washer	2	2		
5-7	348-02231-0	プレート、フュエルフィルタ Plate, Fuel Filter	1	4		
5-8	9810-5-0160	フュエルパイプA Fuel Pipe A	1	1		ø5 – ø10 – 160mm
5-9	9810-5-0270	フュエルパイプB Fuel Pipe B	1	1		ø5 – ø10 – 270mm
5-10	9810-5-0210	フュエルパイプC Fuel Pipe C		1		ø5 – ø10 – 210mm
		クリップ	6	Ť	$ \cdot $	MA - MIO - ZIOIIIII
5-11	338-02215-0	Clip フュエルコネクタ、(エンジン、メール)		6		
5-12	3B2-70260-1	Fuel Connector (Engine, Male) クランプ、6 - 9.5 ℓ	1	1		
5-13	336-06973-0	Clamp, 6 - 9.5 ℓ ボルト	1	1		
5-14	910103-6612	Bolt ナット10P1.25	1	1	-	35C #93201~
5-15	332-70261-0	Nut 10P1.25	1	1	-	40C #89855~
			-	-		

スロットルメカニズム Fig. 6 THROTTLE MECHANISM



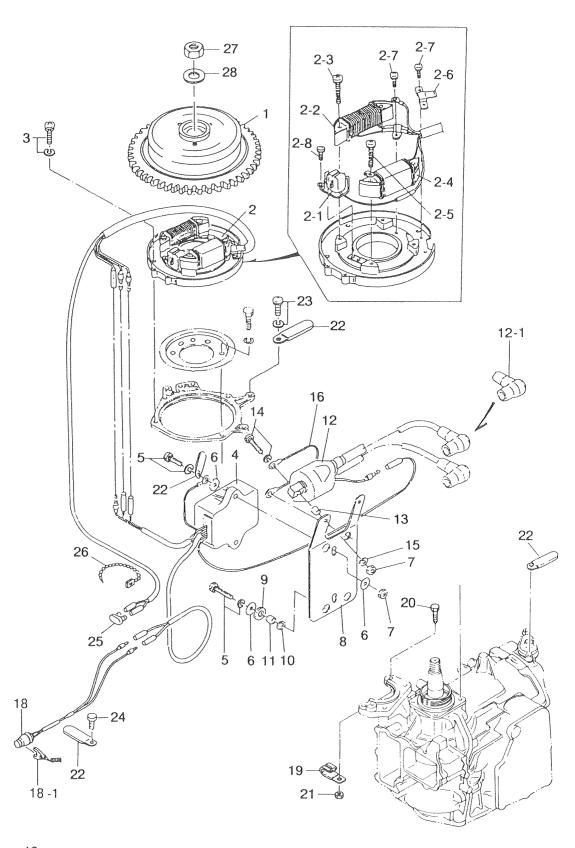
部品番号	部 品 名		数 Q		備 考
Part No.	Part Name	35 C	40 C		Remarks
040.00744.4	アドバンサアーム		_		
348-63/11-1	Advancer Arm ボルト	<u> </u>	1		Michigan commission and the commission of the co
910121-0840	Bolt	1	1		***************************************
345-63713-0	Bushing, 8 – 14 – 4	2	2	***************************************	
930406-0800	Nylon Nut, 8P1.25	1	1		
334-66233-0	ワッシャ、8.1 - 16 - 1.5 Washer, 8.1 - 16 - 1.5	1	1		
921506-0525	スクリュ Screw	1	4		
930106-0500	ナット Nut	1	4		
361-83728-0	ケーブルピン Cable Pin	1	1		
930106-0600	ナット Nut	1	1		
348-63715-0	アドバンサリンクロッド Advancer Link Rod		1		
	リンクロッド、5 - 80L				
	ロッドスナップ、5 - 2.5				
	ロッドジョイント		T		
***************************************	ナット		<u> </u>		enn de side en recent de side de se transcon de la destanda de debenée en de ser de democracies en de en const
	スロットルリンクロッド				
	ロッドスナップ、3.5 - 2				
345-05223-1	Rod Snap, 3.5 – 2 スロットルカム	2	2		
348-63718-0	Throttle Cam	1	1		
346-63721-0	Bushing, 6.2 – 16 – 5	1	1		
941403-1000	Wave Washer, 10	1	1		
921503-0616	Screw	1	1		
3C8-66308-0	Washer, 6 − 16 − 1.5	1	1		
353-83719-0	ワッシャ、8.5 ー 18 ー 1.6 Washer, 8.5 ー 18 ー 1.6	1	1		A Michigan Property and Company Compan
951603-0800	Rピン R Pin	1	1		
	キャップC、ボールジョイント		1		Maries e e e e e e e e e e e e e e e e e e
	ボールジョイントB				
			Ė		
					TO ELONGO PHILINGO DHAINTEAN AN CHANNAN AN BHO SHOP A MARIAN AN A
			\vdash		
			<u> </u>		
		1	1		
	Part No. 348-63711-1 910121-0840 345-63713-0 930406-0800 334-66233-0 921506-0525 930106-0500 361-83728-0 930106-0600 348-63715-0 345-05224-0 346-05234-0 930106-0500 348-63716-0 345-05223-1 348-63718-0 346-63721-0 941403-1000 921503-0616 3C8-66308-0 353-83719-0	Part No. Part Name	部品番号 Part No. Part Name 35 C Part No. Part No. Part Name 36 C 348-63711-1 Advancer Arm 1 1 ボルト Bolt 1 1 345-63713-0 Bushing, 8 - 14 - 4 2 2 サイロンナット、8P1.25 1 334-66233-0 Washer, 8.1 - 16 - 1.5 Washer, 8.5 - 18 - 1.6 Washer, 8	部品番号 Part No. Part Name	部品番号

バーハンドル Fig. 7 BAR HANDLE



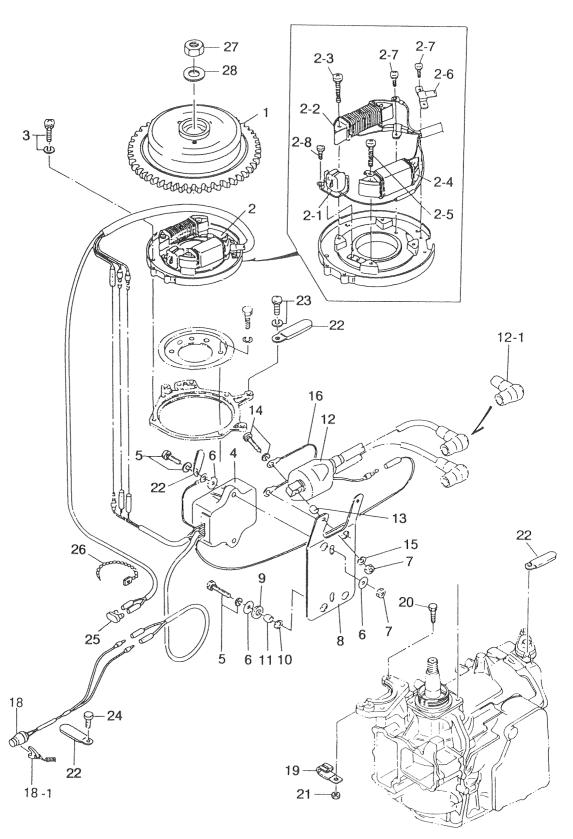
見出番号	部品番号	部 品 名	個	数 Q	'ty	備考
Ref. No.	Part No.	Part Name	35 C	40 C		Remarks
7-1	398\$63011-0	ステアリングハンドル Steering Handle	1	1		
7-2	346-63201-0	ボルト Bolt	2	2		an ang ang ang ang ang ang ang ang ang a
7-3	345-63207-0	カラー、9.8 – 12 – 7.5 Collar, 9.8 – 12 – 7.5	2	2		APOPPA ARTIFICAÇÃO DE PORTO PO
7-4	345S63051-0	ハンドルB Handle B	1	1		
7-5	910103-6825	ボルト Bolt	2	2		
7-6	3A0-63012-1	グリップ Grip	1	1		ストッパ付 with Stopper
7-7	921803-0525	スクリュ Screw	1	4	per restaurant para	
7-8	398-63041-0	スロットルシャフトA Throttle Shaft A	1	1		
7-9	345-63048-0	ラバー、スロットルシャフトA Rubber, Throttle Shaft A	1	1		
7-10	350-63046-0	ブッシング、8.4 - 10 - 11 Bushing, 8.4 - 10 - 11	3	3		
7-11	348-63061-0	スロットルシャフトB Throttle Shaft B	1	1		
7-12	345-63063-0	サポータ、スロットルシャフトB Supporter, Throttle Shaft B	2	2		
7-13	910114-0630	ボルト Bolt	2	2		
7-14	940103-0600	ワッシャ Washer	2	2		
7-15	346-63064-0	ユニバーサルピニオン Universal Pinion	1	1		
7-16	940103-0800	ワッシャ Washer	1	1		
7-17	346-63066-1	カラー、15.88 - 17.08 - 9 Collar, 15.88 - 17.08 - 9	1	1		
7-18	951403-0414	スプリングピン、4 − 14 Spring Pin, 4 − 14	1	1		
7-19	910103-5675	ボルト Bolt	1	1		
7-20	930403-0600	ナイロンナット、6P1.0 Nylon Nut, 6P1.0	1	1		
7-21	345-66226-0	グロメット、17 – 3 Grommet, 17 – 3	1	1		
7-22	941403-1000	ウェーブワッシャ、10 Wave Washer, 10		1		
7-23	398-63053-0	スペーサ、スロットルシャフト Spacer, Throttle Shaft	1	-g		
7-24	951403-0310	スプリングピン、3 - 10 Spring Pin, 3 - 10		1		
7-25	369-72019-0	スピードコントロールラベル Speed Control Label	1	1		
(6-66-1-1						Additional and accompany of the English and the consequence of the con

マグネト Fig. 8 MAGNETO



			個	数 Q	'tv	
見出番号	部品番号	部 品 名	-	40	,,	備考
Ref. No.	Part No.	Part Name	c	č		Remarks
8-1	361-06091-0	フライホイルカップ Flywheel Cup	1	1		
8-2	3A0-06002-0	コイルプレートアッシ Coil Plate Ass'y	1	Ą		
8-2-1	3G2-06022-0	パルサコイル * Pulser Coil	1	1		
8-2-2	3A0-06023-0	* オルタネータ * Alternator	1	1		
8-2-3	921521-6528	* スクリュ * Screw	2	2		
8-2-4	3G2-06021-0	* エキサイタコイル * Exciter Coil	1	1		
8-2-5	921521-6522	* Screw	2	2		
8-2-6	350-06025-0	* ホルダ、マグネトコード Holder, Magneto Cord	1	- Transport		
8-2-7	921521-6406	* スクリュ Screw	3	3		
8-2-8	921521-6408	* スクリュ Screw	2	2		
8-3	921521-6510	スクリュ Screw	4	4		
8-4	361-06060-1	C.D. ユニット C.D. Unit	1	1	****	
8-5	910103-6625	ボルト Bolt	5	5		
8-6	3C8-66308-0	ワッシャ、6 – 16 – 1.5 Washer, 6 – 16 – 1.5	4	4		
8-7	930103-0600	ナット Nut	4	4		
8-8	3A0-06322-0	プレート、エレクトリック Plate, Electric	1	1		
8-9	3B7-06305-0	マウントラバ、9 − 16 − 4.3 Mount Rubber, 9 − 16 − 4.3	3	3		
8-10	3F3-06920-0	マウントラバ、8.5 – 12 – 2 Mount Rubber, 8.5 – 12 – 2	3	3		
8-11	3A0-76079-0	カラー、6.2 - 9 - 7.5 Collar, 6.2 - 9 - 7.5	3	3		
8-12	361-06040-1	イグニションコイルアッシ(レジスタンスキャップ付) Ignition Coll Ass'y (with Resistance Cap)	1	1		
8-12-1	3C7-06921-0	* プラグキャップ (レジスタンス) * Plug Cap (Resistance)	2	2		
8-13	3B2-02416-0	スペーサ Spacer	2	2		
8-14	910103-5625	ボルト Bolt	2	2		
8-15	941303-0600	スプリングワッシャ Spring Washer	2	2		
8-16	3B7-76142-0	アースコード(AV2) Ground Cord (AV2)	1	1		
8-18	398-06830-0	ストップスイッチ (ロープ付) Lanyard Stop Switch	4	1		ANNOONS PROPERTY OF THE PROPER
8-18-1	353-06821-0	* ロック、ストップスイッチ (ロープ付) Rock, Lanyard Stop Switch	1	1	******************	
8-19	345-06917-1	クランプ、9 – 20U Clamp, 9 – 20U	4	1		
8-20	910114-0820	ボルト Bolt	4	1		
8-21	930103-0800	ナット Nut	-Quan	4		
	A			A-		ANN AND AND AND AND AND AND AND AND AND

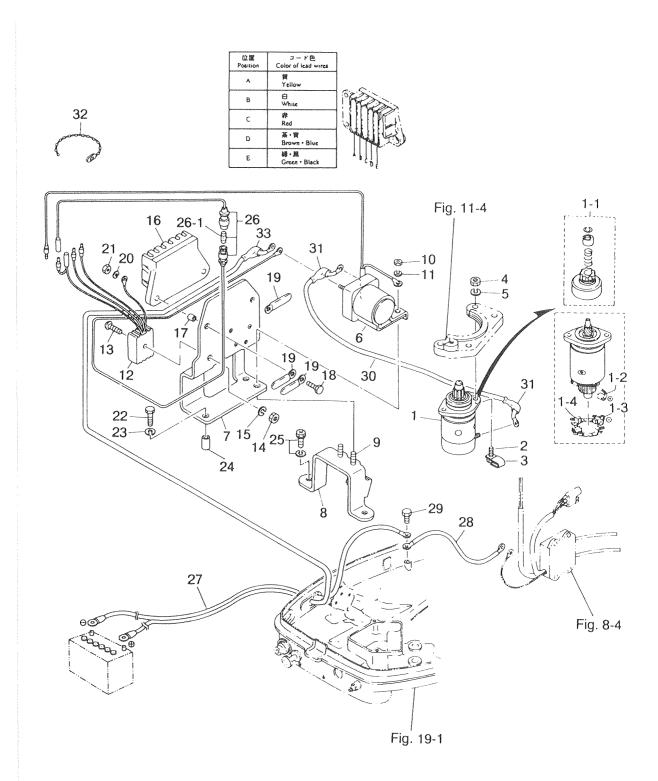
マグネト Fig. 8 MAGNETO



見出番号	部品番号	部 品 名		数 C	'ty	備考
Ref. No.	Part No.	Part Name	35 C	40 C		Remarks
8-22	309-06972-0	クランプ、6.5 ー 47.5P Clamp, 6.5 ー 47.5P	4	4		
8-23	922521-6510	スクリュ Screw	1	1		BM-Latter BM (BM-Latter Colonia) in all facilità di discribità di infrancia commune una mana mana mana colonia
8-24	910121-0612	ボルト Bolt	1	1		- Physical Policy (Control of American Series Score Physical Control of American Advances Annual American American
8-25	353-76037-0	プラグ、ケーブルターミナル Plug, Cable Terminal	1	1		
8-26	336-76091-0	バンド、リードワイヤ Band, Lead Wire	1	1		
8-27	334-00132-0	ナット、16P – 1.5L Nut, 16P – 1.5L	1	1		
8-28	345-00133-0	ワッシャ、16 ー 28 ー 3.2 Washer, 16 ー 28 ー 3.2	1	1		
	00000000000000000000000000000000000000					and the common contract of the
norsk kannsk sk kannsk skalensk skriver komponier				_		
erskraars over andere er over over over over over				ļ		
				ļ		
-i-resolution desires de consecuence de la consecuence de la consecuence de la consecuence de la consecuence d						
	7-1-1-2-1-2-1-2-1-2-1-2-1-2-1-2-1-2-1-2-		***************************************			

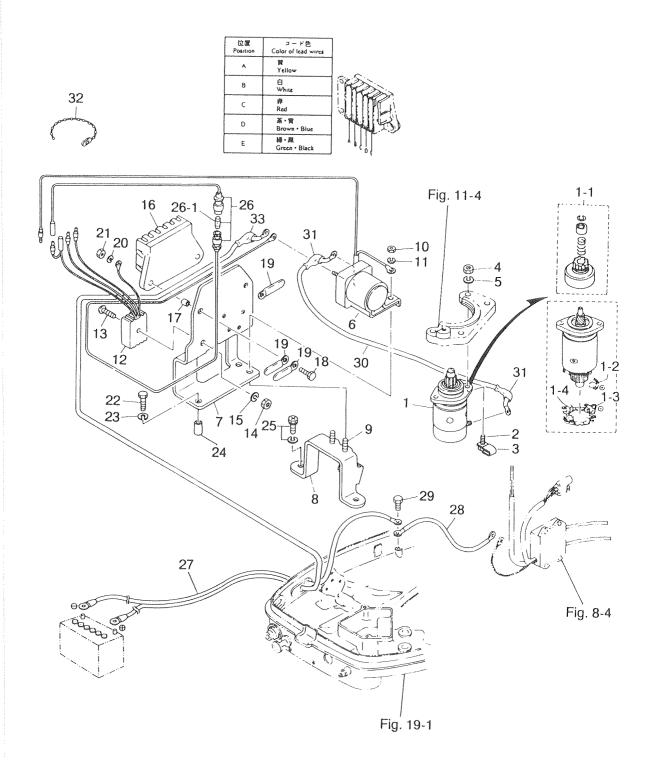
						- Control of the Cont
						en e
	Note the Control of t					

エレクトリックスタータ (スタータモータ) Fig. 9 ELECTRIC STATER (STARTER MOTOR)



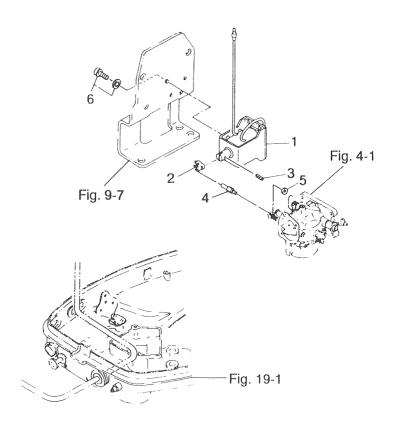
見出番号	部品番号	部 品 名		数Q'	ty 備 考
Ref. No.	Part No.	Part Name	35 C	40 C	Remarks
9-1	346-76010-0	スタータモータアッシ Starter Motor Ass'y	1	1	
9-1-1	346-76015-0	ピニオンアッシ * Pinion Ass'y	1	1	
9-1-2	346-76012-0	ブラシ(+) * Brush (+)	2	2	
9-1-3	346-76013-0	* ブラシ(ー) * Brush(ー)	1	qu	
9-1-4	346-76014-0	* ホルダ、ブラシ * Holder, Brush	1	1	
9-2	910103-0830	ボルト Bolt	2	2	
9-3	345-06971-0	クランプ、9 – 12U Clamp, 9 – 12U	2	2	
9-4	930103-0800	ナット Nut	2	2	
9-5	941303-0800	スプリングワッシャ Spring Washer	2	2	
9-6	346-76040-0	スタータソレノイド Starter Solenoid	1	1	
9-7	361-76055-0	ブラケット、チョークソレノイド Bracket, Choke Solenoid	1	1	
9-8	345-76081-0	ブラケット、ニュートラルスイッチ Bracket, Neutral Switch	1	1	
9-9	910103-0618	ボルト Bolt	2	2	
9-10	930103-0600	ナット Nut	2	2	
9-11	941303-0600	スプリングワッシャ Spring Washer	2	2	
9-12	361-76060-0	レクチファイヤコンプリート Rectifier Complete	1	4	
9-13	921503-0525	スクリュ Screw	1	1	
9-14	930103-0500	ナット Nut	1	1	
9-15	941303-0500	スプリングワッシャ Spring Washer	1	41	
9-16	353-06281-0	ホルダ、ケーブルターミナル Holder, Cable Terminal	1	1	
9-17	353-06283-0	カラー、6.4 – 10 – 4.7 Collar, 6.4 – 10 – 4.7	2	2	
9-18	910103-0620	ボルト Bolt	2	2	
9-19	309-06972-0	クランプ、6.5 – 47.5P Clamp, 6.5 – 47.5P	3	3	
9-20	941303-0600	スプリングワッシャ Spring Washer	2	2	
9-21	930103-0600	ナット Nut	2	2	
9-22	910103-0645	ボルト Bolt	1	1	
9-23	941303-0600	スプリングワッシャ Spring Washer	1	1	
9-24	128-02605-1	スペーサ、6 - 8 - 28.5 S pacer, 6 - 8 - 28.5	1	1	
9-25	910403-6616	ボルト Bolt	2	2	
9-26	3B2-76062-0	ヒューズワイヤアッシ Fuse Wire Ass'y	dan	1	

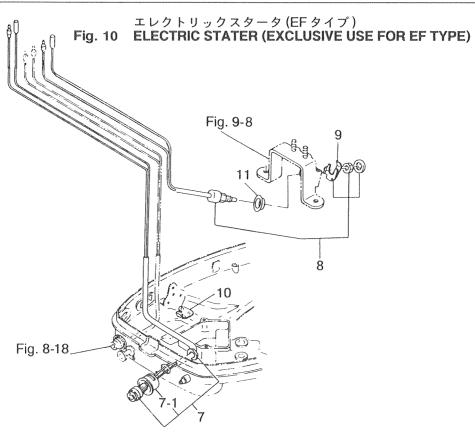
エレクトリックスタータ (スタータモータ) Fig. 9 ELECTRIC STATER (STARTER MOTOR)



			個	数 Q	'tv	
見出番号	部品番号	部 品 名	<u> </u>		<u>"</u>	備考
Ref. No.	Part No.	Part Name	c	40 C		Remarks
9-26-1	346-76212-0	* ヒューズ(15A) * Fuse (15A)	1	1		
9-27	3B2-76120-0	バッテリコード Battery Cord	1	1		2,000mm
9-28	334-76141-0	アースコード Earth Cord	1	1		150mm
9-29	910103-0612	ボルト Bolt	1	4		
9-30	3B2-76147-1	スタータコード Cord, Electric Starter	1	1		200mm
9-31	3A3-76145-0	キャップ、スタータターミナル Cap, Starter Terminal	2	2		
9-32	336-76091-0	バンド、リードワイヤ Band, Lead Wire	2	2		
9-33	3B7-76145-0	キャップ、コード Cap, Cord	1	1		
100000000000000000000000000000000000000						
200000000000000000000000000000000000000						
#04/09/04/04/04/04/04/04/04/04/04/04/04/04/04/	The state of the s					
M890000010100000000000000000000000000000						
						·
######################################						
						-

エレクトリックスタータ (EP タイプ)
Fig. 10 ELECTRIC STATER (EXCLUSIVE USE FOR EP TYPE)





14000			l (sp.)	er on	A
見出番号	部品番号	部 品 名	-	数 Q'1	ty ————————————————————————————————————
Ref. No.	Part No.	Part Name	35 C	40 C	Remarks
10-1	361-76050-0	チョークソレノイド Choke Solenoid	1	1	3332 21 1
10-2	346-76057-0	フック、チョークソレノイド Hook, Choke Solenoid	1	1	
10-3	951403-0312	スプリングピン、3 − 12 Spring Pin, 3 − 12	1	1	
10-4	345-76072-1	ロッド、チョークシャフト Rod, Choke Shaft	1	1	
10-5	930406-0400	ナイロンナット Nylon Nut	1	1	
10-6	921503-6408	スクリュ Screw	3	3	
10-7	361-76026-0	メインスイッチアッシ Main Switch Ass'y	1	1	
10-7-1	346-76039-1	* プロテクタ、メインスイッチ Protector, Main Switch	1	1	
10-8	361-76080-0	ニュートラルスイッチ Neutral Switch	1	1	
10-9	398-76083-0	アクチュエータ、ニュートラルスイッチ Actuater, Neutral Switch	1	1	
10-10	361-76082-0	プレート、ニュートラルスイッチ Plate, Neutral Switch	1	1	
10-11	398-76084-0	スペーサ、ニュートラルスイッチ Spacer, Neutral Switch	1	1	
Francisco Communicación de Company de Compan					

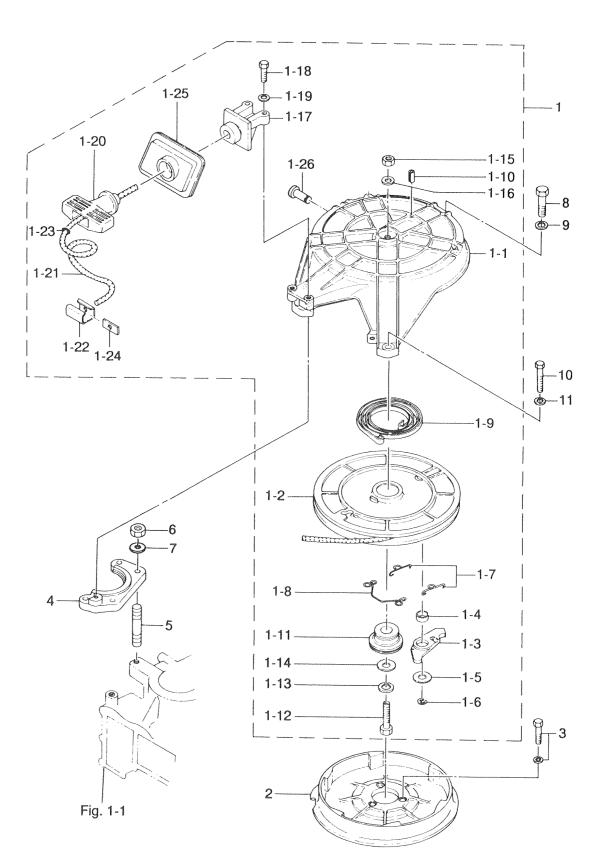
augummannun on men miner miner 1994 (1994)					

					100

			March Control of the	<u> </u>	
Service Company of the Company of th					

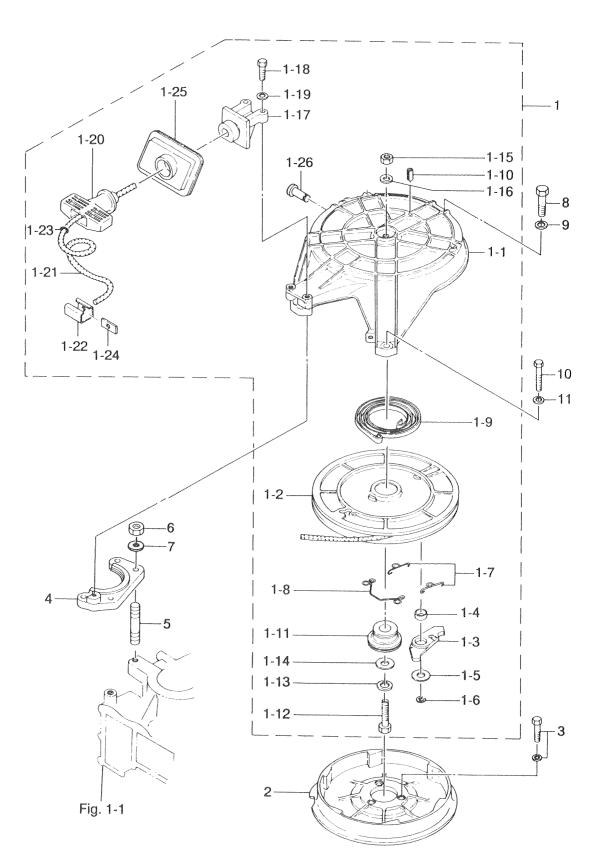
transministration (vision of the second contract of the second contr					

リコイルスタータ Fig. 11 RECOIL STARTER



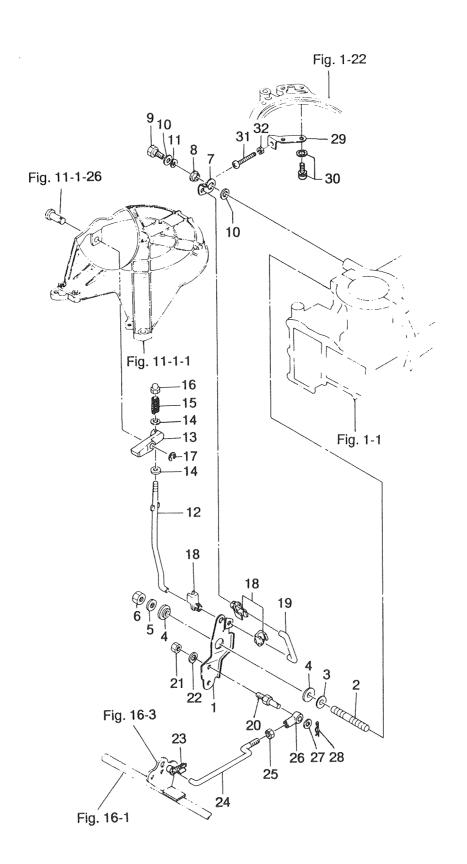
見出番号	部品番号	部 品 名	個	数 Q'ty	備考
Ref. No.	Part No.	Part Name	35 C	40 C	Remarks
11.1	345-05000-1	リコイルスタータアッシ Recoil Starter Ass'y	1	1	
11-1-1	345-05105-1	* スタータケース * Starter Case	4	1	
11-1-2	345-05104-1	リール * Reel	1	1	
11-1-3	345-05003-1	ラチェット * Ratchet	1	1	
11-1-4	345-05135-1	* ブッシング、14.68 ー 15.88 ー 6 * Bushing, 14.68 ー 15.88 ー 6	1	1	
11-1-5	345-05122-0	* ワッシャ、6.5 - 23 - 1.5 Washer , 6.5 - 23 - 1.5	1	1	
11-1-6	945303-0500	Eリング、d=5 * E-Ring, d=5	1	1	
11-1-7	345-05123-0	* ラチェットガイドA * Ratchet Guide A	2	2	
11-1-8	345-05124-0	* ラチェットガイドB Ratchet Guide B	1	1	
11-1-9	345-05004-0	* スタータスプリング Starter Spring	1	1	
11-1-10	951403-0316	* スプリングピン、3 - 16 * Spring Pin, 3 - 16	1	1	
11-1-11	345-05132-0	* スタータシャフト Starter Shaft	1	1	
11-1-12	910114-0830	* ボルト Bolt	1	1	
11-1-13	941322-0800	* スプリングワッシャ * Spring Washer	1	1	
11-1-14	940121-0800	* ワッシャ * Washer	1	1	
11-1-15	930103-0800	* ナット Nut	1	1	
11-1-16	940121-0800	* ワッシャ * Washer	1	1	
11-1-17	336-05014-0	* ガイド、スタータロープ Guide, Starter Rope	1	1	
11-1-18	910114-0625	* ボルト Bolt	2	2	
11-1-19	941303-0600	* スプリングワッシャ Spring Washer	2	2	
11-1-20	338-05019-0	スタータハンドル * Starter Handle	1	4	
11-1-21	345-05013-1	* スタータロープ * Starter Rope	1	1	
11-1-22	338-05131-0	* ロープアンカ * Rope Anchor	1	1	
11-1-23	350-05136-0	* Oリング、2.5 - 4.5 * O-Ring, 2.5 - 4.5	1	1	
11-1-24	345-05134-0	* プレート、スタータロープアンカ Plate, Starter Rope Anchor	1	1	
11-1-25	344-05116-0	シールプレート、スタータ * Seal Plate, Starter	1	1	
11-1-26	345-05225-0	* シャフト、スタータロックレバー * Shaft, Starter Lock Lever	1	1	
11-2	345-05901-1	スタータプーリ Starter Pulley	1	1	
11-3	910121-6625	ボルト Bolt	3	3	
11-4	345B05101-0	スタータブラケット Starter Bracket	1	1	

リコイルスタータ Fig. 11 RECOIL STARTER



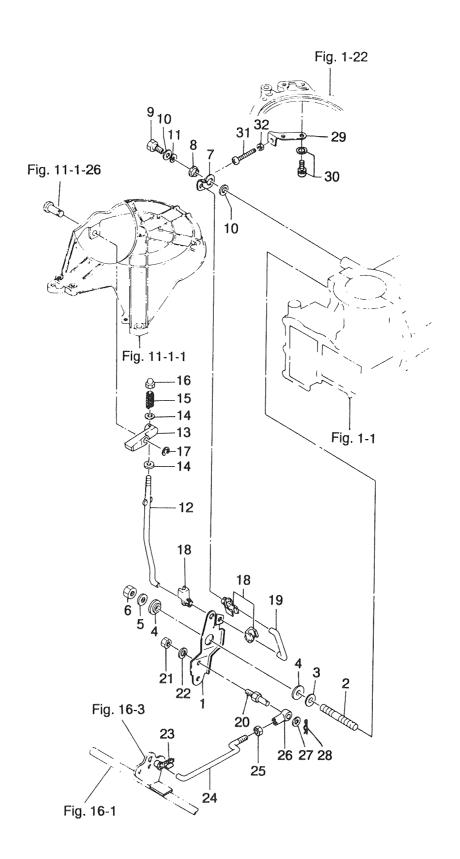
見出番号	部品番号	部 品 名	個	数 Q	'ty	備考
Ref. No.	Part No.	Part Name	35 C	40 C		Remarks
1-5	915324-0825	スタッドボルト Stud Bolt	2	2		
11-6	930121-0800	ナット Nut	2	2		
11-7	940121-0800	ワッシャ Washer	2	2		
11-8	910114-0830	ボルト Bolt スプリングワッシャ	1	1		
11-9	941303-0800	スプリンググッジャ Spring Washer ボルト	1	1		
11-10	910114-0625	Bolt スプリングワッシャ	2	2		we the state of th
11-11	941303-0600	Spring Washer	2	2		
						MICH THE STATE OF
				Descriptions		
thingspickly met and distrib [®] establishmens account	geranner anne man man sam ste reinne ea meille dan seale seale dat de seale seale de seale de seale seale seal			Government.		
and the second s						
nogenia sije manjanom jeljanja kanja						
				<u></u>	ļ	
third the latest and the sale between the latest and the latest and the latest and the latest and the latest a				ļ		
				ļ		
						New Months of the Control of the Con
						- t- Drawn
	Annual					
				<u></u>		WAR TO BOOK STATE OF COOK STAT
wice in some the control of the cont	\$777.777.7775.785.78574.5348674.536667-6445			-		
10000000000000000000000000000000000000						

スタータロック Fig. 12 STATER LOCK



見出番号	部品番号	*** D **	個	数 Q	'ty	And the same of th
Ref. No.	Part No.	部 品 名 Part Name	35 C	40 C	president de la compania del compania del compania de la compania del compania del compania de la compania del compania de	備 考 Remarks
404		ロックアーム、スタータ				
12-1	361-05211-0	Lock Arm, Starter スタッドボルト	1	1		
12-2	915324-0825	Stud Bolt	1	1		
12-3	345-01015-0	ワッシャ、8.5 ー 19.5 ー 3.2 Washer, 8.5 ー 19.5 ー 3.2	1	1		
12-4	345-63713-0	ブッシング、8 − 14 − 4 Bushing, 8 − 14 − 4	2	2		
12-5	940103-0800	ワッシャ Washer	1	1		
12-6	930406-0800	ナイロンナット、8P1.25 Nylon Nut, 8P1.25	1	1		
12-7	345-05213-0	ストップアーム、スロットル Stop Arm, Throttle	1	1		
12-8	346-63721-0	ブッシング、6.2 − 16 − 5 Bushing, 6.2 − 16 − 5	1	4		
12-9	910114-0620	ボルト Bolt	1	1		ON PARTICULAR DE LA CONTRACTION DEL CONTRACTION DE LA CONTRACTION
12-10	940103-0600	ワッシャ Washer	2	2		
12-11	941403-1000	ウェーブワッシャ、10 Wave Washer, 10	1	1		
12-12	345-05217-1	ロッド、スタータロック Rod, Starter Lock	1	1		
12-13	345-05226-0	レバー、スタータロック Lever, Starter Lock	1	1		
12-14	940103-0400	ワッシャ Washer	2	2	***************************************	
12-15	345-05216-0	スプリング、スタータロック Spring, Starter Lock	1	1		
12-16	346-05209-0	キャップ、スタータロックレバー Cap, Starter Lock Lever		1		
12-17	945303-0600	E リング、d=6 E-Ring, d=6		1		
12-18	345-05223-1	ロッドスナップ、3.5 – 2 Rod Snap, 3.5 – 2	3	3		
12-19	345-05221-1	ロッド、スロットルストップアーム Rod, Throttle Stop Arm	1	1		
12-20	353-83728-0	ピン、ロッドジョイント				
		Pin, Rod Joint ナット	1	1		
12-21	930106-0600	Nut スプリングワッシャ	1	1	_	Commence of the Commence of th
12-22	941303-0600	Spring Washer ロッドスナップ、5 – 2.5	1	1		entrologische Gebruik von der Betrocker von der der der Gebruik der von der der der der der der der der der de
12-23	345-05224-0	Rod Snap, 5 – 2.5	1	1		
12-24	345-05222-1	リンク、スタータロックアーム Link, Starter Lock Arm	1	1		
12-25	930106-0500	ナット Nut	1	qu qu		
12-26	346-05234-0	ø5 ロッドジョイント ø5 Rod Joint	1	1		
12-27	353-83719-0	ワッシャ、8.5 ー 18 ー 1.6 Washer, 8.5 ー 18 ー 1.6	1	1		
12-28	951603-0800	スナップピン、d=8 Snap Pin, d=8	1	1		
12-29	348-05233-0	プレート、スロットルアジャスト Plate, Throttle Adjust	1	1		
	921521-6510	スクリュ Screw	2	2		

スタータロック Fig. 12 STATER LOCK



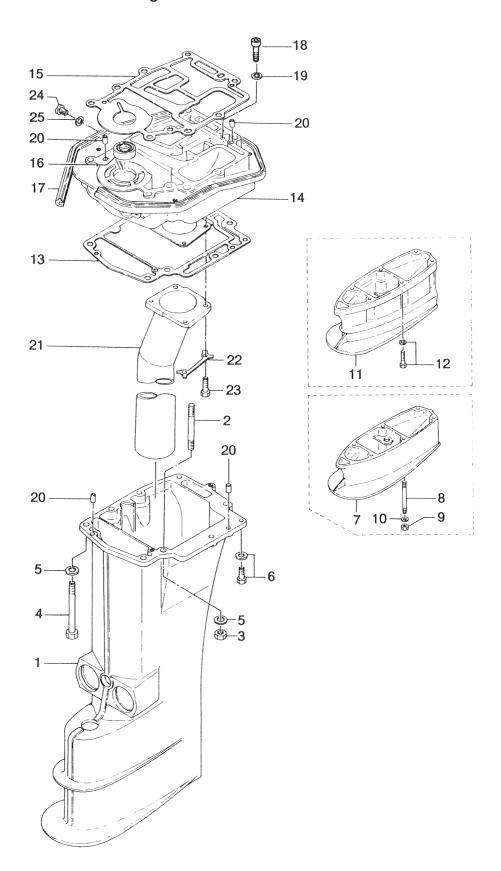
biolomeseannessendeltelebbouredensen			個	数Q	'ty	
見出番号 Ref. No.	部品 番号 Part No.	部 品 名 Part Name	35 C			備 考 Remarks
12-31	921506-0530	スクリュ Screw	1	1		A CONTRACTOR OF THE PROPERTY O
12-32	930106-0500	ナット Nut	1	4		

WHEN HE HOUSE COMMON AND AND AND AND AND AND AND AND AND AN						
4						
	**************************************			.020.00		

AND RESIDENCE OF THE CONTROL OF THE				promise cons		
***************************************						100000000000000000000000000000000000000
						MODEL NO. The land of the land of the contract
PRODUCTO DE CONTRACTO DE CONTRA						

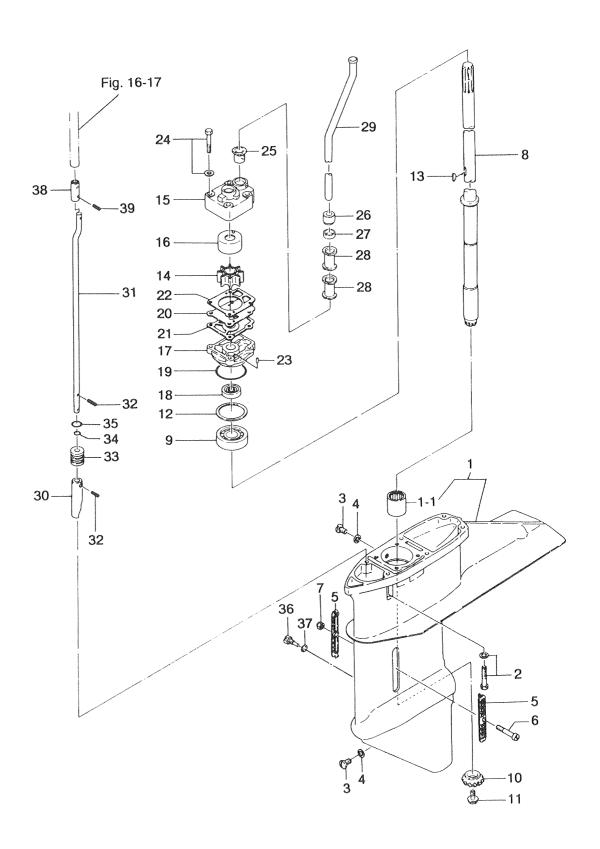
WE CONTROL TO THE STATE OF THE						
						\$1000 THE COLUMN TO THE COLUMN
61-1-1-1-1-1-1-1-1-1-1-1-1-1-1-1-1-1-1-						
			ļ			

ドライブシャフトハウジング Fig. 13 DRIVE SHAFT HOUSING



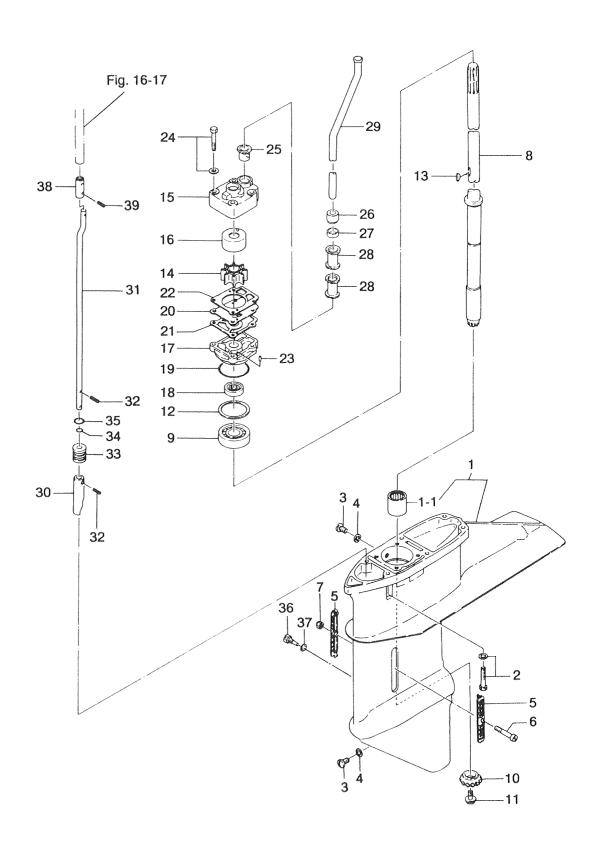
見出番号	部品番号	部 品 名	個	数 Q'	ty 備 考
Ref. No.	Part No.	Part Name	35 C	40 C	Remarks
13-1	345S61020-1	ドライブシャフトハウジングS Drive Shaft Housing S	1	1	2001 - 1000 - 1000 - 1000 - 1000 - 1000 - 1000 - 1000 - 1000 - 1000 - 1000 - 1000 - 1000 - 1000 - 1000 - 1000 -
	361S61030-0	ドライブシャフトハウジングL Drive Shaft Housing L	1	1	
13-2	345-61111-0	スタッドボルト、ドライブシャフトハウジングS Stud Bolt, Drive Shaft Housing S	1	1	
13-3	930103-0800	ナット、ドライブシャフトハウジングS Nut, Drive Shaft Housing S	1	- Passal	
13-4	910103-0885	ボルト Bolt	8	8	For S = 7 For L = 8
13-5	334-66233-0	ワッシャ、8.1 ー 16 ー 1.5 Washer, 8.1 ー 16 ー 1.5	8	8	
13-6	910103-5620	ボルト Bolt	1	1	
13-7	345S61120-0	エクステンションハウジング LL Extension Housing LL	1	1	
13-8	345-61112-0	スタッドボルト Stud Bolt	6	6	
13-9	930103-0800	ナット Nut	6	6	
13-10	940103-0800	ワッシャ Washer	6	6	
13-11	345\$61110-0	エクステンションハウジング UL Extension Housing UL	1	1	
13-12	910103-5840	ボルト Bolt	6	6	
13-13	345-61012-0	ガスケット、ドライブシャフトハウジング Gasket, Drive Shaft Housing	1	4	
13-14	345\$01301-0	エンジンベース Engine Base	1	4	
13-15	345-01303-0	ガスケット、エンジンベース Gasket, Engine Base	4	- Paragraphic Control	
13-16	345-01215-0	オイルシール、17 − 30 − 8 Oil Seal, 17 − 30 − 8	- the	ausch	
13-17	345-67116-0	シールラバー、エンジンベース Seal Rubber, Engine Base	2	2	
13-18	910203-0640	ボルト、エンジンベース Bolt, Engine Base	2	2	
13-19	941303-0600	スプリングワッシャ Spring Washer	2	2	
13-20	345-01111-0	ピン、6 — 12 Pin, 6 — 12	4	4	
13-21	361-02311-0	エキゾーストパイプ L. LL. UL Exhaust Pipe L. LL. UL	1	1	
	345-02314-1	エキゾーストパイプS Exhaust Pipe S	1	1	
13-22	345-02313-0	ロックプレート、エキゾーストパイプ Lock Plate, Exhaust Pipe	2	2	
13-23	910103-0625	ボルト Bolt	4	4	
13-24	910614-0808	ボルト Bolt	1	1	
13-25	332-60006-0	ガスケット、8.1 – 15 – 1 Gasket, 8.1 – 15 – 1	1	2	
- we have not			†		
ACO					
	1				

ギヤケース(ドライブシャフト) Fig. 14 GEAR CASE (DRIVE SHAFT)



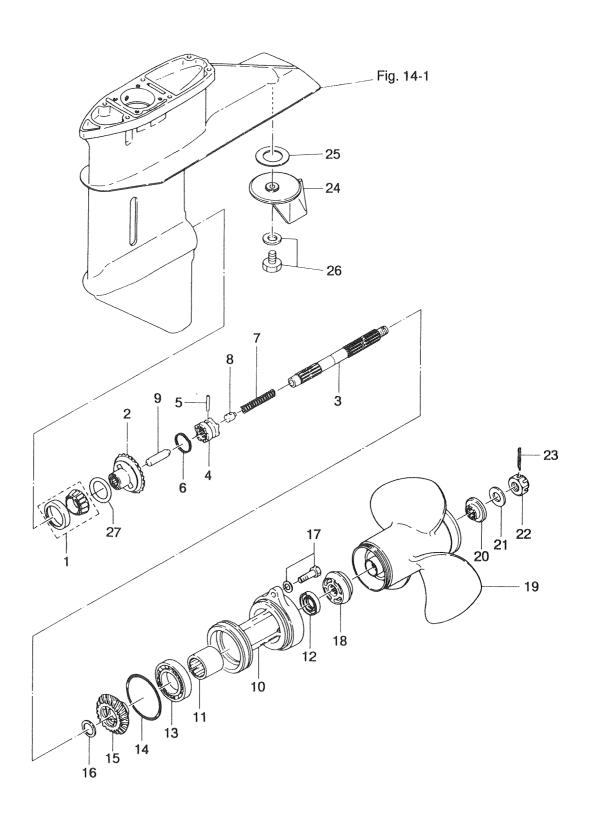
E HORE	₩ n 24 B	WI 🗆 🕏	個對	敦 Q	'ty
見出番号 Ref. No.	部品番号 Part No.	部 品 名 Part Name	35		備 考 Remarks
	2 6/1 / 1 A / :		С	С	
14-1	361S60000-0	ギヤケースアッシ Gear Case Ass'y	1	1	
14-1-1	345-60211-0	* ニードルベアリング、22 – 30 – 30 Needle Bearing, 22 – 30 – 30	1	1	
14-2	910103-5840	ボルト Bolt	6	6	
14-3	332-60005-1	オイルプラグ Oil Plug	2	2	
14-4	332-60006-0	ガスケット、8.1 - 15 - 1 Gasket, 8.1 - 15 - 1	2	2	
14-5	345-60206-0	ウォータストレーナ Water Strainer	2	2	
14-6	921503-0440	スクリュ Screw	1	1	
14-7	930406-0400	ナイロンナット、4P0.7 Nylon Nut, 4P0.7	1	1	
14-8	345-64301-0	ドライブシャフトS Drive Shaft S	1	1	
***************************************	345-64302-0	ドライブシャフトL Drive Shaft L	1	1	
	345-64304-0	ドライブシャフトLL Drive Shaft LL	1	1	
MODEO POR PROPERTY AND	345-64303-0	ドライブシャフトUL Drive Shaft LL	1	1	
14-9	345-60213-0	ベアリング、32304 Bearing, 32304	1	1	
14-10	345-64020-1	ベベルギアB Bevel Gear B	1	1	
14-11	345-64025-0	ボルト、ベベルギアB Bolt, Bevel Gear B	1	1	
14-12	345-64081-0	シム、41 - 51.5 - 0.1 Shim, 41 - 51.5 - 0.1	AR	AR	
4-92/2/24-1-1-1-1-1-1-1-1-1-1-1-1-1-1-1-1-1-1-1	345-64083-0	シム、41 - 51.5 - 0.3 Shim, 41 - 51.5 - 0.3	AR	AR	
Mercentilidation continues recorded and individual continues and indivi	345-64084-0	シム、41 - 51.5 - 0.5 Shim, 41 - 51.5 - 0.5	AR	AR	
14-13	332-65022-0	キー、ウォータポンプインペラ Key, Water Pump Impeller	1	1	
14-14	345-65021-0	インペラ、ウォータポンプ Impeller, Water Pump	1	1	
14-15	348-65016-1	ポンプケースアッパ Pump Case Upper	1	1	
14-16	348-65011-0	ライナー、ポンプケース Liner, Pump Case	1	1	
14-17	348-65017-1	ポンプケースロワ Pump Case Lower	1	1	
14-18	332-60111-0	オイルシール、17 - 33 - 9.5 Oil Seal, 17 - 33 - 9.5	1	4	
14-19	345-65015-0	O リング、3.2 - 47 O-Ring, 3.2 - 47	1	4	
14-20	348-65025-0	ガイドプレート、ウォータポンプ Guide Plate, Water Pump	1	1	
14-21	348-65029-1	ガスケット、ポンプガイドプレート Gasket, Pump Guide Plate	1	1	
14-22	348-65018-0	ガスケット、ポンプケース Gasket, Pump Case	1	1	
14-23	334-65012-0	ピン、4 - 10 Pin, 4 - 10	2	2	
14-24	910103-5652	ボルト Bolt	4	4	

ギヤケース(ドライブシャフト) Fig. 14 GEAR CASE (DRIVE SHAFT)



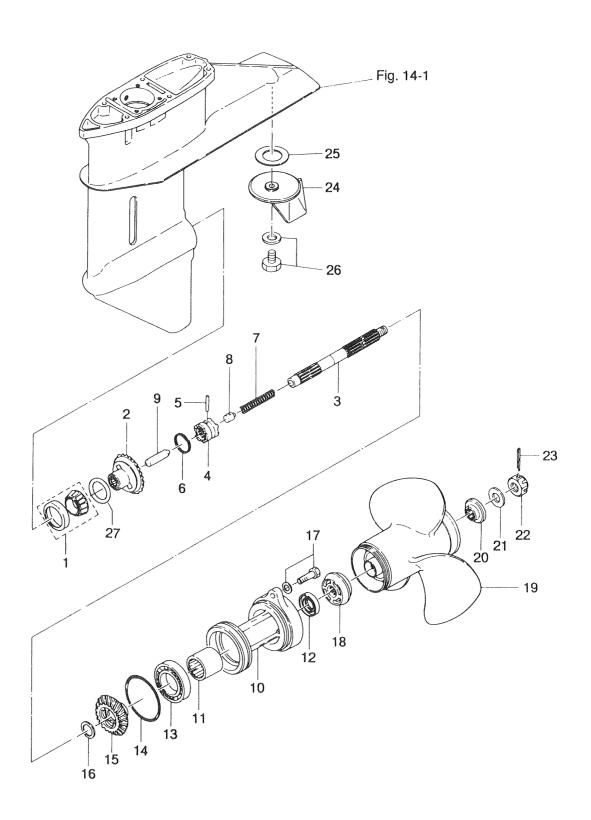
見出番号	部品番号	部 品 名	個	数 Q'	ty	備考
жишть Ref. No.	Part No.	Part Name	35 C	40 C		Remarks
14-25	3B7-65014-0	シールラバーロワ、ウォータパイプ Seal Rubber Lower, Water Pipe	1	1		
14-26	345-65206-0	シールラバーアッパ、ウォータパイプ Seal Rubber Upper, Water Pipe	1	1		
14-27	345-65205-0	セットリング、シールラバー Set Ring, Seal Rubber	1	1		
14-28	346-65204-0	ロックラバー、ウォータパイプ Lock Rubber, Water Pipe	2	2		トランサム L. LL. UL用 Transum L, LL, UL
	345-65204-0	ロックラバー、ウォータパイプ Lock Rubber, Water Pipe	1	1		トランサムS用 Transum S
14-29	345-65100-1	ウォータパイプS Water Pipe S	1	1		
	345-65110-1	ウォータパイプL Water Pipe L	1	1		
	345-65130-1	ウォータパイプ LL Water Pipe LL	1	1		
	345-65120-1	ウォータパイプUL Water Pipe UL	1	1		
14-30	348-66011-0	クラッチカム Clutch Cam	1	1		
14-31	348-66012-0	カムロッドS Cam Rod S	1	1		
	348-66013-0	カムロッドL Cam Rod L	1	1		
	348-66015-0	カムロッドLL Cam Rod LL	1	1		
	348-66014-0	カムロッドUL Cam Rod UL	1	1		
14-32	951403-0316	スプリングピン、3 - 16 Spring Pin, 3 - 16	2	2		
14-33	345-66031-1	ブッシング、カムロッド Bushing, Cam Rod	1	1		
14-34	345-66021-0	O リング、1.9 − 6.8 O-Ring, 1.9 − 6.8	2	2		
14-35	332-66032-0	O リング、2.4 - 15.4 O-Ring, 2.4 - 15.4	1	1		
14-36	301-66024-0	ストッパ、カムロッドブッシング Stopper, Cam Rod Bushing	1	1		
14-37	301-66025-0	ガスケット、6.2 – 11 – 1 Gasket, 6.2 – 11 – 1	1	1		
14-38	345-66241-0	ジョイント、シフトロッド Joint, Shift Rod	1	1		
14-39	951403-0312	スプリングピン、3 − 12 Spring Pin, 3 − 12	1	1		
				<u> </u>		
			-			
and the second s						

ギヤケース (プロペラシャフト) Fig. 15 GEAR CASE (PROPELLER SHAFT)



見出番号	部品番号	部 品 名	個	数 Q'	ty 備 考
Ref. No.	Part No.	Part Name	35 C	40 C	Remarks
		ベアリング、32007			
15-1	345-60215-0	Bearing, 32007	1	1	
15-2	348-64010-1	ベベルギヤA (ベアリング付) Bevel Gear A (with Bearing)	1	1	
15-3	348-64211-0	プロペラシャフト Propeller Shaft	1	1	
15-4	348-64215-0	クラッチ Clutch	1	1	
15-5	345-64217-0	クラッチピン Clutch Pin	1	1	
15-6	345-64219-0	スナップ、クラッチピン Snap, Clutch Pin	1	1	
15-7	345-64221-0	クラッチスプリング Clutch Spring	1	1	
15-8	345-64222-0	スプリングホルダ、クラッチ Spring Holder, Clutch	1	1	
15-9	345-64223-0	プッシュロッド、クラッチ Push Rod, Clutch	1	1	
15-10	345\$60101-1	ハウジング、プロペラシャフト Housing, Propeller Shaft	1	1	
CONTRACT DESCRIPTION		ニードルベアリング、 22 – 30 – 30	1	4	
15-11	345-60211-0	Needle Bearing, 22 - 30 - 30 オイルシール、22 - 36 - 10			
15-12	334-60223-0	Oil Seal, 22 - 36 - 10 ベアリング、6007	1	1	
15-13	9601-0-6007	Bearing, 6007 Oリング、3.53 - 69.44	1	1	
15-14	345-60103-0	O-Ring, 3.53 – 69.44	1	1	
15-15	348-64030-0	ベベルギヤC Bevel Gear C	1	1	
15-16	345-64032-0	ワッシャ、22.1 - 28 - 3 Washer, 22.1 - 28 - 3	1	1	
15-17	910103-5830	ボルト Bolt	2	2	
15-18	3C8-64231-0	スラストホルダ、プロペラ Thrust Holder, Propeller	1	1	
15-19	348-64103-0	プロペラ14 Propeller 14	1	1	
	348-64102-0	プロペラ13	1	1	
		Propeller 13 プロペラ 12		-	
	361-64114-0	Propeller 12 プロペラ11	1	-	トランサム S.L .LL.UL 標準
***************************************	361-64113-0	Propeller 11 プロペラ10	1	1	STD. for S, L, LL, & UL
***************************************	361-64109-0	Propeller 10 プロペラ9	1	1	
Wanter to the second se	361-64115-0	Propeller 9	1	1	
	348-64107-0	プロペラ8.5 Propeller 8.5	1	1	
	348-64108-0	プロペラ7 Propeller 7	1	1	
15-20	348-64232-0	ストッパ、プロペラ Stopper, Propeller	dan	1	
15-21	345-64124-0	ワッシャ、17 - 32 - 3 Washer, 17 - 32 - 3	1	1	
15-22	345-64121-0	ナット、プロペラ Nut, Propeller	1	1	
15-23	951503-0325	スプリットピン、3 – 25 Split Pin, 3 – 25	1	1	

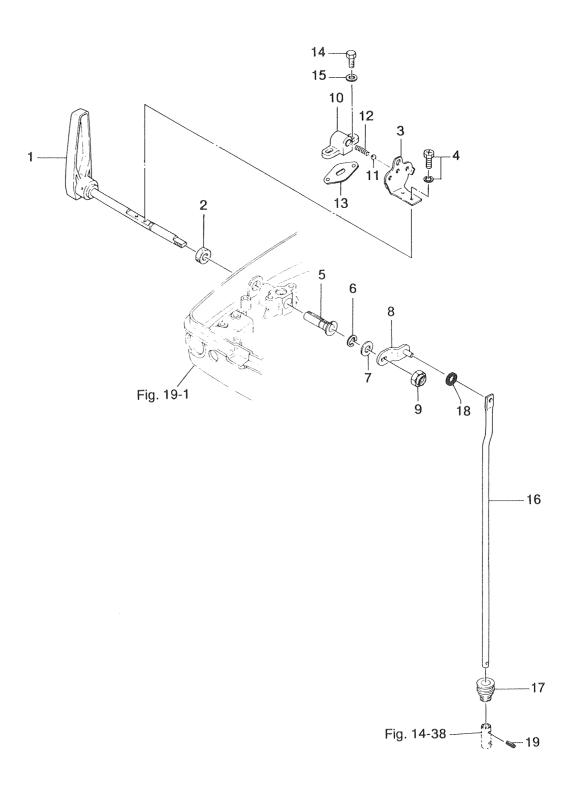
ギヤケース (プロペラシャフト) Fig. 15 GEAR CASE (PROPELLER SHAFT)



見出番号	部品番号	部 品 名	個	数 Q	'ty	備考
Ref. No.	Part No.	Part Name	35 C	40 C		Remarks
		トリムタブ				
15-24	348-60217-0	Trim Tab ガスケット、トリムタブ	1	1		
15-25	353-60219-0	ガスケット、トリムタブ Gasket, Trim Tab ボルト	1	1		
15-26	910103-5618	Bolt	1	1		
15-27	353-64036-0	シム、36 - 44 - 0.3 Shim, 36 - 44 - 0.3	AR	AR		
	353-64037-0	シム、36 - 44 - 0.15 Shim, 36 - 44 - 0.15	AR	AR		
	353-64038-0	シム、36 - 44 - 0.1 Shim, 36 - 44 - 0.1	AR			

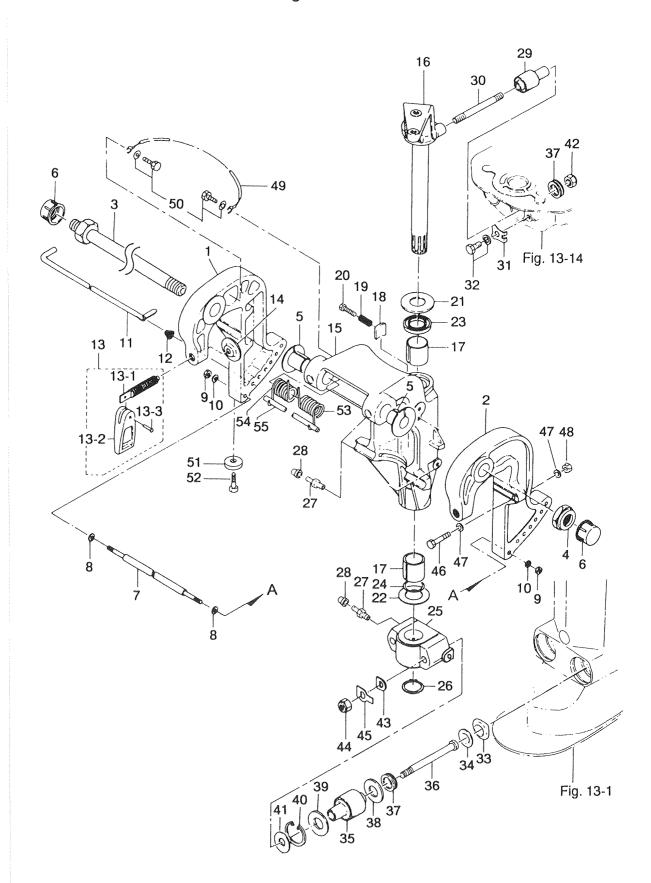

~~~~						
				<u> </u>		
**************************************				-		
				<b></b>		
***************************************						
executive and the second se						
************						
**************************************						
THE PROPERTY OF THE PROPERTY O			······			
	et Överer trock tri til til stort til det tri stort til stort trock tri stort trock tri stort trock tri stort t			<u> </u>		
NEWCHARIOS PRINCIPADO PROCESSOR PROC	AN CONTRACTOR STATES STATES STATES STATES STATES STATES STATES STATES STATES AND AN ARCHITECTURE STATES AND ARCHITECTURE AN			<u> </u>		
and a second and a						
	Law in the control of					
		1		January		

シフト (EPTO/EPT) Fig. 16 SHIFT (EPTO/EPT)



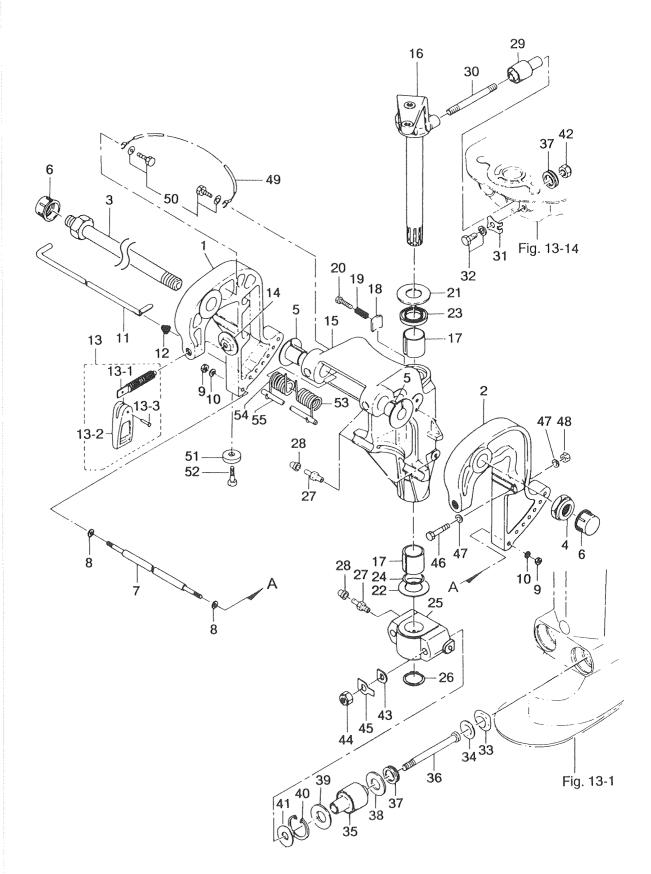
見出番号	部品番号	部 品 名	個	数 Q	'ty	備 考
Ref. No.	Part No.	Part Name	35 C	40 C		Remarks
		   シフトレバー		***		
16-1	345S66110-1	Shift Lever オイルシール、10 - 20 - 4	1	- Canada		
16-2	345-66137-0	Oil Seal, 10 — 20 — 4	1	1		ø10 – ø20 – 4mm
16-3	345-66121-0	ストッパプレート、シフトレバー Stopper Plate, Shift Lever	1	1		
16-4	910403-6512	ボルト Bolt	2	2		
16-5	345-67101-0	ブッシング、10 ー 12.8 ー 42.5 Bushing, 10 ー 12.8 ー 42.5	1	1		
16-6	945303-0800	E リング、d=8 E-Ring, d=8	1	1		- Commission (Commission of the Commission of th
16-7	332-61315-0	ワッシャ、10.5 – 18 – 1.5 Washer, 10.5 – 18 – 1.5	1	1		
		シフトロッドレバー	1	1		
16-8	345-66225-0	Shift Rod Lever ナイロンナット、10P1.5		<u> </u>		
16-9	930403-1000	Nylon Nut, 10P1.5           ホルダ、シフトレバーストッパ	1	1		constraint and the first continues of the continues of th
16-10	345-66115-0	Holder, Shift Lever Stopper ストッパ、スチールボール、5/16	1	1		
16-11	965002-1605	Stopper, Steel Ball, 5/16 スプリング、シフトレバーストッパ	1	1		
16-12	332-66112-0	Spring, Shift Lever Stopper	1	1		
16-13	345-66119-0	シム、シフトレバーストッパホルダ Shim, Shift Lever Stopper Holder	AR	AR		t=0.2
16-14	910114-0618	ボルト Bolt	2	2		
16-15	940103-0600	ワッシャ Washer	2	2		
16-16	348-66211-0	シフトロッド Shift Rod	1	1		Season Control of Cont
16-17	345-66226-0	グロメット、17 – 3 Grommet, 17 – 3	1	1		
		O リング、2.4 - 5.8				
16-18	332-66021-0	<b>O-Ring, 2.4</b> − <b>5.8</b> スプリングピン、3 − <b>12</b>	1	1		
16-19	951403-0312	Spring Pin, 3 – 12	1	1		
			CONTRACT AND DESCRIPTIONS			
				_		
H+0000040000000000000000000000000000000						
	A CONTRACTOR CONTRACTO			ļ		
				-		d to make
**COLDANDON CONTROL OF THE OWNER OWNER OF THE OWNER OF THE OWNER OF THE OWNER				ļ		
				ļ		

ブラケット Fig. 17 BRACKET



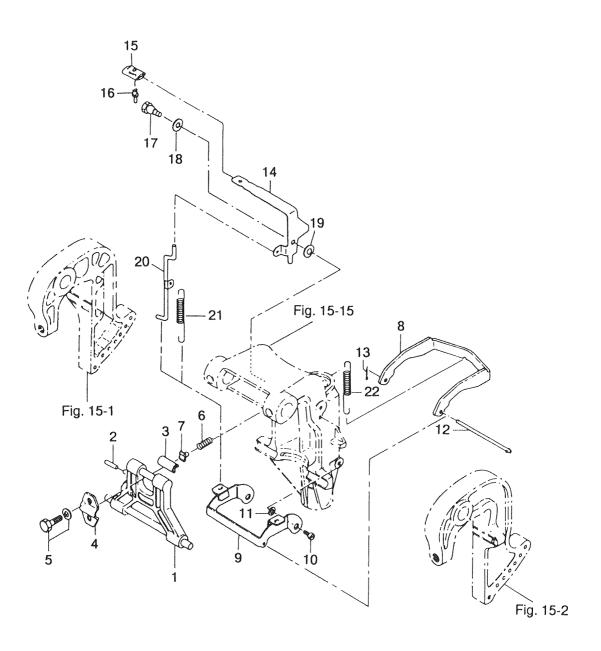
Ref. No.   Part No.   Part Name   35 do C C C   Remarks     17-1   349562112-0   Stern Bracket Right   1	見出番号	部品番号	部品名	個	数 Q'ty	備考
17-1   349562112-0   Stom Bracket Right		l				
17-2   349562113-0   Stem Bracket Laft	17-1	349\$62112-0		1	1	
17-3   346-62124-0   Bracket Bolt Ase'y   1   1   1   1   1   1   1   1   1	17-2	349S62113-0	Stern Bracket Left	4	1	
17-4 346-62124-0 Nylon Nut, 7/8 1 1 1 1 1 7	17-3	346-62191-0		1	1	
17-5   349-62126-0   Bushing, Bracket Bolt   2   2   17-6   346-62127-0   Cap, Bracket Bolt   2   2   17-7   346-62117-0   Cap, Bracket Bolt   7 + スタンスピース   Distance Plece   1   1   1   1   1   1   1   1   1	17-4	346-62124-0	Nylon Nut, 7/8	1	1	
17-6   346-62127-0   Cap, Bracket Bolt   2   2   2   17-7   346-62117-0   Distance Piece   1   1   7   7   7   7   7   7   7   7	17-5	349-62126-0	Bushing, Bracket Bolt	2	2	
17-7   346-62117-0	17-6	346-62127-0	Cap, Bracket Bolt	2	2	
17-8   940103-0600   Washer   2 2 2   2   2   2   2   2   3   3   3	17-7	346-62117-0	Distance Piece	1	1	
17-9   930103-0600   Nut	17-8	940103-0600	Washer	2	2	
17-10   941303-0600   Spring Washer   2   2   2   2   17-11   345-62121-0   Thrust Rod   1   1   1   1   1   1   1   1   1	17-9	930103-0600	Nut	2	2	
17-11   345-62121-0   Thrust Rod   1   1   1   1   1   1   1   1   1	17-10	941303-0600	Spring Washer	2	2	
17-12   345-62122-1   Spring, Thrust Rod	17-11	345-62121-0	Thrust Rod	1	1	
17-13   398S62100-0   Clamp Screw Ass'y	17-12	345-62122-1	Spring, Thrust Rod	1	1	
17-13-1   398-62103-0	17-13	398S62100-0	Clamp Screw Ass'y	2	2	
17-13-2   332S62102-1	17-13-1	398-62103-0	↑ Clamp Screw	2	2	
17-13-3   3C8-62104-0	17-13-2	332S62102-1	* Handle, Clamp Screw	2	2	
17-14   332-62101-0   Pad, Clamp Screw   2 2 2   2   17-15   349S62310-0   スウィベルブラケット   1 1	17-13-3	3C8-62104-0	* Rivet, 3 – 22	2	2	
17-15   349S62310-0   Swivel Bracket   1	17-14	332-62101-0	Pad, Clamp Screw	2	2	
17-16 348S62010-0 Steering Shaft Asa'y 1 1 1	17-15	349S62310-0	Swivel Bracket	_   1	1	
17-17   345-62417-0   Bushing, 26 - 32   2   2   2   17-18   345-62441-0   7リクションプレート、ブラケット Friction Plate, Bracket   1   1   1   1   1   1   1   1   1	17-16	348S62010-0	Steering Shaft Ass'y	1	1	
17-18   345-62441-0	17-17	345-62417-0	Bushing, 26 — 32	2	2	
17-19   346-62421-0   Spring, Friction Plate   1   1   ボルト   1   1   ボルト   1   1   ボルト   1   1	17-18	345-62441-0	Friction Plate, Bracket	1	1	
17-20   910103-0830   Bolt   1   1	17-19	346-62421-0	Spring, Friction Plate	1	4	
17-21 3C8-62423-0 Thrust Plate Upper 1 1 1 Ø26.5 - Ø50 - 3mm スラストプレートロワ	17-20	910103-0830	Bolt	1	1	
1 1	17-21	3C8-62423-0	Thrust Plate Upper	1	1	ø26.5 – ø50 – 3mm
17-23 345-62311-0 Oil Seal, 26 - 40 - 5	17-22	346-62424-0	Thrust Plate Lower	1	1	ø26.5 – ø46 – 1mm
17-24 345-62415-0 O-Ring, 3.5 - 25.7 1 1 1 Ø3.5 - Ø25.7  17-25 348S61411-1 Mount Bracket 1 1 1  17-26 945103-2500 Clip 1 1 1  グリスニップル	17-23	345-62311-0	Oil Seal, 26 — 40 — 5	1	1	ø26 – ø40 – 5mm
17-25 348S61411-1 Mount Bracket 1 1 1	17-24	345-62415-0	O-Ring, 3.5 – 25.7	1	1	ø3.5 – ø25.7
17-26     945103-2500     Clip     1 1       グリスニップル     1	17-25	348S61411-1	Mount Bracket	1	1	
	17-26	945103-2500	Clip	1	1	
	17-27	344-67177-0		5	5	

ブラケット Fig. 17 BRACKET



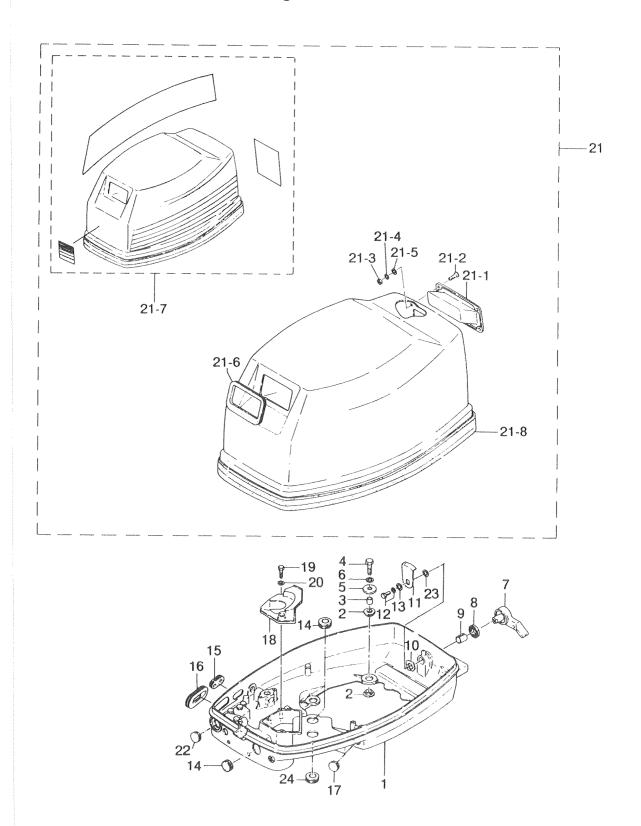
見出番号	部品番号	部 品 名	個	数 Q	ty	<b>備</b> 考
Ref. No.	Part No.	Part Name	35 C	40 C		Remarks
17-28	344-67178-0	キャップ、グリスニップル Cap, Grease Nipple	5	5		
17-29	345-61301-0	マウントラバーアッパ Mount Rubber Upper	2	2		
17-30	345-61313-0	スタッドボルト、マウントラバーアッパ Stud Bolt, Mount Rubber Upper	2	2		
17-31	345-61312-0	リテーナ、マウントラバー Retainer, Mount Rubber	2	2		
17-32	910103-6820	ボルト Bolt	2	2		
17-33	345-61331-0	ダンパキャップ Damper Cap	2	2		
17-34	345-61332-0	ダンパカラー Damper Collar	2	2	ø20	) — ø31.7 — 3mm
17-35	345-61302-0	マウントラバーロワ Mount Rubber Lower	2	2		
17-36	345-61321-1	ボルト、マウントラバーロワ Bolt, Mount Rubber Lower	2	2		
17-37	345-61333-0	ダンパプレート Damper Plate	4	4		
17-38	345-61334-0	ロックプレートロワ Lock Plate Lower	2	2	ø21	– ø40.3 – 4mm
17-39	348-61309-0	シム、33 - 40.7 - 0.5 Shim, 33 - 40.7 - 0.5	AR	AR	····	
17-40	945003-4000	Cリング、D=40 C-Ring, D=40	2	2		
17-41	940103-1000	ワッシャ <b>Washer</b>	2	2		
17-42	930403-1000	ナイロンナット、10P1.5 Nylon Nut, 10P1.5	2	2		,,,,,,,,,,,,,,,,,,,,,,,,,,,,,,,,,,,,,,
17-43	345-61322-1	ワッシャ、マウントラバーロワ Washer, Mount Rubber Lower	2	2		
17-44	930103-1000	ナット Nut	2	2	P1.	.5
17-45	346-61323-0	ロックプレート、マウントラバー Lock Plate, Mount Rubber	2	2		
17-46	916103-0885	ボルト Bolt	2	2	EP	type : STD
17-47	940103-0800	ワッシャ <b>Washer</b>	4	4	EP	type : STD
17-48	930103-0800	ナット Nut	2	2		
17-49	3C8-62158-0	アースワイヤ Ground Wire	1	1		
17-50	910103-5612	ボルト Bolt	2	2		
17-51	338-60218-2	アノード Anode	1	1		
17-52	910103-5620	ボルト Bolt	1	1		
17-53	348-62141-0	スプリング L、チルトアシスタント Spring L, Tilt Assistant	1	1	STI	ランサム LL.UL 標準 D. for LL & UL
17-54	348-62142-0	スプリングR、チルトアシスタント Spring R, Tilt Assistant	1	1	STI	ンサム LL.UL 標準 D. for LL & UL
17-55	348-62143-0	シャフト、チルトアシスタント Shaft, Tilt Assistant	1	1		ランサム LL.UL 標準 D. for LL & UL
		シャフト、チルトアシスタント			トラ	ランサム LL.UL 村

リバースロック Fig. 18 REVERSE LOCK



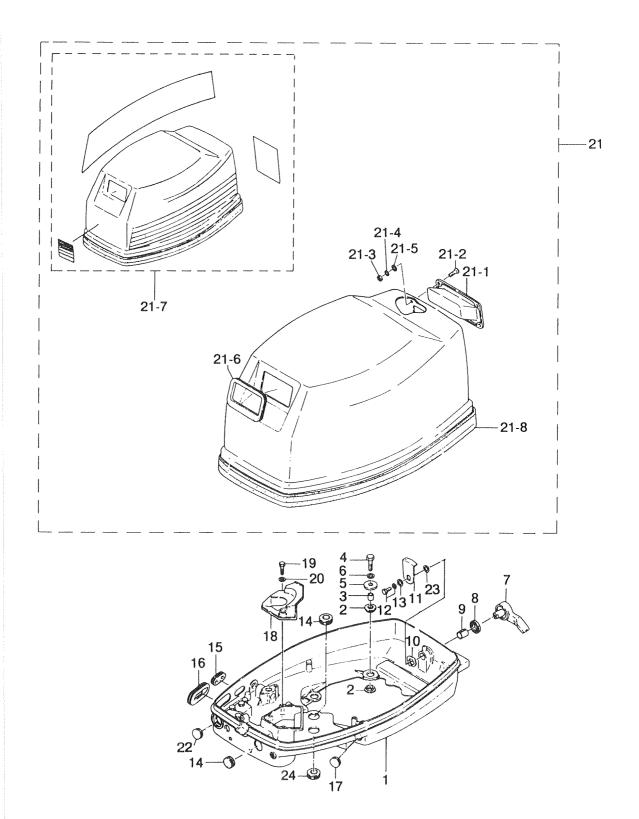
見出番号	部品番号	部 品 名	個	数Q	'ty	備考
兄山留写 Ref. No.	Part No.	Part Name	35 C	40 C		Remarks
		チルトストッパ				
18-1	349S62431-0	Tilt Stopper	1	1		
18-2	951403-0635	スプリングピン Spring Pin	1	1		
18-3	346-62437-0	ブッシング、10.2 − 12 − 29.5 Bushing, 10.2 − 12 − 29.5	1	4		
18-4	346-62439-0	セットプレート、チルトストッパ Set Plate, Tilt Stopper	1	1		
		ボルト				<b>*************************************</b>
18-5	910103-6820	Bolt スプリングフリクション、チルトストッパ	2	2		
18-6	3C8-62421-1	Spring Friction, Tilt Stopper セットピース、チルトストッパ	1	1		
18-7	346-62438-0	Set Piece, Tilt Stopper リバースロック	1	1		
18-8	346-66322-0	Reverse Lock	1	1		
18-9	349-66313-0	アーム、リバースロック Arm, Reverse Lock	1	1		
18-10	336-66319-0	シャフト、リバースロックアーム Shaft, Reverse Lock Arm	2	2		
18-11	3C8-66308-0	ワッシャ、6 ー 16 ー 1.5 Washer, 6 ー 16 ー 1.5	2	2		ø6 – ø16 – 1.5mm
18-12	346-66321-0	ロッド、リバースロック Rod, Reverse Lock	1	1		
		スプリットピン、2-12	1	Ħ		
18-13	951503-0212	Split Pin, 2 - 12           レバー、リバースロック	1	1	_	
18-14	349-66311-0	Lever, Reverse Lock グリップ、リバースロックレバー	1	1	-	
18-15	346-66333-0	Grip, Reverse Lock Lever ストッパ、リバースロックレバーグリップ	1	1	<u> </u>	
18-16	346-66334-0	Stopper, Reverse Lock Lever Grip	1	1		
18-17	345-05214-0	シャフト、リバースロックレバー Shaft, Reverse Lock Lever	1	1		
18-18	941403-0800	ウェーブワッシャ、d=8 Wave Washer, d=8	1	1		
18-19	3C8-66308-0	ワッシャ、6 ー 16 ー 1.5 Washer, 6 ー 16 ー 1.5	1	1		ø6 – ø16 – 1.5mm
		リンク、リバースロック	1			
18-20	349-66312-0	Link, Reverse Lock スプリング、リバースロックレバー		1	<del> </del>	
18-21	346-66323-1	Spring, Reverse Lock Lever スプリングS、リバースロック	<u> 1</u>	1	<del> </del>	トランサムS用
18-22	346-66331-0	Spring (S), Reverse Lock スプリングし、リバースロック	1	1	<u> </u>	For transom S トランサ L.LL.UL
	346-66332-0	Spring (L), Reverse Lock	1	1	_	For transom L, LL, UL
· · · · · · · · · · · · · · · · · · ·				Ī		
			$\top$	<u> </u>	_	
			-	+	-	
por construction of the state o				+	-	
				╁	-	

モータカバー Fig. 19 MOTOR COVER



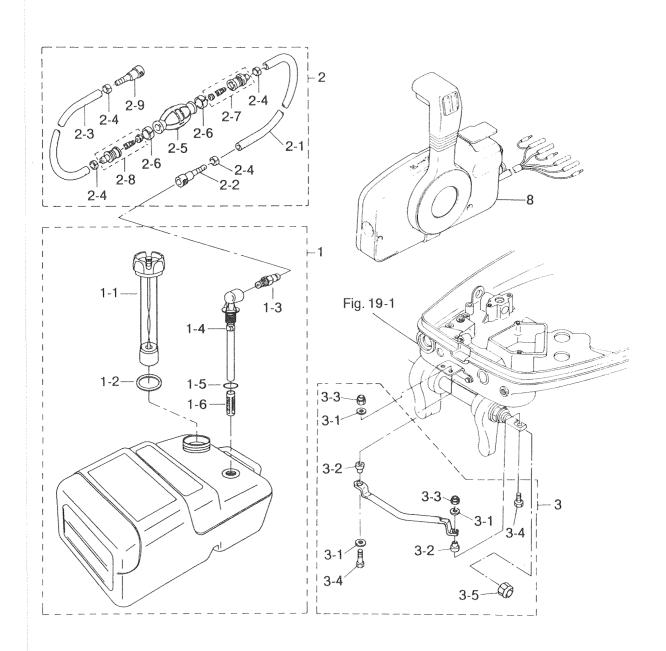
E (1) 394 C	*# C *# C	部 品 名	個	個数 Q'ty		備考
見出番号 Ref. No.	部品番号 Part No.	≅Р яя 1⊐ Part Name	35 C	40 C		Remarks
19-1	345\$67100-2	モータカバーロワ Motor Cover Lower	1	1	BUSINESS STATES	35C #89855~ 40C #93201~
	345-67113-0	マウントラバー、ロワカバー Mount Rubber, Lower Cover	8	8		
19-2		スペーサ、8.4 - 12 - 17	4	4		
19-3	345-67114-0	Spacer, 8.4 - 12 - 17 ボルト		4		
19-4	910114-0835	Bolt ワッシャ、マウントラバー	4	-4		
19-5	345-67115-0	Washer, Mount Rubber スプリングワッシャ	4	4		
19-6	941303-0800	Spring Washer	4	4		
19-7	338S67141-0	フックレバー Hook Lever	1	1		
19-8	338-67147-0	シールリング、フックレバー Seal Ring, Hook Lever	1	1		ø13.8 – ø22 – 3.7mm
19-9	350-67105-0	ブッシング、14 ー 16.5 ー 17.7 Bushing, 14 ー 16.5 ー 17.7	1	1		
19-10	941403-1400	ウェーブワッシャ、14 Wave Washer, 14	4	1		3154
19-11	345-67142-1	カバーフック Cover Hook	1	1		
19-12	910103-6612	ボルト Bolt	1	4		
19-13	3C8-66308-0	ワッシャ Washer	- year	1		
19-14	345-67161-0	グロメット、22 – 3 Grommet, 22 – 3	2	2		
19-15	353-67162-0	グロメット、バッテリコード Grommet, Battery Cord	1	1		
19-16	345-83732-0	グロメット、ケーブル Grommet, Cable	18	1		
19-17	345-67117-0	グロメット、17 — 2.7 Grommet, 17 — 2.7	1	1		
19-18	345-67183-0	バッフル、エアインテーク Baffle, Air Intake	1	1		
19-19	910114-0625	ボルト Bolt	2	2		
19-20	940103-0600	ワッシャ <b>Washer</b>	2	2		
19-21	370S67500-1	モータカバーアッパアッシ Motor Cover Upper Ass'y	1	-		UNIQUE
*24*12*24******************************	361S67500-3	モータカバーアッパアッシ Motor Cover Upper Ass'y		1		UNIQUE
19-21-1	345\$67521-0	* チルトハンドル * Tilt Handle	1	1		
19-21-2	921603-0516	* スクリュ * Screw	4	4		
19-21-3	930106-0500	* ナット Nut	4	4		
19-21-4	941303-0500	スプリングワッシャ * Spring Washer	4	1		
19-21-5	940103-0500	フッシャ * Washer	4	4		•
19-21-6	344-67503-0	* シールラバー、スタータ * Seal Rubber, Starter	1	1		
19-21-7	370\$87801-0	デカルセット * Decal Set	1	<u> </u>		UNIQUE
		デカルセット	************************		1	

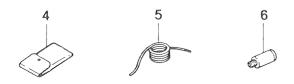
モータカバー Fig. 19 MOTOR COVER



見出番号	部品番号	部 品 名		数 Q	'ty	備考
Ref. No.	Part No.	Part Name	35 C	40 C		Remarks
19-21-8	361-67501-0	* シールラバー、モータカバーアッパ * Seal Rubber, Motor Cover Upper	1	1		
19-22	345-67117-0	グロメット、17 — 2.7 Grommet, 17 — 2.7	1	1		EP type
19-23	3C8-67146-0	ワッシャ、14 – 22 – 1 Washer, 14 – 22 – 1	1	1		
19-24	369-61016-0	グロメット、29.3 Grommet, 29.3	1	1		
***************************************						
64.466.465.minutus engant kananasayan engant en						AND TOUS TOUR TOUR TOUR TOUR AND THE COMMENT OF THE
ACCOMPERATION AND AND AND AND AND AND AND AND AND AN			1			***************************************
***************************************						
			<u> </u>			
			1	<u> </u>		**************************************
***************************************			<b>†</b>			
			<b>†</b>	<u> </u>		
				<u> </u>		
			-			
				_		
			+	_		
***************************************			+	<u> </u>		
			+	<u> </u>		
***************************************			+-	<del>                                     </del>		
					<u> </u>	

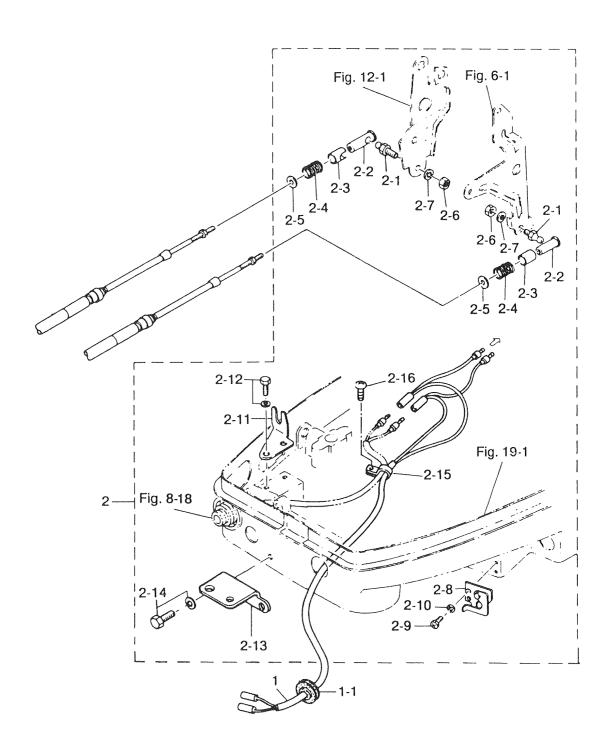
Fig. 20 
trively 20 trively 20 trively 20 trively 20 trively 20 trively 20 trively 20 trively 20 trively 20 trively 20 trively 20 trively 20 trively 20 trively 20 trively 20 trively 20 trively 20 trively 20 trively 20 trively 20 trively 20 trively 20 trively 20 trively 20 trively 20 trively 20 trively 20 trively 20 trively 20 trively 20 trively 20 trively 20 trively 20 trively 20 trively 20 trively 20 trively 20 trively 20 trively 20 trively 20 trively 20 trively 20 trively 20 trively 20 trively 20 trively 20 trively 20 trively 20 trively 20 trively 20 trively 20 trively 20 trively 20 trively 20 trively 20 trively 20 trively 20 trively 20 trively 20 trively 20 trively 20 trively 20 trively 20 trively 20 trively 20 trively 20 trively 20 trively 20 trively 20 trively 20 trively 20 trively 20 trively 20 trively 20 trively 20 trively 20 trively 20 trively 20 trively 20 trively 20 trively 20 trively 20 trively 20 trively 20 trively 20 trively 20 trively 20 trively 20 trively 20 trively 20 trively 20 trively 20 trively 20 trively 20 trively 20 trively 20 trively 20 trively 20 trively 20 trively 20 trively 20 trively 20 trively 20 trively 20 trively 20 trively 20 trively 20 trively 20 trively 20 trively 20 trively 20 trively 20 trively 20 trively 20 trively 20 trively 20 trively 20 trively 20 trively 20 trively 20 trively 20 trively 20 trively 20 trively 20 trively 20 trively 20 trively 20 trively 20 trively 20 trively 20 trively 20 trively 20 trively 20 trively 20 trively 20 trively 20 trively 20 trively 20 trively 20 trively 20 trively 20 trively 20 trively 20 trively 20 trively 20 trively 20 trively 20 trively 20 trively 20 trively 20 trively 20 trively 20 trively 20 trively 20 trively 20 trively 20 trively 20 trively 20 trively 20 trively 20 trively 20 trively 20 trively 20 trively 20 trively 20 trively 20 trively 20 trively 20 trively 20 trively 20 trively 20 trively 20 trively 20 trively 20 trively 20 trively 20 trively 20 trively 20 trively 20 trively 20 trively 20 trively 20 trively 20 trively 20 trively 20 tr





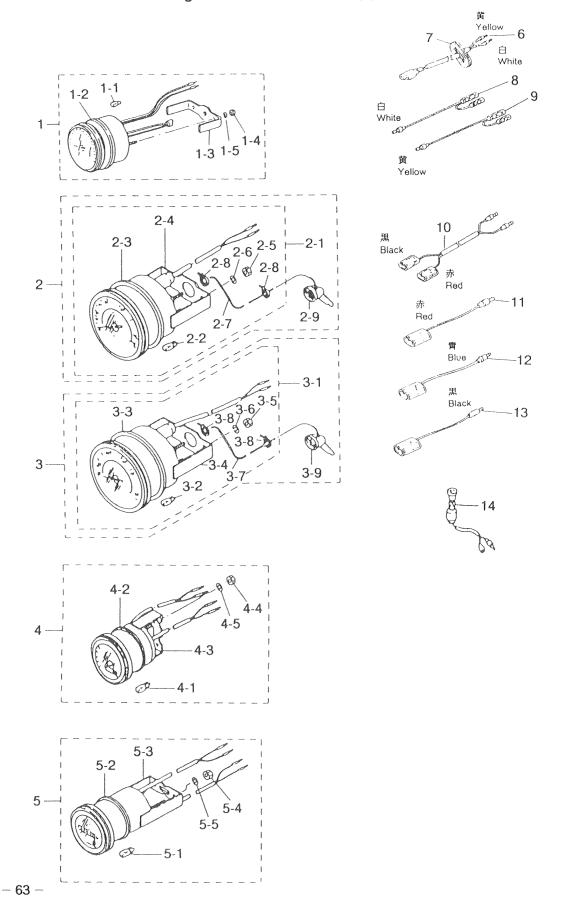
見出番号	部品番号	部品名	個	数 Q'	· · · · · · · · · · · · · · · · · · ·
жшш 5 Ref. No.	Part No.	Part Name	35 C	40 C	Remarks
20-1	3C7-70177-0	フュエルタンクアッシ (25L) Fuel Tank Ass'y (25L)	1	1	UNIQUE
20-1-1	3C7-70050-0	* フュエルゲージベンティドキャップアッシ * Fuel Gauge Vented Cap Ass'y	1	ą į	
20-1-2	3C7-70021-0	キャップガスケット * Cap Gasket	1	1	
20-1-3	3E0-70270-0	メイルクイックコネクタ * Male Quick Connector	1	1	
20-1-4	3C7-70155-0	フュエルピックアップエルボ * Elbow Tubing and Clamp Ass'y	1	1	
20-1-5	3C7-70199-0	・ O リング ・ <b>O-Ring</b>	1	1	
20-1-6	3C7-70113-0	* フィルタ * Filter	1	1	
20-2	3B7-70200-3	プライマバルブアッシ Primer Bulb Ass'y	1	4	
20-2-1	98AB-7-1600	* フュエルパイプA * Fuel Pipe A	1	1	
20-2-2	3B2-70281-0	* フュエルコネクタ (タンク、フィメール) * Fuel Connector (Tank side, Female)	1	1	
20-2-3	98AB-7-0700	* フュエルパイプB * Fuel Pipe B	1	4	
20-2-4	332-70201-0	* クランプ * Clamp	4	4	
20-2-5	3C7-70211-0	* プライマバルブ Primer Bulb	1	1	
20-2-6	3C7-70217-0	* クランプ * Clamp	2	2	
20-2-7	3C7-70220-1	* ジョイントAアッシIN * Joint A Ass'y IN	1	1	
20-2-8	3C7-70224-1	* ジョイントAアッシOUT * Joint A Ass'y OUT	1	1	
20-2-9	3B2-70250-1	* フュエルコネクタ (エンジン、フィメール) * Fuel Connector (Engine side, Female)	1	1	
20-3	361-84905-1	ドラッグリンクBアッシ Drag Link B Ass'y	1	1	
20-3-1	353-84916-0	・ ワッシャ、9.6 - 18 - 2 * Washer, 9.6 - 18 - 2	3	3	
20-3-2	361-84914-0	スペーサ、ドラッグリンク * Spacer, Drag Link	2	2	EP type: STD
20-3-3	353-84918-0	* ナイロンナット、3/8 * Nylon Nut, 3/8	2	2	Er type. 310
20-3-4	353-84917-0	* ボルト、3/8 - 45 * Bolt, 3/8 - 45	2	2	
20-3-5	3F3-84908-0	* シールリング、ドラッグリンク * Seal Ring, Drag Link	1	1	
20-4	332-72100-0	ツールアッシ Tool Ass'y	1	1	
20-5	332-72201-0	ロープ Rope	1	1	
20-6	336-60007-0	フラッシングプラグ Flusing Plug	4	1	
20-8	3B7-84350-1	シングルリモコンボックスアッシ (RC5C) Single Remote Control Box Ass'y (RC5C)	1	1	UNIQUE EP type: STD
	A	-	encodercono	or the residence of the	

オプショナルパーツ(1) リモートコントロール(Pタイプ) Fig. 21 OPTIONAL PARTS (1) REMOTE CONTROL (P TYPE)



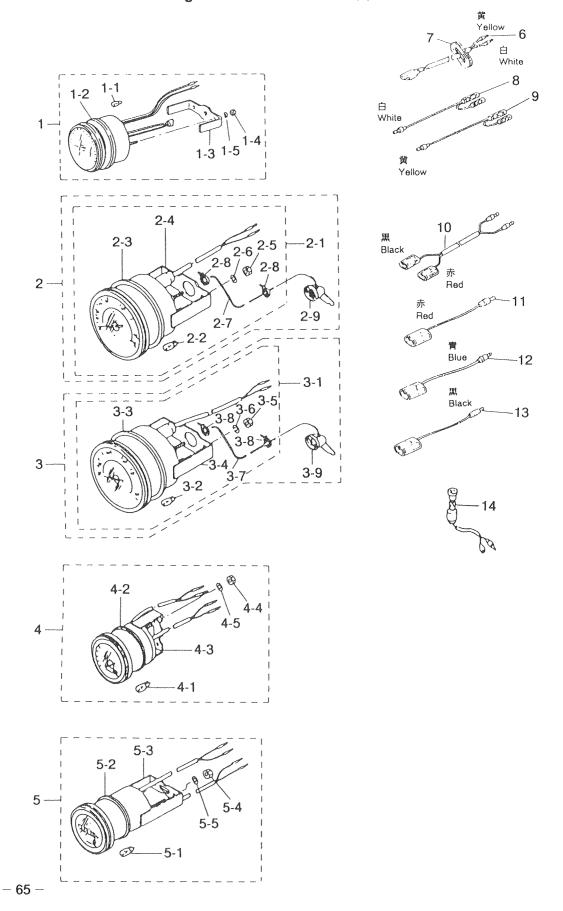
Ref. No. Part Name	見出番号	部品番号	部 品 名	個	数 Q	'ty	備考
21-1   361-83858-0   R.C. Stop Cord 5.9m   1   1   For 14 feet or exceeding ca							
21-2-1 345-/6023-0 Grommet, Stop Cord 1 1 1 2 5. リモコンフィッティングパーツアッシ S.R.C. Fitting Parts Ass'y 1 1 1 2 ボールジョイント Ball Joint 2 2 2 ボールボルグ Ball Holder 2 2 2 1 1-2-3 332-83723-0 Holder Cap 2 2 2 1 1-2-4 332-83724-0 を Typy トラ・フィッティングパーツアッシ Typy トラ・フィッティングパーツアッシン Typy トラ・フィッティングパーツアッシン Typy トラ・フィッティングパーツアッシン Typy トラ・フィッティングパーツアッシン Typy トラ・フィッティングパーツアッシン Typy トラ・フィッティングパーツアッシン Typy トラ・フィッティングリング Typy トラ・フィッティングパーツアッシン Typy トラ・フィッティングパーツアッシン Typy トラ・フィッティングフィッシャ Typy トラ・フィッティングフィッシャ Typy Nut 2 2 2 1 1-2-7 941303-0600 ドルド Spring Washer 2 2 2 1 1 1 1 1 1 1 1 1 1 1 1 1 1 1 1	21-1	361-83858-0	R.C. Stop Cord 5.9m	1	1		
21-2 361-83880-3 S.R.C. Fitting Parts Ass'y 1 1 1 2 1-2-1 345-83721-0 ** ボールジョイント Ball Joint 2 2 2 2 1-2-2 3A1-83722-0 ** ボールホルダ Ball Holder 2 2 2 1-2-3 332-83723-0 ** Holder Cap 2 2 2 1-2-4 332-83724-0 ** Cap Spring 2 2 2 1-2-5 332-83725-0 ** Washer, 5.5 - 14 - 1.2 2 2 2 1-2-6 930103-0600 ** Nut 2 2 2 1-2-7 941303-0600 ** Spring Washer 2 2 2 1-2-8 345-83820-0 ** Cable Clip Ass'y 1 1 1 2 1-2-9 910403-0518 ** Bolt 2 2 2 1-2-10 941303-0500 ** Spring Washer 2 2 2 1-2-10 941303-0500 ** Spring Washer 2 2 2 1-2-11 345-83821-0 ** プリングワッシャ Spring Washer 2 2 2 1-2-11 345-83821-0 ** ブレート、ケーブルクリップ Plate, Cable Clip 1 1 1 1 1 1 1 1 1 1 1 1 1 1 1 1 1 1 1	21-1-1	345-76023-0	Grommet, Stop Cord	1	1		
21-2-1   345-83721-0	21-2	361-83880-3	S.R.C. Fitting Parts Ass'y	1	1		
21-2-2   3A1-83722-0   Ball Holder   2   2   2   2   2   2   2   2   2	21-2-1	345-83721-0	│ Î Ball Joint	2	2		
21-2-3   332-83723-0	21-2-2	3A1-83722-0	Ball Holder	2	2		AND THE RESIDENCE OF THE PROPERTY OF THE PROPE
21-2-4 332-83724-0 * Cap Spring 2 2 2  21-2-5 332-83725-0 * フッシャ、5.5 - 14 - 1.2 2 2  21-2-6 930103-0600 * Nut 2 2 2  21-2-7 941303-0600 * Spring Washer 2 2 2  21-2-8 345-83820-0 * Cable Clip Ass'y 1 1 1  21-2-9 910403-0518 * Bolt 2 2 2  21-2-10 941303-0500 * Spring Washer 2 2 2  21-2-11 345-83821-0 * TD-ト、ケーブルクリップ 21-2-11 345-83821-0 * Plate, Cable Clip 1 1 1  21-2-12 910103-6616 * Bolt 2 2 2  21-2-13 361-83830-0 * Steering Hook Plate 1 1 1  21-2-14 910103-6820 * Bolt 2 2 2  21-2-15 336-06973-0 * Clamp, 6 - 9.5 ℓ Clamp, 6 - 9.	21-2-3	332-83723-0	↑ Holder Cap	2	2		
21-2-5 332-83725-0 * Washer, 5.5 - 14 - 1.2 2 2  21-2-6 930103-0600 * Nut 2 2 2  21-2-7 941303-0600 * Spring Washer 2 2 2  21-2-8 345-83820-0 * Cable Clip Ass'y 1 1  21-2-9 910403-0518 * Bolt 2 2  21-2-10 941303-0500 * Spring Washer 2 2 2  21-2-11 345-83821-0 * Plate, Cable Clip 1 1 1  21-2-12 910103-6616 * Bolt 2 2  21-2-13 361-83830-0 * Steering Hook Plate 1 1 1  21-2-14 910103-6820 * Bolt 2 2 2  21-2-15 336-06973-0 * Clamp, 6 - 9.5 ℓ	21-2-4	332-83724-0	↑ Cap Spring	2	2		
21-2-6   930103-0600   Nut   2   2   2   2   2   2   2   2   2	21-2-5	332-83725-0	* Washer, 5.5 - 14 - 1.2	2	2		
21-2-7 941303-0600 Spring Washer 2 2 2  21-2-8 345-83820-0 * Cable Clip Ass'y 1 1 1  21-2-9 910403-0518 * Bolt 2 2 2  21-2-10 941303-0500 * Spring Washer 2 2 2  21-2-11 345-83821-0 * Tレート、ケーブルクリップ Plate, Cable Clip 1 1 1  21-2-12 910103-6616 * Bolt 2 2  21-2-13 361-83830-0 * Steering Hook Plate 1 1 1  21-2-14 910103-6820 * ボルト Bolt 2 2 2  21-2-15 336-06973-0 * Clamp, 6 - 9.5ℓ Clamp, 6 - 9.5ℓ Clamp, 6 - 9.5ℓ 1 1 1	21-2-6	930103-0600	Nut	2	2		
21-2-8 345-83820-0 * Cable Clip Ass'y 1 1 1  21-2-9 910403-0518 * Bolt 2 2 2  21-2-10 941303-0500 * Spring Washer 2 2 2  21-2-11 345-83821-0 * プレート、ケーブルクリップ Plate, Cable Clip 1 1 1  21-2-12 910103-6616 * Bolt 2 2 2  21-2-13 361-83830-0 * Steering Hook Plate 1 1 1  21-2-14 910103-6820 * ボルト Bolt 2 2 2  21-2-15 336-06973-0 * Clamp, 6 - 9.5ℓ Clamp, 6 - 9.5ℓ Clamp, 6 - 9.5ℓ 1 1	21-2-7	941303-0600	Spring Washer	2	2		
21-2-9 910403-0518 Bolt 2 2 2 21-2-10 941303-0500 * スプリングワッシャ Spring Washer 2 2 2 21-2-11 345-83821-0 * プレート、ケーブルクリップ Plate, Cable Clip 1 1 1 21-2-12 910103-6616 * Bolt 2 2 2 21-2-13 361-83830-0 * ステアリングフックプレート Steering Hook Plate 1 1 1 21-2-14 910103-6820 * ボルト Bolt 2 2 2 21-2-15 336-06973-0 * プランプ、6 - 9.5ℓ Clamp, 6 - 9.5ℓ 1 1	21-2-8	345-83820-0	[™] Cable Clip Ass'y	1	1		
21-2-10 941303-0500 Spring Washer 2 2 2 21-2-11 345-83821-0 * プレート、ケーブルクリップ Plate, Cable Clip 1 1 1 21-2-12 910103-6616 * Bolt 2 2 2 21-2-13 361-83830-0 * Steering Hook Plate 1 1 1 21-2-14 910103-6820 * ボルト Bolt 2 2 2 21-2-15 336-06973-0 * プランプ、6 - 9.5ℓ Clamp, 6 - 9.5ℓ 1 1	21-2-9	910403-0518	Bolt	2	2		
21-2-11 345-83821-0 * Plate, Cable Clip 1 1 1  21-2-12 910103-6616 * Bolt 2 2  21-2-13 361-83830-0 * Steering Hook Plate 1 1  21-2-14 910103-6820 * ボルト Bolt 2 2  21-2-15 336-06973-0 * Clamp, 6 - 9.5ℓ Clamp, 6 - 9.5ℓ 1 1	21-2-10	941303-0500	Spring Washer	2	2		
21-2-12 910103-6616 * Bolt 2 2 2  21-2-13 361-83830-0 * Steering Hook Plate 1 1 1  21-2-14 910103-6820 * ボルト Bolt 2 2  21-2-15 336-06973-0 * Clamp, 6 - 9.5ℓ 1 1 1  スクリュ	21-2-11	345-83821-0	Plate, Cable Clip	1	1		
21-2-13 361-83830-0 * Steering Hook Plate 1 1 1 21-2-14 910103-6820 * Bolt 2 2 2 21-2-15 336-06973-0 * Clamp, 6 - 9.5ℓ 1 1 1 2 スクリュ	21-2-12	910103-6616	* Bolt	2	2		
21-2-14 910103-6820 Bolt 2 2 2 2 2 2 1-2-15 336-06973-0 * クランプ、6 - 9.5 ℓ 1 1 1 2 スクリュ	21-2-13	361-83830-0	↑ Steering Hook Plate	1	1		
21-2-15 336-069/3-0 Clamp, 6 - 9.5 ℓ 1 1 1	21-2-14	910103-6820	Boit	2	2		POTENTIAL MANAGEMENT AND
	21-2-15	336-06973-0	Glamp, $6-9.5\ell$	1	1		
	21-2-16	921503-0612		1	1	ļ	
				<u> </u>		<u> </u>	
					<u></u>		
	***************************************			ļ			
	***************************************						
	***************************************	***************************************					

オプショナルパーツ (2) メータ Fig. 22 OPTIONAL PARTS (2) METER



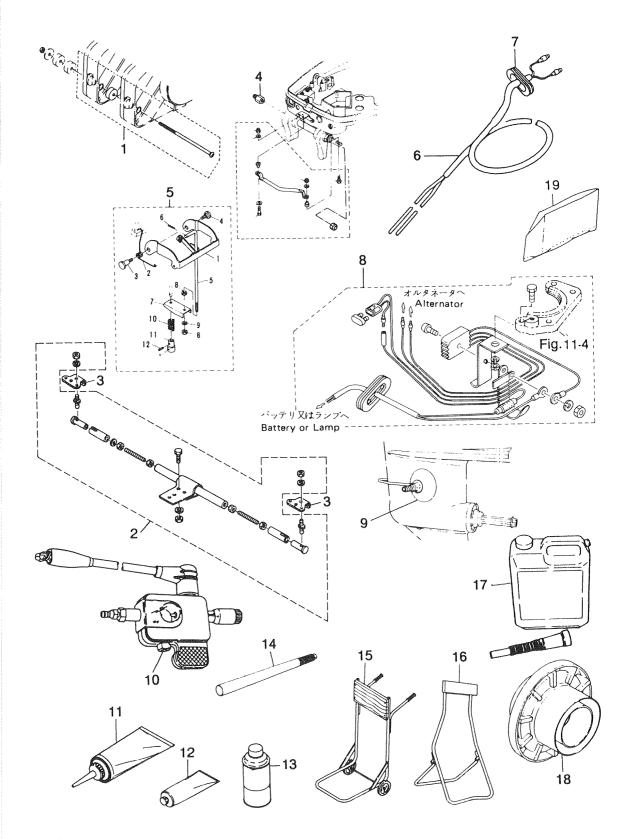
			個	数 Q	
見出番号 Ref. No.	部品番号 Part No.	部 品 名 Part Name	35	40	備考
	1 211110		c	c	Remarks
22-1	3B7-72530-1	タコメータアッシ Tachometer Ass'y	1	1	UNIQUE
22-1-1	3B7-72659-0	* バルブ、メータ 12V - 1.7W * Bulb, Meter 12V - 1.7W	1	1	
22-1-2	3B7-72656-0	* ダンパ、メータ * Damper, Meter	1	1	
22-1-3	3B7-72661-0	* フィッティングプレート * Fitting Plate	1	1	
22-1-4	930203-0500	・ナット ・ Nut	2	2	
22-1-5	941303-0500	* スプリングワッシャ * Spring Washer	2	2	
22-2	3E0-72522-0	スピードメータ 50MPH キット Speedometer 50MPH Kit	1 set	1 set	
22-2-1	3E0-72648-0	* スピードメータ 50MPH キットB * Speedometer 50MPH Kit B	1 set	1 set	
22-2-2	3B7-72659-0	・バルブ、メータ 12V - 1.7W * Bulb, Meter 12V - 1.7W	1	1	
22-2-3	3B7-72656-0	* ダンパ、メータ Pamper, Meter	1	1	
22-2-4	3B7-72661-0	* フィッティングプレート * Fitting Plate	1	1	
22-2-5	930203-0500	* ナット * Nut	2	2	
22-2-6	941303-0500	* スプリングワッシャ * Spring Washer	2	2	
22-2-7	3B7-72650-0	* チューブ、スピードメータ Tube, Speedometer	1	1	
22-2-8	3B7-72651-0	* バンド、スピードメータ * Band, Speedometer	2	2	
22-2-9	3B7-72643-0	* スピードメータセンダ * Speedometer Sender	1	1	
22-3	3E0-72644-0	スピードメータ 75MPH キット Speedometer 75MPH Kit	1 set	1 set	
22-3-1	3E0-72649-0	* スピードメータ 75MPH * Speedometer 75MPH	1 set	1 set	
22-3-2	3B7-72659-0	* バルブ、メータ 12V - 1.7W * Bulb, Meter 12V - 1.7W	4	1	
22-3-3	3B7-72656-0	* ダンパ、メータ * Damper, Meter	1	1	
22-3-4	3B7-72661-0	* フィッティングプレート * Fitting Plate	1	1	
22-3-5	930203-0500	* ナット * Nut	2	2	
22-3-6	941303-0500	* スプリングワッシャ * Spring Washer	2	2	
22-3-7	3B7-72650-0	チューブ、スピードメータ * Tube, Speedometer	1	1	
22-3-8	3B7-72651-0	* バンド、スピードメータ Band, Speedometer	2	2	
22-3-9	3B7-72643-0	* スピードメータセンダ * Speedometer Sender	1	1	
22-4	3E0-72529-0	ボルトメータアッシ Voltmeter Ass'y	1	1	
22-4-1	3B7-72657-0	・バルブ、メータ 12V ー 1.7W * Bulb, Meter 12V ー 1.7W	1	1	
22-4-2	3B7-72655-0	* ダンパ、メータ * Damper, Meter	1	4	
22-4-3	3B7-72662-0	* フィッティングプレート * Fitting Plate	4	- quant	
***************************************			************	and the second	

オプショナルパーツ (2)メータ Fig. 22 OPTIONAL PARTS (2) METER



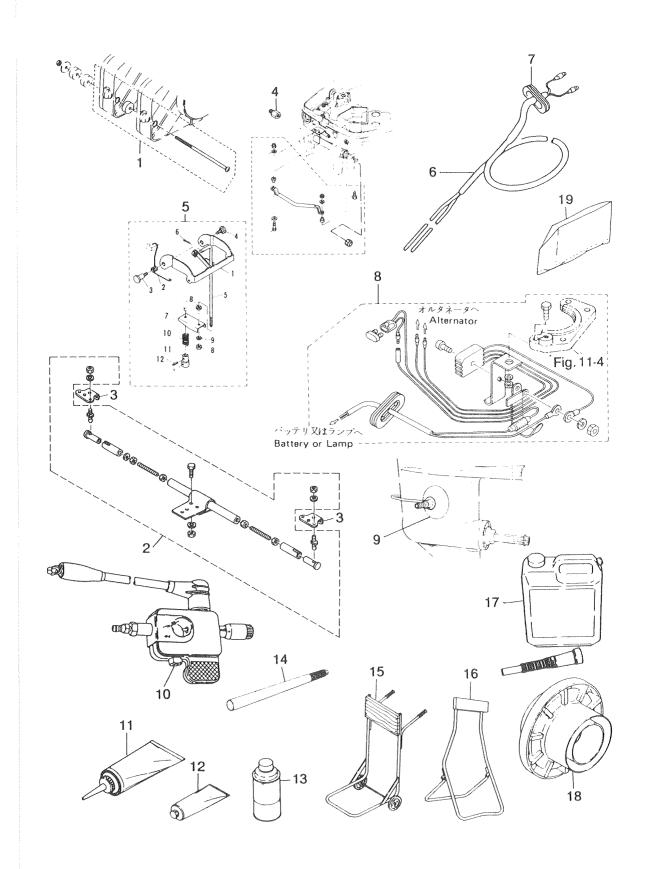
見出番号	部品番号	部 品 名	個	数 Q	l'ty 備考
Ref. No.	Part No.	Part Name	35 C	40 C	Remarks
22-4-4	930203-0400	・ナット * Nut	2	2	
22-4-5	941303-0400	* スプリングワッシャ * Spring Washer	2	2	
22-5	3E0-72524-0	アワメータアッシ Hourmeter Ass'y	1	1	
22-5-1	3B7-72657-0	* バルブ、メータ 12V ー 1.7W * Bulb, Meter 12V ー 1.7W	1	1	
22-5-2	3B7-72655-0	* ダンパ、メータ * Damper, Meter	1	1	
22-5-3	3B7-72664-0	* フィッティングプレート * Fitting Plate	1	1	
22-5-4	930203-0400	・ナット * Nut	2	2	
22-5-5	941303-0400	* スプリングワッシャ * Spring Washer	2	2	
22-6	361-72539-0	リードワイヤ、タコメータ Lead Wire, Tachometer	1	1	
22-7	345-67169-0	グロメット、コード Grommet, Cord	1	1	
22-8	361-72542-0	セパレートコード、ホワイト Separate Cord (White)	1	1	
22-9	361-72543-0	セパレートコード、イエロー Separate Cord (Yellow)	1	1	
22-10	353-72537-0	リードワイヤ、メータ Meter Lead Wire	1	1	
22-11	353-72546-0	アシストコード、レッド Assist Cord (Red)	AR	AR	
22-12	353-72547-0	アシストコード、ブルー Assist Cord (Blue)	AR	AR	
22-13	353-72548-0	アシストコード、ブラック Assist Cord (Black)	AR	AR	
22-14	353-72521-1	スイッチ、メータランプ Switch, Meter Lamp	1	1	
TOTAL TOTAL TIME SOURCE STORE					
New Months and American Americans and Americans					
***************************************					
			and the second		

オプショナルパーツ (3) アクセサリー Fig. 23 OPTIONAL PARTS (3) ACCESSORIES



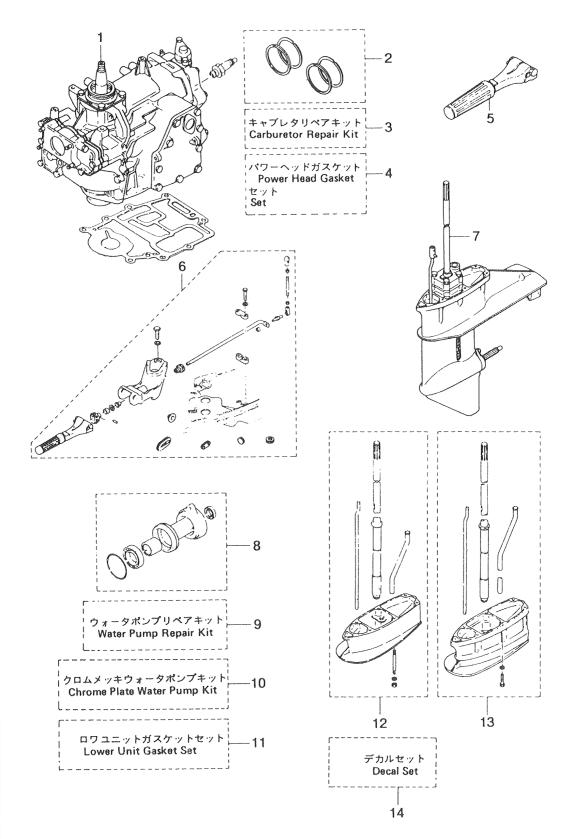
			一個	数 Q	'ty	
見出番号 Ref. No.	部品番号 Part No.	部 品 名	-	40	$\vdash$	備考
nai. 140.	Part No.	Part Name	C	C		Remarks
23-1	3A3-81301-0	ツインリモートコントロールボックスキット Twin Remote Control Box Kit	1	1		
23-2	3A3-84900-1	タイパーキットC Tie-Bar Kit C	1	1		
23-3	361-84901-0	プレート、ターンバックル Plate, Turnbuckle	2	2		
23-4	353-84904-0	スペーサ、ドラッグリンクステアリング Spacer, Drag Link Steering	1	1		
23-5	348-66901-0	クラッチレバー、リバースロックキット Clutch Lever, Reverse Lock Kit	1	1		
	346-66902-0	* リバースロック Reverse Lock	1	1		
	346-66903-0	* スプリング、リバースロック * Spring, Reverse Lock	1	1		
	346-66904-0	* シャフトB、リバースロックアーム * Shaft B, Reverse Lock Arm	1	1		
	332-66307-0	* シャフト、リバースロックアーム * Shaft, Reverse Lock Arm	1	1		
ATACAS TATALAN AND AND AND AND AND AND AND AND AND A	346-66908-0	・ リンク、リバースロック Link, Reverse Lock	† <u> </u>	1		
	951503-0212	スプリットピン、2 – 12 * Split Pin, 2 – 12	<u> </u>	1		セット販売 To be purch ased
-	346-66905-0	* プレート、リバースロックリンク Plate, Reverse Lock Link	<u> </u>	1		as an Ass'y
	93103-0500	* ナット Nut	2	2		
	941303-0500	スプリングワッシャ Spring Washer	1	1		
**************************************	346-66906-0	スプリング、リンクプレート * Spring, Link Plate	1	1		
	348-66907-0	・ ジョイント、シフトレバー * Joint, Shift Lever	1	1		
	951403-0312	* スプリングピン、3 – 12 * Spring Pin, 3 – 12	1	1		
23-6	369-76167-0	エクステンションコード、ライト Extension Cord, Light	1	1		
23-7	345-67169-0	グロメット、コード Grommet, Cord	1	1		
23-8	346-76160-1	レクチファイヤキットA Rectifier Kit A	1	ų.		
23-9	353-72406-0	ドライブクリーナ Drive Cleaner	1	1		
23-10	3F3-72540-0	イグニッションチェッカー Ignition Checker	1	1		
23-11	332-72305-0	ギヤオイル (260cc) Gear Oil (260cc)	1	1		30 チューブ/ケース 30 tubes/case N.A.F.N.
	332-72306-0	ギヤオイル (500cc) Gear Oil (500cc)	1	1		20 チューブ/ケース 20 tubes/case N.A.F.N.
23-12	332-72309-0	グリス (250g) Grease (250g)	1	1		24 チューブ/ケース 24 tubes/case N.A.F.N.
23-13	3B7-72326-0	タッチアップペイント (シルバーグレー) Touch – up Paint (Silver Gray)	1	1	1	N.A.F.N.
23-14	3A1-63038-0	ロングハンドル1.0m Long Handle 1.0m	1	1		
	3A1-63039-0	ロングハンドル0.8m Long Handle 0.8m	1	1	$\neg$	
23-15	332-72401-0	カート Cart	1	1		700-100-100-100-100-100-100-100-100-100-
23-16	332-72402-0	スタンド Stand	1	1		

オプショナルパーツ (3) アクセサリー Fig. 23 OPTIONAL PARTS (3) ACCESSORIES



見出番号	部品番号	部 品 名	個	数 C	i'ty	備考
Ref. No.	Part No.	Part Name	35 C	40 C		Remarks
23-17	3C7-72301-0	スーパーゴールド (0.4L) Super Gold (0.4liter)	1	1		Engine Oil N.A.F.N.
	3C7-72302-0	スーパーゴールド (1.0L) Super Gold (1.0liter)	1	1		Engine Oil N.A.F.N.
	3C7-72304-0	スーパーゴールド (4.0L) Super Gold (4.0liter)	1	1		Engine Oil N.A.F.N.
	3C7-72303-0	スーパーゴールド (20.0L) Super Gold (20.0liter)	4	1		Engine Oil N.A.F.N.
23-18	348-64111-0	テストプロペラ Test Propeller	1	1		
23-19	345-72313-0	ビニールモータカバー (2L) Vinyl Motor Cover (2L)	1	4		UNIQUE
				<u> </u>		
	трого об в Потрого се се на постоя се се на водине на постоя на постоя на постоя на постоя на постоя на постоя					
		The state of the s				
***************************************						
***************************************						
						79/00/00/00 09/00/00/00/00/00/00/00/00/00/00/00/00/0
****						
***************************************						

アッセンブリ、キット Fig. 24 ASSEMBLY, KIT

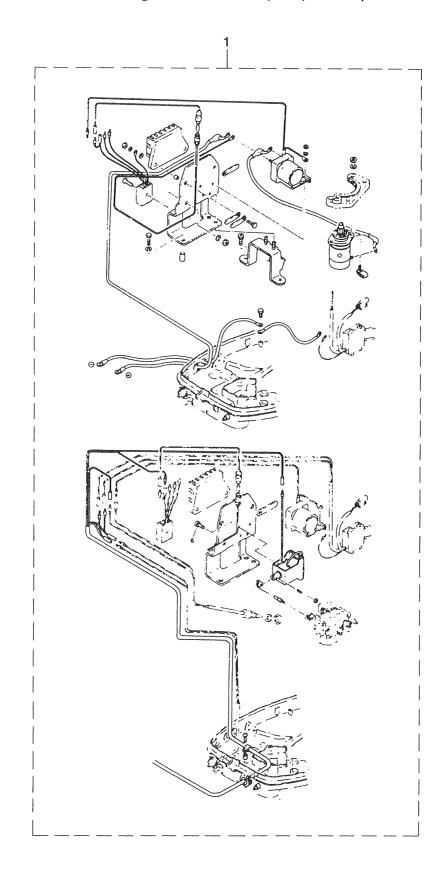


見出番号	部品番号	部 品 名	個	数 Q'ty	備考
Ref. No.	Part No.	Part Name	35 C	40 C	Remarks
24-1	361B87100-0	エンジンショートプロック Engine Short Block	1	1	incl. Engine Base Gasket & Spark plugs
24-2	361-87123-0	ピストンリングセット (STD) Piston Ring Set (STD)	1	1	
	361-00011-0	* ピストンリング1st (STD) * <b>Piston Ring 1st (STD)</b>	2	2	
	345-00011-0	* ピストンリング2nd (STD) * <b>Piston Ring 2nd (STD)</b>	2	2	
24-2	361-87124-0	ピストンリングセット(0.5 O/S) Piston Ring Set (0.5 O/S)	4	1	
	361-00014-0	* ピストンリング 1st (0.5 O/S) * <b>Piston Ring 1st (0.5 O/S)</b>	2	2	
	345-00014-0	* ピストンリング 2nd (0.5 O/S) * Piston Ring 2nd (0.5 O/S)	2	2	Amendo A (1888) 2 State for ST (1880) A (1889)
24-3	345-87122-0	キャブレタリペアキット Carburetor Repair Kit	1	1	
	345-02011-0	ガスケット、キャブレタ * Gasket, Carburetor		1	
	336-03293-0	・ Oリング ・ O-Ring	1	1	
	336-03222-0	* Oリング、1.9 - 64 * O-Ring, 1.9 - 64	1	1	
de Continue de la co	922503-6412	* スクリュ * Screw	4	4	and the State of t
	334-03231-1	・フロート * Float	1	1	
	334-03232-0	ァームピン、フロート * Arm Pin, Float	1	1	
	345-03240-0	* バルブシートコンプリート * Valve Seat Complete	1	1	
	345-03243-0	* O リング、1.3 - 5.7 * <b>O-Ring, 1.3</b> - 5.7	1	1	
7 (mm m m m m m m m m m m m m m m m m m	344-03244-0	* クリップ * Clip	1	1	
~~~~	334-03242-0	* バルブピン * Valve Pin	1	1	
	346-03265-0	* ストップスクリュ * Stop Screw	1	1	
delektrica ara sara sara sara sara sara sara sar	345-03266-0	* アジャストスクリュ * Adjust Screw	1	1	
24-4	361-87121-1	パワーヘッドガスケットセット Power Head Gasket Set	1	1	
-	345-01005-0	# ガスケット、シリンダヘッド * Gasket, Cylinder Head	1	1	
	346-01032-0	ガスケット、サーモスタット Gasket, Thermostat	1	1	
	345-02305-0	* ガスケット、エキゾーストカバー * Gasket, Exhaust Cover	1	1	
	126-00121-0	* オイルシール、30 - 45 - 8 * Oil Seal, 30 - 45 - 8	1	1	
	345-00122-0	* オイルシール、25 – 55 – 10 * Oil Seal, 25 – 55 – 10	1	1	
	338-01403-0	* Oリング、2 - 55.5 * O-Ring, 2 - 55.5	1	1	

見出番号	部品番号	部 品 名	個	数 Q	'ty	備考
Ref. No.	Part No.	Part Name	35 C	40 C		Remarks
	345-02104-0	ガスケットA、インレットマニホールド Gasket A, Inlet Manifold	1	1		
	345-02105-0	* ガスケットB、インレットマニホールド * Gasket B, Inlet Manifold	1	1		
	345-02011-0	* ガスケット、キャブレタ * Gasket, Carburetor	1	1		
	336-03293-0	・ O リング ・ O-Ring	1	1		
	336-03222-0	・ O リング、1.9 − 64 ・ O-Ring, 1.9 − 64	1	1		
	332-04901-0	* ガスケット、フュエルポンプ * Gasket, Fuel Pump	1	1		
	346-02235-0	パッキン * Packing	1	1		
	350-05136-0	● O リング、2.5 ー 4.5 O-Ring, 2.5 ー 4.5	1	1	ļ	
	345-61012-0	* ガスケット、ドライブシャフトハウジング * Gasket, Drive Shaft Housing	1	1		
	345-01303-0	* ガスケット、エンジンベース Gasket, Engine Base	1	1		
	345-01215-0	* オイルシール、17 - 30 - 8 Oil Seal, 17 - 30 - 8	1	1		
		ハンドルアッシ				
24-5	3A0S63003-0	Handle Ass'y	1	1		
24-6	361S63000-2	ハンドルキット Handle Kit	1	and a		
24-7	361\$87301-0	ロワユニットアッシS Lower Unit Ass'y S	1	1		トランサム (S) 用 For transom (S)
24-7	361\$87302-0	ロワユニットアッシL Lower Unit Ass'y L	1	1		トランサム (L) 用 For transom (L)
aan ee		プロペラシャフトハウジングアッシ		-		
24-8	345S87323-0	Propeller Shaft Housing Ass'y	1	1		
24-9	361-87322-0	ウォータポンプリペアキット Water Pump Repair Kit	1	1		
	332-65022-0	* キー、ウォータポンプインペラ Key, Water Pump Impeller	1	1		
	345-65021-0	・ インペラ、ウォータポンプ * Impeller, Water Pump	1	1		
	348-65011-0	* ライナー、ポンプケース * Liner, Pump Case	1	1		
	348-65025-0	* ガイドプレート、ウォータポンプ * Guide Plate, Water Pum	1	1		
	348-65029-1	* ガスケット、ポンプガイドプレート * Gasket, Pump Guide Plate	1	1		
	240 65040 0	* ガスケット、ポンプケース * Gasket, Pump Case	1	1		
	348-65018-0	* ボルト		-	-	

.1. 77	der en 107 en		個	数 Q	ty	備考
見出番号 Ref. No.	部品番号 Part No.	部 品 名 Part Name	35 C	40 C		Remarks
		クロムメッキウォータポンプキット				
24-10	361-65231-0	Chrome Plated Water Pump Kit スンペラ、ウォータポンプ	1	1		
	345-65021-0	* Impeller, Water Pump ・ ライナー、クロムメッキポンプケース	1	1		
	361-65238-0	Liner, Chrome Plated Pump Case	1	1	***************************************	And the second s
	361-65239-0	* ガイドプレート、クロムメッキウォータポンプ Guide Plate, Chrome Plated Water Pump	1	1		
	348-65018-0	ボスケット、ポンプケース * Gasket, Pump Case	1	1		
	348-65029-1	ガスケット、ポンプガイドプレート * Gasket, Pump Guide Plate	1	1		
24-11	361-87321-0	ロワユニットガスケットセット Lower Unit Gasket Set	4	1		
	332-60006-0	ガスケット、8.2~15~1 * Gasket, 8.2~15~1	3	3	Married # 0415	
	345-60103-0	Oリング、3.53 - 69.44 * O-Ring, 3.53 - 69.44	1	1		
		オイルシール、22 - 36 - 10 * Oil Seal, 22 - 36 - 10	1	1		
**************************************	345-60111-0	₁ オイルシール、17 - 33 - 9.5	1	· 1		
	332-60111-0	* Oil Seal, 17 - 33 - 9.5 * Oリング、3.2 - 47	1			
***************************************	345-65015-0	↑ O-Ring, 3.2 - 47	1	1		
waterway to the problem of the state of the problem	348-65029-1	* Gasket, Pump Guide Plate * ガスケット、ポンプケース	1	1		
Adjustance	348-65018-0	* Gasket, Pump Case 。 O リング、1.9 – 6.8	1	1		
	345-66021-0	* O-Ring, 1.9 - 6.8	2	2		enderfolde (dat dat de la proportion proposition of the proposition of
	332-66032-0	Oリング、2.4 - 15.4 * O-Ring, 2.4 - 15.4 , ガスケット、6.2 - 11 - 1	1	1		
	301-66025-0	* ガスケット、6.2 - 11 - 1 * Gasket, 6.2 - 11 - 1	1	1	***************************************	
			<u> </u>	<u> </u>		
24-12	348\$87313-0	エクステンションハウジングキット LL Extension Housing Kit LL	4	1		ランサム (LL) 用 or transom (LL)
24-13	348\$87314-0	エクステンションハウジングキットUL Extension Housing Kit UL	1	1		ランサム (UL) 用 or transom (UL)
KENNYA MANAGAMANA AND AND AND AND AND AND AND AND AND	The state of the s					
24-14	361\$87801-0	デカルセット Decal Set	1_	1		
	***************************************	デカルセット Decal Set	1	1		
24-14	370\$87801-0	Detai Jot	-	T		
			+	+	 	
www.managagagagagagagagagagagagagagagagagaga			-	-		
***************************************			+	+	-	
*#####################################			-	+	 - - - - - - - - -	

アッセンブリ、キット(EPタイプ) Fig. 25 ASSEMBLY, KIT (EP TYPE)

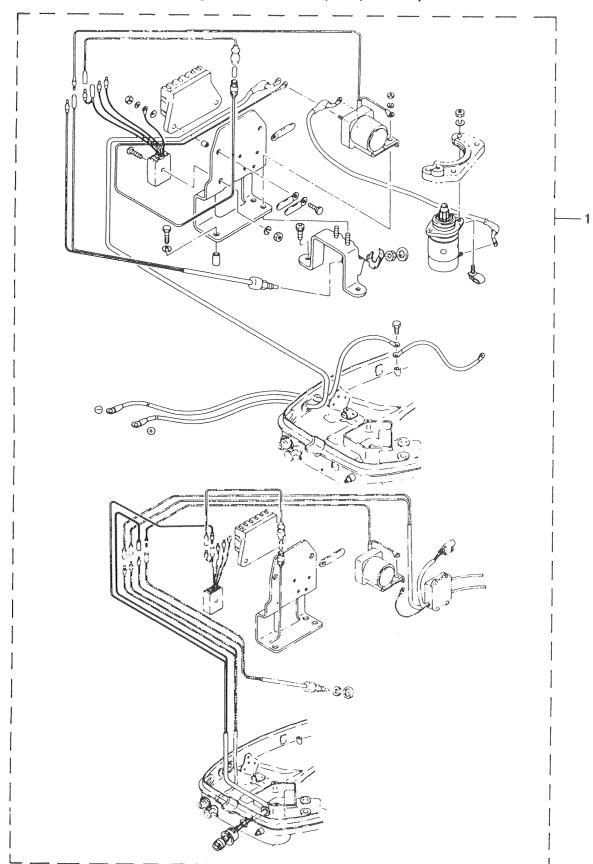


見出番号	部品番号	部 品 名	個對	纹 Q'	ty 備 考
Ref. No.	Part No.	Part Name	35 C	40 C	Remarks
25-1	361-76000-1	エレクトリックスタータキット(Pタイプ) Electric Starter Kit (P type)	1	1	
	346-76010-0	* スタータモータアッシ * Starter Motor Ass'y	1	1	
444	910103-0830	ボルト * Bolt	2	2	
	345-06971-0	* クランプ、9 – 12U * Clamp, 9 – 12U	2	2	
	930103-0800	・ナット Nut	2	2	
	941303-0800	* スプリングワッシャ Spring Washer	2	2	
	346-76040-0	* スタータソレノイド * Starter Solenoid	1	1	
	361-76055-0	* プラケット、チョークソレノイド Bracket, Choke Solenoid	1	1	
	345-76081-0	* ブラケット、ニュートラルスイッチ Bracket, Neutral Switch	1	1	
	910103-0618	* ボルト * Bolt	2	2	
	930103-0600	* ナット * Nut	2	2	
	941303-0600	* スプリングワッシャ * Spring Washer	2	2	
	361-76060-0	* レクチファイアコンプリート * Rectifier Complete	1	1	
	921503-0525	* スクリュ * Screw	1	1	
49,99	930103-0500	・ナット * Nut	1	1	
	941303-0500	* スプリングワッシャ * Spring Washer	1	1	
****	353-06281-0	* ホルダ、ケーブルターミナル * Holder, Cable Terminal	1	1	
	353-06283-0	* カラー、6.4 – 10 – 4.7 * Collar, 6.4 – 10 – 4.7	2	2	
	910103-0620	* ボルト * Bolt	2	2	
	309-06972-0	* クランプ、6.5 – 47.5P * Clamp, 6.5 – 47.5P	3	3	
	941303-0600	スプリングワッシャ * Spring Washer	2	2	
	930103-0600	・ナット * Nut	2	2	
W-120-700-00-00-00-00-00-00-00-00-00-00-00-0	361-76080-0	* ニュートラルスイッチ Neutral Switch	1	1	
	361-76082-0	プレート、ニュートラルスイッチ Plate, Neutral Switch	1	1	
	398-76083-0	* アクチュエータ、ニュートラルスイッチ Actuater, Neutral Switch	1	1	
	910103-0645	* ボルト * Bolt	1	1	
	941303-0600	* スプリングワッシャ * Spring Washer	1	1	
	128-02605-1	・スペーサ、6 - 8 - 28.5 * Spacer, 6 - 8 - 28.5	1	1	
	910403-6616	* ボルト * Bolt	2	2	
	3B2-76062-0	* ヒューズワイヤアッシ * Fuse Wire Ass'y	1	1	

見出番号	部品番号	部 品 名	個	数 C	'ty	備考
Ref. No.	Part No.	Part Name	35 C	40 C		Remarks
	3B2-76120-0	・ バッテリコード * Battery Cord	1	1		2,000mm
	334-76141-0	アースコード * Earth Cord	1	1		150mm
	910103-0612	* ボルト * Bolt	1	4		
	3B2-76147-1	* スタータコード * Cord, Electric Starter	1	1		200mm
	3A3-76145-0	* キャップ、スタータターミナル Cap, Starter Terminal	2	2		
	3B7-76145-0	* キャップ、コード Cap. Cord	*	1	***********	
	336-76091-0	バンド、リードワイヤ Band, Lead Wire	2	2		
***************************************	361-76050-0	* チョークソレノイド Choke Solenoid	1	1		en meneral file a trade de mile meneral menera
***************************************	346-76057-0	* フック、チョークソレノイド Hook, Choke Solenoid		1		
**************************************	951403-0312	* スプリングピン、3 – 12 * Spring Pin, 3 – 12	1	1		
	345-76072-1	* ロッド、チョークシャフト * Rod, Choke Shaft	4	1		
	930406-0400	* ナイロンナット * Nylon Nut		1		
	921503-6408	* Xクリュ * Screw	3	3		
***************************************	J2.1000-0-700	CION	3	3		
			ini tanàna mandra dia m			
				X		
***************************************			***************************************			
	1994-D SEPS SEPS IN PROSPERATION OF THE PROSPERATION AND AN ARCHITECTURE AND ARCHITECTURE AND ARCHITECTURE AR					

	THE RESERVE OF CONTRACT AND				_	
				**************************************	\dashv	
			***************************************		_	
	TO THE PROPERTY OF THE PROPERT		·		_	
					_	

アッセンブリ、キット(EFタイプ) Fig. 26 ASSEMBLY, KIT (EF TYPE)



見出番号	部品番号	部品名	個勢	故 Q'	ty 備 考
Ref. No.	Part No.	Part Name	35 C	40 C	Remarks
26-1	361-76300-0	エレクトリックスタータキット(Fタイプ) Electric Starter Kit (F type)	1	1	
	346-76010-0	* スタータモータアッシ * Starter Motor Asa'y	1	1	
Transportation of providence and pro	910103-0830	ボルト * Bolt	2	2	
	345-06971-0	* クランプ、9 – 12U * Clamp, 9 – 12U	2	2	
	930103-0800	* ナット * Nut	2	2	
	941303-0800	* スプリングワッシャ * Spring Washer	2	2	
	346-76040-0	* Starter Solenoid	1	1	
	361-76055-0	* ブラケット、チョークソレノイド Bracket, Choke Solenoid	1	1	
	941303-0600	* スプリングワッシャ * Spring Washer	2	2	
	930103-0600	* ナット Nut	2	2	
	361-76080-0	* ニュートラルスイッチ Neutral Switch	1	1	
******	361-76082-0	* プレート、ニュートラルスイッチ Plate, Neutral Switch	1	1	
	398-76083-0	* アクチュエータ、ニュートラルスイッチ Actuater, Neutral Switch	1	1	
	910103-0645	ボルト Bolt	1	1	
	941303-0600	* スプリングワッシャ Spring Washer	1	1	
	128-02605-1	スペーサ、6 - 8 - 28.5 * Spacer, 6 - 8 - 28.5	1	1	
Agastica and the second se	910403-6616	ボルト * Bolt . ヒューズワイヤアッシ	2	2	
***************************************	3B2-76062-0	* Fuse Wire Ass'y	1	1	
	3B2-76120-0	* Battery Cord * P-X3-F	1	1	2,000mm
	334-76141-0	Earth Cord	1	1	150mm
	910103-0612	* ボルト Bolt * スタータコード	1	1	
	3B2-76147-1	* スタークコート Cord, Electric Starter * キャップ、スタータターミナル	1	1	200mm
ara ya ara kana ana ayo ana aka ana aka iliya da da aha da da aha aha da da aha aha	3A3-76145-0	* Cap, Starter Terminal * ++ vJ \ \ \ \ \ \ \ \ \ \ \ \ \ \ \ \ \ \	2	2	
	3B7-76145-0	* Cap, Cord * バンド、リードワイヤ	1	1	
	336-76091-0	* Band, Lead Wire	2	2	
	361-76026-0	* Main Switch Ass'y Tラケット、ニュートラルスイッチ	1	1	
	345-76081-0	Bracket, Neutral Switch	1	1	
	910103-0618	* Bolt	2	2	
	930103-0600	* Typ Nut	2	2	
	941303-0600	* Spring Washer	2	2	

見出番号	部品番号	部 品 名	個	数 Q	'ty	備考
Ref. No.	Part No.	Part Name	35 C	40 C		Remarks
	361-76060-0	* レクチファイアコンプリート * Rectifier Complete	1	1		
**************************************	921503-0525	* スクリュ Screw	1	1		
	930103-0500	* ナット Nut	1	1		
**************************************	941303-0500	* スプリングワッシャ Spring Washer	1	1		
	353-06281-0	* ホルダ、ケーブルターミナル * Holder, Cable Terminal	1	1		
	353-06283-0	* カラー、6.4 - 10 - 4.7 Collar, 6.4 - 10 - 4.7	2	2		
***************************************	910103-0620	* Bolt	2	2		
	309-06972-0	* クランプ、6.5 – 47.5P Clamp, 6.5 – 47.5P	3	3		
			<u> </u>			
			_			
			<u> </u>			
····				<u></u>		
F-0.0-1			<u> </u>			

					<u> </u>	
***************************************					ļ	
Problem Colonia Coloni			_		<u> </u>	
	***************************************			<u> </u>	_	
***************************************	•			<u> </u>		
			_			
