

# トーバッ株式会社 TOHATSU CORPORATION

OB NO. 002-21029-0 JUL. 1986 M

M12C2

M9.9B2

Copyright © 2008 Tohatsu Corporation. All rights reserved. No part of this manual may be reproduced or transmitted in any form or by any means without the express written permission of Tohatsu Corporation.

Tohatsu Corp. makes no warranty, express or implied, regarding the use of this data. Tohatsu Corp. assumes no responsibility for errors or omissions nor assumes any liability for damages resulting from the use of the information contained herein. In some cases a part design may have changed since this manual was published or may not apply to your particular engine model, or a service/parts bulletin may have been issued containing important information pertaining to this model and/or a particular part. Some parts may be serial number and/or model number specific. You are strongly advised to contact your local dealer to ensure the accuracy of the data contained in this manual and to ensure the data contained in this manual applies to your particular model and serial number.

#### **EXPLANATION OF PARTS LIST**

- 1. This parts list contains M8B.
- Part numbering system: Part number consists of 11 digits, and indicates a genuine Tohatsu parts or a commercially available part as follows, Genuine Tohatsu part:

000-0000-0	
	<ul> <li>Design revision No.</li> <li>Altered part No.</li> <li>Part classification</li> <li>Type classification</li> <li>Product classification</li> <li>1: Pump</li> <li>3: Outboard</li> </ul>
Commercially available part:	0. 04100414
0 0 0 0 - 0 - 0 0 0 0	
	Size
	Material
	Kind

**3.** Please Keep the Parts List updated each time when receiving the Service Bulletin describing the addition, abolition and/or change of parts.

\_ Classification (bearing, plug, etc.)

- 4. Number of part to be sold in the form of assembly is prefixed with \*.
- 5. The following models are applicable to the parts list.

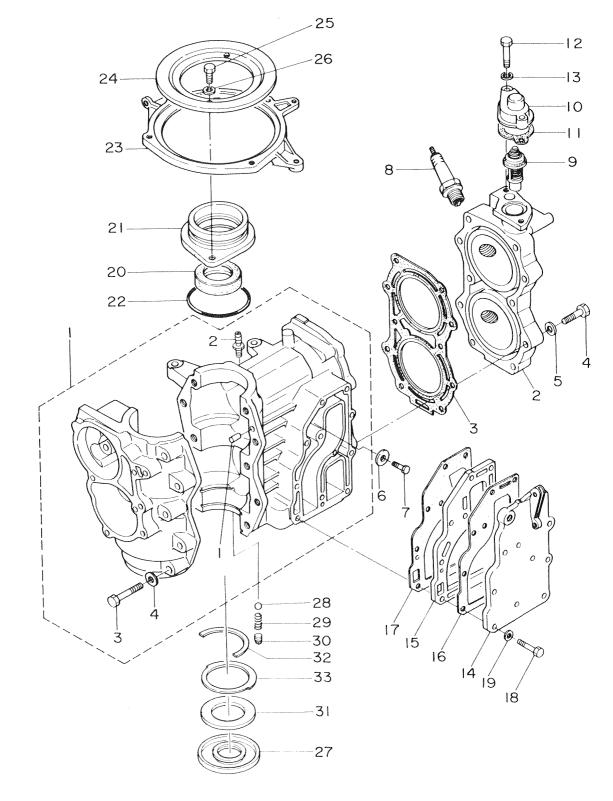
Applicable model	Equipment number	
M8B	#10001 to	

## 目 次

### CONTENTS

	シリンダ・クランクケースアッシ
Fig. 1-A	CYLINDER-CRANK CASE ASS'Y 1
	ピストン・クランクシャフト PISTON・CRANK SHAFT5
Fig. 2-A	PISTON・CRANK SHAFT
Fig. 3-A	INLET·REED VALVE
Fig. 4-A	<i>キ</i> ャブレタ・フェエルフィルタ CARBURETOR・FUEL FILTER
Fig. 5-A	MAGNETO 13
Fig. 6-A	スロットル・メカニズム・バーハンドル <b>THROTTLE MECHANISM・BAR HANDLE</b>
Fig. 7-A	RECOIL STARTER STARTER LOCK 21
Fig. 8-A	ドライブシャフトハウジング・ギヤケース DRIVESHAFT HOUSING・GEAR CASE
Fig. 9-A	トランスミッション・ウォータポンプ TRANSMISSION・WATER PUMP
Fig. 10-A	ギャシフト GEAR SHIFT
Fig. 11-A	ブラケット・リバースロック BRACKET・REVERSE LOCK 37
Fig. 12-A	モータカバー MOTOR COVER 41
Fig. 13-A	フュエルタンク <b>FUEL TANK</b>
Fig. 14-A	OPTIONAL PARTS (I) REMOTE CONTROL 47
Fig. 15-A	オプショナルパーツ(II) エレクトリックスタータ(P.Fタイプ共通) OPTIONAL PARTS (II) ELECTRIC STARTER 51 (EXCLUSIVE USE FOR P & F TYPE RESPECTIVELY)
Fig. 16-A	オプショナルパーツ(III) エレクトリックスタータ(P.Fタイプ各専用) OPTIONAL PARTS (III) ELECTRIC STARTER
Fig. 17-A	オプショナルパーツ (№) アクセサリー OPTIONAL PARTS (IV) ACCESSORIES
Fig. 18-A	オプショナルパーツ(V) スペシャルツール OPTIONAL PARTS (V) SPECIAL TOOL

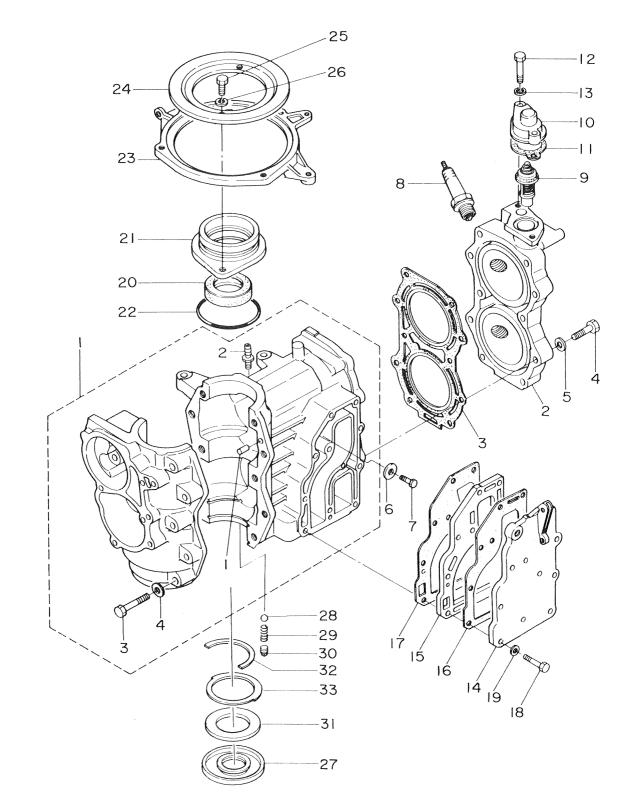
ジリンダ・クランクケースアッシ Fig. 1-A CYLINDER・CRANK CASE ASS'Y



- 1 -

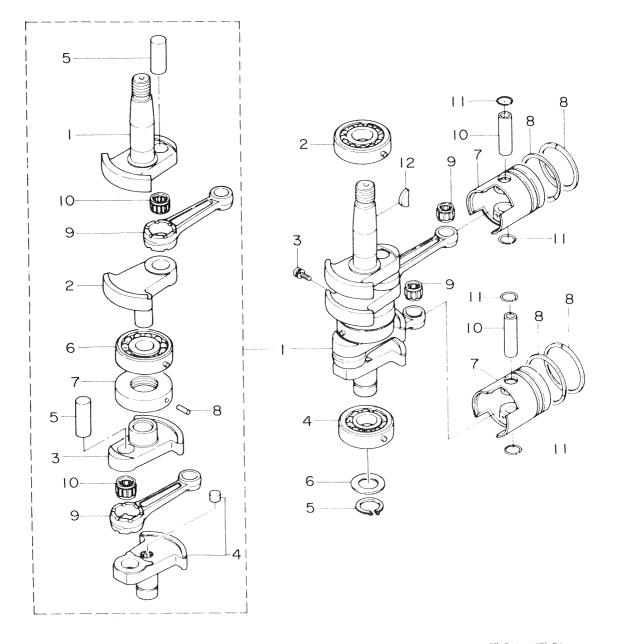
見出番号	部品番号	部品名			⊇′ty	;	備考
兒田 <del>留亏</del> Ref. No.	部曲曲方 Part No.	Part Name	M 18 C2	M 15 B2	M 12 C2	M 9.9 B2	Remarks Interchangeability
1-A-1	362-01100-1	シリンダ,クランクケースアッシ Cylinder & Crank Case Ass'y	1				
	363-01100-1	シリンダ,クランクケースアッシ Cylinder & Crank Case Ass'y		1	1	1	
1-A-1-1	338-01131-1	ニップル,ルブリケーションパルプ *Nipple, Lubrication Pipe	1	1	1	1	
1-A-1-2	345-01111-0	ノック , クランクケース *Knock, Crank Case	2	2	2	2	φ6–12 mm
1-A-1-3	9101-4-0845	ボルト *Bolt	10	10	10	10	
1-A-1-4	9401-1-0800	ワッシャ *Washer	10	10	10	10	
1-A-2	350-01001-1	シリンダヘッド Cylinder Head	1				
	351-01001-1	シリンダヘッド Cylinder Head		1	1	1	
1-A-3	350-01005-0	ヘッドガスケット Head Gasket	1		ļ		
	351-01005-0	ヘッドガスケット Head Gasket		1	1	1	
1-A-4	9101-2-0840	ボルト Bolt	10	10	10	10	
1-A-5	9401-1-0800	ワッシャ Washer	10	10	10	10	
1-A-6	338-60218-1	エンジンアノード Engine Anode	1	1	1	1	
1-A-7	9101-3-0616	ボルト Bolt	1	1	1	1	
1-A-8	9701-0-1005	スパークブラグ Spark Plug	2	2	2	2	NGK B7HS-10 CHAMPION L82C
	9701-0-4010	スパークプラグ Spark Plug サーモスタット	2	2	2	2	(Gap 1.0)
1-A-9	345-01030-0	$\frac{1}{1} = \frac{1}{1} + \frac{1}$	1	1	1	1	
1-A-10	346-01031-0	7497, $9767797$ Cap, Thermostat $JJZyryh$ , $y - EZgyh$	1	1	1	1	
1-A-11	346-01032-0	Gasket, Thermostat	1	1	1	1	
1-A-12	9101-1-0623	$\frac{Bolt}{z \tau^{2} J \cdot \tau^{2} }$	2	2	2	2	
1-A-13	9413-2-0600	A) リンクリッシャ Spring Washer エキゾーストカバーアウタ	2	2	2	2	
1-A-14	350-02301-0	Exhaust Cover Outer x + y - x + h - x + - x + h - x	1	1	1	1	
1-A-15	350-02302-0	Exhaust Cover Inner       アウタガスケット	1	1	1	1	
1-A-16	350-02305-0	Outer Gasket インナガスケット	1	1	1	1	
1-A-17	350-02306-0	Inner Gasket ボルト	1	1	1	1	
1-A-18	9101-4-0625	Bolt ワッジャ	11	11	11	11	
1-A-19	9401-1-0600	Washer オイルシールアッパ、クランクシャフト	11	11	11	11	
1-A-20	350-00121-0	Oil Seal Upper, Crank shaft	1	1	1	1	<i>∲</i> 25–⁄∳45–8 mm
1-A-21	350-01401-0	Magneto Base	1	1	1	1	
1-A-22	338-01403-0	O-Ring, Magneto Base	1	1	1	1	φ <b>2</b> –φ55.5

## シリンダ・クランクケースアッシFig. 1-ACYLINDER・CRANK CASE ASS'Y



Buum		<u>т</u> р 2	個	数(	Q'ty	ŗ	備考
見出番号 Ref. No.	部品番号 Part No.	部 品 名 Part Name	M 18 C2	M 15 B2	M 12 C2	M 9.9 B2	Remarks
1-A-23	350-63723-0	セットリング Set Ring	1	1	1	1	
1-A-24	346-63722-1	ガイドプレート Guide Plate	1	1	1	1	
1-A-25	9101-1-0620	ボルト Bolt	2	2	2	2	
1-A-26	9413-2-0600	スプリングワッシャ Spring Washer	2	2	2	2	
1-A-27	350-01215-5	オイルシールロワ , クランクシャフト Oil Seal Lower, Crank shaft	1	1	1	1	<i>∲</i> 25– <i>∲</i> 62–9.5 mm
1-A-28	332-01121-1	チェックバルブ Check Valve	1	1	1	1	
1-A-29	332-01122-0	スプリング,チェックバルブ Spring, Check Valve	1	1	1	1	
1-A-30	332-01123-0	スクリュ , チェックバルプ Screw, Check Valve	1	1	1	1	
1-A-31	362-00128-0	リング,オイルシールロワ Ring, Oil Seal Lower	1	1	1	1	
1-A-32	350-00115-0	スラストプレート , クランクシャフト Thrust Plate, Crank shaft	1	1	1	1	
1-A-33	350-00107-0	スラストプレートロワ,クランクシャフト Thrust Plate Lower, Crank shaft	1	1	1	1	

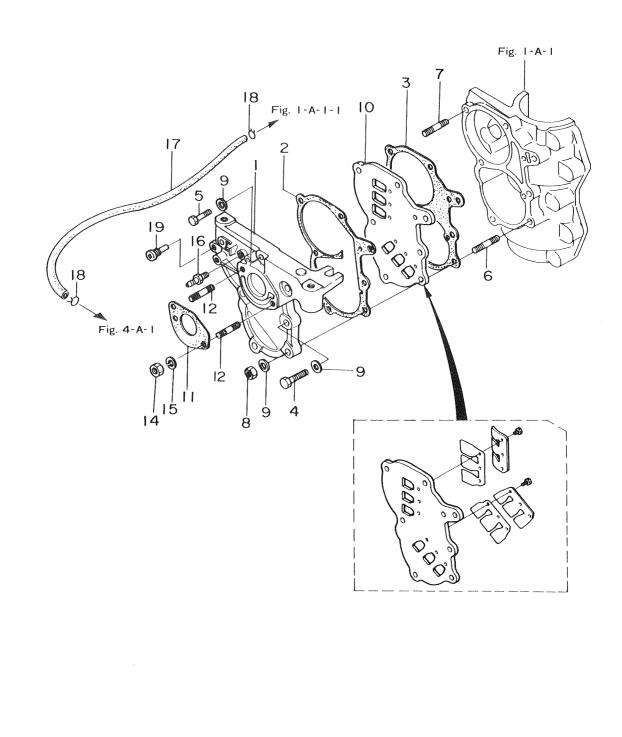




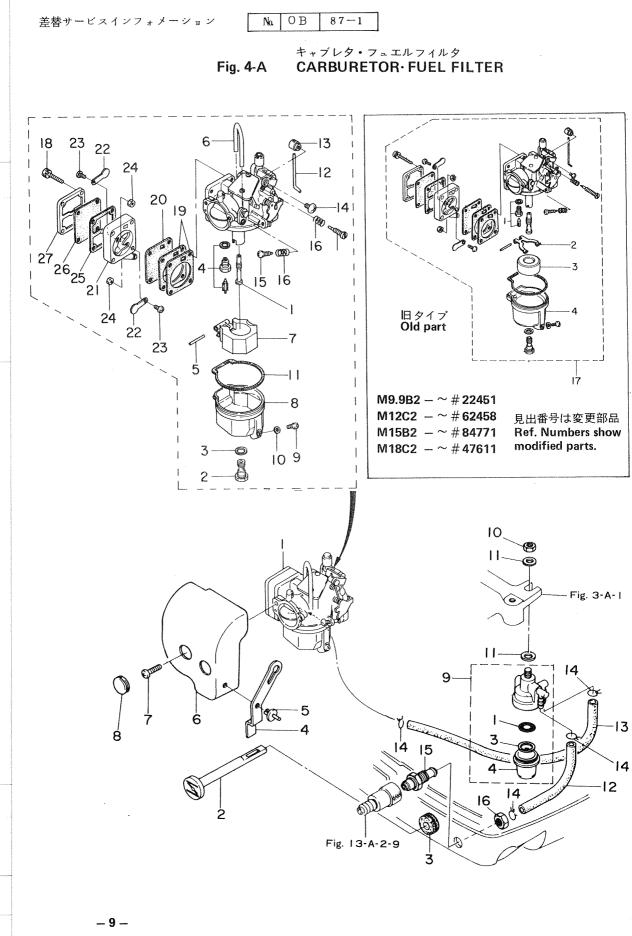
(注) クランクシャフトアッシ……分解不可能。構成部品は原則としてアッシで購入して下さい。 (REMARKS) .CRANKSHAFT ASS'Y... Unavailable to disassemble. The component parts to be purchased as an ASS'Y basically.

目山梁旦	如日来日	部品名	個	数(	Q'ty	<i>i</i>	備考
見出番号 Ref. No.	部品番号 Part No.	部 品 名 Part Name	M 18 C2	M 15 B2	M 12 C2	M 9.9 B2	Remarks Interchangeability
2-A-1	350-00030-0	クランクシャフトアッシ Crank shaft Ass'y	1	1	1	1	
2-A-1-1	350-00031-0	クランクシャフトA * Crank shaft A	1	1	1	1	
2-A-1-2	350-00032-0	クランクシャフトB *Crank shaft B	1	1	1	1	
2-A-1-3	350-00033-0	クランクシャフトC * Crank shaft C	1	1	1	1	
2-A-1-4	350-00034-1	クランクシャフトD <b>* Crank shaft D</b>	1	1	1	1	
2-A-1-5	350-00061-0	クランクピン *Crank Pin	2	2	2	2	
2-A-1-6	9603-3-6305	メインベアリングセンター *Main Bearing Center	1	1	1	1	
2-A-1-7	350-00051-0	ラビリンスパッキン <b>*Labyrinth Packing</b>	1	1	1	1	
2-A-1-8	9514-2-0306	ノックラビリンスパッキン *Knock, Labyrinth Packing	1	1	1	1	φ <b>3</b> —6 mm
2-A-1-9	350-00040-0	コネクティングロッド *Connecting Rod	2	2	2	2	
2-A-1-10	350-00043-0	ビッグエンドベアリング *Big End Bearing	2	2	2	2	
2-A-2	9603-3-6305	メインベアリングアッパ Main Bearing Upper	1	1	1	1	
2-A-3	9225-1-6516	スクリュ(S₩付) Screw (with Spring Washer)	1	1	1	1	
2-A-4	9603-3-6305	メインベアリングロワ Main Bearing Lower	1	1	1	1	
2-A-5	9451-2-2500	クリップ Clip	1	1	1	1	
2-A-6	346-00116-0	スペーサ,メインペアリング Spacer, Main Bearing	1	1	1	1	
2-A-7	350-00001-0	ピストン STD Piston STD	2				
	351-00001-0	ピストン STD Piston STD		2	2	2	
	350-00004-0	ビストン 0.5 0/S Piston 0.5 O/S	2				
	351-00004-0	ビストン 0.5 0/S Piston 0.5 0/S		2	2	2	
2-A-8	350-00011-0	ピストンリング STD Piston Ring STD	4				
	351-00011-0	ビストンリング STD <b>Piston Ring STD</b>		4	4	4	
	350-00014-0	ビストンリング 0.5 0/S Piston Ring 0.5 O/S	4				
	351-00014-0	ビストンリング 05 0/S Piston Ring 0.5 O/S		4	4	4	
2-A-9	350-00042-0	スモールエンドベアリング Small End Bearing	2	2	2	2	
2-A-10	350-00021-0	ビストンピン Piston Pin	2				¢10–¢14–52mm
	332-00021-0	ビストンピン Piston Pin		2	2	2	φ10φ1444mm
2-A-11	350-00024-0	クリップ Clip	4	4	4	4	
2-A-12	334-00131-0	マグネトキー Magneto Key	1	1	1	1	

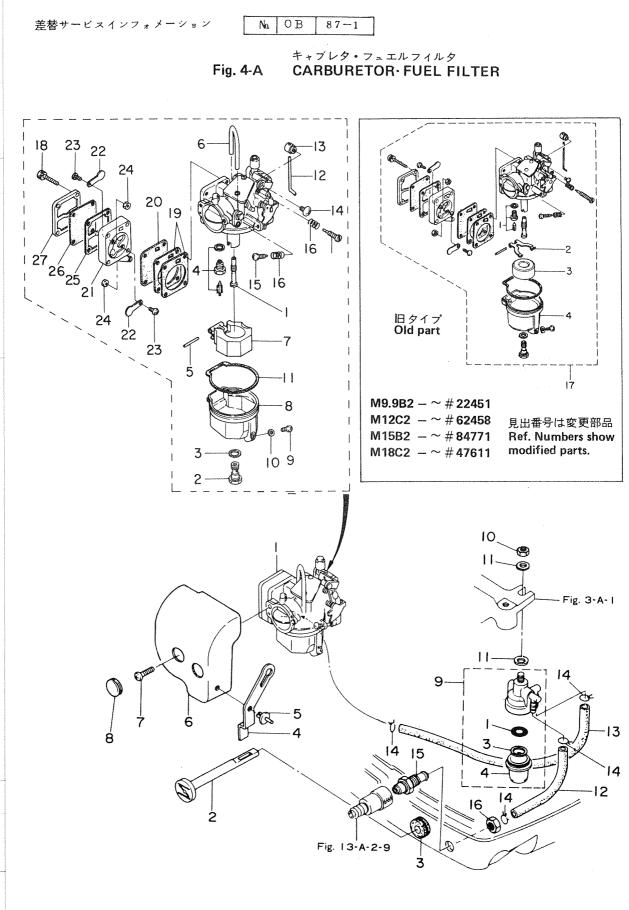




見出番号	部品番号	部品名	個	数(	Q'ty	/ 	備考
見出奋号 Ref. No.	部品备亏 Part No.	Part Name	M 18 C2	M 15 B2	M 12 C2	M 9.9 B2	Remarks Interchangeability
3-A-1	362-02010-1	インレットマニホールド Inlet Manifold	1	1	1	1	
3-A-2	350-02104-0	ガスケットA, インレットマニホールド Gasket A, Inlet Manifold	1	1	1	1	
3-A-3	350-02105-1	ガスケットB, インレットマニホールド Gasket B, Inlet Manifold	1	1	1	1	
3-A-4	350-02013-0	ボルトA Bolt A	3	3	3	3	
3-A-5	350-02014-0	ボルトB Bolt B	2	2	2	2	
3-A-6	9153-4-0625	スタッドボルト Stud Bolt	1	1	1	1	
3-A-7	9153-4-0630	スタッドボルト Stud Bolt	1	1	1	1	
3-A-8	9301-1-0600	ナット Nut	2	2	2	2	
3-A-9	9401-1-0600	ワッシャ Washer	7	7	7	7	
3-A-10	362-02100-1	リードバルブアッシ Reed Valve Ass'y	1	1	1	1	
3-A-11	350-02011-0	ガスケット、キャブレタ Gasket, Carburetor	1	1	1	1	
3-A-12	9153-1-0618	スタッドボルト Stud Bolt	2	2	2	2	
3-A-14	9301-3-0600	ナット Nut	2	2	2	2	
3-A-15	9413-3-0600	スプリングワッシャ Spring Washer	2	2	2	2	
3-A-16	338-01131-1	パイプニップル Pipe Nipple	1	1	1	1	
3-A-17	9807-3-0220	ルブリケーションパイプ Lubrication Pipe	1	1	1	1	φ <b>3</b> -φ7-220 mm
3-A-18	338-01133-0	クリップ Clip	2	2	2	2	
3-A-19	362-05236-0	スクリュ,スロットルストッパ Screw, Throttle Stopper	1	1	1	1	
				ļ			
					ļ		
					ļ		



見出番号	部品番号	部品名	個	数(	Q'ty		備考
Ref. No.	Part No.	Part Name	M 18 C2	M 15 B2	M 12 C2	M 9.9 B2	Remarks Interchangeabilit
4-A-1	398-03100-1	キャプレタアッシ Carburetor Ass'y	) 1				
	397-03100-1	キャプレタアッシ Carburetor Ass'y		1	1	1	
4-A-1-1	350-03141-0	メインノズル *Main Nozzle	1				
	363-03141-0	メインノズル *Main Nozzle		1	1	1	
4-A-1-2	350-03151-1	メインジェット# 120 *Main Jet #120	1				
	350-03151-0	メインジェット#108 <b>*Main Jet #108</b>		1	1	1	
4-A-1-3	350-03194-0	ガスケット,メインジェット *Gasket, Main Jet	1	1	1	1	
4-A-1-4	398-03140-0	バルブシートアッシ *Valve Seat Ass'y	1	1	1	1	
4-A-1-5	350-03126-0	フロートピン *Float Pin	) 1	1	1	1	
4-A-1-6	398-03198-0	パイプ *Pipe	) 1	1	1	1	
4-A-1-7	398-03125-0	עריין דערין דערין	) 1	1	1	1	
4-A-1-8	398-03120-0	フロートチャンバー *Float Chamber		1			
4-A-1-9	9225-1-0405	ドレンスクリュ *Drain Screw	1	1			
4-A-1-10	350-03193-0	ガスケット *Gasket	1	1	<u>                                     </u>		
4-A-1-11	350-03121-0	ガスケット、フロートチャンバー *Gasket, Float Chamber	1	1	1		
4-A-1-12	350-03174-0	ロッド *Rod	1		+		
4-A-1-13	350-03176-0	エンド, スロットルレバー *End, Throttle Lever	1	-	1		
	350-03178-0	スクリュ *Screw	1			1	
4-A-1-14		スロットルスクリュ *Throttle Screw	1	1	-		
4-A-1-15	350-03179-0	スプリング	2	-			
4-A-1-16	309-03157-0	* <b>Spring</b> パイロットスクリュ		1			
4-A-1-17	350-03156-0	*Pilot Screw スクリュ	1	1			
4-A-1-18	9225-1-6524	*Screw ガスケット,ポンプボデー	4	1			
4-A-1-19	350-04028-0	*Gasket, Pump Body ダイヤフラム、フュエルポンプ	2				
4-A-1-20	350-04005-0	*Diaphragm, Fuel Pump ポンプボデー	1				
4-A-1-21	350-04002-0	* <b>Pump Body</b> チェックバルプ	1		1		
4-A-1-22	350-04014-0	*Check Valve	2	2	2	2	
4-A-1-23	9217-1-0305	*Screw ナット	2	2	2	2	
4-A-1-24	9302-1-0300	*Nut ガスケット,ポンプカバー	2	2	2	2	
4-A-1-25	350-04018-0	*Gasket, Pump Cover	1	1	1	1	
4-A-1-26	<u>350-04027-0</u> 旧パーツ	ダイヤフラム、ポンプクッション *Diaphragm, Pump Cushion 旧エンジン 旧パーツ Old type engine B Old type parts -	1	-			

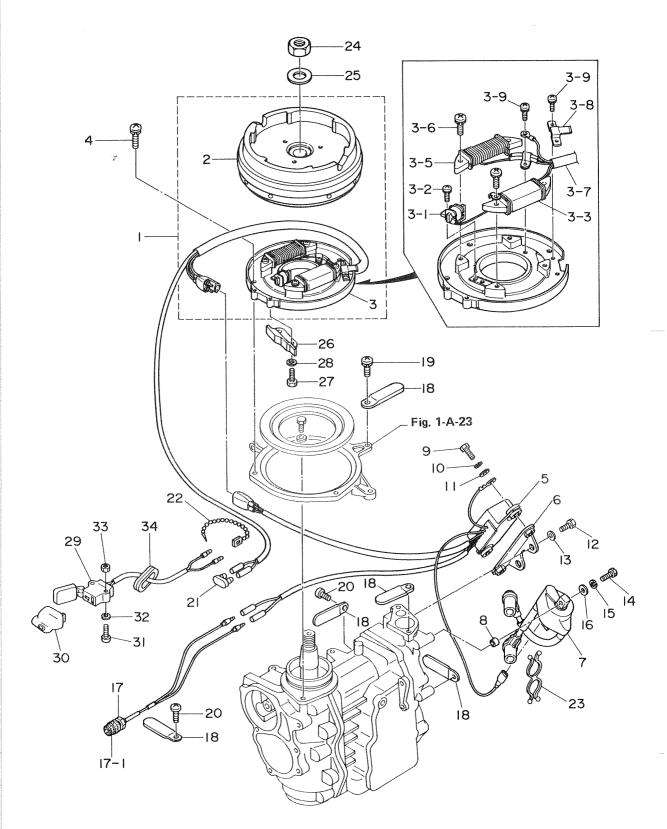


- 11 -

...

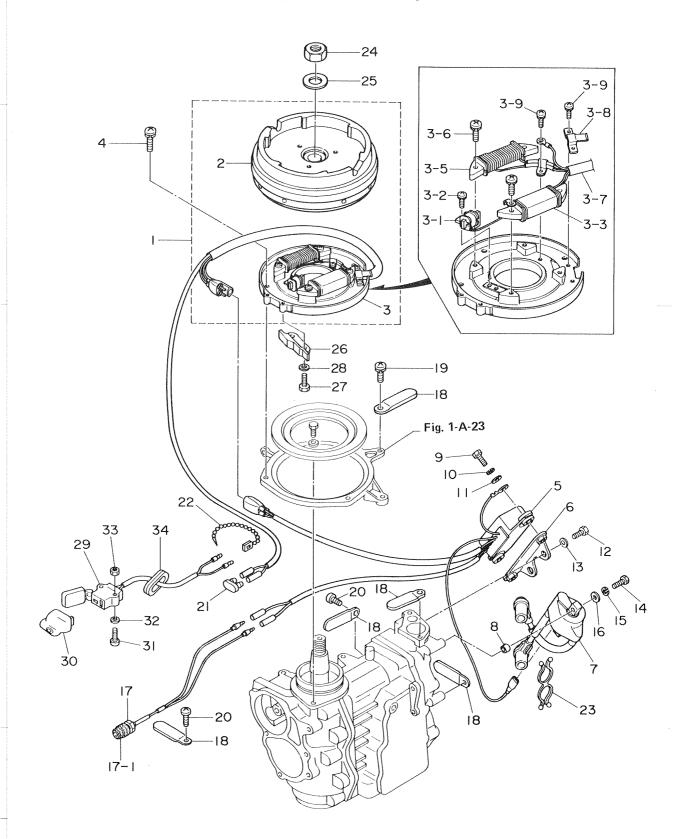
見出番号	部品番号	部品名	-	個多				備 考 Remarks
Ref. No.	Part No.	Part Name		M 18 C2	M 15 B2	M 12 C2	M 9.9 B2	Interchangeab
4-A-1-27	350-04004-0	ポンプカバー *Pump Cover		1	1	1	1	
4-A-2	350-67151-0	チョークロッド Choke Rod		1	1	1	1	
4-A-3	350-67104-0	プッシング , チョークロッド Bushing, Choke Rod		1	1	1	1	
4-A-4	350-67152-0	チョークレバー Choke Lever		1	1	1	1	
4-A-5	350-67154-0	ビン , チョークレバー Pin, Choke Lever		1	1	1	1	
4-A-6	362-02411-0	エアサイレンサ Air Silencer		1				
<u>4-A-0</u>		エアサイレンサ			1	1	1	
	363-02411-0	Air Silencer		2				
4-A-7	9215-1-0512	Screw グロメット、エアーサイレンサ		2	2	1		· · · · · · · · · · · · · · · · · · ·
4-A-8	345-67117-0	<b>Grommet, Air Silencer</b> フュエルフイルタアッシ		2	2		2	
4-A-9	346-02230-0	Fuel Filter Ass'y フイルタ・		1	1	1	1	
4-A-9-1	346-02234-0	<b>*Filter</b> ガスケットA		1	1	1	1	
4-A-9-2	336-02235-0	*Gasket A カップ		1	1	1	1	
4-A-9-4	346-02237-0	*Cup ナット		1	1	1	1	
4-A-10	9301-6-0800	ファー Nut ワッシャ		1	1	1	1	
4-A-11	334-66233-0	ワッシャ Washer フュエルチューブA		2	2	2	2	<i>φ</i> 8.1- <i>φ</i> 16-1.
4-A-12	9810-5-0200	Fuel Tube A		1	1	1	1	<i>φ</i> 5 <i>φ</i> 10200
4-A-13	9810-5-0215	フュエルチューブB <b>Fuel Tube B</b>		1	1	1	1	<i>φ</i> 5 <i>φ</i> 10215
4-A-14	338-02215-0	クリップ Clip		4	4	4	4	
4-A-15	345-70260-0	フュエルコネクタB Fuel Connector B		1	1	1	1	
4-A-16	332-70261-0	ナット、フュエルコネクタ B Nut, Fuel Connector B		1	1	1	1	
4-A-17	398-03100-0	キャブレタ アッシ Carburetor Ass'y	$\bigcirc$	1				
	397-03100-0	キャブレターアッシ Carburetor Ass'y	$\bigcirc$		1	1	1	
4-A-17-1	350-03140-0	バルプシートアッシ * Valve Seat Ass'y	B	1	1	1	1	
4-A-17-2	350-03127-0	フロートヒンジ * Float Hinge	B	1				
4-A-17-3	350-03125-0	フロート *Float	B	1		1		
	350-03120-0	フロートチャンバー * Float Chamber	®	1		1		
<u>4-A-17-4</u>	300-03120-0	Hout Gramber						
					1	-		
					+		-	
	  目パーツ	旧エンジン Old type engine 新スーツ New type engine		していた	上 ンジ	<u>ー</u> ン		





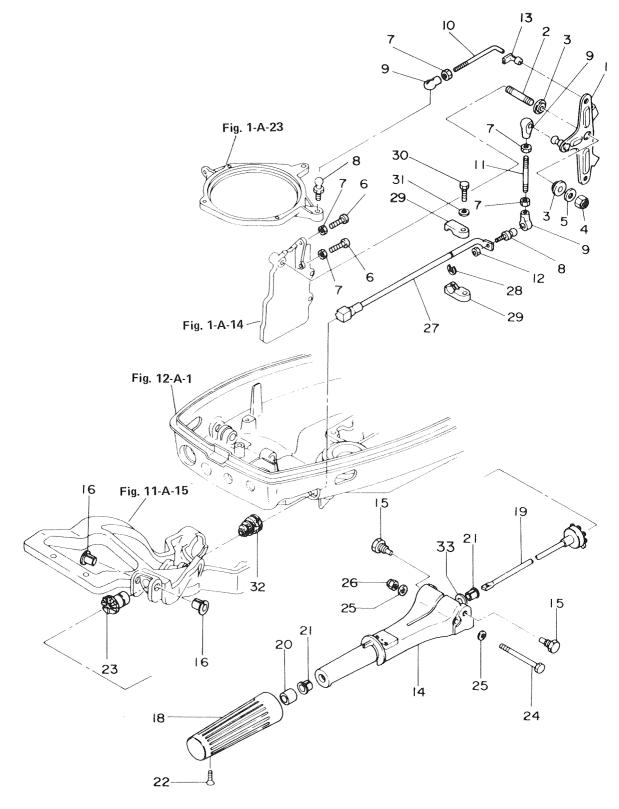
8:0	÷γη ⊏⊐ -364. ⊡	部品名	個	数(	2'ty	, 	備考
見出番号 Ref. No.	部品番号 Part No.	部 品 名 Part Name	M 18 C2	M 15 B2	M 12 C2	M 9.9 B2	Remarks Interchangeability
5-A-1	362-06090-2	フライホイルマグネトアッシ Flywheel Magneto Ass'y	1	1	1	1	
5-A-2	350-06001-2	フライホイルカップ *Flywheel Cup	1	1	1	1	
5-A-3	362-06002-1	コイルプレートアッシ *Coil Plate Ass'y	1	1	1	1	
5-A-3-1	362-06022-0	トリガコイル <b>**Trigger Coil</b> スクリュ(SW付)	1	1	1	1	
5-A-3-2	9215-1-6408	メクリュ(SWヨ) **Screw (with Spring Washer) オルタネータ	2	2	2	2	
5-A-3-3	350-06023-0	**Alternator	1	1	1	1	
5-A-3-4	9215-1-6528	スクリュ(SW付) **Screw (with Spring Washer)	2	2	2	2	
5-A-3-5	350-06021-0	エキサイタコイル **Exciter Coil	1	1	1	1	
5-A-3-6	9215-1-6520	スクリュ(SW付) **Screw (with Spring Washer)	2	2	2	2	
5-A-3-7	362-06024-1	マグネトコード **Magneto Cord	1	1	1	1	
5-A-3-8	350-06025-0	ホルダ,マグネトコード **Holder, Magneto Cord	1	1	1	1	
5-A-3-9	9215-1-6406	スクリュ(SW付) **Screw (with Spring Washer)	3	3	3	3	
5-A-4	9215-1-6510	スクリュ(SW付) Screw (with Spring Washer)	4	4	4	4	
5-A-5	362-06060-1	C.D. ユニット C.D. Unit	1	1	1	1	
5-A-6	362-06061-0	ブラケット,C。D.ユニット Bracket, C.D. Unit	1	1	1	1	
5-A-7	362-06050-0	イグニッションコイル Ignition Coil	1	1	1	1	
5-A-8	362-06903-0	スペーサ、イグニッションコイル Spacer, Ignition Coil	2	2	2	2	
5-A-9	9101-3-0620	ボルト Bolt	2	2	2	2	
5-A-10	9413-3-0600	スプリングワッシャ Spring Washer	2	2	2	2	
5-A-11	9401-3-0600	ワッシャ Washer	2	2	2	2	
5-A-12	9101-3-0620	ボルト Bolt	2	2	2	2	
5-A-13	9401-3-0600	ワッシャ Washer	2	2	2	2	
5-A-14	9101-3-0630	ボルト Bolt	2	2	2	2	
5-A-15	9413-3-0600	スプリングワッシャ Spring Washer	2	2	2	2	
5-A-16	9401-3-0600	ワッジャ Washer	2	2	2	2	
5-A-17	361-06930-0	ストップスイッチ Stop Switch	1	1	1	1	
<u>5-A-17-1</u>	309-06931-0	ウォータブルーフカバー *Water-proof Cover	1	1	1	1	
5-A-18	309-06972-0	クランプ Clamp	5	5	5	5	
5-A-19	9225-3-6510	スクリュ(SW付) Screw (with Spring Washer)	1	1	1	1	
5-A-20	9215-3-0612	スクリュ Screw	2	2	2	2	





日山		部品名	個	数(	· · · · ·	·	備考
見出 <del>番号</del> Ref. No.	部品番号 Part No.	Part Name	M 18 C2	M 15 B2	M 12 C2	M 9.9 B2	Remarks Interchangeability
5-A-21	353-76037-0	ブラグ,ケーブルターミナル Plug, Cable Terminal	1	1	1	1	
5-A-22	336-76091-0	バンド , リードワイャ Band, Lead Wire	1	1	1	1	
5-A-23	346-06916-0	クリップ , ハイテンションコード Clip, High Tension Cord	1	1	1	1	
5-A-24	334-00132-0	ナット , マグネト Nut, Magneto	1	1	1	1	
5-A-25	334-00133-0	ワッシャ,マグネト Washer, Magneto	1	1	1	1	φ17–φ30–1.6mm
5-A-26	362-63718-0	スロットルカム Throttle Cam	1	1			
	364-63718-0	スロットルカム Throttle Cam			1	1	
5-A-27	9101-3-0514	ボルト Bolt	2	2	2	2	
5-A-28	9401-3-0500	ワッジャ Washer	2	2	2	2	オプション
5-A-29	361-06940-0	コンセントアッシ Plug Receptacle Ass'y コンセント、プラグ	1	1	1	1	オフション Option オプション
5-A-30	336-06950-0	ロンセント、フラク Consent, Plug スクリュ	1	1	1	1	Option
5-A-31	9215-3-0425	Screw	2	2	2	2	オプション Option
5-A-32	9401-3-0400	ワッジャ Washer	2	2	2	2	オプション Option
5-A-33	9301-3-0400	ナット Nut	2	2	2	2	
5-A-34	345-67169-0	グロメット , コンセントコード Grommet, Lighting Cord	1	1	1	1	オプション Option
					-		
					-		
AMMANA - 48 ANNO 1997 - 1997 - 1997 - 1997 - 1997 - 1997 - 1997 - 1997 - 1997 - 1997 - 1997 - 1997 - 1997 - 19							
-							
*******							
				-			



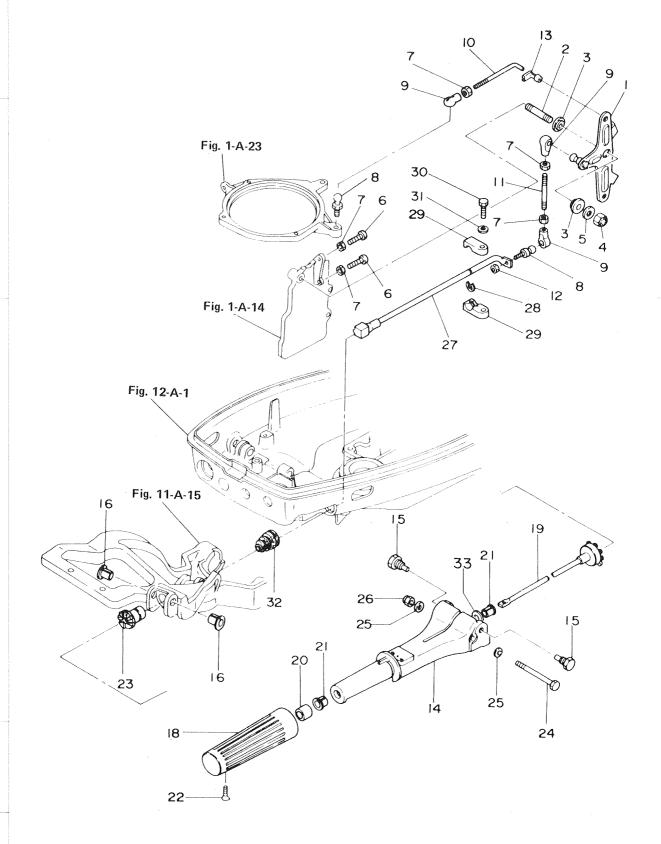


- 17 -

			個	数(	Q'ty	ŕ	備考
見出 <del>番号</del> Ref. No.	部品番号 Part No.	部 品 名 Part Name	M 18 C2	M 15 B2	M 12 C2	M 9.9 B2	Remarks Interchangeability
6-A-1	350-63711-0	アドバンサアーム Advancer Arm	1	1	1	1	
6-A-2	9152-1-0823	スタッドボルト Stud Bolt	1	1	1	1	
6-A-3	345-63713-0	ブッシング,アドバンサアーム Bushing, Advancer Arm	2	2	2	2	
6-A-4	9304-6-0800	M8 ナイロンナット M8 Nylon Nut	1	1	1	1	
6-A-5	334-66233-0	ワッシャ Washer	1	1	1	1	<i>φ</i> 8.1 <i>−φ</i> 16−1.5mm
6-A-6	9215-6-0525	スクリュ Screw	2	2	2	2	
6-A-7	9301-6-0500	ナット Nut	5	5	5	5	
6-A-8	346-05228-0	ボールジョイント Ball Joint	2	2	2	2	
6-A-9	345-05229-0	キャップ, ボールジョイント Cap, Ball Joint	3	3	3	3	
6-A-10	350-63715-0	アドバンサリンクロッド Advancer Link Rod	1	1	1	1	
6-A-11	350-63717-0	ハンドルリンクロッド Handle Link Rod	1	1	1	1	
6-A-12	9301-6-0600	ナット Nut	1	1	1	1	
6-A-13	345-05224-0	∮5 ロッドスナップ ∲5 Rod Snap	1	1	1	1	
6-A-14	350-63011-0	ステアリングハンドル Steering Handle	1	1	1	1	
6-A-15	346-63201-0	ボルト Bolt	2	2	2	2	
6-A-16	345-63207-0	カラー Collar	2	2	2	2	
6-A-18	350-63012-0	グリップ Grip	1				
	363-63012-0	グリップ Grip		1	1	1	ストッパ付 with Stopper
6-A-19	350-63041-0	スロットルジャフトA Throttle Shaft A	1	1	1	1	
6-A-20	345-63048-0	ラバー , スロットルシャフトA Rubber, Throttle Shaft A	1	1	1	1	
6-A-21	350-63046-0	ブッシング , スロットルシャフトA Bushing, Throttle Shaft A	2	2	2	2	
6-A-22	9208-3-0518	スクリュ Screw	1	1	1	1	
6-A-23	350-63064-0	ユニバーサルピニオン Universal Pinion	1	1	1	1	
6-A-24	9101-3-0675	ボルト Bolt	1	1	1	1	
6-A-25	9401-3-0600	ワッジャ Washer	2	2	2	2	
6-A-26	9304-3-0600	M6 ナイロンナット M6 Nylon Nut	1	1	1	1	
6-A-27	350-63061-1	スロットルジャフトB Throttle Shaft B	1	1	1	1	
6-A-28	9453-3-0600	クリップ、スロットルシャフトB Clip, Throttle Shaft B	1	1	1	1	
6-A-29	350-63063-0	サポータ、スロットルシャフト Supporter, Throttle Shaft	2	2	2	2	
6-A-30	9101-3-0630	ボルト Bolt	1	1	1	1	

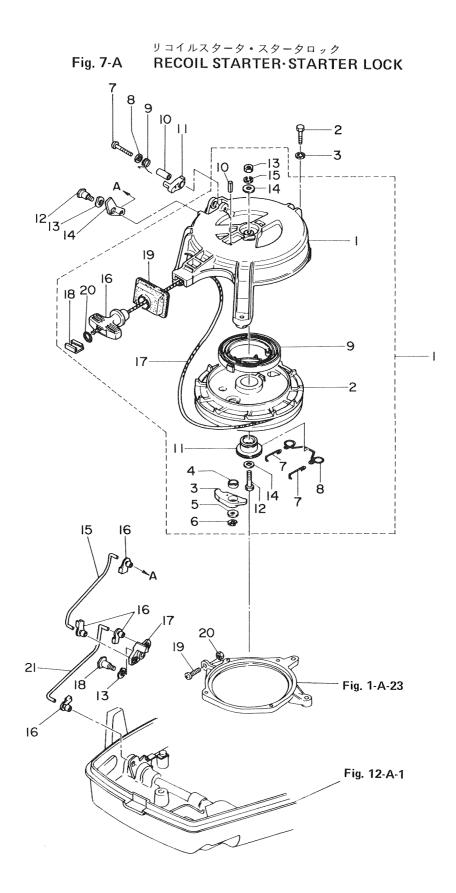
- 18 -





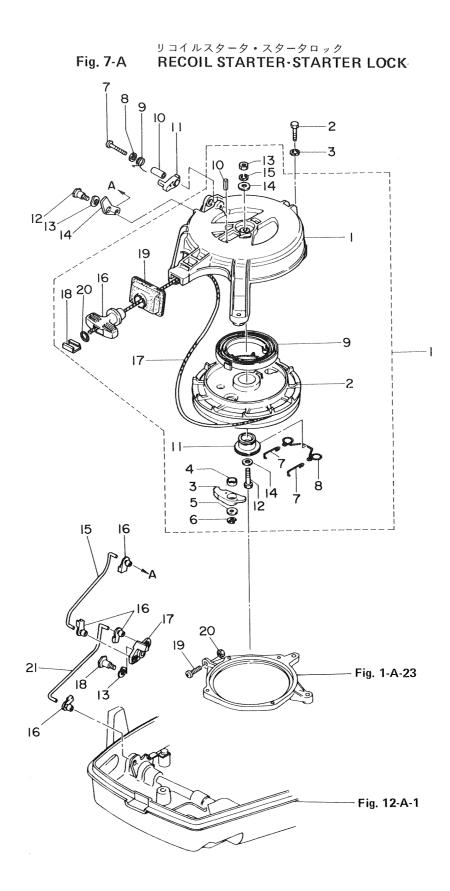
- 19 -

	部品番号 Part No.	部 品 名 Part Name	個	数(	**************************************		備考 Remarks 9 Interchangeability
見出番号 Ref. No.			M 18 C2	M 15 B2	M 12 C2	M 9.9 B2	
6-A-31	9401-3-0600	ワッシャ Washer	1	1			
6-A-32	345-66226-0	グロメット , スロットルシャフト Grommet, Throttle Shaft	1	1	1	1	
6-A-33	332-61315-0	ワッシャ , スロットルシャフトB Washer, Throttle Shaft B	1	1	1	1	<i>φ</i> 10.5− <i>φ</i> 18−1.5m
	1. V.			1	1		
					1	·	
					1		
				-			
				-			
				-			
**************************************							
				-			
					ļ		



- 21 -

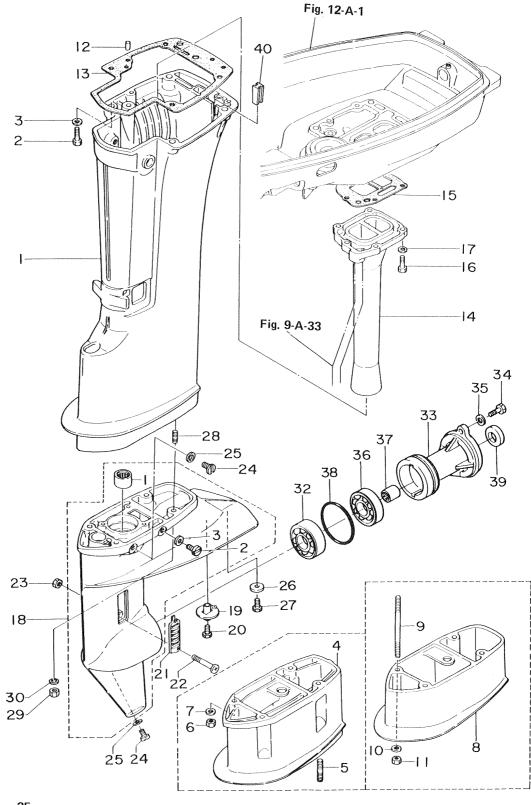
目山来回	部品番号 Part No.	部 品 名 Part Name	個	数(	ā	t{	備 考 Remarks Interchangeability
見出番号 Ref. No.			M 18 C2	M 15 B2	M 12 C2	M 9.9 B2	
7-A-1	350-05000-0	リコイルスタータアッシ Recoil Starter Ass'y スタータケース	1	1	1	1	
7-A-1-1	350-05105-0	*Starter Case	1	1	1	1	
7-A-1-2	350-05104-0	リール *Reel	1	1	1	1	
7-A-1-3	345-05003-0	ラチェット *Ratchet	1	1	1	1	
7-A-1-4	345-05135-0	ブッシングラチェット *Bushing, Ratchet	1	1	1	1	
7-A-1-5	346-67115-0	ワッシャA,ラチェット *Washer A, Ratchet	1	1	1	1	φ6.5–φ21–1mm
7-A-1-6	9453-3-0500	王リング *E-Ring	1	1	1	1	
7-A-1-7	350-05123-0	ラチェットガイドA *Ratchet Guide A	2	2	2	2	
7-A-1-8	350-05124-0	ラチェットガイドB *Ratchet Guide B	1	1	1	1	
7-A-1-9	345-05004-0	スタータスプリング *Starter Spring	1	1	1	1	
7-A-1-10	9514-2-0316	スプリングピン *Spring Pin	1	1	1	1	
7-A-1-11	350-05132-0	スタータシャフト *Starter Shaft	1	1	1	1	
7-A-1-12	9101-3-0635	ボルト *Bolt	1	1	1	1	
7-A-1-13	9301-1-0600	ナット *Nut	1	1	1	1	
7-A-1-14	9401-1-0600	ワッシャ *Washer	2	2	2	2	
7-A-1-15	9413-2-0600	スプリングワッシャ *Spring Washer	1	1	1	1	
7-A-1-16	338-05019-0	スタータハンドル *Starter Handle	1	1	1	1	
7-A-1-17	350-05013-0	スタータロープ *Starter Rope	1	1	1	1	φ <b>5—1600</b> mm
7-A-1-18	338-05131-0	ロープアンカ *Rope Anchor	1	1	1	1	
7-A-1-19	346-05116-0	シールプレート , スタータ *Seal Plate,Starter	1	1	1	1	
7-A-1-20	350-05136-0	Oリング,スタータロープ *O-Ring, Starter Rope	1	1	1	1	φ <b>2.5</b> φ <b>4.</b> 5
7-A-2	9101-3-0630	ボルト Bolt	3	3	3	3	
7-A-3	9401-3-0600	スプリングワッシャ Spring Washer	3	3	3	3	
7-A-7	9215-3-0428	スクリュ , スタータロック Screw, Starter Lock	1	1	1	1	
7-A-8	9401-3-0400	ワッシャ Washer	1	1	1	1	
7-A-9	338-05216-0	スプリング Spring	1	1	1	1	
7-A-10	338-05255-0	カラー Collar	1	1	1	1	
7-A-11	338-05252-0	スタータロック Starter Lock	1	1	1	1	
7-A-12	338-05254-0	カムシャフト Cam Shaft	1	1	1	1	
7-A-13	9414-3-0800	ウェーブワッシャ Wave Washer	2	2	2	2	



- 23 -

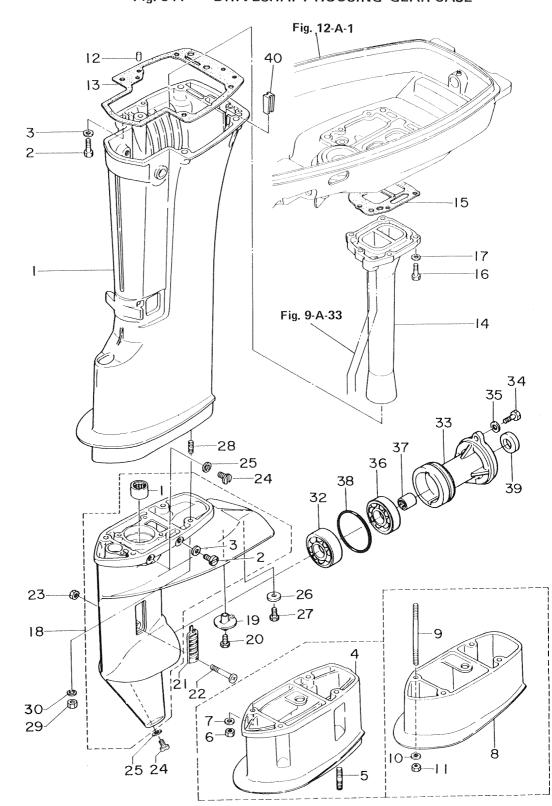
				数(			
見出番号 Ref. No.	部品番号 Part No.	部 品 名 Part Name	M 18 C2	M 15 B2	M 12 C2	M 9.9 B2	Remarks Interchangeability
7-A-14	350-05253-0	カム , スタータロック Cam, Starter Lock	1	1			
7-A-15	350-05217-0	ロックリンク、スタータ Lock Link, Starter	1	1	1	1	
7-A-16	345-05223-0	ダ 3.5 ロッドスナップ <b>¢3.5 Rod Snap</b>	4	4	4	4	
7-A-17	350-05211-0	スロットルストッパ Throttle Stopper	1	1	1	1	
7-A-18	350-05227-0	シャフト , スロットルストッパ Shaft, Throttle Stopper	1	1	1	1	
7-A-19	9215-6-0525	アジャストスクリュ , スロットルストッパ Adjust Screw, Throttle Stopper	1	1	1	1	
7-A-20	9301-6-0500	ナット Nut	1	1	1	1	
7-A-21	350-05222-0	ストッパリンク, スロットル Stopper Link, Throttle	1	1	1	1	
						-	
		·					
						<u> </u>	
						<u> </u>	
				ŀ			
	******				L		





- 25 -

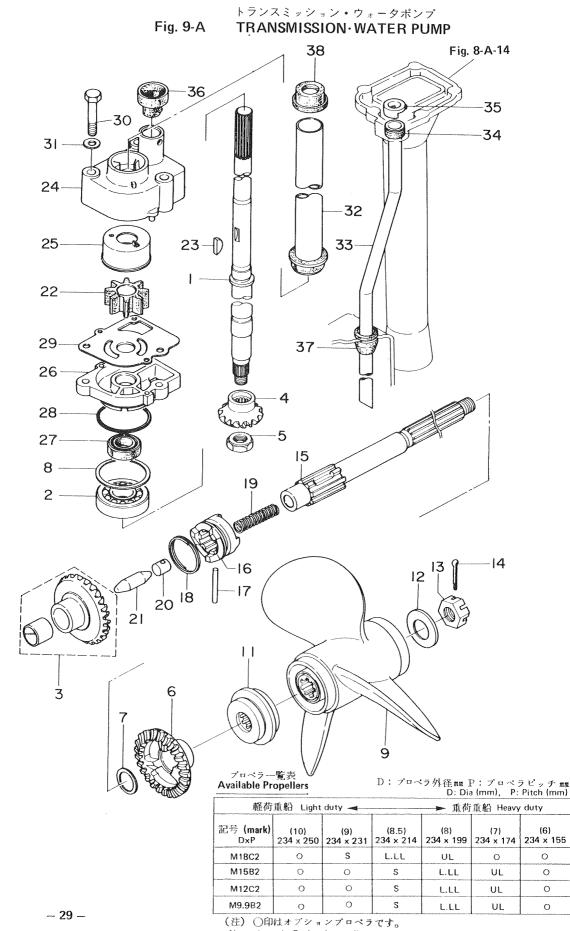
見出番号	部品番号 Part No.	部  品  名 Part Name	個	数(	Q'ty		備 考 Remarks Interchangeability
克田 <del>留亏</del> Ref. No.			M 18 C2	15	M 12 C2	M 9.9 B2	
8-A-1	350-61020-1	ドライブシャフトハウジングS Drive Shaft Housing S	1	1	1	1	
	350-61030-1	ドライブシャフトハウジングL Drive Shaft Housing L	1	1	1	1	
8-A-2	9101-3-0840	ボルト Bolt	4	4	4	4	
8-A-3	334-66233-0	ワッシャ Washer	4	4	4	4	φ <b>8.1–</b> φ <b>16–1.5</b> mm
8-A-4	350-61110-0	エクステンションハウジングUL Extension Housing UL	1	1	1	1	
8-A-5	9153-3-0825	スタッドボルト Stud Bolt	4	4	4	4	
8-A-6	9301-3-0800	ナット Nut	4	4	4	4	
8-A-7	334-66233-0	ワッシャ Washer	4	4	4	4	φ <b>8.1–</b> φ <b>16–1.5m</b> m
8-A-8	350-61120-0	エクステンションハウジングLL Extension Housing LL	1	1	1	1	
8-A-9	9153-3-8100	スタッドボルト Stud Bolt	4	4	4	4	
8-A-10	334-66233-0	ワッシャ Washer	4	4	4	4	<u>φ8.1–φ16–1.5mm</u>
8-A-11	9301-3-0800	ナット Nut	4	4	4	4	
8-A-12	345-01111-0	ノック Knock	2	2	2	2	<i>∲</i> 6—12mm
8-A-13	350-61012-1	ガスケット,ドライブシャフトハウジング Gasket, Drive Shaft Housing	1	1	1	1	
8-A-14	362-02311-0	エキゾーストパイプ Exhaust Pipe	1	1	1	1	
8-A-15	362-02312-0	ガスケット , エキゾーストバイプ Gasket, Exhaust Pipe	1	1	1	1	
8-A-16	9101-3-0625	ボルト Bolt	5	5	5	5	
8-A-17	9401-3-0600	ワッシャ Washer	5	5	5	5	
8-A-18	362-60000-0	ギャケースアッシ Gear Case Ass'y	1	1	1	1	
8-A-18-1	350-60211-0	·ベアリング , ドライブシャフト *Bearing, Drive Shaft	1	1	1	1	
8-A-18-2	332-60005-0	ウ <sub>オ</sub> ータプラグ *Water Plug	1	1	1	1	
8-A-18-3	332-60006-0	ガスケット,ウォータプラグ *Gasket, Water Plug	1	1	1	1	
8-A-19	346-60204-5	サブウォータストレーナ Sub Water Strainer	1	1	1	1	
8-A-20	9208-3-0625	スクリュ Screw	1	1	1	1	
8-A-21	362-60206-0	ウォータストレーナ Water Strainer	2	2	2	2	
8-A-22	9215-3-0430	スクリュ Screw	1	1	1	1	
8-A-23	9304-3-0400	ナット Nut	1	1	1	1	
8-A-24	332-60005-0	オイルプラグ Oil Plug	2	2	2	2	
8-A-25	332-60006-0	ガスケット , オイルブラグ Gasket, Oil Plug	2	2	2	2	
8-A-26	338-60218-1	アノード Anode	1	1	1	1	



ドライブシャフトハウジング・ギヤケース Fig. 8-A DRIVESHAFT HOUSING・GEAR CASE

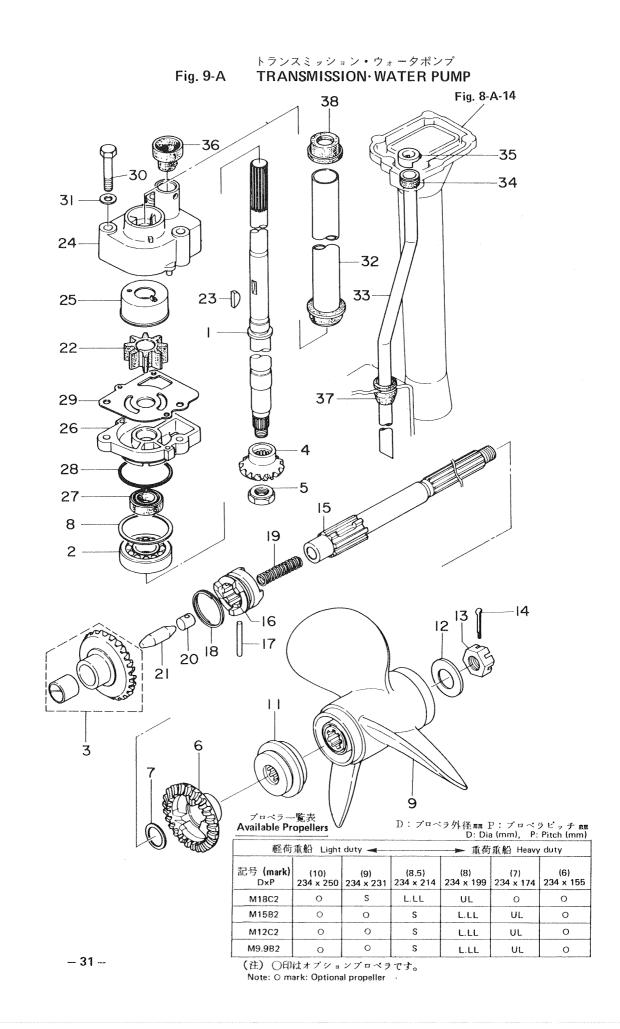
BUJARD	部品番号 Part No.	部 品 名 Part Name		数(	·····		備 考 Remarks Interchangeability
見出番号 Ref. No.			M 18 C2	M 15 B2	M 12 C2	M 9.9 B2	
8-A-27	9101-3-0616	ボルト Bolt	1	1	1	1	
8-A-28	9153-3-0825	スタッドボルト Stud Bolt	4	4	4	4	
8-A-29	9301-3-0800	ナット Nut	4	4	4	4	
8-A-30	334-66233-0	ワッジャ Washer	4	4	4	4	<i>∲</i> 8.1 <i>−∲</i> 16−1.5mn
8-A-32	9601-0-6205	ベアリング , ベベルギヤ A Bearing, Bevel Gear A	1	1	1	1	
8-A-33	362-60101-0	ハウジング , プロペラジャフト Housing, Propeller Shaft ボルト	1	1	1	1	
8-A-34	9101-3-0625	Bolt	2	2	2	2	
8-A-35	9401-3-0600	ワッシャ Washer	2	2	2	2	
8-A-36	9601-0-6205	ベアリング , ベベルギヤC Bearing, Bavel Gear C	1	1	1	1	
8-A-37	362-60211-0	ベアリング , プロペラシャフト Bearing, Propeller Shaft	1	1	1	1	
8-A-38	121-32071-0	Oリング、プロペラシャフトハウジング O-Ring, Propeller Shaft Housing	1	1	1	1	φ <b>2.4</b> –φ59.6
8-A-39	346-65013-0	オイルシール、プロペラシャフト Oil Seal, Propeller Shaft	1	1	1	1	φ17–φ30–9 mm
8-A-40	398-61207-0	グロメット , アイドルポート Grommet, Idle Poat	1	1	1	1	
			~				
						-	
					+		
	·····						
					-		
				ļ			

- 28 -



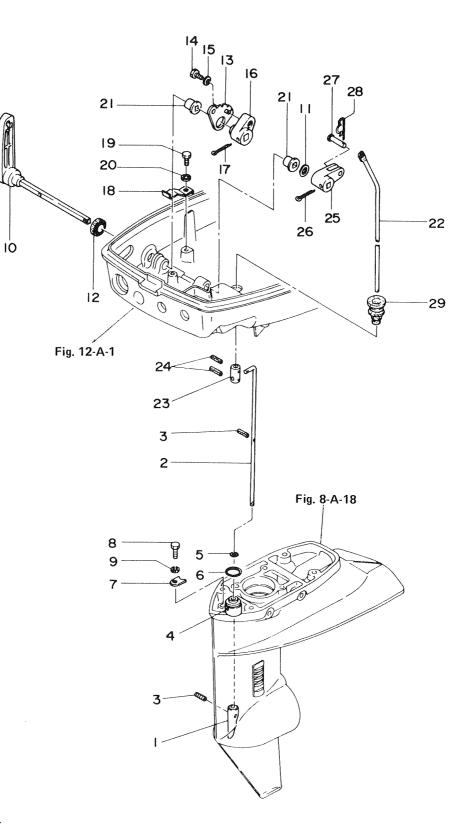
Note: O mark: Optional propeller

Bulan	部品番号 Part No.	部 品 名 Part Name	個	数(	Qʻty		備 考 Remarks Interchangeability
見出番号 Ref. No.			M 18 C2	M 15 B2	M 12 C2	M 9.9 B2	
9-A-1	350-64301-0	ドライブシャフトS Drive Shaft S	1	1	1	1	
	350-64302-0	ドライブシャフトL Drive Shaft L	1	1	1	1	
	350-64303-0	ドライブシャフトUL Drive Shaft UL	1	1	1	1	
	350-64304-0	ドライブシャフトLL Drive Shaft LL	1	1	1	1	
9-A-2	9601-0-6302	ベアリングB, ドライブシャフト Bearing B, Drive Shaft	1	1	1	1	
9-A-3	350-64010-0	ベベルギヤA(ブッシュ付) Bevel Gear A (W/Bushing)	1	1	1	1	
9-A-4	350-64020-0	ベベルギヤB <b>Bevel Gear B</b>	1	1	1	1	
9-A-5	346-64027-1	ナット , ベベルギヤB Nut, Bevel Gear B	1	1	1	1	
9-A-6	362-64030-0	ベベルギヤC Bevel Gear C	1	1	1	1	
9-A-7	350-64032-0	ワッシャ , ベベルギヤC Washer, Bevel Gear C	1	1	1	1	φ17.1−φ22−1.5mm
9-A-8	346-64023-0	シム,バックラッシュアジャスト Shim, Backlash Adjust	AF	AF	RAR		t=0.1, 0.15, 0.3, 0.
9-A-9	362-64101-0	プロペラ 9 Propeller 9	1	1	1	1	
	362-64102-0	プロペラ 8.5 Propeller 8.5	1	1	1	1	
	362-64103-0	プロペラ 8 Propeller 8	1	1	1	1	
	362-64105-0	プロペラ7 Propeller 7	1.	1	1	1	
	362-64108-0	プロペラ10 Propeller 10	1	1	1	1	
	362-64107-0	プロペラ6 Propeller 6	1	1	1	1	
9-A-11	362-64231-0	スラストホルタ Thrust Holder	1	1	1	1	
9-A-12	346-64124-5	ワッシャ、プロペラ Washer, Propeller ナット、プロペラ	1	1	1	1	¢12.5−¢32−2.5mn
9-A-13	346-64121-5	Nut, Propeller	1	1	1	1	-
9-A-14	9515-3-2522	スプリングビン Split Pin	1	1	1	1	
9-A-15	362-64211-0	プロペラシャフト Propeller Shaft	1	1	1	1	
9-A-16	362-64215-0	クラッチ Clutch	1	1	1	1	
9-A-17	350-64218-0	クラッチピン Clutch Pin	1	1	1	1	φ5–30mm
9-A-18	350-64219-0	スナップ, クラッチピン Snap, Clutch Pin	1	1	1	1	
9-A-19	332-64221-0	クラッチスプリング Clutch Spring	1	1	1	1	
9-A-20	350-64222-0	スプリングホルダ,クラッチ Spring Holder, Clutch	1	1	1	1	
9-A-21	350-64223-1	ブッシュロッド , クラッチ Push Rod, Clutch	1	1	1	1	



Ref. No.Part No.Part NameInterchangeability 1 1 1 1 19-A-22334-65021-0Impeller, Water Pump11119-A-23350-65022-0Key, Pump Impeller111119-A-23350-65022-0Key, Pump Impeller111119-A-23350-65016-1Pump Case111119-A-24350-65016-1Pump Case111119-A-25350-65011-1Liner, Pump Case111119-A-26350-65017-0Pump Case Lower111119-A-27332-60223-0Oil Seal, Pump Case Lower111143.8- $\phi$ 26-9.5m9-A-28336-62415-0O-Ring, Pump Case Lower111143.5- $\phi$ 36	Auso	部品番号 Part No.		個	数(	Q'ty		備考 Remarks Interchangeability
9.A.22       334.65021-0       Impeller, Water Pump       1	見出番号 Ref. No.			M 18 C2	M 15 B2	M 12 C2	M 9.9 B2	
9.A.23       350-65022-0       Key, Pump Impeller       1	9-A-22	334-65021-0	Impeller, Water Pump	1	1	1	1	
9.A.24       350-65016-1       Pump Case       1<	9-A-23	350-65022-0	Key, Pump Impeller	1	1	1	1	
9.A.25       350-65011-1       Liner, Pump Case       1       1       1       1       1       1         9.A.26       350-65017-0       Pump Case Lower       1       1       1       1       1       1         9.A.26       350-65017-0       Pump Case Lower       1	9-A-24	350-65016-1	Pump Case	1	1	1	1	
9.A-26       350-65017-0       Pump Case Lower       1	9-A-25	350-65011-1	Liner, Pump Case	1	1	1	1	
9.A.27       332-60223-0       Oil Seal, Pump Case Lower       1 </td <td>9-A-26</td> <td>350-65017-0</td> <td>Pump Case Lower</td> <td>1</td> <td>1</td> <td>1</td> <td>1</td> <td></td>	9-A-26	350-65017-0	Pump Case Lower	1	1	1	1	
9.A.28336-62415-0 $0   \forall \forall \forall, \forall \forall \forall \forall \neg \neg \neg \forall \forall \forall \forall \forall \forall \forall \forall \forall $	9-A-27	332-60223-0	Oil Seal, Pump Case Lower	1	1	1	1	<i>ф</i> 13.8− <i>ф</i> 26−9.5m
9.A.29       350-65025-0       Guide Plate, Water Pump       1 <td>9-A-28</td> <td>336-62415-0</td> <td>Oリング, ボンプケースロワ O-Ring, Pump Case Lower</td> <td>1</td> <td>1</td> <td>1</td> <td>1</td> <td>φ<b>3.5</b>–φ<b>36</b></td>	9-A-28	336-62415-0	Oリング, ボンプケースロワ O-Ring, Pump Case Lower	1	1	1	1	φ <b>3.5</b> –φ <b>36</b>
9-A-30       9101-3-0652       Bolt       3       3       3       3         9-A-31       9401-3-0600       Washer       3       3       3       3       3         9-A-32       350-64322:0       Guard Pipe, Drive Shaft       1       1       1       1       1         9-A-32       350-64322:0       Guard Pipe, Drive Shaft       1       1       1       1       1         9-A-33       350-65100.0       Water Pipe S       1       1       1       1       1         9-A-33       350-65110.0       Water Pipe L       1       1       1       1       1         350-65110.0       Water Pipe L       1       1       1       1       1         350-65120.0       Water Pipe UL       1       1       1       1         350-65130.0       Water Pipe UL       1       1       1       1         9-A-34       350-65206.0       Seal Rubber Upper, Water Pump       1       1       1       1         9-A-35       350-65205.0       Stopper, Water Pipe       1       1       1       1         9-A-36       350-65204.0       Seal Rubber Lower, Water Pump       1       1       1	9-A-29	350-65025-0		1	1	1	1	
9-A-319401-3-0600 $\nabla_y \forall_x$ 33339-A-32350-64322-0Guard Pipe, Drive Shaft111119-A-32350-64322-0Guard Pipe, Drive Shaft111119-A-33350-65100-0Water Pipe S111119-A-33350-65110-0Water Pipe L11111350-65110-0Water Pipe L11111350-65120-0Water Pipe UL11111350-65120-0Water Pipe UL11111350-65130-0Water Pipe UL111119-A-34350-65206-0Seal Rubber Upper, Water Pump11119-A-35350-65205-0Stopper, Water Pipe11119-A-36350-65014-0Seal Rubber Lower, Water Pump11119-A-37350-65204-0Guide Rubber, Water Pipe11119-A-37350-65204-0Guide Rubber, Varter Pipe1111	9-A-30	9101-3-0652		3	3	3	3	
9.A.32350-64322-0Guard Pipe, Drive Shaft111119.A.33350-65100-0Water Pipe S111119.A.33350-65100-0Water Pipe S11111 $y_{\pm} - g \sqrt{4} \sqrt{7}$ L111111350-65110-0Water Pipe L11111 $y_{\pm} - g \sqrt{4} \sqrt{7}$ L11111350-65120-0Water Pipe UL1111 $y_{\pm} - g \sqrt{4} \sqrt{7}$ L1111350-65130-0Water Pipe UL1111 $y_{\pm} - g \sqrt{4} \sqrt{7}$ L11119.A.34350-65206-0Seal Rubber Upper, Water Pump1119.A.35350-65205-0Stopper, Water Pipe1119.A.36350-65014-0Seal Rubber Lower, Water Pump1119.A.37350-65204-0Guide Rubber, Water Pipe1119.A.37350-65204-0Guide Rubber, Water Pipe111				3	3	3	3	
9-A-33350-65100-0Water Pipe S111 $y - \varphi \cdot (1 \vec{j} \cdot S)$ $y - \varphi \cdot (1 \vec{j} \cdot S)$ $1$ $1$ $1$ $1$ $1$ $350-65110-0$ Water Pipe L $1$ $1$ $1$ $1$ $1$ $1$ $350-65110-0$ Water Pipe UL $1$ $1$ $1$ $1$ $1$ $350-65120-0$ Water Pipe UL $1$ $1$ $1$ $1$ $350-65130-0$ Water Pipe LL $1$ $1$ $1$ $1$ $350-65130-0$ Water Pipe LL $1$ $1$ $1$ $1$ $350-65206-0$ Seal Rubber Upper, Water Pump $1$ $1$ $1$ $9-A-34$ $350-65205-0$ Stopper, Water Pipe $1$ $1$ $1$ $9-A-35$ $350-65205-0$ Stopper, Water Pipe $1$ $1$ $1$ $9-A-36$ $350-65014-0$ Seal Rubber Lower, Water Pump $1$ $1$ $1$ $9-A-37$ $350-65204-0$ Guide Rubber, Water Pipe $1$ $1$ $1$ $y - \mu \vec{j} \cdot $		350-64322-0		1	1	1	1	
$y_x - gxi / jL$ 1       1       1       1         350-65110-0       Water Pipe L       1       1       1       1 $y_x - gxi / jUL$ 1       1       1       1       1         350-65120-0       Water Pipe UL       1       1       1       1 $y_x - gxi / jUL$ 1       1       1       1       1 $y_x - gxi / jUL$ 1       1       1       1       1 $y_x - gxi / jUL$ 1       1       1       1       1 $y_x - gxi / jUL$ 1       1       1       1       1 $y_x - gxi / jUL$ 1       1       1       1       1 $y_x - gxi / jUL$ 1       1       1       1       1 $y_y - gxi / jUL$ 1       1       1       1       1 $y_y - gxi / jUL$ 1       1       1       1       1 $y_y - gxi / jUL$ 1       1       1       1       1 $y_y - gxi / jUL$ 1       1       1       1       1 $y_y - gxi / jUL$ $y_y + gxi / jUL$ 1       1       1 </td <td></td> <td></td> <td>ウォータバイプS</td> <td>1</td> <td>1</td> <td>1</td> <td>1</td> <td></td>			ウォータバイプS	1	1	1	1	
			ウォータパイプL	1	1	1	1	
350 05 120 0       Water Pipe 2       1       1       1       1 $\dot{p}_{\pi} - \beta \sqrt{3} T L L$ 1       1       1       1       1       1         350 -65 130 0       Water Pipe LL       1       1       1       1       1       1         9-A-34       350 -65 206 0       Seal Rubber Upper, Water Pump       1       1       1       1         9-A-35       350 -65 205 0       Stopper, Water Pipe       1       1       1       1         9-A-36       350 -65 205 0       Stopper, Water Pipe       1       1       1       1         9-A-36       350 -65 205 0       Stopper, Water Pipe       1       1       1       1         9-A-36       350 -65 204 0       Seal Rubber Lower, Water Pump       1       1       1       1         9-A-37       350 -65 204 0       Guide Rubber, Water Pipe       1       1       1       1         9-A-37       350 -65 204 0       Guide Rubber, Water Pipe       1       1       1       1			ウォータパイプUL			$\uparrow$	1	
9-A-34       350-65206-0       Seal Rubber Upper, Water Pump       1       1       1       1         9-A-35       350-65205-0       Stopper, Water Pipe       1       1       1       1         9-A-36       350-65205-0       Stopper, Water Pipe       1       1       1       1         9-A-36       350-65204-0       Seal Rubber Lower, Water Pump       1       1       1       1         9-A-37       350-65204-0       Guide Rubber, Water Pipe       1       1       1       1			ウォータパイプLL					
SA 34       3600 00200 0       Obtain respersive opposition         9-A-35       350-65205-0       Stopper, Water Pipe       1       1       1         9-A-36       350-65014-0       Seal Rubber Lower, Water Pump       1       1       1       1         9-A-37       350-65204-0       Guide Rubber, Water Pipe       1       1       1       1         9-A-37       350-65204-0       Guide Rubber, Water Pipe       1       1       1       1	0 4 34		シールラバーアッパ,ウォータポンプ			1		
9-A-36       350-65014-0       Seal Rubber Lower, Water Pump       1       1       1       1         9-A-37       350-65204-0       Guide Rubber, Water Pipe       1       1       1       1         9-A-37       350-65204-0       Guide Rubber, Water Pipe       1       1       1       1			ストッパ、ウォータパイプ			+		
9-A-37         350-65204-0 $j \neq -p \neq 1/7$ Guide Rubber, Water Pipe         1         1         1         1 $j \neq p \neq 1$ $j \neq p \neq 1$ $j \neq 1$ </td <td></td> <td></td> <td>シールラバーロワ,ウォータポンプ</td> <td></td> <td>1</td> <td></td> <td></td> <td></td>			シールラバーロワ,ウォータポンプ		1			
グロメットアッパ、ドライブシャフト			ガイドラバー,ウォータパイプ			1	+	
9-A-38       350-64326-0       Grommet Opper, Drive Shart       1 </td <td></td> <td>· · · · · · · · · · · · · · · · · · ·</td> <td>グロメットアッパ,ドライブシャフト</td> <td></td> <td></td> <td>1</td> <td>1</td> <td></td>		· · · · · · · · · · · · · · · · · · ·	グロメットアッパ,ドライブシャフト			1	1	
	9-A-38	350-64326-0	Grommet Opper, Drive Shart					
						-		
					-			
	3577342-02-04-02-02-02-02-02-02-02-02-02-02-02-02-02-							

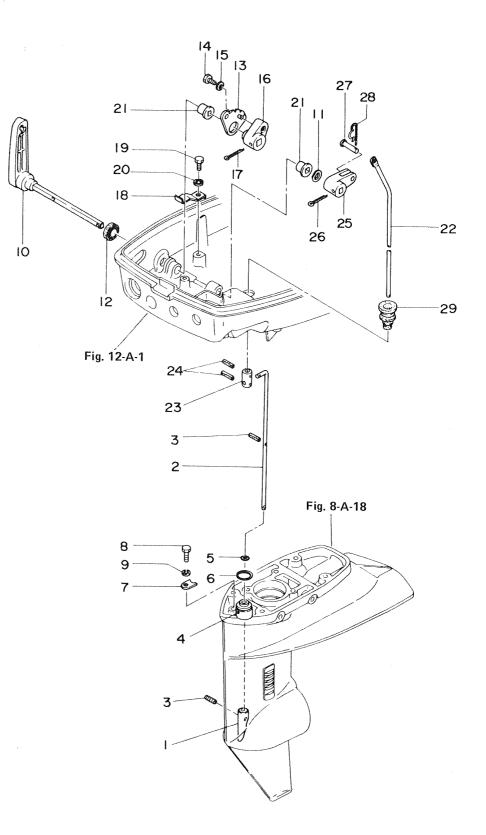




- 33 -

811.50.0			個	数(	Q'ty	i	備考
見出 <del>番号</del> Ref. No.	部品番号 Part No.	部 品 名 Part Name	M 18 C2	M 15 B2	M 12 C2	M 9.9 B2	Remarks Interchangeability
10-A-1	350-66011-0	クラッチカム Clutch Cam	1	1	1	1	
10-A-2	350-66012-0	カムロッドS Cam Rod S	1	1	1	1	
	350-66013-0	カムロッドL Cam Rod L	1	1	1	1	
	350-66014-0	カムロッドŬL Cam Rod UL	1	1	1	1	
	350-66015-0	カムロッド LL Cam Rod LL	1	1	1	1	
10-A-3	9514-2-0312	スプリングピン Spring Pin ブッシング,カムロッド	2	2	2	2	
10-A-4	350-66031-0	Bushing, Cam Rod	1	1	1	1	
10-A-5	332-66021-0	OリングA,カムロッド O-Ring A, Cam Rod	1	1	1	1	φ2.4–φ5.9
_10-A-6	332-66032-0	OリングB, カムロッド O-Ring B, Cam Rod	1	1	1	1	φ <b>2.4</b> —φ15.4
<u>10-A-7</u>	332-66033-0	ストッパ, カムロッドブッシング Stopper, Cam Rod Bushing	1	1	1	1	
10-A-8	9101-3-0512	ボルト Bolt	1	1	1	1	
10-A-9	9413-3-0500	スプリングワッシャ Spring Washer	1	1	1	1	
10-A-10	350-66110-0	シフトレバー(シャフト付) Shift Lever (with/Shaft)	1	1	1	1	
10-A-11	9414-3-1200	ウェーブワッシャ Wave Washer	1	1	1	1	
10-A-12	350-66137-0	オイルシール,シフトレバー Oil Seal, Shift Lever ストッパブレート,シフトレバー	1	1	1	1	φ14–φ20–4.5mm
10-A-13	350-66121-0	Stopper Plate, Shift Lever	1	1	1	1	
10-A-14	9101-3-0616	ボルト Bolt	1	1	1	1	
10-A-15	9401-3-0600	ワッシャ Washer	1	1	1	1	
10-A-16	350-66115-0	アジャスター,シフトレバー Adjuster, Shift Lever	1	1	1	1	
10-A-17	9515-3-2522	スプリットピン Split Pin	1	1	1	1	
10-A-18	350-66112-0	ストッパ,シフトレバー Stopper, Shift Lever	1	1	1	1	
10-A-19	9101-3-0616	ボルト Bolt	1	1	1	1	
10-A-20	9413-3-0600	スプリングワッシャ Spring Washer	1	1	1	1	
10-A-21	350-67101-0	ブッシング , シフトレバーシャフト Bushing, Shift Lever Shaft	2	2	2	2	
10-A-22	350-66214-0	シフトロッドS Shift Rod S	1	1	1	1	
	350-66215-0	シフトロッドL・UL・LL Shift Rod L, UL, LL	1	1	1	1	
10-A-23	350-66241-0	ジョイント,シフトロッド Joint, Shift Rod	1	1	1	1	
10-A-24	9514-3-0312	スプリングビン Spring Pin	2	2	2	2	
10-A-25	350-66225-0	シフトロッドレバー Shift Rod Lever	1	1	1	1	
_10-A-26	9515-3-2520	スプリットピン Split Pin	1	1	1	1	

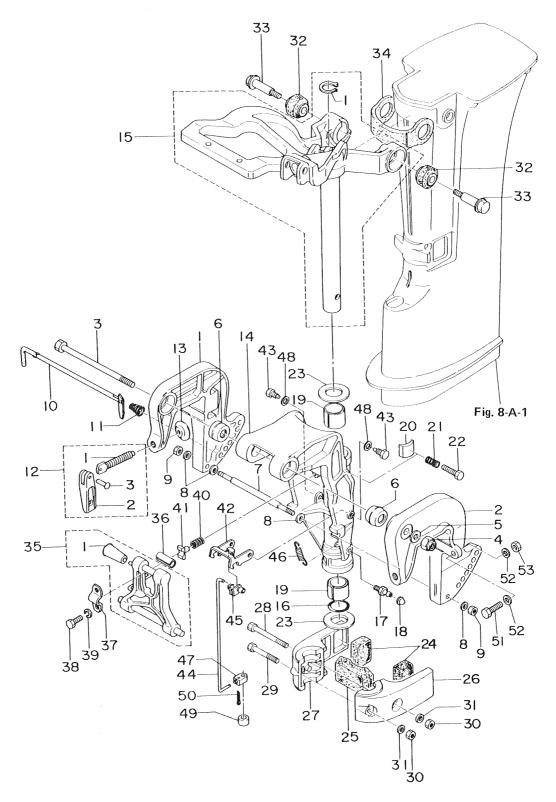




- 35 -

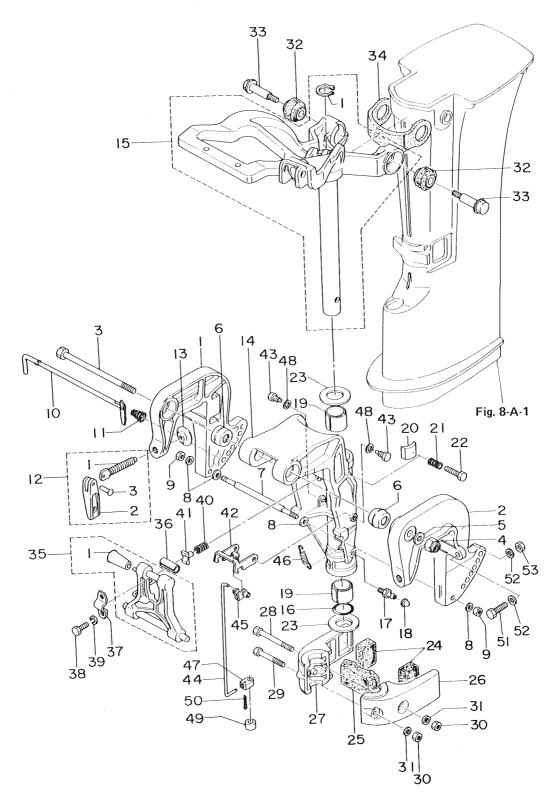
B.11					Q'ty		備考 Remarks
見出番号 Ref. No.	部品番号 Part No.	部 品 名 Part Name	M 18 C2	M 15 B2	M 12 C2	M 9.9 B2	Remarks Interchangeability
10-A-27	350-66223-0	ピン , シフトロッドレバー Pin, Shift Rod Lever	1	1	1		
10-A-28	9516-3-0400	スナップピン Snap Pin	1	1	1	1	
10-A-29	345-66226-0	スナップピン Snap Pin グロメット , シフトロッド Grommet, Shift Rod	1	1	1	1	
					-		
	- 100 B280 B000 P000						
					-		
		·					
					-		
		· · · · · · · · · · · · · · · · · · ·					
					<u> </u>		





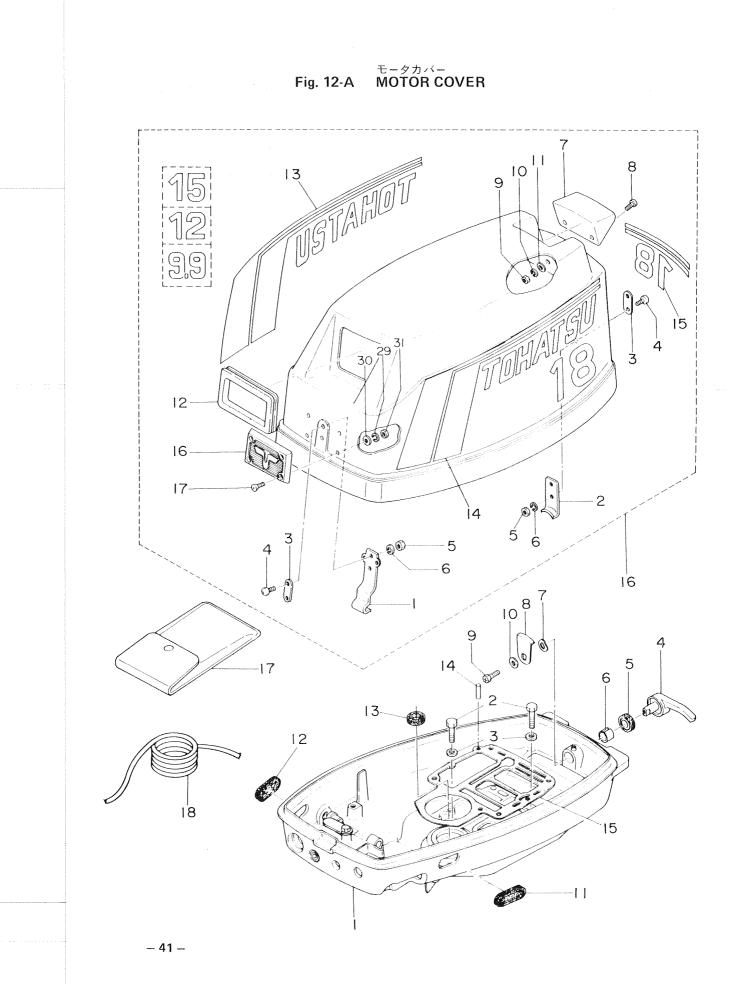
		фи E 4	個	数(	Qʻty	ŕ	備考
見出 <del>番号</del> Ref. No.	部品番号 Part No.	部 品 名 Part Name	M 18 C2	M 15 B2	M 12 C2	M 9.9 B2	Remarks Interchangeability
11-A-1	350-62112-1	スターンブラケットライト Stern Bracket Right	1	1	1	1	
11-A-2	350-62113-1	スターンプラケットレフト Stern Bracket Left	1	1	1	1	
11-A-3	350-62115-0	ブラケットボルト Bracket Bolt	1	1	1	1	
<u>11-A-4</u>	9304-6-0800	ブラケットナット (ナイロン) Bracket Nut (Nylon)	1	1	1	1	
<u>11-A-5</u>	334-66233-0	ブラケットワッシャ Bracket Washer	1	1	1	1	<i>φ</i> 8.1− <i>φ</i> 16−1.5mm
<u>11-A-6</u>	338-62123-0	コニカルカラー,プラケット Concial Collar, Bracket	2	2	2	2	
11-A-7	350-62117-0	ディスタンスピース,プラケット Distance Piece, Bracket	1	1	1	1	
11-A-8	9401-3-0600	ワッシャ Washer	4	4	4	4	
11-A-9	9301-3-0600	ナット Nut	2	2	2	2	
11-A-10	350-62121-0	スラストロッド Thrust Rod	1	1	1	1	
11-A-11	332-62122-0	スプリング , スラストロッド Spring, Thrust Rod	1	1	1	1	
11-A-12	307-62100-0	クランプスクリュアッシ Clamp Screw Ass'y	2	2	2	2	
11-A-12-1	332-62103-0	クランプスクリュ *Clamp Screw	2	2	2	2	
11-A-12-2	307-62102-0	ハンドル,クランプスクリュ *Handle, Clamp Screw	2	2	2	2	
<u>11-A-12-3</u>	332-62104-0	ビン,クランプスクリュハンドル *Pin, Clamp Screw Handle	2	2	2	2	
<u>11-A-13</u>	332-62101-0	パッド , クランプスクリュ Pad, Clamp Screw	2	2	2	2	
<u>11-A-14</u>	350-62310-0	スウィベルブラケット Swivel Bracket	1	1	1	1	
11-A-15	350-62010-0	ステアリングシャフトアッシ Steering Shaft Ass'y	1	1	1	1	
11-A-15-1	9451-3-2200	クリップ *Clip	1	1	1	1	
11-A-16	350-62415-0	Oリング , ブラケットシャフト O-Ring, Bracket Shaft	1	1	1	1	<i>φ</i> 3.5– <i>φ</i> 22
11-A-17	344-67177-0	グリスニップル Grease Nipple	1	1			r r
11-A-18	344-67178-0	キャップ,グリスニップル Cap, Grease Nipple	1	1	1	1	
11-A-19	350-62417-0	ブッシング,ブラケットシャフト Bushing, Bracket Shaft	2	2	2	2	
11-A-20	345-62441-0	フリクションプレート 、 プラケットシャフト Friction Plate, Bracket Shaft	1	1		1	
11-A-21	346-62421-0	スプリング、フリクションプレート Spring, Friction Plate	1	1	1	1	
11-A-22	9101-3-0830	ボルト,フリクションプレート Bolt, Friction Plate	1	1	1	1	
11-A-23	350-62423-0	スラストプレート Thrust Plate	2	2	2	2	
11-A-24	350-61302-0	マウントラバーロワ A Mount Rubber Lower A	2	1			
11-A-25	350-61336-0	マウントラバーロワB Mount Rubber Lower B	1	1			
11-A-26	350-61402-0	マウントブラケットA(レフト) Mount Bracket A(Left)	1	1	1	1	-

ブラケット・リバースロック Fig. 11-A BRACKET・REVERSE LOCK

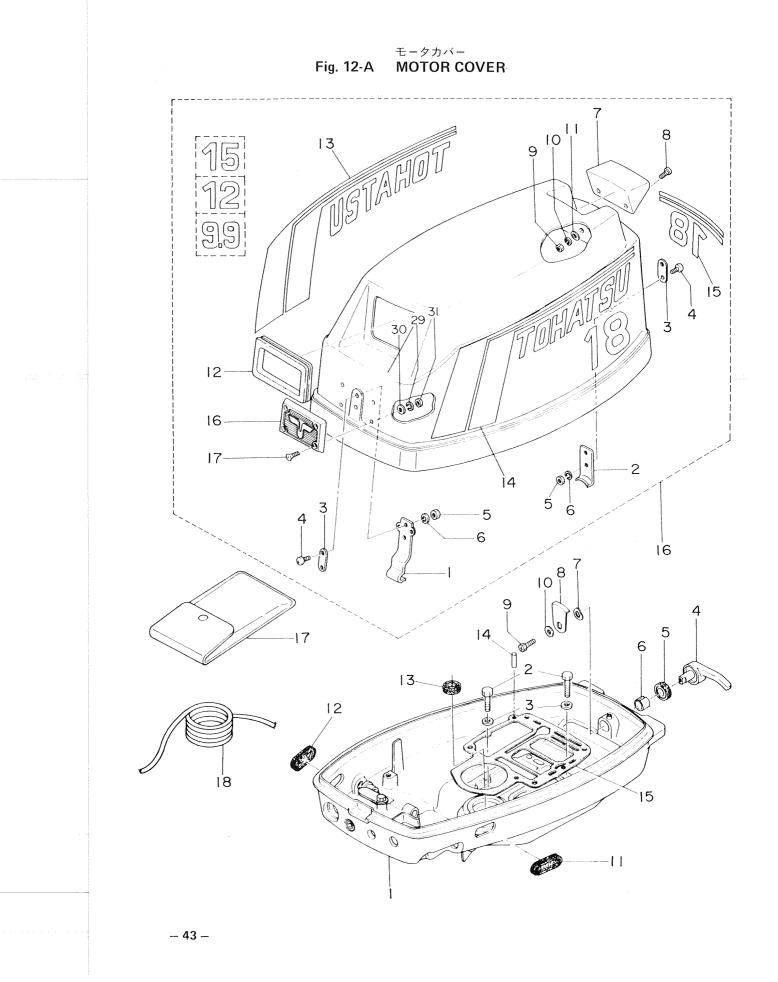


Buraro	部日来日	如 日 夕	個	数(	Q'ty	i	備考
見出番号 Ref. No.	部品番号 Part No.	部 品 名 Part Name	M 18 C2	M 15 B2	M 12 C2	M 9.9 B2	Remarks Interchangeability
11-A-27	350-61401-0	マウントプラケットB(ライト) Mount Bracket B (Right)	1	1	1	1	
11-A-28	9101-3-0885	ボルトA Bolt A	1	1	1	1	
11-A-29	9101-3-0855	ボルト B Bolt B	1	1	1	1	
11-A-30	9301-3-0800	ナット Nut	2	2	2	2	
11-A-31	334-66233-0	ワッシャ Washer	2	2	2	2	<b>φ8.1−φ16−1.5m</b> m
11-A-32	350-61301-0	マウントラバーアッパ Mount Rubber Upper	2	2	2	2	
11-A-33	350-61307-0	ボルト,マウントラバーアッパ Bolt, Mount Rubber Upper	2	2	2	2	
11-A-34	350-61337-0	ダンパラバー Damper Rubber	1	1	1	1	
11-A-35	350-62431-0	チルトストッパアッシ Tilt Stopper Ass'y	1	1	1	1	
11-A-35-1	336-62433-0	グリップ、チルトストッパ *Grip, Tilt Stopper	1	1	1	1	
11-A-36	350-62437-0	ブッシング , チルトストッパ Bushing, Tilt Stopper	1	1	1	1	
11-A-37	350-62439-0	セットプレート , チルトストッパ Set Plate, Tilt Stopper	1	1	1	1	
11-A-38	9101-3-0818	ボルト Bolt	2	2	2	2	
11-A-39	9413-3-0800	スプリングワッシャ Spring Washer	2	2	2	2	
<u>11-A-40</u>	332-62421-0	フリクションスプリング,チルトストッパ Friction Spring, Tilt Stopper	1	1	1	1	
11-A-41	346-62438-0	セットピース Set Piece	1	1	1	1	
11-A-42	350-66322-0	リバースロック Reverse Lock	1	1	1	1	
11-A-43	350-66307-0	ボルト,リバースロック Bolt, Reverse Lock	2	2	2	2	
11-A-44	350-66305-0	リンク,リバースロック Link, Reverse Lock	1	1	1	1	φ <b>4.5</b>
11-A-45	345-05224-0	φ 5 ロッドスナップ φ5 Rod Snap	1	1	1	1	
11-A-46	350-66315-0	スプリング,リバースロック Spring, Reverse Lock	1	1	1	1	
11-A-47	350-66302-0	ジョイント,リバースロックリンク Joint, Reverse Lock Link	1	1	1	1	
11-A-48	334-66233-0	ワッシャ Washer	2	2	2	2	<b><i>φ</i>8.1−<i>φ</i>16−1.5mm</b>
11-A-49	350-66337-0	スペーサ,リバースロックリング Spacer, Reverse Lock Link	1	1	1	1	トランサム(L・LL・UL) For transom (L.LL.UI
11-A-50	9515-3-0212	スプリットピン Split Pin	1	1	1	1	
11-A-51	9101-3-0885	ボルト Bolt	2	2	2	2	•
11-A-52	9401-3-0800	ワッシャ Washer	4	4	4	4	
11-A-53	9301-3-0800	ナット Nut	2	2	2	2	オプション Option
		· · · · · · · · · · · · · · · · · · ·				-	

- 40 --

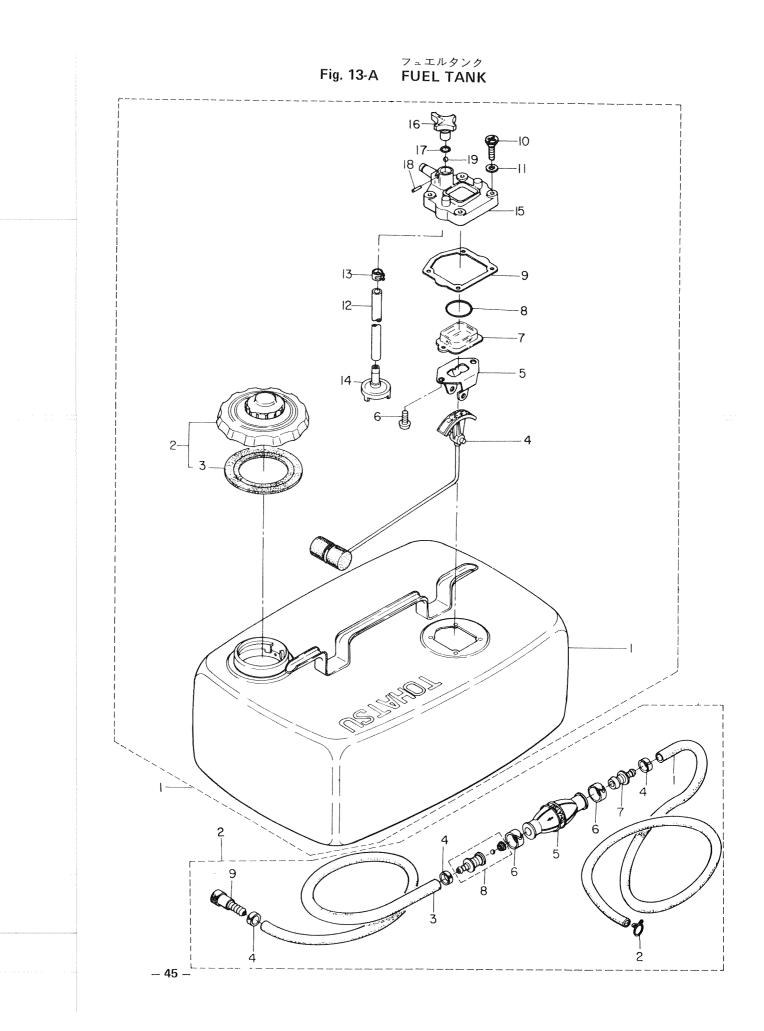


見出番号	部品番号	部品名		数(	T		備考
Ref. No.	Part No.	Part Name	M 18 C2	M 15 B2	M 12 C2	M 9.9 B2	Remarks Interchangeability
1 <u>2-A-1</u>	350-67100-2	モータカバーロワ Motor Cover Lower	1	1	1	1	
1 <u>2-A-2</u>	9101-3-0620	ボルト Bolt	2	2	2	2	
1 <u>2-A-3</u>	9401-3-0600	ワッシャ Washer	2	2	2	2	
1 <u>2-A-4</u>	338-67141-0	フックレバー Hook Lever	1	1	1	1	
1 <u>2-A-5</u>	338-67147-0	シールリング,フックレバー Seal Ring, Hook Lever	1	1	1	1	<b>¢13.8−¢22−3.7</b> mm
12-A-6	350-67105-0	ブッシング,フックレバ <del>ー</del> Bushing, Hook Lever	1	1	1	1	
1 <u>2-A-7</u>	9414-3-1400	ウェーブワッシャ Wave Washer	1	1	1	1	
1 <u>2-A-8</u>	345-67142-0	カバーフック Cover Hook	1	1	1	1	
1 <u>2-A-9</u>	9104-3-0612	ポルト Bolt	1	1	1	1	
1 <u>2-A-10</u>	332-66308-0	ワッシャ Washer	1	1	1	1	<b>φ6.5–φ16−1.5m</b> m
1 <u>2-A-11</u>	346-67165-0	グロメットB , ロワカバー Grommet B, Lower Cover	1	1	1	1	
1 <u>2-A-12</u>	336-67162-1	グロメットC,ロワカパー Grommet C, Lower Cover	1	1	1	1	
12-A-13	350-01215-1	オイルシール , ドライブシャフト Oil Seal, Drive Shaft	1	1	1	1	φ12.8–φ25–7mm
1 <u>2-A-14</u>	345-01111-0	ノック <mark>Knock</mark>	2	2	2	2	φ6—12mm
1 <u>2-A-15</u>	350-01303-0	ガスケット,エンジンベース Gasket, Engine Base	1	1	1	1	
1 <u>2-A-16</u>	362-67500-1	モータカバーアッパアッシ Motor Cover Upper Ass'y	1				
	363-67500-1	モータカバーアッパアッシ Motor Cover Upper Ass'y		1			
	364-67500-1	モータカバーアッパアッシ Motor Cover Upper Ass'y			1		
	365-67500-1	モータカバーアッパアッシ Motor Cover Upper Ass'y				1	
1 <u>2-A-16-1</u>	346-67512-0	カバーステ(フロント) *Cover Stay (Front)	1	1	1	1	
1 <u>2-A-16-2</u>	345-67513-0	カバーステ(リア) *Cover Stay (Rear)	1	1	1	1	
1 <u>2-A-16-3</u>	332-67515-0	カバープロテクタ *Cover Protector	2	2	2	2	
1 <u>2-A-16-4</u>	9207-3-0514	スクリュ *Screw	4	4	4	4	
1 <u>2-A-16-5</u>	9301-1-0500	ナット *Nut	4	4	4	4	
1 <u>2-A-16-6</u>	9413-2-0500	スプリングワッシャ *Spring Washer	4	4	4	4	
1 <u>2-A-16-7</u>	346-67521-0	チルトハンドル *Tilt Handle	1	1	1	1	
1 <u>2-A-16-8</u>	9215-3-0620	スクリュ *Screw	2	2	2	2	
1 <u>2-A-16-9</u>	9301-1-0600	ナット *Nut	2	2	2	2	
1 <u>2-A-16-10</u>	9413-2-0600	スプリングワッシャ *Spring Washer	2	2	2	2	
1 <u>2-A-16-11</u>	309-70016-0	ワッシャ *Washer	2	2	2	2	<i>∲</i> 6.5– <i>∲</i> 16–2mm

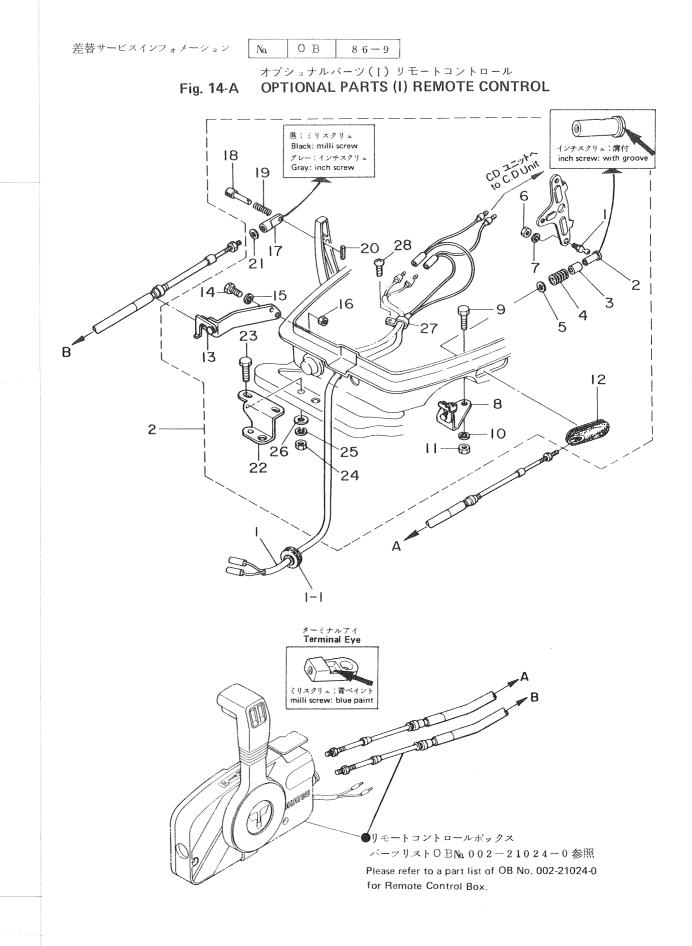


見出番号	部品番号	部品名	個	数	Q't	Í	備考
Ref. No.	Part No.	部 品 名 Part Name	M 18 C2	M 15 B2	M 12 C2	M 9.9 B2	Remarks Interchangeabilit
12-A-16-12	344-67503-0	シールラバー,スタータ *Seal Rubber, Starter	1	1	1	1	
1 <u>2-A-16-13</u>	362-67542-1	サイドマークR *Side Mark R	1				
	363-67542-1	サイドマークR *Side Mark R		1			
	364-67542-1	サイドマークR *Side Mark R			1		
	365-67542-1	サイドマークR *Side Mark R				1	
1 <u>2-A-16-14</u>	362-67543-1	サイドマークL *Side Mark L	1				
	363-67543-1	サイドマークL *Side Mark L		1			
	364-67543-1	サイドマークL *Side Mark L			1		
	365-67543-1	サイドマークL *Side Mark L				1	
1 <u>2-A-16-15</u>	362-67536-1	リヤマーク *Rear Mark	1				
	363-67536-1	リヤマーク *Rear Mark		1			
	364-67536-1	リヤマーク *Rear Mark			1		
	365-67536-1	リヤマーク *Rear Mark				1	
1 <u>2-A-16-16</u>	350-67531-1	フロントマーク *Front Mark	1	1	1	1	
1 <u>2-A-16-17</u>	9216-6-0418	スクリュ *Screw	4	4	4	4	
1 <u>2-A-16-18</u>	9301-1-0400	ナット *Nut	4	4	4	4	
1 <u>2-A-16-19</u>	9413-2-0400	スプリングワッシャ *Spring Washer	4	4	4	4	
1 <u>2-A-16-20</u>	9401-1-0400	ワッシャ *Washer	4	4	4	4	
1 <u>2-A-17</u>	332-72100-0	ツールアッシ Tool Ass'y	1	1	1	1	
1 <u>2-A-18</u>	332-72201-0	セフティロープ Safety Rope	1	1	1	1	φ <b>6—1000mm</b>
	1177 - 118 - 118 - 119 - 119 - 119 - 119 - 119 - 119 - 119 - 119 - 119 - 119 - 119 - 119 - 119 - 119 - 119 - 11	7797 9797 9797 979 198 198 198 198 198 198 198 198 198 19					

- 44 --

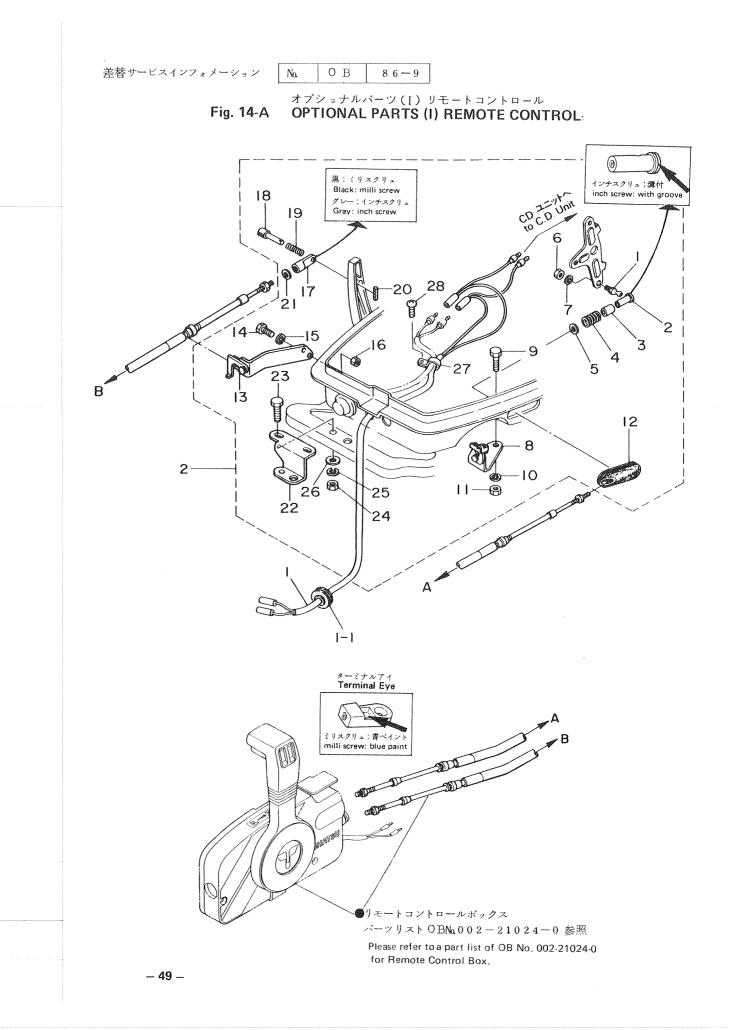


			個	数(	Q'ty	ŕ	備考
見出番号 Ref. <u>No</u> .	部品番号 Part No.	部 品 名 Part Name	M 18 C2	M 15 B2	M 12 C2	M 9.9 B2	Remarks
<u>13-A-1</u>	345-70140-1	フュエルタンクアッシ(24ℓ) Fuel Tank Ass'y (24ℓ)	1	1	1	1	
<u>13-A-1-1</u>	345-70116-0	フュエルタンクコンプリート *Fuel Tank Complete	1	1	1	1	
<u>13-A-1-2</u>	334-70020-0	フュエルタンクキャップアッシ *Fuel Tank Cap Ass'y	1	1	1	1	
<u>13-A-1-3</u>	334-70021-0	ガスケット,タンクキャップ **Gasket, Tank Cap フュエルゲージ(フロート付)	1	1	1	1	
13-A-1-4	334-70120-0	*Fuel Gauge (with Float)	1	1	1	1	
<u>13-A-1-5</u>	334-70121-0	プラケット,フュエルゲージ *Bracket, Fuel Gauge スクリュ	1	1	1	1	
<u>13-A-1-6</u>	9215-1-0510	*Screw	2	2	2	2	
13-A-1-7	334-70122-1	キャップ,フュエルゲージ *Cap, Fuel Gauge	1	1	1	1	
13-A-1-8	334-70123-1	0リング *O-Ring	1	1	1	1	
13-A-1-9	334-70125-0	ガスケット *Gasket	1	1	1	1	
13-A-1-10	9222-3-0520	スクリュ *Screw	4	4	4	4	
13-A-1-11	334-70128-0	スクリュガスケット *Screw Gasket	4	4	4	4	
13-A-1-12	9812-7-0178	フュエルサクションパイプ *Fuel Suction Pipe	1	1	1	1	<i>φ</i> 7 <i>—φ</i> 12—178mm
13-A-1-13	345-70114-0	クリップ *Clip	1	1	1	1	
<u>13-A-1-14</u>	345-70113-0	ストレーナ、フュエルタンク *Strainer, Fuel Tank	1	1	1	1	
13-A-1-15	345-70127-1	ハウジング,フュエルゲージ *Housing, Fuel Gauge	1	1	1	1	
13-A-1-16	345-70133-0	フュエルコック *Fuel Cock	1	1	1	1	
<u>13-A-1-17</u>	334-60002-0	Oリング, フュエルコック *O-Ring, Fuel Cock	1	1	1	1	
13-A-1-18	9514-3-0220	スプリングピン *Spring Pin	1	1	1	1	
<u>13-A-1-19</u>	332-70214-0	ナイロンボール 1/4" *Nylon Ball (1/4'')	1	1	1	1	
<u>13-A-2</u>	345-70200-0	プライマーバルブアッシ Primer Bulb Ass'y	1	1	1	1	
13-A-2-1	9812-7-1000	フュエルバイプ <b>*Fuel Pipe</b>	1	1	1	1	φ <b>7</b> –φ12–1000mm
13-A-2-2	332-70204-0	クリップ *Clip	1	1	1	1	
<u>13-A-2-3</u>	9812-7-1300	フュエルパイプB *Fuel Pipe B	1	1	1	1	φ7—φ12—1300mm
13-A-2-4	332-70201-0	クランプ、フュエルパブ *Clamp, Fuel Pipe	3	3	3	3	
<u>13-A-2-5</u>	332-70211-0	プライマーバルブ *Primer Bulb	1	1	1	1	
<u>13-A-2-6</u>	332-70217-0	クランプ, クライマーバルブ *Clamp, Primer Bulb	2	2	2	2	
<u>13-A-2-7</u>	345-70212-0	ジョイントA, ブライマーバルブ *Joint A, Primer Bulb	1	1	1	1	
13-A-2-8	345-70213-0	ジョイントB アッシ,ブライマーバルブ *Joint B Ass'y, Primer Bulb	1	1	1	1	
<u>13-A-2-9</u>	345-70250-0	フュエルコネクタ A *Fuel Connector A	1	1	1	1	



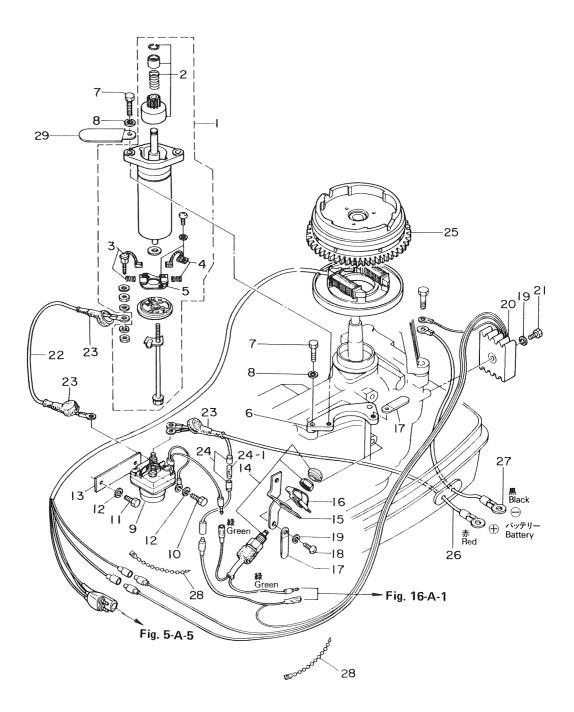
- 47 -

		差替サービスインフォメー	-ション		Na.		OB 86-9
			個	数 (	Q'ty	ſ	備考
見出番号 Ref. No.	部品番号 Part No.	部 品 名 Part Name	M 18 C2	M 15 B2	M 12 C2	M 9.9 B2	Remarks Interchangeability
14-A-1	361-83843-0	リモコンストップコード 3.2 m R.C. Stop Cord 3.2m	1	1	1	1	リモコンケーブル2~3 m <b>For 2~3m R.C Cable</b> リモコンケーブル3.5~4.5 m
	361-83853-0	リモコンストップモード 3.9 m R.C. Stop Cord 3.9m	1	1	1	1	For 3.5~4.5m R.C. Cable
	361-83858-0	リモコンストップコード 5.9 m R.C. Stop Cord 5.9m	1	1	1	1	リモコンケーブル5 m~ For 5.0m~ R.C. Cable
<u>14-A-1-1</u>	345-76023-0	グロメット,ストップコード *Grommet, Stop Cord S、リモコンフィッティングパーツアッシ	1	1	1	1	ミリスクリュ 用
14-A-2	398-83880-0	S.R.C. Fitting Parts Ass'y	1	1	1	1	For inch screw
	398-83880-1	S. リモコンフィッティングパーツアッシ S.R.C.Fitting Parts Ass'y ボールジョイント	1	1	1	1	インチスクリュ用 For inch screw
14-A-2-1	345-83721-0	$\begin{array}{c} \pi - \lambda \mathcal{O}_{3} \neq \mathcal{O} \\ \text{*Ball Joint} \end{array}$	1	1	1	1	
	000 00700 0	ボールホルダ *Ball Holder	1	1	1	1	ミリスクリュ用 For inch screw
14-A-2-2	332-83722-0	ボールホルダ		1			インチスクリュ 用 For inch screw
	3A1-83722-0	*Ball Holder ホルダキャップ	1	1	1	1	For inch screw
14-A-2-3	332-83723-0	*Holder Cap	1	1	1	1	
<u>14-A-2-4</u>	332-83724-0	キャップスプリング *Cap Spring	1	1	1	1	
14-A-2-5	332-83725-0	ワッシャ,キャップスプリング *Washer, Cap Spring	1	1	1	1	
14-A-2-6	9301-3-0600	ナット *Nut	1	1	1	1	
14-A-2-7	9413-3-0600	スプリングワッシャ *Spring Washer	1	1	1	1	
14-A-2-8	350-83820-0	ケーブルクリップアッシ *Cable Clip Ass'y	1	1	1	1	
14-A-2-9	9101-3-0518	ボルト   *Bolt	2	2	2	2	
		スプリングワッシャ	2	2	2	2	
<u>14-A-2-10</u>	9413-3-0500	*Spring Washer ナット	2	2	2	6.	
14-A-2-11	9301-3-0500	*Nut	2	2	2	2	
<u>14-A-2-12</u>	346-83732-0	グロメット,スロットルケーブル *Grommet, Throttle Cable クラッチケーブルクリップアッシ	1	1	1	1	
14-A-2-13	350-83870-0	*Clutch Cable Clip Ass'y	1	1	1	1	
14-A-2-14	9101-3-0616	ボルト *Bolt スプリングワッシャ	2	2	2	2	
14-A-2-15	9413-3-0600	*Spring Washer	2	2	2	2	
14-A-2-16	9301-3-0600	ナット *Nut	2	2	2	2	
14-A-2-17	332-83715-0	スリープ Bガイド *Sleeve B Guide	1	1	1	1	ミリスクリュ 用 For milli screw、
	3A1-83715-0	スリーブBガイド * Sleeve B Guide	1	1	1	1	インチスクリュ 用 For inch screw
<u>14-A-2-18</u>	332-83728-0	ロックビン *Lock Pin スプリング , ロックビン	1	1	1	1	
<u>14-A-2-19</u>	332-83729-0	*Spring, Lock Pin	1	1	1	1	
14-A-2-20	9514-3-0212	スプリングビン *Spring Pin	1	1	1	1	φ2–12mm
<u>14-A-2-21</u>	332-83725-0	ワッシャ *Washer ステアリングフックプレート	1	1	1	1	φ5.5–φ14–1.2mm
14-A-2-22	346-84830-1	*Steering Hook Plate	1	1	1	1	



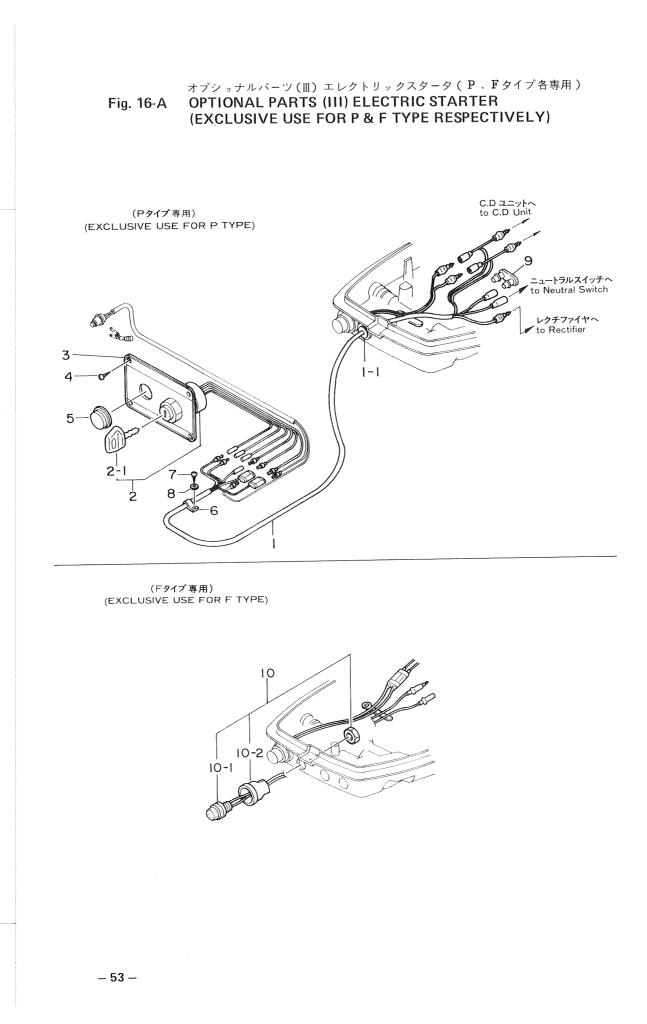
2010-01-01-01-01-01-01-01-01-01-01-01-01-		差替サービスインフォメージ	1.		Na		ОВ 86-9
見出番号	部品番号	部品名		数(			備考
兄田留亏 Ref. No.	部曲番牙 Part No.	Part Name	M 18 C2	M 15 B2	M 12 C2	M 9.9 B2	Remarks Interchangeability
14-A-2-23	9101-3-0830	ボルト *Bolt	2	2	2	2	
14-A-2-24	9301-3-0800	ナット *Nut	2	2	2	2	
14-A-2-25	9413-3-0800	スプリングワッジャ *Spring Washer ワッジャ	2	2	2	2	
14-A-2-26	9401-3-0800	*Washer クランプ	2	2	2	2	
14-A-2-27	336-06973-0	*Clamp	1	1	1	1	
14-A-2-28	9215-3-0612	*Screw	1	1	1	1	
			_				
					_		
				+			
				_			
			_				
<b>10.0</b> ,000					-		
<b>4</b> , 1,				-		-	
West 1000-100							
						_	
				_		-	
Old the second							



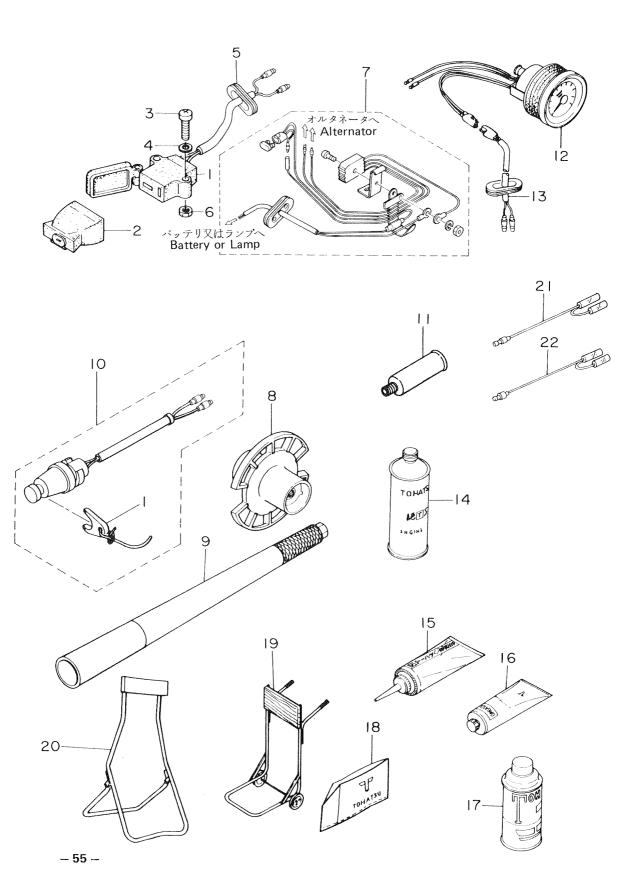


- 51 -

見出番号	± 177 E⊐ - <b>32</b> - E⊐	$\dot{\mathbf{x}}$	個	数(	Q'ty	<i>i</i>	備考
兄山 <del>留方</del> Ref. No.	部品番号 Part No.	部 品 名 Part Name	M 18 C2	M 15 B2	M 12 C2	M 9.9 B2	Remarks Interchangeability
15-A-1	350-76010-0	スタータモータアッシ Starter Motor Ass'y	1	1	1	1	
15-A-2	350-76015-0	ピニオンアッシ *Pinion Ass'y	1	1	1	1	
<u>15-A-3</u>	350-76012-0	カーボンブラシ(-)(スプリング付) *Carbon Brush (+) (with Spring)	2	2	2	2	
<u>15-A-4</u>	350-76013-0	カーボンプラン(-)( スプリング付 ) *Carbon Brush (-) (with Spring) ブラシホルダ	2	2	2	2	
<u>15-A-5</u>	350-76014-0	*Brush Holder	1	1	1	1	
<u>15-A-6</u>	350-76011-0	ブラケット,スタータモータ Bracket, Starter Motor	1	1	1	1	
<u>15-A-7</u>	9101-3-0825	ボルト <b>Bolt</b> スプリングワッジャ	4	4	4	4	
<u>15-A-8</u>	9413-3-0800	ステリンクソックネ Spring Washer スタータソレノイド	4	4	4	4	
<u>15-A-9</u>	346-76040-0	スタータノレノイト Starter Solenoid ボルトム、ブラケット	1	1	1	1	
<u>15-A-10</u>	9101-3-0618	ボルトA,フラウット Bolt A, Bracket ボルトB、ブラケット	1	1	1	1	
<u>15-A-11</u>	9101-3-0612	Bolt B, Bracket スプリングワッシャ	1	1	1	1	
<u>15-A-12</u>	9413-3-0600	Spring Washer プラケット、スタータソレノイド	2	2	2	2	
15-A-13	362-76043-0	Bracket, Starter Solenoid ニュートラルスイッチ	1	1	1	1	
<u>15-A-14</u>	345-76080-1	$\frac{-1}{Neutral Switch}$	1	1	1	1	
<u>15-A-15</u>	350-76081-0	Bracket, Neutral Switch $T / f = x - y$	1	1	1	1	
<u>15-A-16</u>	350-76083-0	Actuater, Neutral Switch	1	1	1	1	
<u>15-A-17</u>	353-06972-0	Clamp スクリュ	2	2	2	2	
<u>15-A-18</u>	9215-3-0612	Screw スプリングワッシャ	2	2	2	2	
15-A-19	9413-3-0600	Spring Washer レクチファイアコンプリート	3	3	3	3	
<u>15-A-20</u>	362-76060-0	Rectifier Complete	1	1	1	1	
<u>15-A-21</u>	9215-3-0625	Screw スタータコード	1	1	1	1	
<u>15-A-22</u>	361-76147-0	Starter Cord $+ + y = \sqrt{2},  x = \sqrt{2}$	1	1	1	1	210 mm
<u>15-A-23</u>	334-76145-0	Cap, Starter Terminal ヒューズワイヤアッシ	3	3	3	3	
<u>15-A-24</u>	361-76062-0	Fuse Wire Ass'y Ear-X15 A	1	1	1	1	
<u>15-A-24-1</u>	346-76212-0	*Fuse 15A フライホイルカップ(リングギヤ付)	1	1	1	1	
<u>15-A-25</u>	350-06091-2	Flywheel Cup (W/Ring Gear) バッテリコード (+)	1	1	1	1	
<u>15-A-26</u>	353-76120-0	Battery Cord (+)	1	1	1	1	
<u>15-A-27</u>	353-76130-0	Battery Cord () x > y, $y = y = y = y$	1	1	1	1	
<u>15-A-28</u>	336-76091-0	Band, Lead Wire	2	2	2	2	
<u>15-A-29</u>	345-06971-0	Clamp	1	1	1	1	



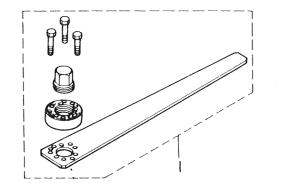
Bulazara	₩7 C3 302 C3		個	数(	Q'ty		備考
見出番号 Ref. No.	部品番号 Part No.	部 品 名 Part Name	M 18 C2	M 15 B2	M 12 C2	M 9.9 B2	Remarks Interchangeability
16 A 1	361-76110-0	コードアッシ Cord Ass'y	1	1	1	1	
<u>16-A-1</u>		グロメット、コード					
16-A-1-1	345-76023-0	*Grommet, Cord メインスイッチアッシ(キー付)	1	1	1	1	
16-A-2	353-76020-1	Main Switch Ass'y (with Key) キー、メインスイッチ	1	1	1	1	刻印 Na 3 0 1
16-A-2-1	353-76021-1	*Key, Main Switch	1 set	1 set		1 set	For earmark No.301
	353-76021-2	キー、メインスイッチ *Key, Main Switch	1 set	1 set	1 set	1 set	刻印 No 30 2 For earmark No.302
	353-76021-3	キー , メインスイッチ *Key, Main Switch	1 set	1 set	1 set	1 set	刻印 Na 30 3 For earmark No.303
16-A-3	353-76201-1	パネル , メインスイッチ Panel, Main Switch	1	1	1	1	
	9211-6-4516	スクリュ Screw	4	4			
<u>16-A-4</u>		グロメット、メインスイッチパネル					
<u>16-A-5</u>	345-67117-0	Grommet, Main Switch Panel クランプ	1	1	1	1	
16-A-6	336-06973-0	Clamp	1	1	1	1	
16-A-7	9211-6-4516	スクリュ Screw	1	1	1	1	
16-A-8	9401-3-0500	ワッシャ Washer	1	1	1	1	
16-A-9	353-76037-0	プラグ,ケーブルターミナル Plug, Cable Terminal	1	1	1	1	
16-A-10	361-76026-0	メインスイッチアッシ Main Switch Ass'y	1	1			
	309-06931-0	ウォータブルーフカバー *Water-proof Cover	 1	1		1	
<u>16-A-10-1</u>		プロテクタ、メインスイッチ			1	-	
<u>16-A-10-2</u>	346-76039-1	*Protector, Main Switch	1	1	1	1	
	<u> </u>						
Real-100-00-00-00-00-00-00-00-00-00-00-00-00	*******			ļ			
				1	1		
					-		

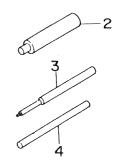


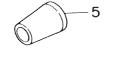
オプショナルパーツ (Ⅳ), アクセサリー Fig. 17-A OPTIONAL PARTS (IV) ACCESSORIES

見出番号	部品番号	部品名	個	数(	Q'ty	<u>,</u>	備考
克田 <del>留写</del> Ref. No.	部品 备 亏 Part No.	Part Name	M 18 C2	M 15 B2	M 12 C2	M 9.9 B2	Remarks Interchangeability
17-A-1	361-06940-0	コンセントアッシ Plug Receptacle Ass'y	1	1	1	1	
17-A-2	336-06950-0	コンセント,プラグ Consent, Plug	1	1	1	1	
17-A-3	9215-3-0425	スクリュ Screw	2	2	2	2	
17-A-4	9401-3-0400	ワッシャ Washer	2	2	2	2	
17-A-5	345-67169-0	グロメット,コンセントコード Grommet, Lighting Cord	1	1	1	1	
17-A-6	9301-3-0400	ナット Nut	2	2	2	2	
17-A-7	346-76160-1	レクチファイアコンプリート Rectifier Complete	1	1	1	1	
17-A-8	362-64111-0	テストプロペラ Test Propeller	1	1	1	1	
17-A-9	346-63039-0	ロングハンドル 0.8 m Long Handle 0.8m	1	1	1	1	
	346-63038-0	ロングハンドル 1.0 m Long Handle 1.0m	1	1	1	1	
17-A-10	353-06830-0	セフティスイッチアッシ Safety Switch Ass'y	1	1	1	1	
17-A-10-1	353-06821-0	ロック , セフティスイッチ ( カール付 ) *Lock, Safety Switch (with Curf)	1	1	1	1	
17-A-11	336-60007-0	フラッシングプラグ Flushing Plug	1	1	1	1	
17-A-12	346-72530-0	タコメータ Tachometer	1	1	1	1	
17-A-13	361-72539-0	リードワイヤ,タコメータ Lead Wire, Tachometer	1	1	1	1	
17-A-14	332-72301-0	トーハツエンジンオイル( 0.5 l ) Motor Oil (0.5 liter)	1	1	1	1	24缶/ケース 24 cans/case
	332-72302-0	トーハツエンジンオイル(201) Motor Oil (1.0 liter)	1	1	1	1	24缶/ケース 24 cans/case
<b>A</b>	332-72303-0	ト <del>ー</del> ハツエンジンオイル(20ℓ) Motor Oil (20.0 liter)	1	1	1	1	
17-A-15	332-72305-0	トーハツギャオイル(260cc) Gear Oil (260cc)	1	1	1	1	30チューブ/ケース <b>30 tubes/case</b>
	332-72306-0	シーハツギヤオイル( 500cc) Gear Oil (500cc)	1	1	1	1	20チューブ/ケース 20 tubes/case
17-A-16	332-72308-0	トーハツグリス(50g) Grease (50g)	1	1	1		30チューブ/ケース 30 tubes/case
	332-72309-0	トーハッグリス(250g) Grease (250g)	1	1	1	1	24チューブ/ケース 24 tubes/case
17-A-17	360-72323-0	スプレー (メタリックコバルトブルー) Touch-up Pain (Metalic Cobalt Blue)	1	1	1	1	12缶/ケース 12 cans/case
	360-72324-0	スプレー(メタリックシルバー) Touch-up Pain (Metalic Silver)	1	1	1	1	12缶/ケース 12cans/case
17-A-18	332-72311-0	ビニールモータカバー(M) Vinyl Engine Cover (M)	1	1	1	1	varis/ 6456
17-A-19	332-72401-0	車付スタンド Outboard Stand Caster	1	1	1		
17-A-19	332-72401-0	スタンド Stand	1	י ז 1	1		· · · · · · · · · · · · · · · · · · ·
17-A-20 17-A-21	361-72542-0	- Stanu セパレートコード(白) Separate Cord (White)	1	1	1	1	
17-A-21 17-A-22	361-72542-0	Separate Cord (White) セパレートコード(黄) Separate Cord (Yellow)	1	1	1	1	
<u>17-A-22</u>	301-72043-0	Separate Coru ( Tellow)		1			

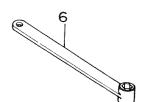


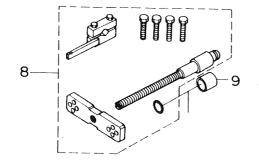


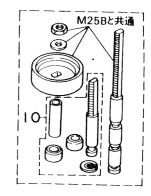












- 57 -

見出番号 Ref. No.	部品番号 Part No.	部 品 名 Part Name	個	数(	Q'ty		備 考 Remarks Interchangeability
			M 18 C2	M 15 B2	M 12 C2	M 9.9 B2	
18-A-1	336-72214-1	フライホイルプーラ アッシ Flywheel Puller Ass'y	1	1			
18-A-2	332-72215-0	ビストンピンツール Piston Pin Tool	1	1	1	1	
18-A-3	345-72227-0	スプリングピンツールA Spring Pin Tool A	1	1	1		
		スプリングピンツールB	1		1		
18-A-4	345-72228-0	Spring Pin Tool B クラッチビン スナップツール		1	1	1	
18-A-5	350-72229-0	Clutch Pin Snap Tool ベベルギヤBナットレンチ	1	1	1	1	
18-A-6	346-72231-0	Bevel Gear B Nut Wrench ベベルギヤBナットソケット	1	1	1	1	
18-A-7	350-72232-0	Bevel Gear B Nut Socket	1	1	1	1	
18-A-8	345-72234-1	バックラッシュメジャリングツールアッシ Backlash Measuring Tool Ass'y	1	1	1	1	
18-A-9	350-72245-0	カラー Collar	1	1	1	1	
18-A-10	362-72246-0	サプアッシ,ニードルベアリングプーラ Sub-Ass'y, Needle Bearing Puller	1	1	1	1	
	002 / 24/10 0						
					+		
				<u> </u>			
				<u> </u>			
							·······
					1	1	
							1

