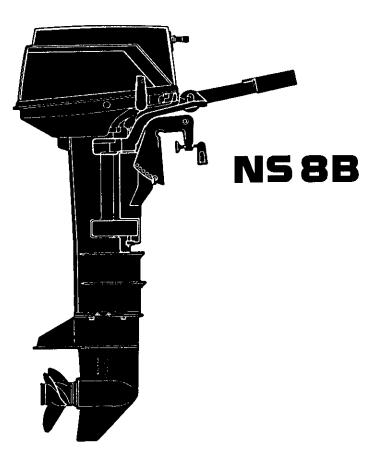
PARTS CATALOG NISSAN OUTBOARD







(OB NO. 002-21030-3-NS) OCT. 1996 MH-500 Copyright © 2006 Nissan Marine Co. Ltd. All rights reserved. No part of this manual may be reproduced or transmitted in any form or by any means without the express written permission of Nissan Marine Co., Ltd.

Nissan Marine Co., Ltd. makes no warranty, express or implied, regarding the use of this data. Nissan Marine Co., Ltd. assumes no responsibility for errors or omissions nor assumes any liability for damages resulting from the use of the information contained herein. In some cases a part design may have changed since this manual was published or may not apply to your particular engine model, or a service/parts bulletin may have been issued containing important information pertaining to this model and/or a particular part. Some parts may be serial number and/or model number specific. You are strongly advised to contact your local dealer to ensure the accuracy of the data contained in this manual and to ensure the data contained in this manual applies to your particular model and serial number.

HOW TO USE THIS PARTS CATALOG

- 1. This Parts Catalog lists the component parts of the Nissan outboard motors.
- 2. Please keep the Parts Catalog updated each time when receiving the Service Bulletin describing the addition, abolition and/or change of parts.
- 3. Given mark in (*) to part number shows assembly or kit part.

4. Marks in this Parts Catalog show:

STD	: Standard	G	: Gas Assist Manual Tilt Type
OPT	: Optional Parts	Μ	: Manual Tilt Type
O/S	: Over size	F	: Tiller Handle Type
Ass'y	: Assembly	0	: Auto Mixing Type
AR	: As required	Р	: Pleasure Type
Е	: Electric Starter Type	PTT	: Power Trim & Tilt Type

- 5. Attention to order
- 1) Please order painted parts in accordance with following. The parts that fourth figure of the parts number is "B" or "N" have painated. When you order the painted parts, please change the number of fourth figure if it is necessary.

[Example]

POWER HEAD PARTS	LOWER UNIT PARTS
3F3 <u>B</u> 01001-0	3F3 <u>S</u> 61192-0
\downarrow	Ļ
B : Black (present color)	S : Silver gray
S : Silver gray (older color)	N : Gray (present color)
- : Blue (older color)	-: Blue (older color)

2) Please place an order with us for the marked parts with "UNIQUE" in accordance with following.

If there is "UNIQUE" in the Remarks column, you need to refer to the ALTERNATION LIST and rewrite the catalog parts number into the necessary order parts number in the ALTERNATION LIST.

[Example]

TACHOMETER AS	SS'Y	DECAL SET	
Parts catalog P/N	3B7-72530-1	Parts catalog P/N	3F3S87802-0
Order P/N	3B8-72530-1	Order P/N for Gray	3G5N87802-0
		for Blue	3G5-87802-0

3) We don't provide that the "N.A.F.N." (Not Available For Nissan) parts written in the Remarks column.

ALTERNATION LIST FOR "UNIQUE" PARTS

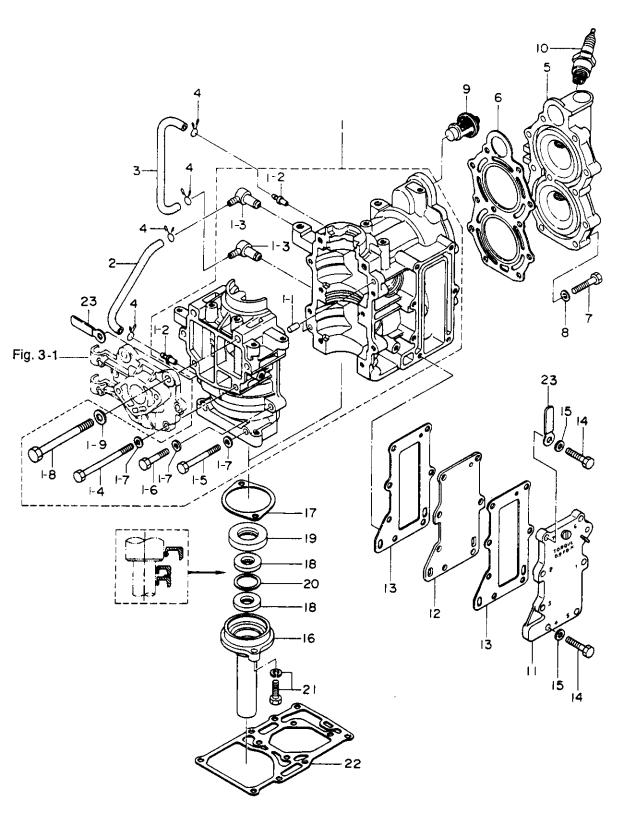
PART NO.				
IN THIS CATALOG	FOR ORDER	PART NAME		
309S67003-5	313N67003-3	MOTOR COVER, RIGHT		
309S67004-5	313N67004-3	MOTOR COVER, LEFT		
309\$87801-5	313-87801-0	DECAL SET FOR NS3.5A		
314S67003-5	3C2N67003-1	MOTOR COVER, RIGHT		
314S67004-5	3C2N67004-1	MOTOR COVER, LEFT		
314S87801-5	3C2N87801-1	DECAL SET FOR NS2.5A		
332-72311-0	375-72311-0	VINYL MOTOR COVER		
334-72312-0	380-72312-0	VINYL MOTOR COVER		
345-72313-0	383-72313-0	VINYL MOTOR COVER		
346S87801-0	3A9N87801-0	DECAL SET FOR NS30A3		
353-76020-3	385-76020-1	MAIN SWITCH ASS'Y		
369-72314-0	373-72314-0	VINYL MOTOR COVER		
369S67500-1	373N67500-1	MOTOR COVER UPPER ASS'Y		
369S67560-1	374N67560-1	MOTOR COVER UPPER ASS'Y		
369S87801-1	373-87801-0	DECAL SET FOR NS5B/NS5BS		
370S67500-1	383N67500-1	MOTOR COVER UPPER ASS'Y		
370S87801-0	383N87801-1	DECAL SET FOR NS40C		
372S87801-0	3A8N87801-0	DECAL SET FOR NS25C2		
3B2-70167-0	3B3-70167-0	FUEL TANK ASS'Y (12L)		
3B2S67500-0	3B3N67500-1	MOTOR COVER UPPER ASS'Y		
3B2S87801-0	3B3N87801-1	DECAL SET FOR NS8B		
387-72315-0	3B8-72315-0	VINYL MOTOR COVER (3L)		
3B7-72522-0	3E0-72522-0	SPEED METER 50MPH KIT		
3B7-72524-0	3E0-72524-0	HOUR METER		
3B7-72526-0	3B8-72526-0	WATER TEMPERATURE METER KIT		
3B7-72530-1	3B8-72530-1	TACHOMETER ASSY		
3B7-72571-0	3B8-72571-0	TRIM METER ASS'Y		
3B7-72597-0	388-72597-0	WATER TEMPERATURE METER ASS'Y		
3B7-72640-1	388-72640-1	TACHOMETER ASS'Y		
387-84330-1	3B1-84330-2	SINGLE REMOTE CONTROL BOX ASS'Y (RC8A)		
387-84340-1	3B1-84340-2	SINGLE REMOTE CONTROL BOX ASS'Y (RC8B)		
387-84350-0	383-84350-2	SINGLE REMOTE CONTROL BOX ASS'Y (RC8C)		
3B7-87360-0	373-84360-2	SINGLE REMOTE CONTROL BOX ASS'Y (RC8D)		
3B7S67510-0	3B8N67510-0	MOTER COVER UPPER ASS'Y		
3B7S87801-0	3B8N87801-1	DECAL SET FOR NS90A		

ALTERNATION LIST FOR "UNIQUE" PARTS

PART NO.		
IN THIS CATALOG	FOR ORDER	PART NAME
3B7S87802-0	3B8-87802-0	DECAL SET FOR NS90A
3C7-70177-0	3D9-70177-0	FUEL TANK ASS'Y (25L)
3C7-72316-0	3D9-72316-0	VINYL MOTOR COVER (4L)
3C7-72640-0	3D9-72640-0	MULTI PURPOSE METER ASS'Y
3C7-84370-1	3D9-84370-0	SINGLE REMOTE CONTROL BOX ASS'Y (RC8E)
3C7S67510-1	3D9N67500-1	MOTOR COVER UPPER ASS'Y
3C7S87802-0	3D9N87801-1	DECAL SET FOR NS140A2
3C8-76020-2	3E5-76020-1	MAIN SWITCH ASS'Y
3C8S67510-0	3E5N67510-1	MOTOR COVER UPPER ASS'Y
3C8S87802-0	3E5N87802-1	DECAL SET FOR NS40D
3E0S67510-1	3E1N67500-1	MOTOR COVER UPPER ASS'Y
3E0S87802-0	3E1N87801-1	DECAL SET FOR NS120A2
3E3S67510-0	3E8N67510-1	MOTOR COVER UPPER ASS'Y
3E3S87802-0	3E8N87802-1	DECAL SET FOR NS50D
3F0S02411-0	3H2N02411-1	CARBURETOR COVER (W/MARK)
3F0S87801-5	3H2N87801-1	DECAL SET FOR NS3.5B
3F3-76217-0	385-76021-1	353-760203-1 (MARK NO. 301), 385-76205-0
3F3-76218-0	385-76021-2	353-760203-2 (MARK NO. 302), 385-76205-0
3F3-76219-0	385-76021-3	353-760203-3 (MARK NO. 303), 385-76205-0
3F3S67510-0	3G5N67510-1	MOTOR COVER UPPER ASS'Y
3F3S87802-0	3G5N87802-0	DECAL SET FOR NS70B
3F5S67510-0	3G6N67510-1	MOTOR COVER UPPER ASS'Y
3F5S87802-0	3G6N87802-0	DECAL SET FOR NS60B
3G2S67500-0	376N67500-1	MOTOR COVER UPPER ASS'Y (NS9.9C)
3M2S67500-0	3M5N67500-0	MOTOR COVER UPPER ASS'Y (NS9.9D)
3M2S87801-0	3A4N87801-1	DECAL SET FOR NS9.9B2/NS9.9C/NS9.9D
3G3S67500-0	378N67500-2	MOTOR COVER UPPER ASS'Y (NS15C)
3M3S67500-0	3M6N67500-0	MOTOR COVER UPPER ASS'Y (NS15D)
3M3S87801-0	3A6N87801-1	DECAL SET FOR NS15BS/NS15C/NS15D
3G4S67500-0	3M7N67500-0	MOTOR COVER UPPER ASSY (NS18D)
3M4S67500-0	379N67500-2	MOTOR COVER UPPER ASS'Y (NS18E)
3M4S87801-0	3A7N87801-1	DECAL SET FOR NS18C2/NS18D/NS18E

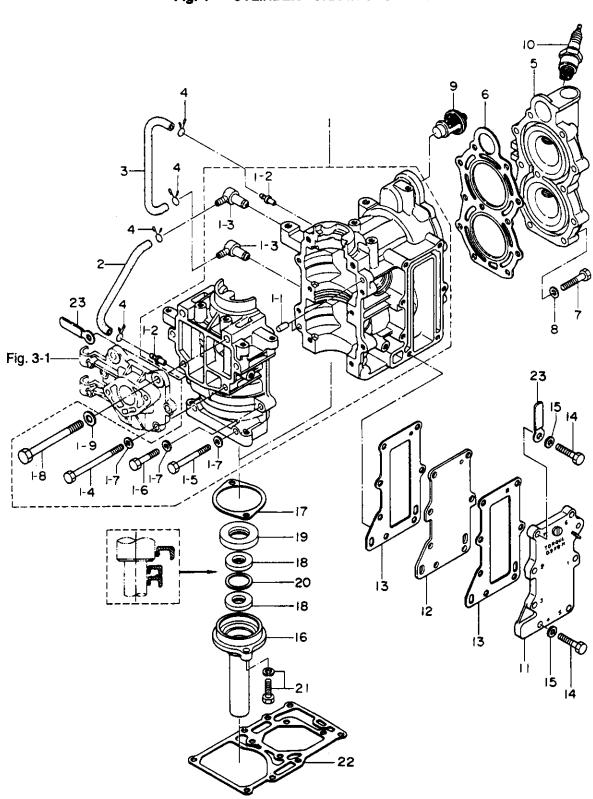
目 次 CONTENTS

Flg. 1	シリンダ • クランクケースアッシ CYLINDER • CRANK CASE ASS'Y
Fig. 2	ピストン•クランクシャフト PISTON • CRANK SHAFT
Fig. 3	インレット・リードバルブ INLET • REED VALVE
Fig. 4	キャブレタ CARBURETOR
Fig. 5	マグネト MAGNETO
Fig. 6	スロットル•メカニズム THROTTLE MECHANISM 15
Fig. 7	ステアリングハンドル (MF/EF タイプ) STEERING HANDLE (MF/EF types)
Fig. 8	リコイルスタータ・スタータロック RECOIL STARTER・STARTER LOCK
Fig. 9	ドライブシャフトハウジング・ギヤケース DRIVE SHAFT HOUSING・GEAR CASE
Fig. 10	トランスミッション・ウォータポンプ TRANSMISSION • WATER PUMP
Fig. 11	ギヤシフト GEAR SHIFT 27
Fig. 12	ブラケット・リバースロック BRACKET • REVERSE LOCK
Fig. 13	モータカバー MOTOR COVER 33
Fig. 14	リモートコントロール (P タイプ : STD • F タイプ : OPT) REMOTE CONTROL (P type : STD • F type : OPT)
Fig. 15	エレクトリックスタータ (8B P タイプ) ELECTRIC STARTER (8B P type)
Fig. 16	エレクトリックスタータ (F タイプ: OPT) ELECTRIC STARTER (F type : OPT)
Fig. 17	セパレートフュエルタンク(プラスティック)・アクセサリー SEPARATE FUEL TANK (Plastic)・ACCESSORIES
Fig. 18	オプショナルパーツ OPTIONAL PARTS
Fig. 19	アッセンブリ・キット ASSEMBLY・KIT

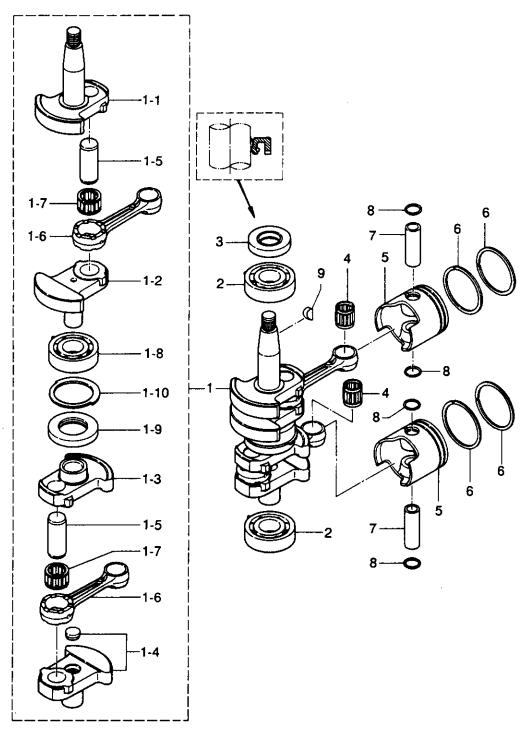


シリンダ・クランクケースアッシ Fig. 1 CYLINDER・CRANK CASE ASS'Y

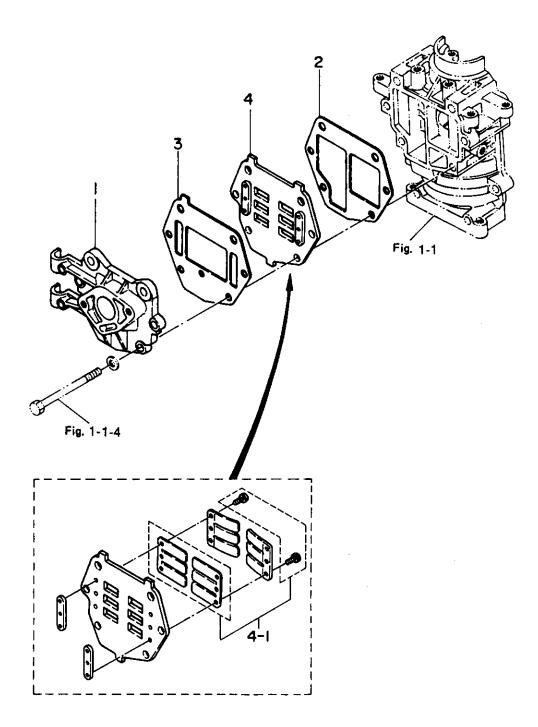
а ща÷ С	*****	部品名	個打	数 Q'ty	/ 備考
見出香号 Ref. No.	部品香号 Part No.	部 品 名 Part Name	8 B	6 B	Remarks
•		シリンダ・クランクケースアッシ		B	
1-1	3B2B01100-1	Cylinder & Crank Case Ass'y	1	1	8B #40401~
1-1-1	345-01111-0	・ダウェルピン、6 − 12 ■ Dowel Pin, 6 − 12	2	2	
1-1-2	338-01131-1	ニップル、4.8 − 5 * Nipple, 4.8 − 5	2	2	
1-1-3	3B2-01160-0	* チェックバルブニップルアッシ * Check Valve Nipple Ass'y	2	2	
1-1-4	916129-0675	ボルト * Bolt	4	4	
		・ボルト * Bolt	2	2	
1-1-5	916129-0650				
1-1-6	916129-0630	- Bolt - ワッシャ	2	2	
1-1-7	940121-0600	Washer	8	8	
1-1-8	910124-0880	* Bolt	2	2	······································
1-1-9	940121-0800	* ワッシャ Washer	2	2	
1-2	9807-3-0120	ルブリケーションパイプ Lubrication Pipe	1	1	ø3 – ø7 – 120mm
1-3	9807-3-0230	ルプリケーションパイプ Lubrication Pipe	1	1	s3 – 7 – 230mm
1-4	338-01133-0	クリップ Clip	4	4	
1-5	3B2B01001-1	シリンダヘッド Cylinder Head	1	1	8B #40401~
1-6	3B2-01005-0	ガスケット、シリンダヘッド Gasket, Cylinder Head	1	1	
1-7	916129-0630	ボルト Bolt	11	11	
		フッシャ Washer		11	
1-8	940121-0600	サーモスタット			
1-9	350-01030-1	Thermostat スパークプラグ	1		
1-10	9701-0-1010	Spark Plug スパークプラグ(レジスタンス)	2	2	NGK BP7HS-10 STD
	9701-0-1014	Spak Plug (with Resistance)	2	2	NGK BPR7HS-10 OPT
1-11	3B2B02300-0	エキゾーストカバーアウタアッシ Exhaust Cover Outer Ass'y	1	1	
1-12	382802302-0	エキゾーストカバー、インナ Exhaust Cover, Inner	1	1	
1-13	3B2-02305-0	ガスケット、エキゾーストカバー Gasket, ExhaustCover	2	2	
1-14	910124-0625	ボルト Bolt	7	7	
		フッシャ Washer	7	7	
1-15	940121-0600	クランクケースヘッド			
1-16	3B2-01210-0	Crank Case Head ガスケット、クランクケースヘッド	1		
1-17	3B2-01214-0	Gasket, Crank Case Head オイルシール、12 - 28 - 5	1		
1-18	3B2-01215-0	Oil Seal, 12 - 28 - 5 オイルシール、20 - 40 - 7	2	2	
1-19	3B2-00122-0	Oil Seal, 20 - 40 - 7	1	1	
1-20	3B2-01217-0	スペーサ、22 - 27.5 - 1 Spacer, 22 - 27.5 - 1	1	1	



				数の	'ty	
見出番号 Ref. No.	部品番号 Part No.	部品名 Part Name	8 B	6 B		備 考 Remarks
1-21	910103-6620	ボルト Bolt	2	2		·······
1-22	3B2-01303-0	ガスケット、エンジンベース Gasket, Engine Base	1	1		
1-23	309-06972-0	クランプ、6.5 - 47.5P Clamp, 6.5 - 47.5P	2	2		
						
				-		
		· · · · · · · · · · · · · · · · · · ·		-		
						L
						· · · · · · · · · · · · · · · · · · ·
		· · · · · · · · · · · · · · · · · · ·				
		· · · · · · · · · · · · · · · · · · ·				
						· · · · · · · · · · · · · · · · · · ·
				-		
<u> </u>	! •			\vdash		
				┝		
<u> </u>		· · · · · · · · · · · · · · · · · · ·		┝	$\left - \right $	· · · · · · · · · · · · · · · · · · ·
<u></u> ,				\vdash	╞	
<u></u> .		······································		╞	$\left \right $	
		· · · · · · · · · · · · · · · · · · ·		$\left \right $	\square	
				ţ.	t	····
- · ·						

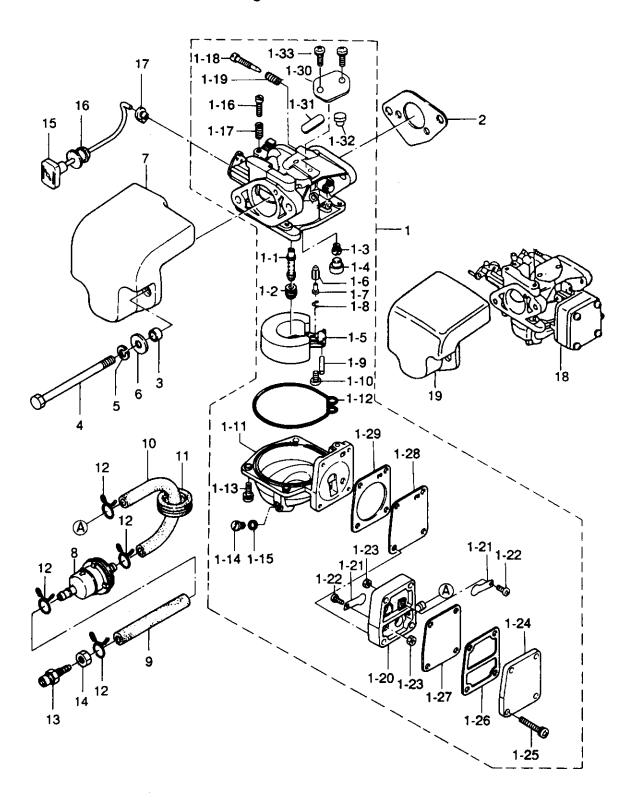


			個	敗 Q	'ty	備考
見出番号 Ref. No.	部品番号 Part No.	部 品 名 Part Name	8 B	6 B		Remarks
2-1	3B2-00030-0	クランクシャフトアッシ Crankshaft Ass'y	1	1		
2-1-1	3B2-00031-0	・ クランクシャフトA * Crankshaft A	1	1		
2-1-2	3B2-00032-0	・ クランクシャフトB * Crankshaft B	1	1		
2-1-3	3B2-00033-0	・ クランクシャフトC * Crankshaft C	1	1		
2-1-4	3B2-00034-0	・ クランクシャフトD Crankshaft D	1	1		
2-1-5	3B2-00061-0	 クランクピン Crank Pin コネクティングロッド 	2	2		
2-1-6	3B2-00040-0	Connecting Rod	2	2		
2-1-7	3B2-00043-0	Needle Bearing (Big End)	2	2		
2-1-8	9603-3-6204	* ヘアリンク、0204 * Bearing, 6204 、オイルシール、25 - 47 - 7	1	1		······································
2-1-9	3B2-00051-0	[™] Oil Seal, 25 - 47 - 7 フニットプレート カランクシャフト	1	1		· · · · · · · · · · · · · · · · · · ·
2-1-10	369-00115-0	* Thrust Plate, Crankshaft ベアリング、6204	1	1		<u></u>
2-2	9603-3-6204	Bearing, 6204 オイルシール、20-35-7	2	2		
2-3	101-00121-0	Oil Seal, 20 - 35 - 7 ニードルベアリング(スモールエンド)	1	1		
2-4	338-00042-0	Needle Bearing (Small End) ピストン (STD)	2	2		
2-5	3B2-00001-0	Platon (STD) ピストン(0.5)	2		-	
	3B2-00004-0	Platon (0.5) ピストンリング (STD)	2			OPT
2-6	3B2-00011-0	Piston Ring (STD) ピストンリング (0.5)	4			
	3B2-00014-0	Piston Ring (0.5) ピストンピン	4	4	<u> </u>	ОРТ
2-7	3B2-00021-0	Piston Pin クリップ、ピストンピン	2			
2-8	350-00024-1	Clip, Platon Pin マグネトキー	4	4		
2-9	338-00131-0	Magneto Key	1	1	┢	
<u> </u>				┢		
			-	╀━	$\left[\right]$	
			┼─	┢	\vdash	
				$\left \right $	†	1
••• ·		······································		t	\vdash	
<u> </u>		······	╈	1	†	
				ŀ	†	
	<u>+</u>		+	t	t	
				1	l.	



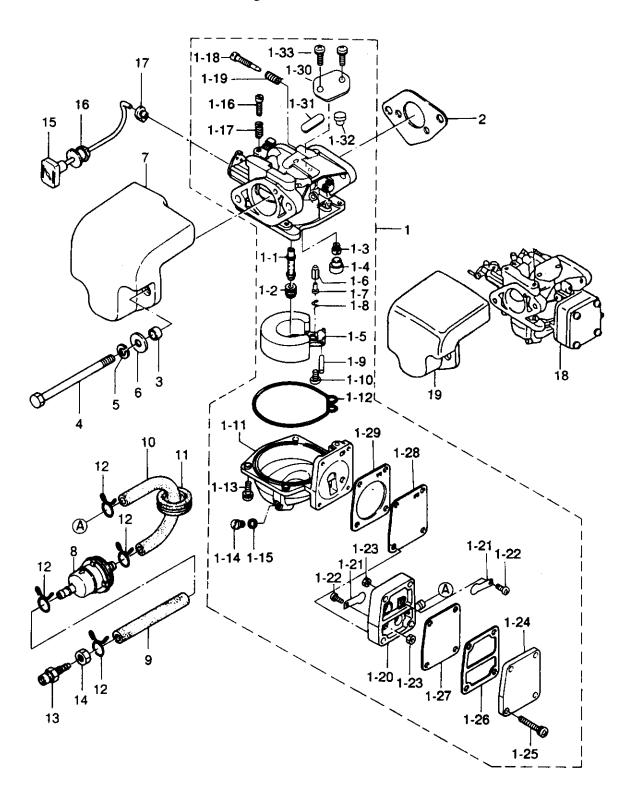
見出番号	部品香号	部 品 名	個	数ロ	'ty	備考
兄山田与 Ref. No.	Part No.	Part Name	8 B	6 B		Remarks
3-1	3B2B02010-0	インレットマニホールド Iniet Manifold	1	1		
3-2	3B2-02104-0	ガスケットインナ、インレットマニホールド Gasket Inner, Inlet Manifold	1	1		
3-3	3B2-02105-0	ガスケットアウタ、インレットマニホールド Gasket Outer, Inlet Manifold	1	1		
3-4	3B2-02100-0	リードバルブアッシ Read Valve Ass'y	1	1		
3-4-1	3B2-02110-0	リードバルブセット * Reed Valve Set	1	1		
			-			
			 			
					 	
			-			· _ ·-
				<u> </u>		
				<u> </u>		
<u></u> v						
<u></u>						
	·				ļ	
<u></u>			ļ	ļ	-	
			_		ļ	
			_			
			_	L		
		· · · · · · · · · · · · · · · · · · ·				
		· · · · · · · · · · · · · · · · · · ·				
		·····		\vdash		
		· · · · · · · · · · · · · · · · · · ·	_	L		
						ļ

キャブレタ Fig. 4 CARUBRETOR



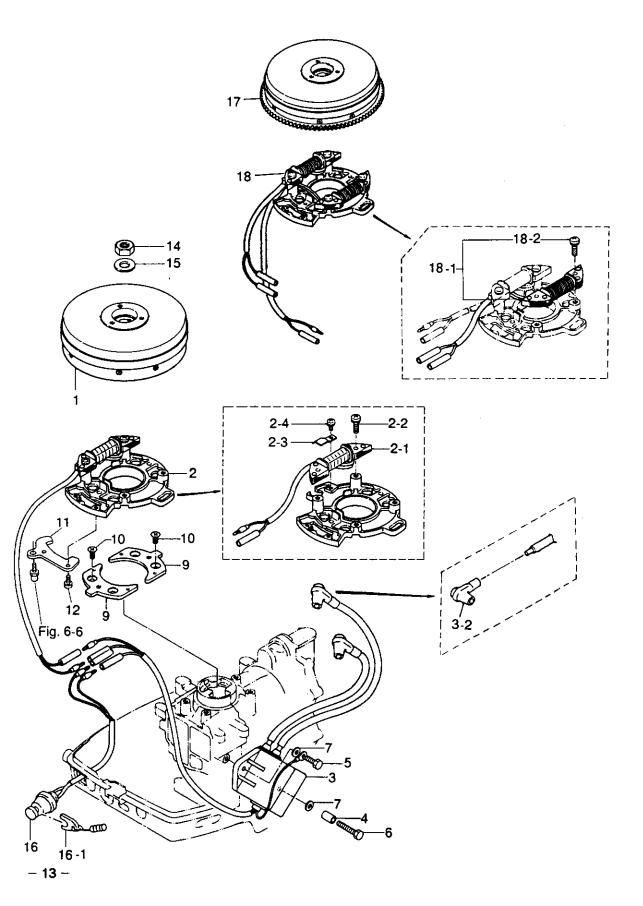
a 11 2 0	部品香号	部品名	個對	t Q	'ty	備考
見出番号 Ref. No.	Part No.	Part Name	8 B	6 8		Remarks
4-1	3B2-03200-1	キャプレタアッシ Carburetor Ass'y	1	—		#53499~ for MF/EF type
	3G0-03200-0	キャプレタアッシ Carburetor Ass'y		1		for MF/EF type
4-1-1	3B2-03252-0	メインノズル * Main Nozzle	1	-		
	3G0-03252-0	* メインノスル Main Nozzle		1		
4-1-2	3B2-03251-0	メインジェット#98 Main Jet #98	1	-		
	3G0-03251-0	× メインジェット#80 * Main Jet #80 - スロージェット#48		1		
4-1-3	3B2-03254-0	* Slow Jet #48 * ラバーキャップ	1	1	_	
4-1-4	346-03256-0	* Rubber Cap	1	1		
4-1-5	369-03231-0	* Float	1	1	 	
4-1-6	3B2-03240-0	* Float Valve	1	1		<u> </u>
4-1-7	334-03242-0	* Valve Pin ・ クリップ	1	1		
4-1-8	344-03244-0	* クリック * Clip 、 アームピン、フロート	1	1	-	
4-1-9	346-03232-0	Arm Pin, Float	1	1		·····
4-1-10	3F3-03234-0	* スクリュ Screw - フロートチャンバー	1	1		
4-1-11	3B2-03221-0	* Float Chamber	1	1	-	
4-1-12	369-03222-0	Oリング、フロートチャンパー * O-Ring, Float Chamber	1	1		
4-1-13	922503-6414	* スクリュ * Screw	4	4		ļ
<u>4-1-14</u>	369-03292-0	・ドレンスクリュ * Drain Screw	1	1		
4-1-15	369-03293-0	* ガスケット、ドレンスクリュ * Gasket, Drain Screw	1	1		
4-1-16	346-03265-0	* ストップスクリュ * Stop Screw	1	1		
4-1-17	346-03267-0	* スプリングA * Spring A	1	1		
4-1-18	346-03266-0	* パイロットアジャストスクリュ * Pilot Adjust Screw	1	1	L	
4-1-19	356-03268-0	* スプリングB * Spring B	1	1	-	
4-1-20	369-03304-0	* ポンプボデー * Pump Body	1	1		
4-1-21	369-03305-0	* チェックバルブ * Check Valve	2	2		
4-1-22	921522-0306	* スクリュ * Screw	2	2		
4-1-23	930122-0300	* ナット * Nut	2	2		
4-1-24	369-03301-0	ポンプカバー * Pump Cover	1	1		
4-1-25	922553-6423	* スクリュ * Screw	4	4		
4-1-26	369-03302-0	* ガスケット、ポンプカバー * Gasket, Pump Cover	1	1		

キャブレタ Fig. 4 CARUBRETOR



		部品名	個	敗口	'ty	備考
見出番号 Ref. No.	部品番号 Part No.	部 品 名 Part Name	8 8	6 B		Remarks
4-1-27	369-03303-0	ダイヤフラムA Diaphragm A	1	1		
4-1-28	369-03306-0	・ダイヤフラムB Diaphragm B	1	1		
4-1-29	369-03307-0	 ガスケット、ポンプボデー ★ Gasket, Pump Body 	1	1		
4-1-30	369-03181-0	* キャブレタカバー * Carburetor Cover	1	1		
4-1-31	369-03182-0	* ガスケットA、キャプレタカバー * Gasket A, Carburetor Cover	1	1		
4-1-32	369-03183-0	* ガスケットB、キャブレタカバー * Gasket B, Carburetor Cover	1	1		
4-1-33	369-03186-0	* スクリュ * Screw	2	2		
4-2	369-02011-0	ガスケット、キャブレタ Gasket, Carburetor	1	1		
4-3	3B2-02416-0	スペーサ、エアサイレンサ Spacer, Air Silencer	2	2		
4-4	916181-0685	ボルト Bolt	2	2		
4-5	941303-0600	スプリングワッシャ Spring Washer	2	2		
4-6	3C8-66308-0	ワッシャ、6 - 16 - 1.5 Washer, 6 - 16 - 1.5	2	2		
4-7	3B2-02411-0	エアサイレンサ Air Silencer	1	1		
4-8	369-02230-0	フュエルフィルタ Fuel Filter	1	1		
4-9	9810-5-0075	フュエルパイプA Fuel Pipe A	1	1		95 – 910 – 7 5mm
4-10	3B2-02212-0	フュエルバイプB Fuel Pipe B	1	1		ø5 – ø10 – 130mm
4-11	345-76023-0	グロメット、フュエルパイプ Grommet, Fuel Pipe	1	1		
4-12	338-02215-0	クリップ Clip	4	4		
4-13	3B2-70260-1	フュエルコネクタ (エンジン、メール) Fuei Connector (Engine, Maie)	1	1		
4-14	332-70261-0	ナット、10P1.25 Nut, 10P1.25	1	1		
4-15	3B2-67151-0	チョークロッド Choke Rod	1	1		
4-16	369-67104-0	グロメット、チョークロッド Grommet, Choke Rod	1	1		
4-17	346-67196-1	ロッドスナップ、ø3 - B Rod Snap, ø3 - B	1	1		
4-18	3B2-03202-1	キャプレタアッシ(EP) Carburetor Ass'y (EP)	1	_		for EP type *
4-19	3B2-02412-0	エアサイレンサ (EP) Air Silencer (EP)	1	-		for EP type
14-1 m						

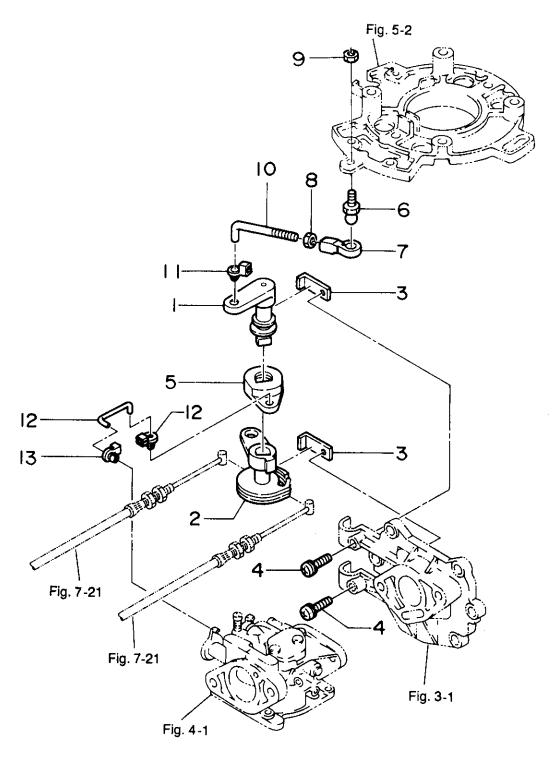




見出香号	部品香号	部品名	個	徴ロ	'ty	備考
Ref. No.	Part No.	Part Name	8 B	6 B		Remark#
j-1	3B2-06101-0	フライホイルカップ Flywheel Cup	1	1		for MF type
5-2	3B2-06102-1	コイルプレートアッシ(オルタネータ無) Coil Plate Ass'y (without Alternator)	1	1		8B #40401~ for MF type
5-2-1	3B2-06120-0	エキサイタコイル * Exciter Coil	1	1		MF/EF/EP
5-2-2	921521-6625	・ スクリュ * Screw	2	2		MF/EF/EP
5-2-3	3B2-06135-0	・ホルダ、マグネトコード * Holder, Magneto Cord	1	1		MF/EF/EP
5-2 - 4	921521-6406	* スクリュ * Screw	1	1		MF/EF/EP
5-3	3B2-06170-0	C.D. ユニット(レジスタンスキャップ付) C.D. Unit (W/Resistance Cap)	1	1		
5-3-2	3C7-06921-0	* プラグキャップ(レジスタンス) * Plug Cap (Resistance)	2	2		
<u>5-4</u>	3B2-06162-0	スペーサ、6.2 - 9 - 27 Spacer, 6.2 - 9 - 27	1	1		
5-5	910114-0620	ボルト Bolt	1	1		
5-6	910114-0645	ボルト Bolt	1	1		en inflaten en e
5-7	940103-0600	ワッシャ Washer	2	2		
5-9	3B2-63724-0	セットプレート、ロワ Set Plate, Lower	2	2		
5-10	921603-0612	スクリュ Screw	4	4		or 921621-0612
5-11	3B2-05233-1	ストッパ、コイルプレート Stopper, Coll Plate	1	1		8B #40401
5-12	921503-6510	スクリュ Screw	2	2		
5-14	369-00132-0	ナット、12P1.25 - R Nut, 12P1.25 - R	1	1		
5-15	940121-1200	ワッシャ Washer	1	1		
5-16	398-06830-0	ストップスイッチ(ローブ付) Lanyard Stop Switch	1	1		
5-16-1	353-06821-0	 ロック、ストップスイッチ(ロープ付) * Lock, Lanyard Stop Switch 	1	1		
5-17	3B2-06194-1	フライホイルカップ(リングギヤ付) Flywheel Cup (with Ring Gear)	1	1		8B #41351~ for EF/EP type
5-18	3B2-06103-2	コイルプレートアッシ(オルタネータ付) Coil Plate Ass'y (with Alternator)	1	1		8B #40401~ for EF/EP type
5-18-1	3B2-06123-1	* オルタネータセット (80W) * Alternator Set (80W)	1	1		8B #36351~ for EF/EP type
5-18-2	921521-6625	* スクリュ * Screw	2	2		
	<u> </u>					
	<u> </u>			\square		

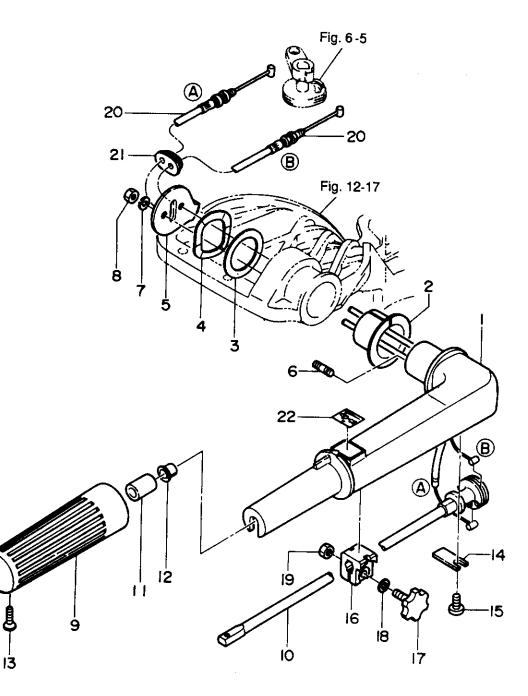
※オルタネータセット以外のインナーパーツは Fig.5-2 3B2-06102-1と同一です。 Same inner parts as Fig.5-2 3B2-06102-1 except Alternator Set.

スロットルメカニズム Fig. 6 THROTTLE MECHANISM

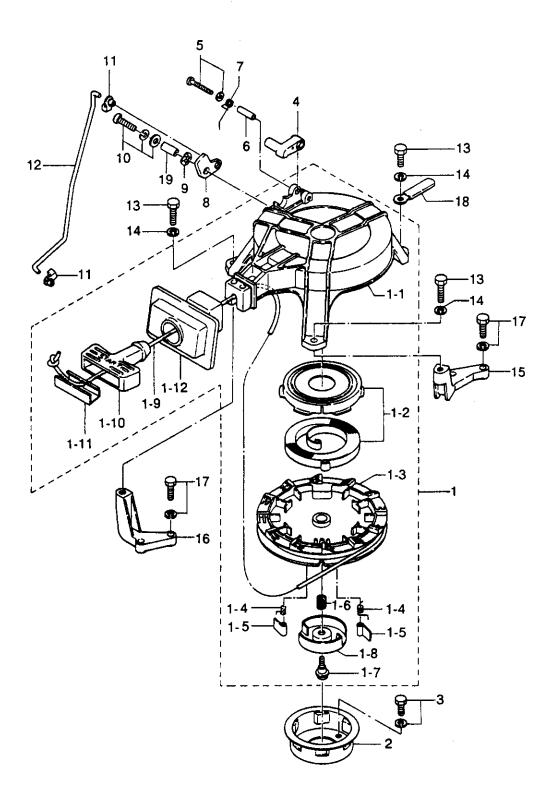


			個	数Q	'ty	備 考
見出香号 Ref. No.	部品番号 Part No.	部 品 名 Part Name	8 B	6 B		111
6-1	3B2-63711-0	アドバンサレバー Advancer Lever	1	1		
6-2	3B2-63611-0	スロットルドラム Throttle Drum	1	1		
6-3	3B2-63506-0	ホルダ、スロットルドラム Holder, Throttle Drum	2	2		
6-4	921521-6520	スクリュ Screw スロットルアーム	2	2		
6-5	382-63751-0	スロットルノーム Throttle Arm ボールジョイントB	1	1		
6-6	346-05228-0	$\frac{Ball Joint B}{++ \sqrt{7}C, \vec{x} - \mu \vec{y}_{3} + 1}$	1	1		
6-7	3B7-05243-0	Cap C, Ball Joint ナット	1	1		
6-8	930106-0500	<u>Nut</u> ナット	1	1		
6-9	930103-0600	Nut アドバンサリンクロッド	1	1		
6 -10	3B2-63715-1	Advancer Link Rod ロッドスナップ、5 - 2.5	1	1		
6-11	345-05224-0	Rod 8nap, 5 - 2.5 スロットルリンクロッド	1	1		<u> </u>
6-12	3B2-63716-0	Throttle Link Rod ロッドスナップ、ø3 – B	1	1		
6-13	346-67196-1	Rod Snap, #3 - B	2	2		
<u> </u>		an na - 18 - 19 - 19 - 19 - 19 - 19 - 19 - 19	╎	+		1
					-	
· · · · ·			╞		-	
<u></u>			1	┢		
			┢			
·						
						· · · · · · · · · · · · · · · · · · ·
·				-		
			<u> </u>	_		
						· · · · · · · · · · · · · · · · · · ·
						ļ

ステアリングハンドル (MF/EF タイプ) Fig. 7 STEERING HANDLE (MF/EF type)

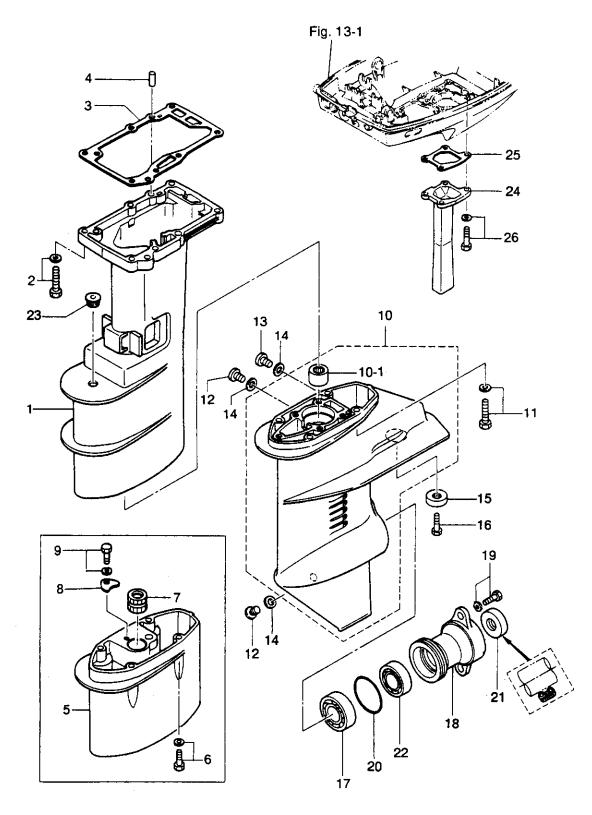


			個	t Q'	ty 備者
見出香号 Ref. No.	部品香号 Part No.	部 品 名 Part Name	8 B	6 B	Remarks
7-1	3B2S63011-1	ステアリングハンドル Steering Handle	1	1	
7-2	3B2-63102-0	ブッシング、ハンドル Bushing, Handle	1	1	
7-3	3 B 2-63108-0	ワッシャ、30 – 45 – 1 Washer, 30 – 45 – 1	1	1	
7-4	3B2-63109-0	ウェーブワッシャ、30 - 45 - 1.2 Wave Washer, 30 - 45 - 1.2	1	1	
7-5	3B2-63103-0	ストッパ、ステアリングハンドル Stopper, Steering Handle	1	1	
7-6	3B2-63104-0	スタッドボルト Stud Bolt	2	2	
7-7	941303-0600	スプリングワッシャ Spring Washer	2	2	
7-8	930103-0600	ナット Nut	2	2	
7-9	350-63012-0	グリップ Grip	1	1	
7-10	3B2-63041-0	スロットルシャフト Throttle Shaft	1	1	
7-11	345-63048-0	ラパー、スロットルシャフト Rubber, Throttle Shaft	1	1	
7-12	350-63046-0	ブッシング、8.4 - 10 - 11 Bushing, 8.4 - 10 - 11	1	1	
7-13	920803-0518	スクリュ Screw	1	1	
7-14	3B2-63063-0	サポータ、スロットルシャフト Supporter, Throttie Shaft	1	1	
7-15	921503-0612	スクリュ Screw	1	1	
7-16	3B2-63035-1	フリクションピース、グリップ Friction Piece, Grip	1	1	
7-17	382-63034-0	アジャストスクリュ Adjust Screw	1	1	
7-1 <u>8</u>	940103-0600	ワッシャ Washer	1	1	····
7-19	930103-0600	ナット Nut	1	1	
7-20	3B2-63600-0	スロットルワイヤ Throttle Wire	2	2	
7-21	3B2-63621-0	グロメット、スロットルワイヤ Grommet, Throttle Wire	1	1	
7-22	369-72019-0	ラベル、スロットル Label, Throttle	1	1	
	<u> </u>				
······					<u> </u>
<u> </u>		· · · · · · · · · · · · · · · · · · ·		-	
	<u> </u>			+	



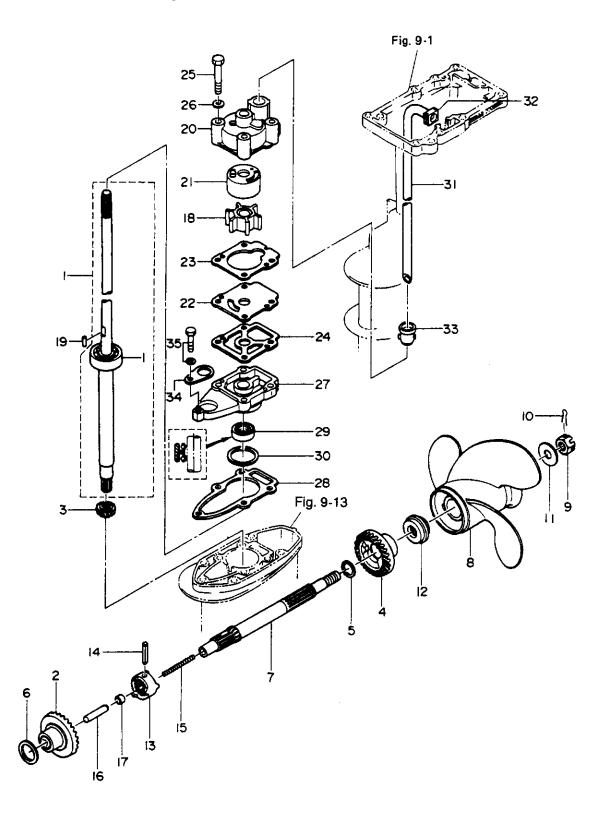
			個	k Q	'ty	備考
見出番号 Ref. No.	部品 番号 Part No.	部 品 名 Part Name	8 8	6 B		Remarks
8-1	3B2-05000-0	リコイルスタータアッシ Recoil Starter Ass'y	1	1		
8-1-1	3 B2-0 5105-0	* スタータケース * Starter Case	1	1		
8-1-2	3B2-05010-0	★ スタータスプリングセット ★ Starter Spring Set	1	1		
8-1-3	3B2-05104-0	・リール * Reel	1	1		· · · · · · · · · · · · · · · · · · ·
8-1-4	369-05012-0	* リターンスプリング * Return Spring	2	2		8B #22901~
8-1-5	3B2-05003-0	・ ラチェット * Ratchet	2	2		
8-1-6	369-05007-0	フリクションスプリング * Friction Spring	1	1		8B #22901~
8-1-7	3B2-05138-0	* ボルト、スタータシャフト * Bolt, Starter Shaft	1	1		
8-1-8	3B2-05006-0	フリクションプレート * Friction Plate	1	1		
8-1-9	3B2-05013-0	* スタータロープ * Starter Rope	1	1		s4.5 × 1.620mm
8-1-10	3B2-05019-0	スタータハンドル * Starter Handle	1	1		
8-1-11	3B2-05131-0	ロープアンカ * Rope Anchor	1	1		
8-1-12	382-05116-0	シールプレート、スタータ * Seal Plate, Starter	1	1		
8-2	3B2-05901-0	スタータプーリ Starter Pulley	1	1		
8-3	910121-6612	ボルト Bot	3	3		
8-4	338-05252-0	スタータロック Starter Lock	1	1		
8-5	921503-5430	スクリュ Screw	1	1		
8-6	338-05255-0	カラー Collar	1	1		
8-7	338-05216-0	スプリング、スタータロック Spring, Starter Lock	1	1	ļ	
8-8	3B2-05253-0	カム、スタータロック Cam, Starter Lock	1	1		
8-9	941403-0800	ウェーブワッシャ、d=8 Wave Washer, d=8	1	1		
8-10	921503-7616	スクリュ Screw ロッドスナップ、3.5 - 2	1	1	 	
8-11	345-05223-1	ロットステップ、3.5 - 2 Rod Snap, 3.5 - 2 ロッド、スタータロック	2	2		
8-12	3B2-05217-0	ロット、スタータロック Rod, Starter Lock ポルト	1	1	_	
8-13	910114-0620	ホルト Bolt スプリングワッシャ	3	3	┞	
8-14	941303-0600	スノリンクワッジャ Spring Washer スタータブラケットし	3	3		· · · · · · · · · · · · · · · · · · ·
8-15	3B2S05101-0	スタータブラケットC Starter Bracket L スタータブラケットR	1	1		
8-16	3B2\$05102-0	Starter Bracket R ポルト	1	1	-	
8-17	910121-6623	Bolt クランプ、8.5 - 47.5P	4	4	1	
8-18	309-06972-0	Clamp, 6.5 - 47.5P カラー、6.1 - 8 - 4	1	1	1	
8-19	3MZ-05215-0	Collor, 6.1 - 8 - 4	1	1	1	

ドライブシャフトハウジング・ギヤケース Fig. 9 DRIVE SHAFT HOUSING・GEAR CASE



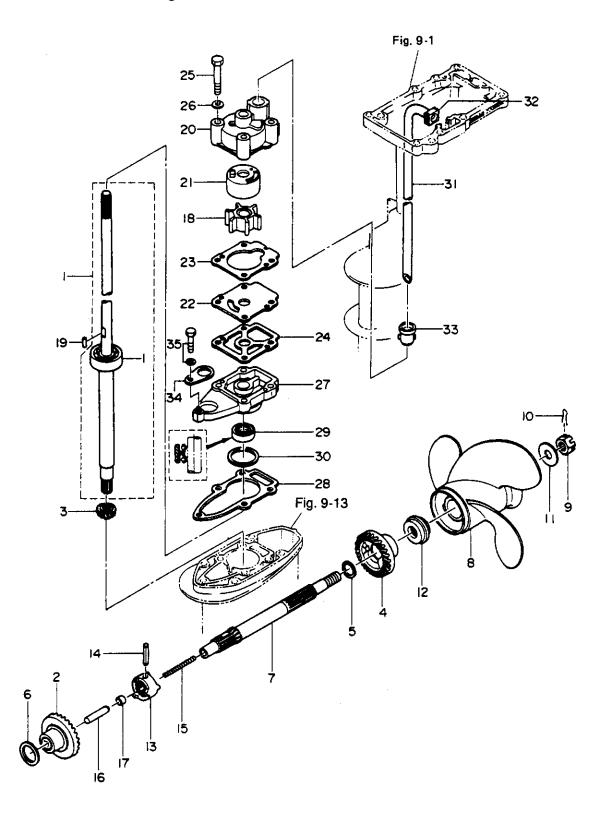
部品香号	部品名				備者
Part No.	Part Name	8 B	6 B		Remarks
3B2S61020-0	ドライブシャフトハウジングS Drive Shaft Housing S	1	1		
3B2S61030-0	ドライブシャフトハウジングL Drive Shaft Housing L	1	1		
910103-5635	ボルト Bolt	6	6		
3B2-61012-0	Gasket, Drive Shaft Housing	1	1		
3B2-01111-0	Knok, 6 — 16	2	2		
3B2S61110-0	エクステンションハウジングUL Extension Housing UL	1	1		for Transom UL
910103-5635	ボルト Bolt	4	4		for Transom UL
3B2-60003-0	Bushing, Drive Shaft Housing UL	1	1		for Transom UL
353-66024-0	ストッパ、ドライブシャフトハウジング Stopper, Drive Shaft Housing	1	1		for Transom UL
910103-6612	ボルト Bolt	1	1		for Transom UL
3B2S60000-0	ギヤケースアッシ Goar Caso Ass'y	1	1		
3B2-60211-0	★ ニードルベアリング、15 - 21 - 16 * Needle Bearing, 15 - 21 - 16	1	1		
910103-5635	ボルト Bolt	4	4		
332-60005-1	オイルプラグ Oil Plug	2	2		
332-60005-0	ウォータプラグ Water Plug	1	1		
332-60006-0	ガスケット、8.2 – 15 – 1 Gasket, 8.2 – 15 – 1	3	3		
338-60218-2	アノード Anode	1	1		
	ボルト Bolt	1	1		
	ベアリング、6204 Bearing, 6204	1	1	T	
	ハウジング、プロペラシャフト	1	1		
	ボルト		2		
	0リング、3.2-47			\square	
	オイルシール、15 - 28 - 10	1	\top	1	
	ベアリング、8004	+	1		
	グロメット、カムロッド		F	╈	
	エキゾーストバイプ	1		1	<u>-</u>
	ガスケット、エキゾーストパイプ		\top	+	· · · ·
	ボルト			1	
910103-5618		┤┛	╎╸	+-	
		+	╈	╈	
	3B2S61030-0 910103-5635 3B2-61012-0 3B2-01111-0 3B2S61110-0 910103-5635 3B2-60003-0 353-66024-0 910103-6612 3B2S60000-0 3B2-60211-0 910103-5635 332-60005-1 332-60005-0 332-60006-0	3B2S61020-0 Drive Shaft Housing S ドライブシャフトハウジングL 910103-5635 Bolt 第10103-5635 Bolt 第2561030-0 ガスケット、ドライブシャフトハウジング 3B2-61012-0 Gasket, Drive Shaft Housing ノック、6 - 16 エクステンションハウジングUL 3B2-61111-0 Knok, 8 - 18 エクステンションハウジングUL 3B2561110-0 Extension Housing UL ボルト 910103-5635 Bolt ボルト Bolt 第2-60003-0 Bushing, Drive Shaft Housing UL 第382-60003-0 Bushing, Drive Shaft Housing UL 第382-60003-0 Bushing, Drive Shaft Housing UL 第4カケースアッシアク、ドライブシャフトハウジングUL Bastering, 15 - 21 - 16 第382-60003-0 Gear Case Ass'y 第10103-6612 Bolt 第2-60005-0 Gear Case Ass'y 第382-60010-0 Gear Case Ass'y 第332-60005-1 Oil Plug 332-60005-0 Water Plug ガスケット、8.2 - 15 - 1 332-60005-0 第38-60218-2 Anode ヴォークブラググ 332-60005-0 Gasket, 8.2 - 15 - 1	3B2S61020-0 Drive Shaft Housing S 1 SB2S61030-0 Drive Shaft Housing L 1 910103-5635 Bok 6 3B2-61012-0 Gaaket, Drive Shaft Housing 1 J $\gamma \sigma$, 6 - 18 2 3B2-61012-0 Gaaket, Drive Shaft Housing 1 J $\gamma \sigma$, 6 - 18 2 3B2S61110-0 Extension Housing UL 1 910103-5635 Bok 4 3B2560003-0 Bushing, Drive Shaft Housing UL 1 910103-5635 Bok 4 3B2-60003-0 Bushing, Drive Shaft Housing UL 1 3B2560000-0 Gear Case Aes'y 1 3B2560000-0 Gear Case Aes'y 1 3B2-60211-0 $\# h r - \pi 7 \gamma \psi$ 3 $= - F / k / \pi 7 \gamma \psi 7$ 1 1 310103-5635 Bok 1 310103-5635 Bok 1 310103-5635 Bok 1 310103-5635 Bok 1 311 $\pi / k / \pi 7 \gamma \psi 7 \pi \pi$	3B2S61020-0 Drive Shaft Housing £ 1 1 3B2S61030-0 Drive Shaft Housing L 1 1 910103-5635 Boit 6 6 3B2-61012-0 Gaaket, Drive Shaft Housing 1 1 3B2-61010-0 Extension Housing UL 1 1 3B2-61110-0 Extension Housing UL 1 1 3B2-66003-0 Buaking, Drive Shaft Housing UL 1 1 3B2-66024-0 Stopper, Drive Shaft Housing UL 1 1 3B2-66024-0 Stopper, Drive Shaft Housing 1 1 3B2-66024-0 Bolt 1 1 3B2-66024-0 Stopper, Drive Shaft Housing 1 1 3B2-66024-0 Stopper, Drive Shaft Housing 1 1 3B2-66021-0 Beart Bearing, 15 - 21 - 16 1 1 3B2-60005-0 Water Plug 1 1 1	3B2S61020-0 Drive Shaft Housing £ 1 1 3B2S61030-0 Drive Shaft Housing L 1 1 910103-5635 Boit 6 6 3B2-61012-0 Gasket, Drive Shaft Housing 1 1 3B2-61012-0 Gasket, Drive Shaft Housing 1 1 3B2-61012-0 Gasket, Drive Shaft Housing 1 1 3B2-61012-0 Knok, 6 - 18 2 2 3B2-610110-0 Extension Housing UL 1 1 3B2-66003-0 Bushing, Drive Shaft Housing UL 1 1 3B2-66004-0 Stopper, Drive Shaft Housing UL 1 1 910103-6612 Boit 1 1 3B2-60005-0 Geaer Case Ass'y 1 1

トランスミッション・ウォータポンプ Fig. 10 TRANSMISSION • WATER PUMP

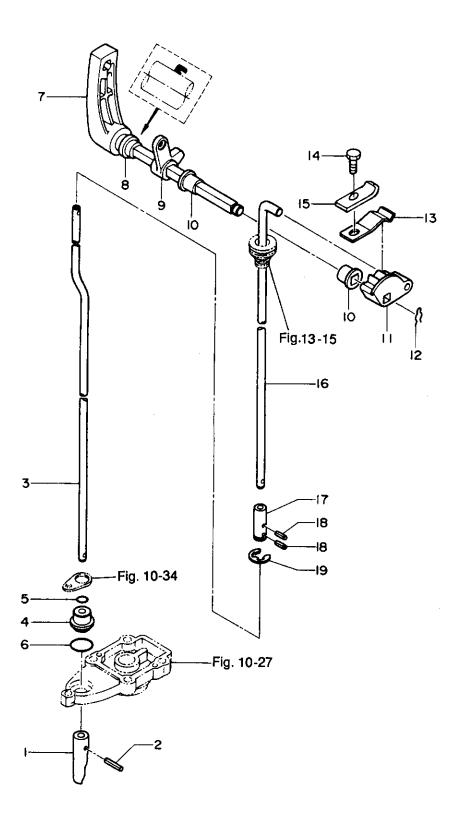


		部品名 -		数Q	'ty	備 考
見出番号 Ref. No.	部品香号 Part No.	≣⊅ dà -2: Part Name	8 B	6 B		vm 🤝 Remarks
10-1	3B2-64301-0	ドライブシャフトS Drive Shaft S	1	1		
	3B2-64302-0	ドライブシャフトL Drive Shaft L	1	1		
	3B2-64303-0	ドライブシャフトUL Drive Shaft UL	1	1		
<u>10-1-1</u>	9601-0-6301	・ベアリング、6301 * Bearing, 6301	1	1		
10-2	3B2-64010-0	ベベルギア A アッシ Bevel Gear A Ass'y ベベルギア B	1	1		ブッシング付 with Bushing
10-3	3B2-64020-0	ベベルギア B Bevel Gear B ベベルギア C	1	1		
10-4	3B2-64030-0	Bevel Gear C ワッシャ、ベベルギアC	1	1		
10-5	369-64032-0	Washer, Bevel Gear C シム、21 - 28 - 0.1	1	1		
10-6	369-64014-0	Shim, 21 - 28 - 0.1 シム、21 - 28 - 0.15		AR		· · · · · ·
<u> </u>	369-64015-0	Shim, 21 - 28 - 0.15 プロペラシャフト		RA		
10-7	3B2-64211-0	Propeller Shaft プロペラ (8.5)	1	1		
10-8	3B2-64513-0	Propeller (6.5) プロペラ (7.5)	1	1	<u>ل</u>	 ランサムL・UL 標準
	3B2-64515-0	Propeller (7.5) プロペラ (8.5)	1	1	Ste	<mark>d. prop. for L. UL. transom</mark> ランサムS標準
	3B2-64517-0	Propeller (8.5) ナット、プロペラ	1	1		d. prop. for S. transom
10-9	369-64121-0	Nut, Propeller スプリットピン	1	1	-	
10-10	951503-0318	ステリットロン Split Pin ワッシャ、10.5 - 28 - 2	1	1		
10-11	369-64124-0	→ → → → → → → → → → → → → → → → → → →	1	1		
10-12	3B2-64231-0	Thrust Holder, Propeller クラッチ	1	1		
10-13	3B2-64215-0	Clutch スプリングピン、3.5 - 28	1	1		
10-14	301-64217-0	ステリンテレン、3.3 20 Spring Pin, 3.5 − 28 コイルスプリング、クラッチ	1	1		· · · · ·
10-15	3B2-64221-0	Coll Spring, Clutch プッシュロッド、クラッチ	1	1		
10-16	369-64223-0	ファンユロット、ファファ Push Rod, Clutch スプリングホルダ、クラッチ	1	1		
10-17	3B2-64222-0	Aフリンクホルチ、タフック Spring Holder, Clutch インペラ、ウォータボンプ	1	1		
10-18	3B2-65021-0	インペン、ウォータホンフ Impeller, Water Pump キー、ポンプインペラ	1	1		
10-19	3B2-65022-0	キー、ホンフィンヘラ Key, Pump impeller ポンプケースアッパ	1	1		
10-20	3B2-65016-0	ホンフゲースアッハ Pump Case Upper ライナー、ポンプケース	1	1		
10-21	3B2-65011-0	フィナー、ホンノケース Liner, Pump Case ガイドプレート、ウォータポンプ	1	1	 	
10-22	3B2-65025-0	ガイトノレート、リオーラホンフ Guide Plate, Water Pump ガスケット、ポンプケース	1	1		
10-23	3B2-65018-0	ガスケット、ホンフラース Gasket, Pump Case ガスケット、ポンプガイドプレート	1	1	┡	
10-24	3B2-65029-0	カスケット、ホンノガイトノレート Gasket, Pump Guide Plate	1	1		

トランスミッション・ウォータポンプ Fig. 10 TRANSMISSION • WATER PUMP

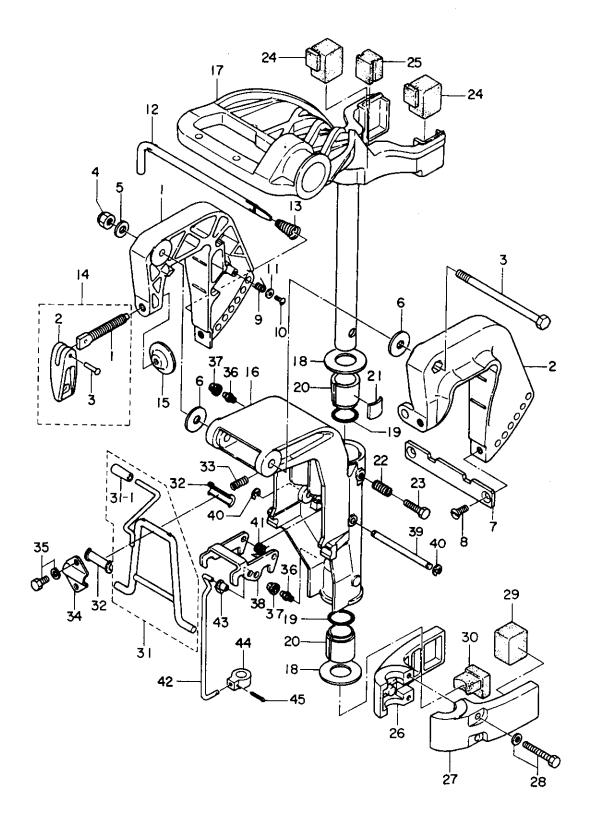


			個	散 Q	'ty	備 ★
見出香号 Ref. No.	部品番号 Part No.	部 品 名 Part Name	8 B	6 B		1開 弓 Remarks
				в		
10-25	916103-0650	ボルト Bolt	4	4		
10-26	940103-0600	ワッシ ャ Washer	4	4		
10-27	3B2-65017-0	ポンプケースロワ Pump Case Lower	1	1		
10-28	3B2-65020-0	ガスケット、ポンプケースロワ Gasket, Pump Case Lower	1	1		
10-29	309-60111-0	オイルシール、12 - 24 - 8 Oil Seal, 12 - 24 - 8	1	1		
10-30	3B2-64023-0	ギャップライナ、28 - 38.8 Gap Liner, 28 - 38.8	AR	AR	-	t=0.1, 0.15, 0.3
10-31	3B2-65100-0	ウォータパイプS Water Pipe S	1	1		
	3B2-65110-0	ウォータパイプL Water Pipe L	1	1		
	3B2-65120-0	ウォータパイプUL Water Pipe UL	1	1		
10-32	3B2-65195-0	グロメットアッパ、ウォータパイプ Grommet Upper, Water Pipe	1	1		
10-33	331-65014-0	グロメットロワ、ウォータパイプ Grommet Lower, Water Pipe	1	1		
10-34	369-66033-0	ストッパ、カムロッドブッシング Stopper Cam Rod Bushing	1	1		
10-35	910103-5625	ポルト Bolt	1	1		
					Ι	
	+					
			1-			
					\Box	
<u> </u>				\Box	┢	
	<u> </u>			\uparrow		
<u> </u>			+	╞	┢	
				-		
<u></u>			╉╴		\uparrow	
<u> </u>				╈	┢	
			╋	┢	+	
<u>-</u>			+	╉	╉	
			╋	+	╉	1
			+	┢	+	
- <u></u>				+-	╉╌	
				+	╀	
				+	+	
			1.			<u> </u>



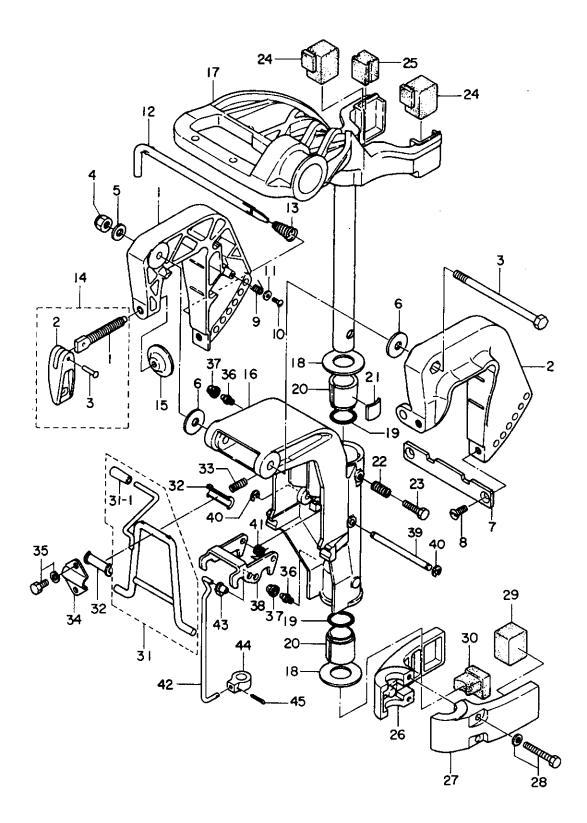
			個兆	数 Q'	ty	備 考
見出番号 Ref. No.	部品香号 Part No.	部 品 名 Part Name	8 B	6 B		na
11-1	369-66011-0	クラッチカム Clutch Cam	1	1		
11-2	951403-0310	スプリングピン、3 - 10 Spring Pin, 3 - 10	1	1		<u></u>
11-3	3B2-66012-0	カムロッドS Cam Rod S	1	1		
	3B2-66013-0	カムロッドL Cam Rod L	1	1		
	3B2-66014-0	カムロッドUL Cam Rod UL	1	1		
11-4	369-66031-0	ブッシング、カムロッド Bushing, Cam Rod	1	1		
11-5	369-66021-1	O リング、2.5 - 4.9 O-Ring, 2.5 - 4.9	1	1		
11-6	332-66032-0	O リング、2.4 - 15.4 O-Ring, 2.4 - 15.4	1	1		
11-7	3B2-66110-0	シフトレバー Shift Lever	1	1		
11-8	350-66137-0	オイルシール、14 - 20 - 4.5 Oil Seal, 14 - 20 - 4.5	1	1		
11-9	3B2-05211-1	スタータロックレバー Starter Lock Lever	1	1		
11-10	350-67101-0	ブッシング、シフトレバーシャフト Bushing, Shift Lever Shaft	2	2		
11-11	3B2-66225-0	シフトロッドレバー Shift Rod Lever	1	1		
11-12	951703-0800	スナップリテーナ、d=8 Snap Retainer, d=8	1	1		
11-13	3C8-66112-0	ストッパ、シフトレパー Stopper, Shift Lever	1	1		8B #49677~
11-14	910114-0610	ポルト Bolt	1	1		
11-15	3C8-66116-0	プレート、シフトレバーストッパ Plate, Shift Lever Stopper	1	1	 	8B #49677~
11-16	3B2-66211-0	シフトロッド Shift Rod	1	1		
11-17	3B2-66241-0	ジョイント、シフトロッド Joint, Shift Rod	1	1	_	
11-18	951403-0310	スプリングピン、3 - 10 Spring Pin, 3 - 10	2	2		
11-19	945303-1000	E リング、d=10 E-Ring, d=10	<u>1</u>	1	-	
				<u> </u>		
					 	<u>.</u>
					L	
				╞		
					ļ	
				Ļ		
					-	

ブラケット・リバースロック Fig. 12 BRACKET・REVERSE LOCK

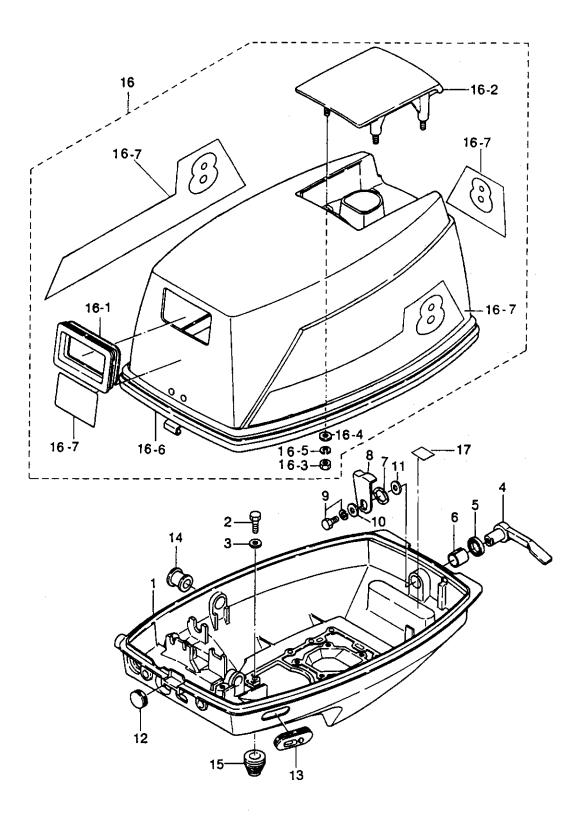


			個判	敗 Q'I	以催者
見出番号 Ref. No.	部品番号 Part No.	部 品 名 Part Name	8 B	6 B	Remarks
12-1	369\$62112-3	スターンプラケットR Stern Bracket R	1	1	
12-2	369S62113-2	スターンプラケットL Stern Bracket L	1	1	
12-3	309-62115-1	ボルト、8 – 122 Bolt, 8 – 122	1	1	
12-4	930446-0800	ナイロンナット、8P 1.25 Nylon Nut, 8P 1.25	1	1	
12-5	940103-0800	ワッシャ Washer	1	1	
12-6	307-62116-0	ワッシャ、8.5 - 28 - 1 Washer, 8.5 - 28 - 1	2	2	
12-7	3B2-62118-0	ディスタンスプレート、ブラケット Distance Plate, Bracket	1	1	
12-8	921603-0612	スクリュ Screw	2	2	
12-9	369-62146-1	スプリング、スターンブラケット Spring, Stern Bracket スクリュ	1	1	
12-10	920703-0406	Screw	1	1	
12-11	369-62147-0	ワッシャ、4.3 - 12 - 1.5 Washer, 4.3 - 12 - 1.5	1	1	
12-12	350-62121-0	スラストロッド Thrust Rod	1	1	
12-13	369-62122-1	スプリング、スラストロッド Spring, Thrust Rod クランプスクリュアッシ	1	1	
12-14	369\$62100-1	クランプスクリュアッシ Clamp Screw Ase'y * クランプスクリュ	2	2	
12-14-1	369-62103-0	Clamp Screw	2	2	· · · · · · · · · · · · · · · · · · ·
12-14-2	307562102-1	* Handle, Clamp Screw _ ピン、3 - 22	2	2	
12-14-3	3C8-62104-0	* Cノ、3 22 * Pin, 3 - 22 パッド、クランプスクリュ	2	2	
12-15	332-62101-0	Ad, Clamp Screw スウィベルプラケット	2	2	
12-16	3B2S62310-0	Swivel Bracket	1	1	
12-17	3B2S62010-0	Steering Shaft Ass'y スラストプレート	1	1	
12-18	3B2-62422-0	Thrust Plate のリング、4.25 - 19.5	2	2	<u>922 - 944 - 2mm</u>
12-19	3B2-62415-0	O-Ring, 4.25 - 19.5 ブッシング、ステアリングシャフト	2	2	
12-20	3B2-62417-0	Bushing, Steering Shaft フリクションプレート	2	2	
12-21	345-62441-0	Friction Plate スプリング、フリクションプレート	1	1	
12-22	346-62421-0	Spring, Friction Plate ボルト	1	1	
12-23	910103-0830	ホルト Bolt マウントラバーアッパ	1	1	
12-24	3B2-61301-0	Mount Rubber Upper ダンパラバー	2	2	
12-25	3B2-61337-0	Damper Rubber マウントプラケットR	1	1	
12-26	3B2S61402-0	ADD F 7 7 7 7 7 7 7 7 7 7 7 7 7 7 7 7 7 7	1	1	
12-27	3B2S61401-0	Mount Bracket L	1	1	

ブラケット・リバースロック Fig. 12 BRACKET・REVERSE LOCK

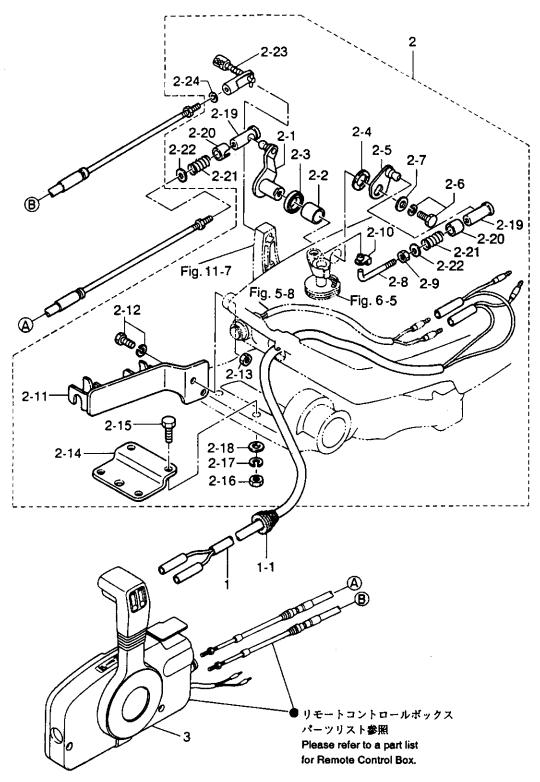


	<u> </u>		個	改口	ty	······································
見出番号 Bef. No.	部品香号 Part No.	部 品 名 Part Name	8 B	6 B		備 考 Remarks
				-	_	<u> </u>
12-28	910103-5640	ボルト Bolt	2	2		
12-29	3B2-61302-0	マウントラバーロワ、サイド Mount Rubber Lower, Side	2	2		
12-30	3B2-61336-0	マウントラバーロワ、フロント Mount Rubber Lower, Front	1	1		
12-31	3B2S62431-3	チルトストッパアッシ Tilt Stopper Ass'y	1	1		6B # 8B #
12-31-1	369-62433-1	ゲリップ、チルトストッパ * Grip, Tilt Stopper	1	1		
12-32	393-62437-0	ブッシング、チルトストッパ Bushing, Tilt Stopper	2	2		6B # 8B #
12-33	369-66112-1	コイルスプリング Coil Spring	1	1		
12-35	369-62439-0	セットプレート、チルトストッパ Set Plate, Tilt Stopper	1	1		
<u> </u>	910103-6612	ボルト Bolt	2	2		
12-35		グリスニップル	2			
12-36	344-67177-0	Grease Nipple キャップ、グリスニップル	2	<u> </u>		
12-37	344-67178-0	Cap, Grease Nipple リバースロック				
12-38	3B2-66322-0	Reverse Lock シャフト、リバースロック	1	1		
12-39	3B2-66321-0	Shaft, Reverse Lock Eリング、d=5	1	1		
12-40	945303-0500	E-Ring, d=5 スプリング、リバースロック	- 2			
12-41	3B2-66315-0	Spring, Reverse Lock リンク、リバースロック	1	1		· · · · · · · · · · · · · · · · · · ·
12-42	3B2-66305-0	Link, Reverse Lock ロッドスナップ、5-2.5	1	1		
12-43	345-05224-0	Rod Snap, 5 - 2.5 ジョイント、リバースロックリンク	1	1	┡	
12-44	3B2-66302-0	Joint, Reverse Lock Link	1	1		· · · · · · · · · · · · · · · · · · ·
12-45	951503-0214	スプリットピン、2 – 14 Split Pin, 2 – 14	1	1		
				<u> </u>		
					<u> </u>	
<u> </u>						
••••••••						
<u> </u>		· · · · · · · · · · · · · · · · · · ·		Τ		
					T	
				\uparrow		
. <u></u>				┢	\uparrow	
<u></u>				╁	┢	
				╉	┼╼	

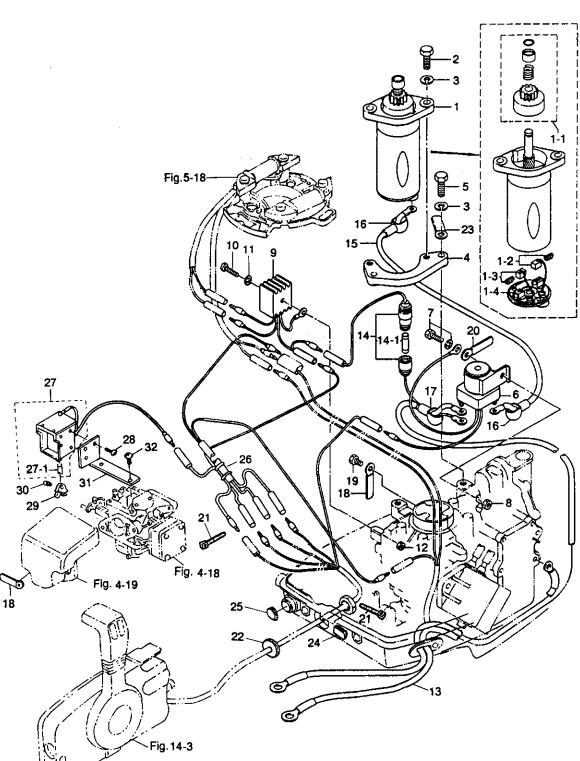


			個	散 Q'ty	
党出番号 Ref. No.	部品番号 Part No.	部 品 名 Part Name	8 B	6 B	- 備考 Remarks
13-1	3B2S67100-1	モータカバーロワ Motor Cover Lower	1	1	18B #36551~
13-2	910114-0620	ボルト Bolt	2	2	
13-3	940103-0600	ワッシャ Washer	2	2	
13-4	369\$67141-1	フックレバー Hook Lever	1	1	
13-5	338-67147-0	シールリング、フックレバー Seal Ring, Hook Lever	1	1	ø13.8 – ø22 – 3.7mm
13-6	369-67105-0	ブッシング、フックレバー Bushing, Hook Lever	1	1	
13-7	941403-1400	ウェーブワッシャ、d=14 Wave Washer, d=14	1	1	
13-8	369-67142-0	カバーフック Cover Hook	1	1	
13-9	910103-6612	ボルト Bolt	1	1	
13-10	3C8-66308-0	ワッシャ、6 - 16 - 1.5 Washer, 6 - 16 - 1.5	1	1	
13-11	3C8-67146-0	ワッシャ、14 - 2.2 - 1 Washer, 14 - 2.2 - 1	1	1	
13-12	345-67117-0	グロメット、スタータスイッチ Grommet, Starter Switch	1	1	
13-13	353-67162-0	グロメット、バッテリコード Grommet, Battery Cord	1		8B #39751~
	3B2-67187-0	グロメット、スロットルシャフト Grommet, Throttle Shaft	1	1	for MF/EF type
<u>13-14</u>		グロメット、シフトロッド Grommet, Shift Rod		1	
13-15	345-66226-0	モータカバーアッパアッシ	1	╞╧┟╴	UNIQUE
13-16	3B2S67500-0	Motor Cover Upper Ass'y モータカバーアッパアッシ	_		
	3G0S67500-0	Motor Cover Upper Ass'y シールラバー、スタータ	•		UNIQUE
13-16-1	3B2-67503-0	Seal Hubber, Starter 、チルトハンドル	1		
13-16-2	3B2S67521-0	Tilt Handle ・ ナット	1	1	
13-16-3	930103-0600	* Nut * ワッシャ	4	4	
13-1 <u>6-4</u>	940103-0600	* Washer * スプリングワッシャ	4	4	
<u>13-16-5</u>	941303-0600	* Spring Washer シールラバー、モータカバーアッシ	4	4	
13-16-6	3B2-67501-0	* Seal Rubber, Motor Cover Ass'y デカルセット	. 1	1	
13-16-7	3B2S87801-0	* Decal Set デカルセット		-	UNIQUE
	3G0S87801-0	Decal Set		1	UNIQUE
13-17	369-72025-0	ラベル、スパークプラグ Label, Spark Plug	1	1	
<u>-</u>					

リモートコントロール (P タイプ:STD・F タイプ:OPT) Fig. 14 REMOTE CONTROL (P type:STD・F type:OPT)

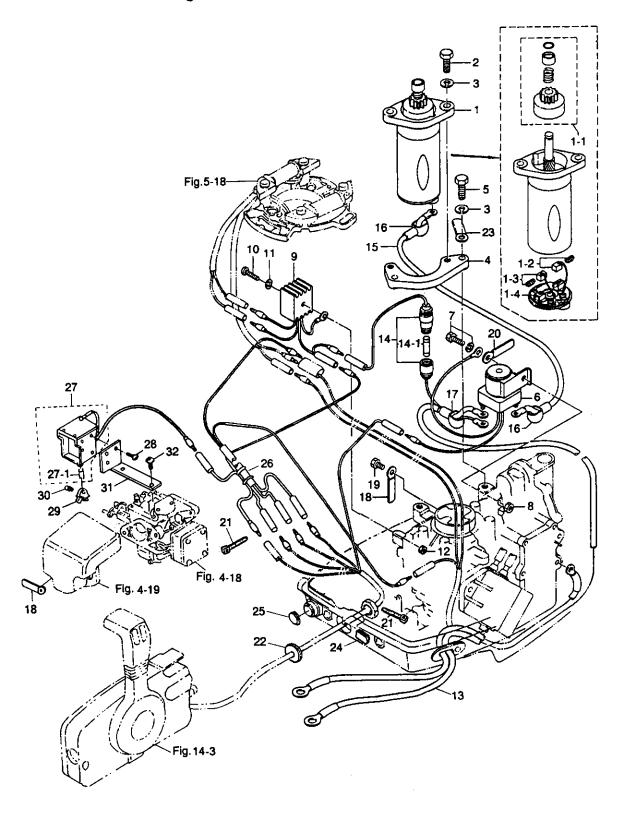


14-1-1 3 14-2 3 14-2-1 3 14-2-2 3 14-2-3 3 14-2-4 9 14-2-5 3 14-2-6 9 14-2-7 3 14-2-8 3 14-2-9 3 14-2-10 3	部品番号 Part No. 361-83858-0 345-66226-0 382-83880-1 369-83726-0 369-67105-0 338-67147-0 338-67147-0 382-83887-0 382-83887-0	部 品 名 Part Name リモコンストップコード 5.9m R.C. Stop Cord 5.9m グロメット、リモコンストップスイッチ Grommet, R.C. Stop Switch S. リモコンフィッティングパーツアッシ S.R.C. Fitting Parts Ass'y * スロットルレバー Throttle Lever * ブッシング、スロットルレバー Bushing, Throttle Lever * シールリング Seai Ring ウェーブワッシャ、d=14 Wave Washer, d=14 * Throttle Lever B	8 B 1 1 1 1 1	6 B 1 1 1 1 1	- 備考 Remarks for MF/EF : OPT MF/EF : OPT EP : STD M8B #36351~
14-1-1 3 14-2 3 14-2-1 3 14-2-2 3 14-2-3 3 14-2-4 9 14-2-5 3 14-2-6 9 14-2-7 3 14-2-8 3 14-2-9 3 14-2-10 3	345-66226-0 382-83880-1 369-83726-0 369-67105-0 338-67147-0 341403-1400 382-83887-0	R.C. Stop Cord 5.9m グロメット、リモコンストップスイッチ Grommet, R.C. Stop Switch S. リモコンフィッティングパーツアッシ S.R.C. Fitting Parts Ass'y スロットルレパー * Throttle Lever ブッシング、スロットルレパー * Bushing, Throttle Lever シールリング * Seai Ring * ウェーブワッシャ、d=14 Wave Washer, d=14 * スロットルレパーB	1 1 1 1	1 1 1	MF/EF : OPT
14-2 3 14-2-1 3 14-2-2 3 14-2-3 3 14-2-3 3 14-2-4 9 14-2-5 3 14-2-6 9 14-2-7 3 14-2-8 3 14-2-9 3 14-2-10 3 14-2-11 3	882-83880-1 869-83726-0 869-67105-0 338-67147-0 941403-1400 882-83887-0	* Grommet, R.C. Stop Switch S. リモコンフィッティングパーツアッシ S.R.C. Fitting Parts Ass'y * スロットルレバー * Throttle Lever * ブッシング、スロットルレバー Bushing, Throttle Lever * シールリング Seai Ring * ウェーブワッシャ、d≈14 Wave Washer, d=14 * スロットルレバーB	1	1	
14-2-1 3 14-2-2 3 14-2-3 3 14-2-4 9 14-2-5 3 14-2-6 9 14-2-7 3 14-2-8 3 14-2-9 3 14-2-10 3	369-83726-0 369-67105-0 338-67147-0 341403-1400 382-83887-0	S.R.C. Fitting Parts Ass'y スロットルレバー * Throttle Lever * ブッシング、スロットルレバー * Bushing, Throttle Lever * シールリング Seai Ring * ウェーブワッシャ、d≈14 Wave Washer, d=14 * スロットルレバーB	1	1	
14-2-2 3 14-2-3 3 14-2-4 9 14-2-5 3 14-2-6 9 14-2-7 3 14-2-8 3 14-2-9 3 14-2-10 3 14-2-11 3	369-67105-0 338-67147-0 341403-1400 382-83887-0	* Throttle Lever * ブッシング、スロットルレバー Bushing, Throttle Lever * シールリング Seai Ring * ウェーブワッシャ、d≈14 Wave Washer, d=14 * スロットルレバーB	1		
14-2-3 3 14-2-4 9 14-2-5 3 14-2-6 9 14-2-7 3 14-2-8 3 14-2-9 3 14-2-9 3 14-2-10 3	338-67147-0 941403-1400 3B2-83887-0	* Bushing, Throttle Lever ÷ シールリング Seai Ring ÷ ウェーブワッシャ、d≈14 Wave Washer, d=14 ↓ スロットルレバーB		1	
14-2-4 9 14-2-5 3 14-2-6 9 14-2-7 3 14-2-8 3 14-2-9 3 14-2-10 3 14-2-11 3	941403-1400 3B2-83887-0	* Seai Ring + ウェーブワッシャ、d≈14 * Wave Washer, d=14 - スロットルレパーB	1		
14-2-5 3 14-2-6 9 14-2-7 3 14-2-8 3 14-2-9 3 14-2-10 3 14-2-11 3	382-83887-0	* Wave Washer, d=14 、スロットルレバーB		1	
14-2-6 9 14-2-7 3 14-2-8 3 14-2-9 3 14-2-10 3 14-2-11 3	-		1	1	
14-2-7 3 14-2-8 3 14-2-9 3 14-2-10 3 14-2-11 3	910103-6612	Throttle Lever B	1	1	
14-2-7 3 14-2-8 3 14-2-9 3 14-2-10 3 14-2-11 3		★ ボルト * Bolt	1	1	
14-2-8 3 14-2-9 3 14-2-10 3 14-2-11 3	3C8-66308-0	・ ワッシャ、6 − 16 − 1.5 * Washer, 6 − 16 − 1.5	1	1	
14-2-9 3 14-2-10 3 14-2-11 3	3B2-83863-0	ロッド、スロットルレバーB * Rod, Throttle Lever B	1	1	
14-2-10 3 14-2-11 3	3B2-83865-0	ナット(NO.10 - 32VNF) * Nut (NO.10 - 32VNF)	1	1	
14-2-11 3	345-05224-0	ロッドスナップ、5-2.5 * Rod Snap, 5-2.5	1	1	
	3B2-83820-0	ケーブルクリップアッシ * Cable Clip Ass'y	1	1	
	910103-6616	・ ボルト * Bolt	2	2	
14-2-13 9	930103-0600	* ナット * Nut	2	2	
	369-83830-0	メテアリングフックプレート * Steering Hook Plate	1	1	
	910103-0830	ボルト * Bolt	2	2	
	930103-0800	<u>・ ナット</u> * Nut	2	2	
		・ スプリングワッシャ * Spring Washer	2	2	
	941303-0800	opring washer * ワッシャ * Washer		2	
	940103-0800	<i>、</i> ボールホルダー	2	2	
	3A1-83722-0	* Ball Holder * ホルダキャップ	2	2	
	332-83723-0	* Holder Cap + キャップスプリング		1-1	
	332-83724-0	Cap Spring 、 ワッシャ、5.5 - 14 - 1.2	2	2	
	332-83725-0	Washer, 5.5 − 14 − 1.2	2	2	
	3A1-83710-1	* Sleeve B Ass'y 7 ッシャ、5.5 - 14 - 1.2	1		
14-2-24 3	332-83725-0	Washer, 5.5 - 14 - 1.2 シングルリモートコントロールボックスアッシ (RC5D)		1	UNIQUE
14-3 3	3B7-84360-0	Single Remote Control Box Ass'y (RC5D) シングルリモートコントロールボックスアッシ (RC5C)	1	1	for MF/EF : OPT UNIQUE
3	3 B7-84350-1	Single Remote Control Box Ass'y (RC5C)	1	┠─┨	for EP : STD

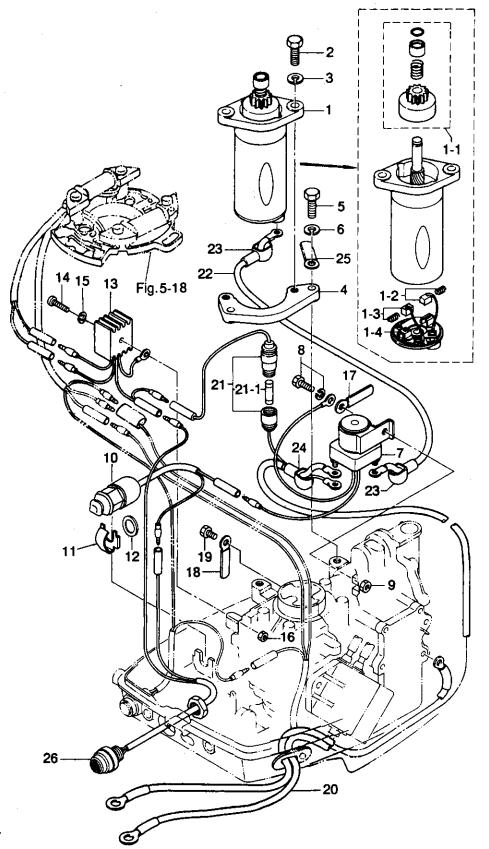


		部品名	個	数 Q'	'ty	備者
見出番号 Ref. No.	部品番号 Part No.	声 西 谷 Part Name	8	6 B		ì晰 考 Remarks
15-1	350-76010-0	スタータモータアッシ Starter Motor Ass'y	1	_		·····
15-1-1	350-76015-0	・ ピニオンアッシ ・ Pinion Ass'y	1	_		
15-1-2	350-76012-0	 カーボンブラシ (+)(スプリング付) * Carbon Brush (+) (with Spring) 	1			
15-1-3	350-76013-0	* カーボンブラシ(−)(スプリング付) * Carbon Brush (−) (with Spring)	1	_		
15-1-4	350-76015-0	* ブラシホルダー * Brush Holder	1	_		
15-2	916103-0830	ボルト Bolt	2			
15-3	941303-0800	プリングワッシャ Spring Washer	4	_		
15-4	350-76011-0	プラケット、スタータモータ Bracket, Starter Motor	1	_		
15-5	910103-0825	ボルト Bolt	2	_		
15-6	346-76040-0	スタータソレノイド Starter Solenoid	1	_		
15-7	910103-6620	ボルト Boit	1	_		
15-8	930103-0600	ナット Nut	1	_		···· ··· ······
15-9	3B2-76060-0	レクチファイアコンプリート Rectifier Complete	1	_		#36351~
15-10	921503-0525	スクリュ Screw	1	_		
15-11	941303-0500	スプリングワッシャ Spring Washer	1	_		
15-12	930103-0500	ナット Nut	1			
15-13	3B2-76120-0	バッテリコード Battery Cord	1	-		#39751~
15-14	3B2-76062-0	ヒューズワイヤ Fuse Wire	1	-		#36351~
15-14-1	346-76212-0	+ ヒューズ (15A) * Fuse (15A)	1	_		
15-15	3B2-76147-1	スタータコード Starter Cord	1	_		#36351~
15-16	3A3-76145-0	キャップ、スタータターミナル Cap, Starter Terminal	2	_		· · · · · · · · · · · · · · · · · · ·
15-17	3B7-76145-0	キャップ、コード Cap, Cord	1	_		#39751~
15-18	309-06972-0	クランプ、6.5 - 47.5P Clamp, 6.5 - 47.5P	2	_		
15-19	910114-0610	ボルト Bott	1	_		
15-20	398-06972-0	クランプ、6.5 - 67P Clamp, 6.5 - 67P	1	_		
15-21	353-84398-0	バンド、リードワイヤ Band, Lead Wire	2	_		
15-22	345-67193-0	グロメット、16 – 2.5 Grommet, 16 – 2.5	1	_		
15-23	345-06917-1	クランプ、9 - 20U Clamp, 9 - 20U	1	_		
15-24	3B2-63624-0	グロメット、スロットルホール Grommet, Throttle Hole	1	_		
15-25	345-67117-0	グロメット、17 - 2.7 Grommet, 17 - 2.7	1			

エレクトリックスタータ (M8B : EP タイプ) Fig. 15 ELECTRIC STARTER (M8B : EP type)

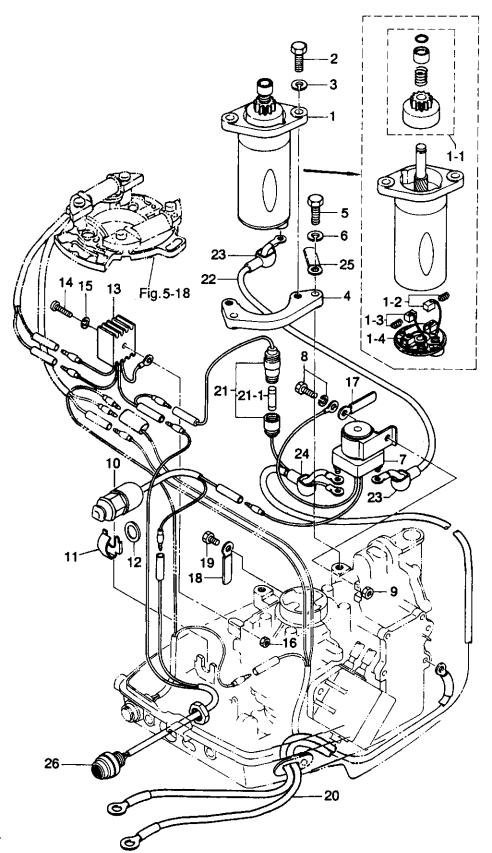


見出番号	部品書号	部品名	佃	散Q	'ty	備考
兄山曾亏 Ref. No.	Part No.	P n 12 Part Name	8 B	6 B		Min
15-26	3B2-76166-0	アシストワイヤコンプリート Assist Wire Complete	1	_		#36351~
15-27	361-76050-0	チョークソレノイド Choke Solenoid	1	_		
15-27-1	361-76063-0	* プランジャ、チョークソレノイド * Plunger, Choke Solenoid	1			
15-28	921503-6408	スクリュ Screw	3	-		
15 -29	346-76057-0	フック、チョークソレノイド Hook, Choke Solenoid	1	-		
15-30	951503-0312	スプリングピン、3 - 12 Spring Pin, 3 - 12	1	_		
15-31	382-76055-0	ブラケット、チョークソレノイド Bracket, Choke Solenoid	1	_		
15-32	921503-0510	スクリュ Screw	2	_		· ·
		· · · · · · · · · · · · · · · · · · ·				
<u>.</u>						
		· · · ·				
		· · · · · · · · · · · · · · · · · · ·		-		
		· · · _ · · · · · · · · · · · · · · · ·				
		··· ····		-		
					_	
	-	· · · · · · · · ·				



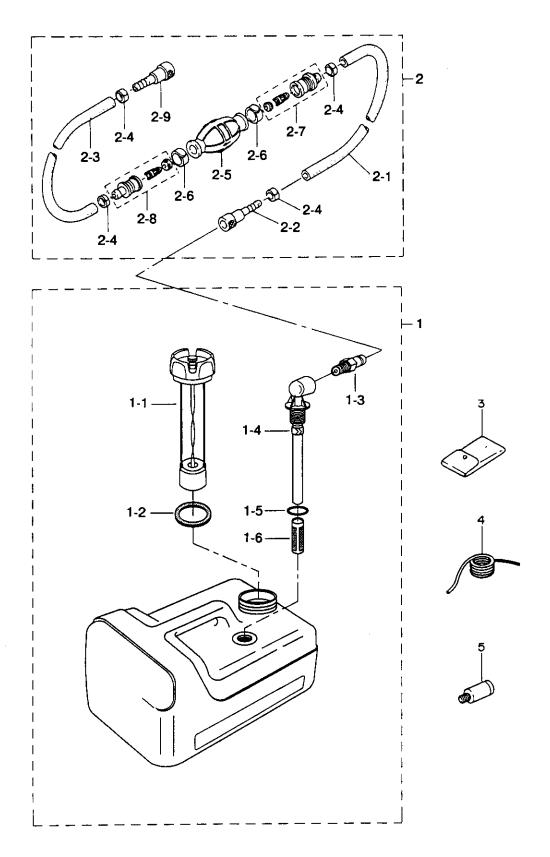
			個打	数 Q'ty	
묵	部品番号 Part No.	部 品 名 Part Name	8	6	· 備考 Bemarks
Ref. No.	Part NO.		В	В	
16-1	350-76010-0	スタータモータアッシ Starter Motor Ass'y	1	1	
16-1-1	350-76015-0	・ ピニオンアッシ * Pinion Ass'y	1	1	
16-1-2	350-76012-0	カーボンプラシ(+) (スプリング付) * Carbon Brush (+) (with Spring)	2	2	
16-1-3	350-76013-0	* カーボンブラシ(ー) (スプリング付) Carbon Brush (ー) (with Spring)	2	2	
16-1-4	350-76014-0	* ブラシホルダ * Brush Holder	1	1	
1 6-2	916103-0830	ボルト Bolt	2	2	ļ
16-3	941303-0800	スプリングワッシャ Spring Washer	2	2	
16-4	350-76011-0	プラケット、スタータモータ Bracket, Starter Motor	1	1	1
16-5	910103-0825	ボルト Bolt	2	2	
16-6	941303-0800	スプリングワッシャ Spring Washer	2	2	
16-7	346-76040-0	スタータソレノイド Starter Solenoid	1	1	
16-8	910103-6620	ボルト Bolt	1	1	
16-9	930103-0600	ナット Nut	1	1	
16-10	398-76080-0	ニュートラルスイッチ Neutral Switch	1	1	8B #47051~
16-11	398-76083-0	アクチュエータ、ニュートラルスイッチ Actuater, Neutral Switch	1		8B #47051~
16-12	3B7-63731-0	ワッシャ、12.5 - 24 - 1 Washer, 12.5 - 24 - 1	1	1	8B #47051~
16-13	382-76060-0	レクチファイアコンプリート Rectifier Complete	1	1	8B #36351~
16-14	921503-0525	スクリュ Screw スプリングワッシャ	1	1	
16-15	941303-0500	Spring Washer	1	1	
16-16	930103-0500	ナット Nut	1	1	
16-17	398-06972-0	クランプ、6.5 - 67P Clamp, 6.5 - 67P	1	1	
16-18	309-06972-0	クランプ、8.5 - 47.5P Clamp, 8.5 - 47.5P	1	1	
16-19	910114-0610	ポルト Bolt	1	1	
16-20	3B2-76120-0	パッテリコード Battery Cord	1	1	8B #39751~
16-21	3B2-76062-0	ヒューズワイヤ Fuse Wire	1	1	8B #36351~
16-21-1	346-76212-0	* ヒューズ (15A) * Fuse (15A)	1	1	
16-22	3B2-76147-1	スタータコード Starter Cord	1	1	8B #36351~
16-23	3A3-76145-0	キャップ、スタータターミナル Cap, Starter Terminai	2	2	
16-24	3B7-76145-0	キャップ、コード Cap, Cord	1	1	8B #39751~
16-25	345-06917-1	クランプ,9 - 20U Clamp, 9 - 20U	1	1	

エレクトリックスタータ (Fタイプ : OPT) Fig. 16 ELECTRIC STARTER (F type : OPT)



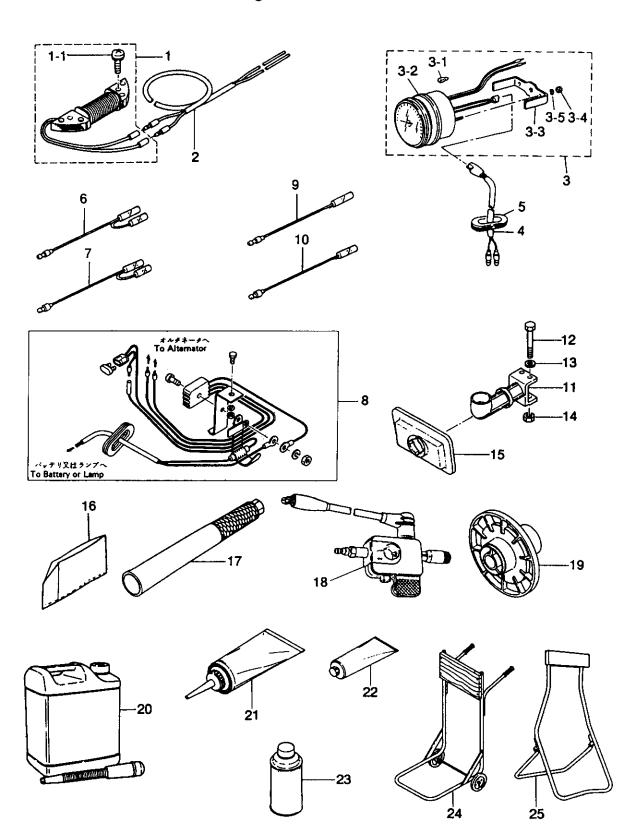
見出番号	部品書号	部品名	個	数C	'ty	備考
Ref. No.	Part No.	Part Name	8 B	6 B		Remarks
16-26	3B2-76026-1	メインスイッチアッシ Main Switch Ass'y	1	1		8B #36351~
		····· ··· ··				
	· · · · · · · · · · · · · · · · · · ·		_			
			-			
			_			
			_			
			<u> </u>			·
<u> </u>						
			-			
			-	-		
			-			
					-	·
			1			<u>, ,,,,</u> ,,,,,,,,,,,,,,,,,,,,,,,,,,,,,,,
			+			
	· · · · · · · · · · · · · · · · · · ·					

セパレートフュエルタンク (プラスティック) • アクセサリー Fig. 17 SEPARATE FUEL TANK (Plastic) • ACCESSORIES



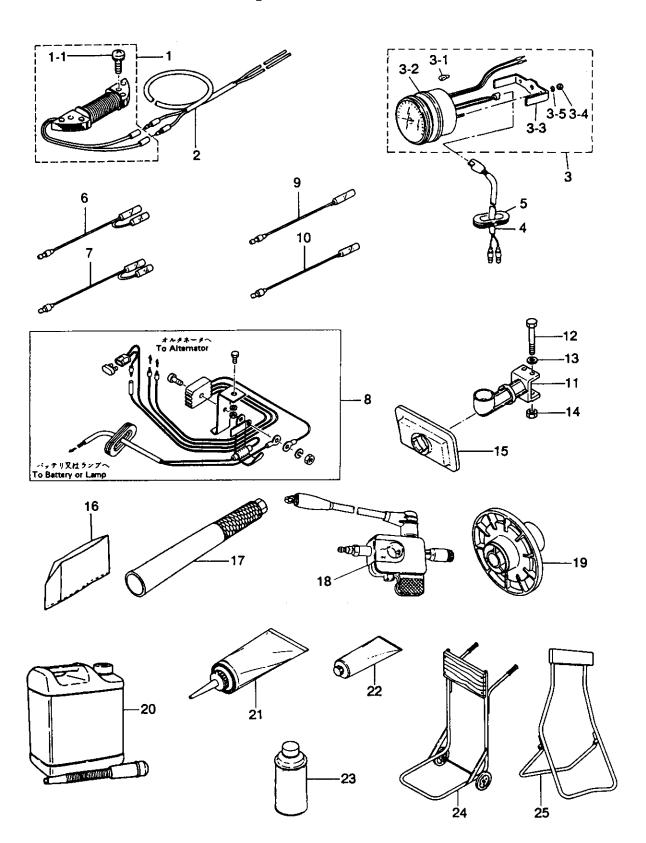
			偃	敗Q	'ty	備考
見出番号 Ref. No.	部品番号 Part No.	部 品 名 Part Name	8 B	6 B		Remarks
17-1	3B2-70167-0	フュエルタンクアッシ (12L) Fuel Tank Ase'y (12L)	1	1		UNIQUE
17-1-1	3B2-70050-0	▼フュエルゲージベンティドキャップアッシ Fuel Gauge Vented Cap Ase'y	1	1		· · · · · · · · · · · · · · · · · · ·
17-1-2	3C7-70021-0	* キャップガスケット * Cap Gasket	1	1		
17-1-3	3E0-70270-0	×イルクイックコネクト * Male Quick Connector	1	1		
17-1-4	3B2-70155-0	▼ フュエルピックアップエルボ ■ Elbow Tubing and Clamp Ase'y	1	1		
17-1-5	3C7-70199-0	・Oリング * O-Ring	1	1		
17-1-6	3C7-70113-0	* フィルタ * Filter	1	1		
17-2	3B7-70200-3	プライマバルブアッシ Primer Bulb Ass'y	1	1		
17-2-1	98AB-7-1600	* フュエルパイプA * Fuel Pipe A	1	1		
17-2-2	3B2-70281-0	 フュエルコネクタ (タンク、フィメール) Fuel Connector (Tank side, Female) 	1	1		
17-2-3	98AB-7-0700	・フュエルパイプB * Fuel Pipe B	1	1		
17-2-4	332-70201-0	* クランプ * Clamp	4	4		
17-2-5	3C7-70211-0	・プライマバルブ * Primer Bulb	1	1		
17-2-6	3C7-70217-0	・ クランプ * Clamp	2	2	-	
17-2-7	3C7-70220-1	・ジョイントAアッシIN * Joint A Ass'y IN	1	1		
17-2-8	3C7-70224-1	▼ ジョイントAアッシOUT ▼ Joint A Ass'y OUT	1	1		
17-2-9	3B2-70250-1	* フュエルコネクタ (エンジン、メール) * Fuel Connector (Engine side, Maie)	1	1		
17-3	369-72100-0	ツールアッシ Tool Ass'y	1	1		
17-4	312-7 <u>2201-0</u>	ローブ Rope	1	1		
17-5	336-60007-0	フラッシングプラグ Flusing Plug	1	1		
<u>.</u>						
						·
	ļ					
			_			

オプショナルパーツ Fig. 18 OPTIONAL PARTS

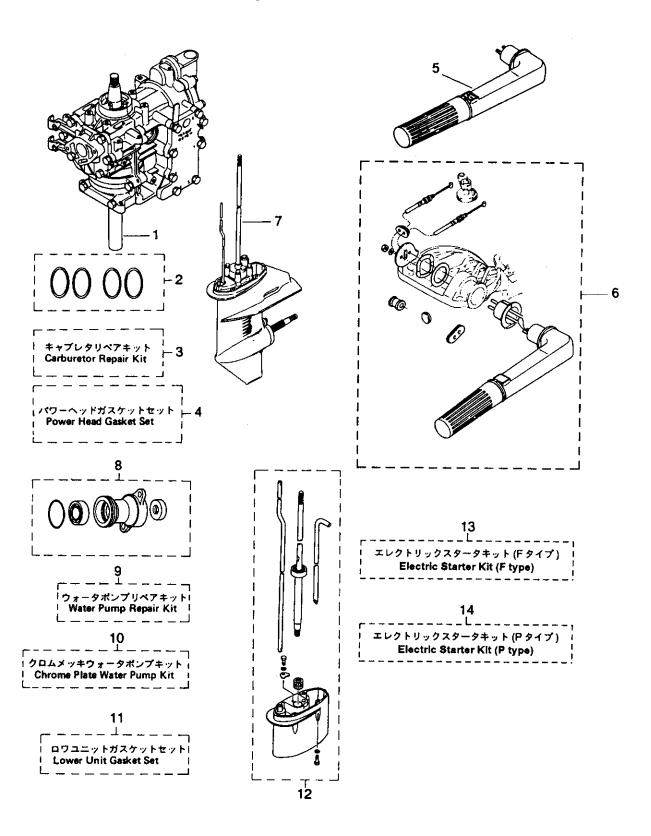


	部品香号	部品名	個	数Q	'ty	僅考
見出番号 Ref. No.	Part No.	Part Name	8 B	6 8		Remarks
18-1	3B2-06123-1	オルタネータセット (80W) Alternator Set (80W)	1	1		for MF type 12V-80W
18-1-1	921521-6625	* スクリュ * Screw	2	2	·	
18-2	369-76167-0	エクステンションコード、ライト Extension Cord, Right	1	1		
18-3	3B7-72530-1	タコメータアッシ Tachometer Ass'y	1	1		UNIQUE
18-3-1	3B7-72659-0	バルブ、メータ 12V - 1.7W Bulb, Meter 12V - 1.7W	1	1		
18-3-2	3B7-72656-0	 ダンパ、メータ Damper, Meter フィッティングプレート 	1	1		
18-3-3	3B7-72661-0	Fitting Plate	1	1		
18-3-4	930203-0500	* ナット Nut * スプリングワッシャ	2	2	ļ	
18-3-5	941303-0500	* スプリングワッジャ * Spring Washer リードワイヤ、タコメータ	2	2		
18-4	361-7253 9 -0	リートリイヤ、ダゴメータ Lead Wire, Tachometer グロメット、コード	1	1		
18-5	345-67169-0	クロメット、コート Grommet, Cord セパレートコード、(イエロー)	1	1		
18-6	361-72543-0	セパレートコード、(イエロー) Separate Cord (Yellow) セパレートコード、(ホワイト)	1	-		
18-7	361-72542-0	セハレートコート、(ホワイト) Separate Cord (White) レクチファイアキットA	1	-	ļ	
18-8	346-76160-1	レクテファイフィットA Rectifier Kit A リードワイヤ (Br)	1	1	 	
18-9	3B2-76097-0	リードワイヤ (Br) Lead Wire (Br) リードワイヤ (B)	1	-		for : EP
18-10	3B2-76098-0	リートワイヤ (D) Lead Wire (B) バーチカルスタータエルボ	1	_		for : EP
18-11	3B2-05911-0	バーテカルスタータエルホ Virtical Starter Elbow ボルト	1	1		
18-12	910114-0654	Bolt	2	2		
18-13	940103-0600	ワッシャ Washer	2	2		
18-14	930103-0600	ナット Nut	2	2	 	
18-15	3B2-05912-0	シールラバー、バーチカルスターティングアクセサリー Seal Rubber, Virtical Starting Accessory ビニールモータカバー (M)	1	1	Ļ	
18-16	332-72311-0	Vinyl Motor Cover (M)	1	1	 	UNIQUE
18- 17	3B2-63037-0	ロングハンドル0.4m Long Handle 0.4m イグニッションチェッカ	1	1	ļ	l
18-18	3F3-72540-0	イクニッションチェッカ Ignition Checker テストプロペラ	1	1	 	ļ
18-19	3B2-64111-0	テストフロペラ Test Propeller スーパーゴールド (0.4L)	1	1	<u> </u>	
18-20	3C7-72301-0	スーパーコールド (0.4L) Super Gold (0.4liter) スーパーゴールド (1.0L)	1	1	 	Engine Oil N.A.F.N.
	3C7-72302-0	スーパーコールト (1.0L) Super Gold (1.0liter) スーパーゴールド (4.0L)	1	1	-	Engine Oll N.A.F.N.
<u>.</u>	3C7-72304-0	Super Gold (4.0iiter)	1	1	ļ	Engine Oil N.A.F.N.
- 	3C7-72303-0	スーパーゴールド (20.0L) Super Gold (20.0liter)	1	1		Engine Oil N.A.F.N. 30 チューブ/ケース
18-21	332-72305-0	ギヤオイル (260cc) Gear Oil (260cc)	1	1		30 チューフィケース 30 tubes/case N.A.F.N

オプショナルパーツ Fig. 18 OPTIONAL PARTS



		部 品 名	個	数ロ	'ty	備考
見出香号 Ref. No.	部品番号 Part No.	部 品 名 Part Name	8 B	6 B		Remarks
	332-72306-0	ギヤオイル (500cc) Gear Oil (500cc)	1	1		20 チューブ/ケース 20 tubes/case N.A.F.N.
18-22	332-72309-0	グリス (250g) Grease (250g)	1	1		24 チューブ/ケース 24 tubes/case N.A.F.N.
18-23	3B7-72326-0	タッチアップペイント (シルバーグレー) Touch-up Paint (Silver Gray)	1	1		12缶/ケース 12 cans/case N.A.F.N.
18-24	332-72401-0	車付スタンド Outboard Stand Caster	1	1		
18-25	332-72402-0	スタンド Stand	1	1	 	
<u> </u>			+		-	
			+			
			+	╞		
			+	-		
			+	$\left \right $	╞	· · · · · · · · · · · ·
		<u> </u>	+		┢	
<u> </u>			+-	┢	┢	
			╉	┢		· · · · · · · · · · · · · · · · · · ·
			+		+	
	<u></u>		+		\vdash	<u> </u>
		······································			+	
<u></u>					+	
	<u> </u>		+	t		
			\uparrow		\uparrow	
	-	······································	╋	╞	1	
			╎	1	1	
<u></u>				T		
<u></u>					Γ	
						
<u> </u>				\top		
<u> </u>						



		部品名	檲	tt Q	'ty	備者
見出香号 Ref. No.	部品番号 Part No.	⊫p dn 1⊐ Part Name	8 B	6 B		Remarks
19-1	3B2B-87100	エンジンショートプロック Engine Short Block	1	1		inci. Engine Base Gasket & Spark plugs
19-2	3B2-87123-0	ピストンリングセット (STD) Piston Ring Set (STD)	1	1		
	3B2-00011-0	・ ピストンリング * Piston Ring	4	4		-
19-2	3B2-87124-0	ピストンリングセット (0.5 O/S) Piston Ring Set (0.5 O/S)	1	1	_	
	3B2-00014-0	・ ピストンリング (0.5) * Piston Ring (0.5)	4	4		· · · · · · · · · · · · · · · · · · ·
19-3	3B2-87122-0	キャブレタリペアキット Carburetor Repair Kit	1	1		· · · · · · · · · · · · · · · · · · ·
	369-02011-0	* ガスケット、キャブレタ * Gasket, Carburetor	1	1		
	369-03222-0	・Oリング、フロートチャンバー * O-Ring, Float Chamber	1	1		
	369-03293-0	* ガスケット、ドレンスクリュ * Gasket, Drain Screw	1	1		
	922503-6414	* スクリュ * Screw	4	4		
	369-03231-0	・フロート * Float	1	1		
	346-03232-0	・アームピン、フロート * Arm Pin, Float	1	1		
	3B2-03240-0	▼ フロートバルブ ▼ Float Valve	1	1		
-	334-03242-0	バルプピン * Valve Pin	1	1		
	344-03244-0	* クリップ * Clip	1	1		
	3F3-03234-0	* スクリュ * Screw	1	1		· · · · · · · · · · · · · · · · · · ·
	346-03256-0	★ ラバーキャップ * Rubber Cap	1	1		
	369-03303-0	・ダイアフラムA * Diaphragm A	1	1		
	369-03306-0	・ダイアフラムB * Diaphragm B	1	1		
	922553-6423	* スクリュ * Screw	4	4		
	369-03302-0	★ ガスケット、ポンプカバー ★ Gasket, Pump Cover	1	1		
	369-03307-0	* ガスケット、ポンプボディー * Gasket, Pump Body	1	1		
	369-03182-0	* ガスケットA、キャブレタカバー * Gasket A, Carburetor Cover	1	1		
	369-03183-0	 ガスケットB、キャブレタカバー Gasket B, Carburetor Cover 	1	1		
	369-03186-0	* スクリュ Screw	2	2		
19-4	3B2-87121-0	パワーヘッドガスケットセット Power Head Gasket Set	1	1		
	3B2-01005-0	★ ガスケット、シリンダヘッド Gasket, Cylinder Head	1	1		

見出番号			個	数 Q'	備者	
Ref. No.	Part No.	Part Name	8 8	6 B	Remarks	
	3B2-02305-0	★ ガスケット、エキゾーストカバー Gasket, Exhaust Cover	2	2		
	3B2-01214-0	★ ガスケット、クランクケースヘッド Gasket, Crank Case Head	1	1		
	3B2-01215-0	オイルシール、12 − 28 − 5 * Oil Seal, 12 − 28 − 5	2	2	Drive Shaft side	
	3B2-00122-0	オイルシール、20 – 40 – 7 Oil Seal, 20 – 40 – 7	1	1	Lower side	
	3B2-01303-0	 オスケット、エンジンベース Gasket, Engine Base オイルシール、20 - 35 - 7 	1	1		
	101-00121-0	* オイルシール、20 - 35 - 7 * Oil Seal, 20 - 35 - 7 * ガスケットインナ、インレットマニホールド	1	1	Upper side	
	3B2-02104-0	* Gasket Inner, Inlet Manifold ガスケットアウタ、インレットマニホールド	1	1		
	3B2-02105-0	Gasket Outer, Inlet Manifold	1	1		
	369-02011-0	* ガスケット、キャノレダ Gasket, Carburetor	1	1		
19-5	3B2S63010-0	ハンドルアッシ Handle Ass'v	1	1		
	002000010-0		1			
19-6	3B2S63000-0	ハンドルキット Handle Kit	1	1		
19-7	3B2S87301-0	ロワユニットアッシS Lower Unit Ass'y S	1	1	For transom 8	
1 9 -7	3B2S87302-0	ロワユニットアッシL Lower Unit Ass'y L	1	1	For transom L	
19-8	3B2S87323-0	プロペラシャフトハウジングアッシ Propeller Shaft Housing Ass'y	1	1		
19-9	3B2-87322-0	ウォータポンプリペアキット Water Pump Repair Kit	1	1		
13-3	3B2-65021-0	* インペラ、ウォータポンプ Impeller, Water Pump	1			
	3B2-65022-0	キー、ポンプインペラ Key, Pump Impeller	1			
	3B2-65011-0	* ライナー、ポンプケース * Liner, Pump Case	1			
	3B2-65025-0	★ ガイドプレート、ウォータポンプ ★ Guide Plate, Water Pump	1	1		
	3 B2-6 5018-0	 ガスケット、ポンプケース Gasket, Pump Case 	1	1		
	3B2-65029-0	* ガスケット、ポンプガイドプレート * Gasket, Pump Guide Plate	1	1		
	916103-0650	* ボルト * Bolt	4	4		
	940103-0600	* ワッシャ * Washer	4	4		
	3 B2-65020-0	* ガスケット、ポンプケースロワ * Gasket, Pump Case Lower	1	1		

			個数 Q'ty			
見出番号 Ref. No.	部品香号 Part No.	部 品 名 Part Nam●	8 B	6 B		r Remarks
19-10	3 B2-6 5231-0	クロムメッキウォータポンプキット Chrome Plated Water Pump Kit	1	1		
	3B2-65021-0	インペラ、ウォータポンプ * Impeller, Water Pump	1	1		
	3B2-65238-0	* ライナー、クロムメッキポンプケース * Liner, Chrome Plated Pump Case	1	1		
	3B2-65239-0	* ガイドプレート、クロムメッキウォータポンプ * Guide Plate, Chrome Plated Water Pump	1	1		
	3B2-65018-0	★ ガスケット、ポンプケース ★ Gasket, Pump Case	1	1		
	3B2-65029-0	★ ガスケット、ポンプガイドプレート ★ Gasket, Pump Guide Plate	1	1		
19-11	3B2-87321-0	ロワユニットガスケットセット Lower Unit Gasket Set	1	1		
	3B2-61012-0	★ ガスケット、ドライブシャフトハウジング Gasket, Drive Shaft Housing	1	1		
	332-60006-0	・ガスケット * Gasket	3	3		
	345-65015-0	・ O リング、3.2 - 47 * O-Ring, 3.2 - 47	1	1		Propeller Shaft
	369-60111-0	オイルシール、15 - 28 - 10 * Oil Seal, 15 - 28 - 10	1	1		Propeller Shaft
	3B2-02312-0	* ガスケット、エキゾーストパイプ Gasket, Exhaust Pipe	1	1		
	3B2-65018-0	* ガスケット、ポンプケース * Gasket, Pump Case	1	1		
	3B2-65029-0	* ガスケット、ポンプガイドプレート Gasket, Pump Guide Plate	1	1		
	3B2-65020-0	ガスケット、ウォータポンプロワ * Gasket, Water Pump Lower	1	1		
	309-60111-0	* オイルシール、12 - 24 - 8 * Oil Seal, 12 - 24 - 8	1	1		Pump Case Lower
	369-66021-1	* Oリング、2.5 - 4.9 * O-Ring, 2.5 - 4.9	1	1		Bushing, Cam Rod
	332-66032-0	・ O リング、2.4 - 15.4 * O-Ring, 2.4 - 15.4	1	1		Bushing, Cam Rod
19-12	3B2S87314-0	* エクステンションハウジングキットUL * Extension Housing Kit UL	1	1		For transom (UL)
19-13	3B2-76400-3	エレクトリックスタータキット(Fタイプ) Electric Starter Kit (F type)	1	1		
	3B2-06194-1	* フライホイルカップ(リングギヤ付) * Flywheel Cup (with Ring Gear)	1	1		
	3B2-06123-1	* オルタネータセット * Alternator Set	1	1		
	350-76010-0	* スタータモータアッシ * Starter Motor Ass'y	1	1	ļ	
	916103-0830	・ボルト * Bot	2	2		
	941303-0800	* スプリングワッシャ * Spring Washer	2	2		
	350-76011-0	 ブラケット、スタータモータ Bracket, Starter Motor 	1	1		
	910103-0825	・ボルト * Bolt	2	2		

見出番号	部品番号	部 品 名	個	数Q	'ty	備考
Ref. No.	Part No.	P R D Part Name	8 B	6 B		n
	941303-0800	* スプリングワッシャ * Spring Washer	2	2		
	346-76040-0	* スタータソレノイド * Starter Solenoid	1	1		
	910103-6620	★ ボルト ★ Bolt	1	1		
	930103-0600	* ナット * Nut	1	1		
	398-76080-0	* ニュートラルスイッチ Neutral Switch	1	1		
	398-76083-0	* アクチュエータ、ニュートラルスイッチ Actuater, Neutral Switch	1	1		
	3B7-63731-0	・ ワッシャ、12.5 - 24 - 1 * Washer, 12.5 - 24 - 1	1	1		
	3B2-76060-0	∗ レクチファイアコンプリート * Rectifier Complete	1	1		
	921503-0525	* スクリュ * Screw	1	1		
	941303-0500	* スプリングワッシャ * Spring Washer	1	1		····
	930103-0500	* ナット * Nut	1	1		
	398-06972-0	・クランプ、6.5 - 67P * Clamp, 6.5 - 67P	1	1		
	309-06972-0	・ クランプ、6.5 − 47.5P Clamp, 6.5 − 47.5P	1	1		
	910114-0610	ボルト * Bolt	1	1		· · · · · · · · · · · · · · · · · · ·
	3B2-76120-0	・バッテリコード Battery Cord	1	1		
	3B2-76062-0	・ ヒューズワイヤ * Fuse Wire	1	1		
	3B2-76147-1	* スタータコード * Starter Cord	1	1		
	3A3-76145-0	* キャップ、スタータターミナル Cap, Starter Terminal	2	2		
	3B7-76145-0	* キャップ、コード Cap, Cord	1	1		
	345-06917-1	クランプ、9 − 20U * Clamp, 9 − 20U	1	1		
	3B2-76026-1	* メインスイッチアッシ Main Switch Ass'y	1	1		
19-14	3B2-76100-2	エレクトリックスタータキット (P タイプ) Electric Starter Kit (P type)	_ 1			· · · · · · · · · · · · · · · · · · ·
	3B2-06194-1	 フライホイルカップ(リングギヤ付) * Flywheel Cup (with Ring Gear) 	1			
	3B2-06123-1	* オルタネータセット Alternator Set	1			·····
	350-76010-0	スタータモータアッシ * Starter Motor Ass'y	1			
	916103-0830	* ボルト * Bolt	2			
	941303-0800	* スプリングワッシャ * Spring Washer	4			
	350-76011-0	* ブラケット、スタータモータ Bracket, Starter Motor	1			
	910103-0825	★ ボルト ★ Bolt	2			

見出書号	部品番号	部品名	個数 Q'ty			(iii #
Ref. No.	Part No.	Part Name	8 B	6 B		Remarks
	346-76040-0	* スタータソレノイド * Starter Solenoid	1			
	910103-6620	・ボルト * Bolt	1			
	930103-0600	* ナット * Nut	1			
	3B2-76060-0	レクチファイアコンプリート * Rectifier Complete	1			
	921503-0525	* スクリュ Screw	1			
	941303-0500	* スプリングワッシャ * Spring Washer	1			
	930103-0500	* ナット * Nut	1			·
	3B2-76120-0	パッテリコード Battery Cord	1			
	3B2-76062-0	・ ヒューズワイヤ Fuse Wire	1			·····
	3B2-76147-1	* $X - y - y - r$ * Starter Cord * $x + r + y - y - y - z + h$	1			
	3A3-76145-0	* $\frac{1}{2}$ Cap, Starter Terminal * $\frac{1}{2}$ $\frac{1}{2}$ $\frac{1}{2}$	2			
	3B7-76145-0	* キャッノ、コート * Cap, Cord , クランプ、 $8.5 - 47.5P$	1			
	30 9 -06972-0	* クランフ、 6.3 - 47.5P Clamp, 6.5 - 47.5P ポルト	2			
	910114-0610	BOK カニンプ 85 - 87D	1			
	398-06972-0	▲ Clamp, 6.5 - 67P	1			
<u></u>	353-84398-0	* Band, Lead Wire グロメット、16 - 2.5	2			
	345-67193-0	[*] Grommet, 16 - 2.5	1			
	345-06917-1	* クランフ、9 = 200 * Clamp, 9 = 20U 、 グロメット、スロットルホール	1			
	3B2-63624-0	* Grommet, Throttle Hole グロメット、17 - 2.7	1			
	345-67117-0	* Grommet, 17 - 2.7 アシストワイヤコンプリート	1			
	3B2-76166-0	* Assist Wire Complete * チョークソレノイド	1			
	361-76050-0	Choke Solenoid	1			
	921503-6408	* Screw * フック、チョークソレノイド	3			
	346-76057-0	* Hook, Choke Solenoid 、スプリングピン、3 - 12		<u> </u>		
	951503-0312	Spring Pin, 3 – 12 プラケット、チョークソレノイド	1			
	3B2-76055-0	* Bracket, Choke Solenoid * スクリュ	1			
	921503-0510	* Screw * キャプレタアッシ(EP)	2	-	\vdash	<u> </u>
<u></u>	3B2-03202-1	* Carburetor Ass'y (EP) エアサイレンサ (EP)	1			
<u> </u>	3B2-02412-0	* Air Silencer (EP)	1			



Tokyo, Japan