# PARTS CATALOG

## NISSAN OUTBOARD MOTOR





Pub. No. M-579

(OB NO. 002-21031-2-NS)

Copyright © 2006 Nissan Marine Co. Ltd. All rights reserved. No part of this manual may be reproduced or transmitted in any form or by any means without the express written permission of Nissan Marine Co., Ltd.

Nissan Marine Co., Ltd. makes no warranty, express or implied, regarding the use of this data. Nissan Marine Co., Ltd. assumes no responsibility for errors or omissions nor assumes any liability for damages resulting from the use of the information contained herein. In some cases a part design may have changed since this manual was published or may not apply to your particular engine model, or a service/parts bulletin may have been issued containing important information pertaining to this model and/or a particular part. Some parts may be serial number and/or model number specific. You are strongly advised to contact your local dealer to ensure the accuracy of the data contained in this manual and to ensure the data contained in this manual applies to your particular model and serial number.

#### HOW TO USE THIS PARTS CATALOG

- 1. This Parts Catalog lists the component parts of the Nissan outboard motors.
- 2. Please keep the Parts Catalog updated each time when receiving the Service Bulletin describing the addition, abolition and/or change of parts.
- 3. Given mark in (\*) to part number shows assembly or kit part.
- 4. Marks in this Parts Catalog show:

STD: Standard G: Gas Assist Manual Tilt Type

OPT: Optional Parts

O/S: Over size

Ass'y: Assembly

AR: As required

M: Manual Tilt Type

F: Tiller Handle Type

O: Auto Mixing Type

P: Pleasure Type

E: Electric Starter Type PTT: Power Trim & Tilt Type

- Attention to order
- 1) Please order painted parts in accordance with following. The parts that fourth figure of the parts number is "B" or "N" have painted. When you order the painted parts, please change the number of fourth figure if it is necessary.

[Example]	
POWER HEAD PARTS	LOWER UNIT PARTS
3 F 3 <u>B</u> 0 1 0 0 1 — 0	3 F 3 <u>S</u> 6 1 1 9 2 — 0
$\downarrow$	$\downarrow$
B : Black (preser	t color) S: Silver gray
S : Silver gray (older o	olor) N : Gray (present color)
— : Blue (older d	olor) — : Blue (older color)

2) Please place an order with us for the marked parts with "UNIQUE" in accordance with following. If there is "UNIQUE" in the Remarks column, you need to refer to the ALTERNATION LIST and rewrite the catalog parts number into the necessary order parts number in the ALTERNATION LIST.

[Example]

TACHOMETER ASS'Y DECAL SET

 Parts Catalog P/N
 3B7-72530-1
 Parts Catalog P/N
 3F3S87802-0

 Order P/N
 3B8-72530-1
 Order P/N for Gray
 3G5N87802-0

for Blue 3G5-87802-0

3) We don't provide that the N.A.F.N. (Not Available For Nissan) parts written in the Remarks column.

#### ALTERNATION LIST FOR "UNIQUE" PARTS

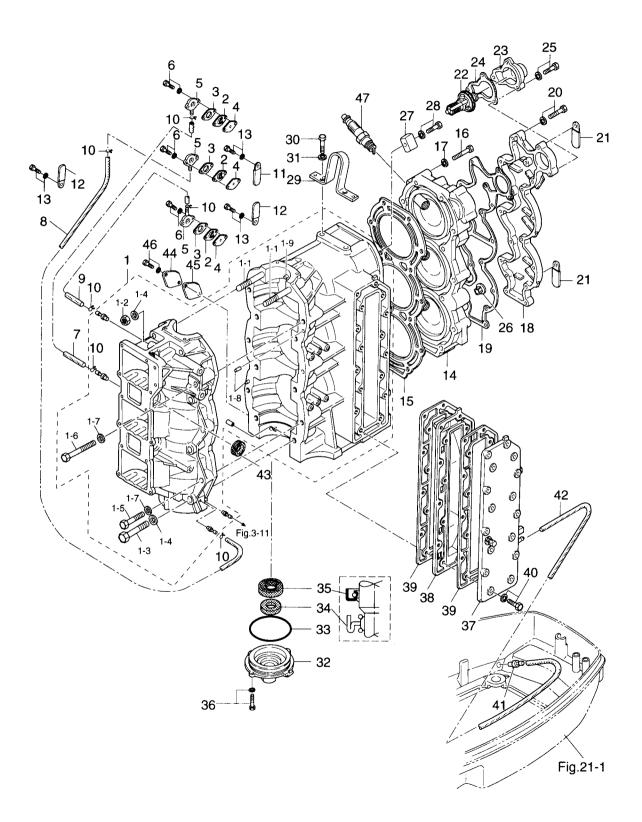
	PART	NO.	
PAGE	IN THIS	FOR ORDER	DESCRIPTION
	CATALOG	FOR ORDER	
68	3B7S67510-1	3B8N67510-5	MOTOR COVER UPPER
70	3B7S87802-1	3B8N87801-5	DECAL SET (90A)
72	3C7-70177-0	3D9-70177-0	FUEL TANK (25L, PLASTIC)
74	3B7-84330-1	3B1-84330-2	REMOTE CONTROL BOX (RC8A)
74	3B7-84340-1	3B1-84340-2	REMOTE CONTROL BOX (RC8B)
84	3B7-72315-0	3B8-72315-0	VINYL MOTOR COVER (3L)

#### <sub>目</sub> 次 CONTENTS

Fig.	1	シリンダ・クランクケースアッシ CYLINDER・CRANK CASE ASS'Y	1
Fig.	2	ピストン・クランクシャフト PISTON・CRANK SHAFT	5
Fig.	3	インレット・リードバルブ INLET・REED VALVE	7
Fig.	4	キャプレタ CARBURETOR	9
Fig.	5	フュエルライン FUEL LINE	13
Fig.	6	スロットル THROTTLE	17
Fig.	7	ステアリングハンドル(Fタイプ) STEERING HANDLE (for F Type)	21
Fig.	8	マグネト MAGNETO	23
Fig.	9	エレクトリックパーツ(C.D. ユニット) ELECTRIC PARTS (C.D.UNIT)	25
Fig.	10	エレクトリックパーツ(スタータモータ) ELECTRIC PARTS (STARTER MOTOR)	27
Fig.	11	エレクトリックパーツ(メインスイッチ;Fタイプ) ELECTRIC PARTS (MAIN SWITCH; F Type)	31
Fig.	12	オイルポンプ(オートミキシング) OIL PUMP (AUTO MIXING)	33
Fig.	13	ドライブシャフトハウジング DRIVE SHAFT HOUSING	37
Fig.	14	ギヤケース(ドライブシャフト) GEAR CASE (DRIVE SHAFT)	41
Fig.	15	ギヤケース(プロペラシャフト) GEAR CASE (PROPELLER SHAFT)	47
Fig.	16	シフト SHIFT	51
Fig.	17	ブラケット BRACKET	55
Fig.	17A	ブラケット (New PTT) BRACKET (for New PTT)	61
Fig.	18	パワートリム&チルトアッシ POWER TRIM & TILT ASS'Y	65
Fig.		パワートリム&チルト POWER TRIM & TILT	67
		パワートリム&チルト (New PTT) POWER TRIM & TILT (for New PTT)	73

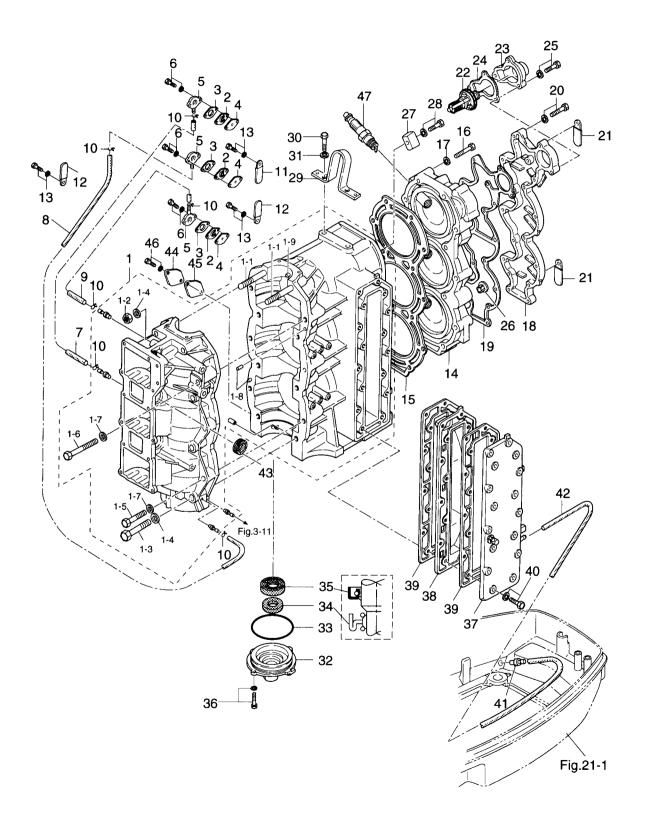
Fig. 20	ガスアシストマニアルチルト(G タイプ) GAS ASSIST MANUAL TILT (G Type)	77
Fig. 21	モータカバー MOTOR COVER	79
Fig. 22	セパレートフュエルタンク(プラスティック) SEPARATE FUEL TANK (Plastic)	83
	アクセサリー ACCESSORIES	
Fig. 24	オプショナルパーツ (1) OPTIONAL PARTS (1)	89
	オプショナルパーツ (2) OPTIONAL PARTS (2)	
	オプショナルパーツ (3) OPTIONAL PARTS (3)	
_	アッセンブリ・キット ASSEMBLY・KIT	

Fig. 1 CYLINDER · CRANK CASE ASS'Y



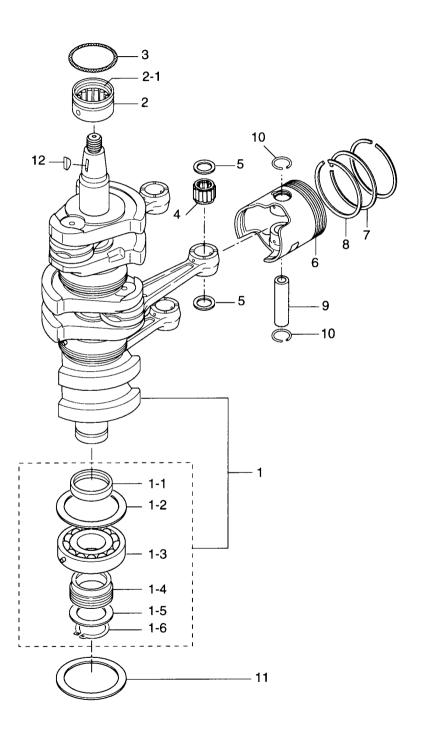
				数 Q	' ty	
見出番号 Ref. No.	部品番号 Part No.	部 品 名 Part Name	80 <b>A</b>	90 A		備 考 Remarks
1-1	3B7B01100-0	シリンダ・クランクケースアッシ Cylinder・Crank Case Ass'y	111	1		
1-1-1	915324-1065	* スタッドボルト *Stud Bolt	2	2		
1-1-2	930121-1000	* ナット *Nut	2	2		
1-1-3	916129-1065	* ボルト *Bolt	6	6		
1-1-4	3B7-01116-0	* ワッシャ, 10.5-20-3.2 *Washer, 10.5-20-3.2	8_	8		
1-1-5	916124-0850	* ボルト *Bolt	5	5		
1-1-6	916124-0865	* ボルト *Bolt	1	1		
1-1-7	345-01015-0	* ワッシャ, 8.5-19.5-3.2 *Washer, 8.5-19.5-3.2	6	6		
1-1-8	345-01111-0	* ダウエルピン,6-12 *Dowel Pin, 6-12	2	2		
1-1-9	345-00117-0	* ノック,メインベアリング *Knock, Main Bearing	1	1		
1-2	3C7-01151-0	チェックバルブ B Check Valve B	3_	3		90A #17475~
1-3	3C7-01153-0	ガスケット A, チェックバルブ Gasket A, Check Valve	3	3		90A #17475~
1-4	3C7-01154-0	ガスケット B, チェックバルブ Gasket B, Check Valve	3	3		90A #17475~
1-5	353-01152-0	キャップ,チェックバルブ Cap, Check Valve	3_	3		
1-6	910103-5525	ボルト Bolt	6	6		
1-7	9807-3-0280	ルブリケーションパイプA Lubrication Pipe A	1	1		
1-8	9807-3-0420	ルブリケーションパイプ B Lubrication Pipe B	1	1		
1-9	9807-3-0440	ルプリケーションパイプ C Lubrication Pipe C	1	1		
1-10	338-01133-0	クリップ Clip	6	6		
1-11	353-06972-0	クランプ,7-80P Clamp,7-80P	1	1		
1-12	309-06972-0	クランプ, 6.5-47.5P Clamp, 6.5-47.5P	2	2		
1-13	910103-6612	ボルト Bolt	3	3		
1-14	3B7B01001-0	シリンダヘッド Cylinder Head	1	1		
1-15	3B7-01005-0	ガスケット,シリンダヘッド Gasket, Cylinder Head	1	1	_	
	916129-0860	ポルト Bolt	14	14		
1-16		ワッシャ, 8.5-19.5-3.2 Washer, 8.5-19.5-3.2	14	14		
1-17	345-01015-0 3B7S01021-0	カバー、シリンダヘッド	1	1		
1-18		ガスケット、シリンダヘッドカバー Gasket, Cylinder Head Cover	1	1		
1-19	3B7-01024-0	ボルト	15	15		
1-20	910121-6630	Bolt クランプ, 6.5-47.5P				Automiving Type
1-21	309-06972-0	Clamp, 6.5-47.5P	2	2	L	Automixing Type

### シリンダ・クランクケースアッシ Fig. 1 CYLINDER・CRANK CASE ASS'Y (cont.)



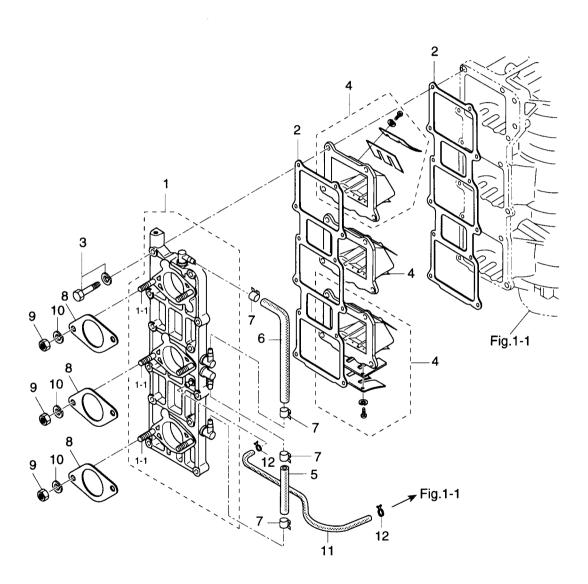
			個	数 Q'ty	
見出番号 Ref. No.	部品番号 Part No.	部 品 名 Part Name	80 A	90 A	備 考 Remarks
1-21	309-06972-0	クランプ、6.5-47.5P Clamp, 6.5-47.5P	1	1	Premixing Type
1-22	3B7-01030-1	サーモスタット Thermostat	1	1	
1-23	3B7S01031-0	キャップ,サーモスタット Cap, Thermostat	1_	1	
1-24	353-01032-0	ガスケット,サーモスタットキャップ Gasket, Thermostat Cap	1	1	
1-25	910103-6640	ボルト Bolt	3_	3	
1-26	3B7-01046-0	プラグ Plug	1	1	
1-27	3B7-60218-1	アノード Anode	1	1	
1-28	910103-5630	ボルト Bolt	1	1	
1-29	3B7S01513-0	ハンガ Hanger	1	1	
1-30	910114-0820	ボルト Bolt	2	2	
1-31	941322-0800	スプリングワッシャ Spring Washer	2	2	
1-32	3B7-01291-1	ヘッドロワ,クランクケース Head Lower, Crank Case	1	1	80A #11176~ 90A #20995~
1-33	171-00053-0	O リング , 2-74.5 O-Ring, 2-74.5	1	1	
1-34	3C7-01215-0	オイルシール,19.6-35-10 Oil Seal,19.6-35-10	1	1	80A #11176~ 90A #20995~
1-35	3B7-00121-0	オイルシール,35-58-9 Oil Seal, 35-58-9	1	1	
1-36	910103-5620	ボルト Bolt	2	2	
1-37	3B7S02300-0	エキゾーストカバー,アウタ Exhaust Cover, Outer	1	1	
1-38	3B7S02302-0	エキゾーストカバー,インナ Exhaust Cover, Inner	1	1	
1-39	3B7-02305-0	ガスケット,エキゾーストカバー Gasket, Exhaust Cover	2	2	
1-40	910121-5835	ボルト Bolt	16	16	
1-41	353-01138-0	ウォータニップル Water Nipple	1	1	
1-42	9810-5-0350	パイプ,ウォータニップル Pipe, Water Nipple	1	1	
	3B7-76093-0	グロメット, 25-5 Grommet, 25-5	2	2	
1-43	3C8-09081-1	プラインドプレート Blind Plate	1	1	for Premixing Type
1-44		ガスケット,ブラインドプレート Gasket, Blind Plate	1	1	80A #11171~ 90A #20945~
1-45	3C8-09082-0 910103-6616	ボルト Bolt	2	2	80A #11171~ 90A #20945~
1-46	9701-0-1009	スパークプラグ Spark Plug	3	3	NGK B8HS-10
1-47		スパークプラグ(レジスタンス) Spark Plug (with Resistance)	3	3	NGK BR8HS-10
	9701-0-1016	Spark Flug (with nesistance)	-   3		DI IOI IO II

Fig. 2 PISTON · CRANK SHAFT



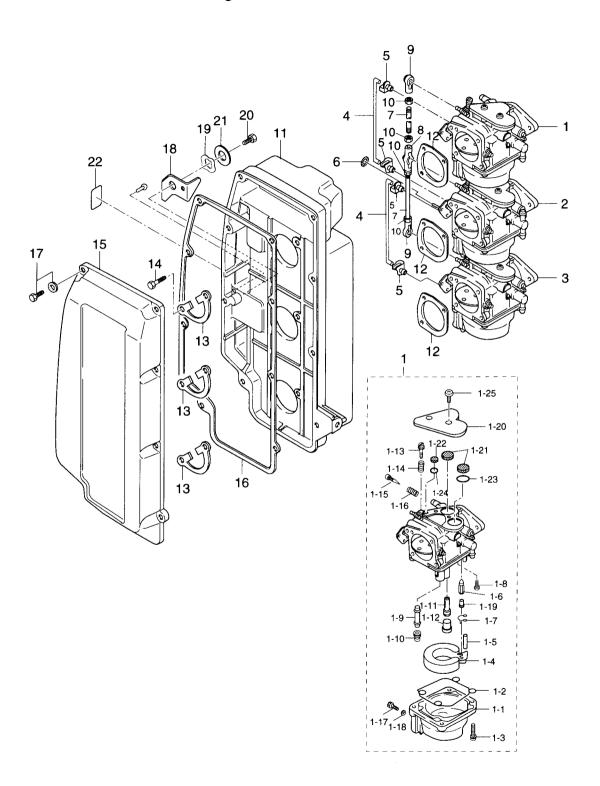
		** D #	個	数 Q'ty	備考
見出番号 Ref. No.	部品番号 Part No.	部品名 Part Name	80 A	90 A	備 考 Remarks
2-1	3B7-00030-0	クランクシャフトアッシ Crankshaft Ass'y	1	1	
2-1-1	3B7-00116-0	* スペーサ,40-52-7 *Spacer, 40-52-7	1	1	
2-1-2	3B7-00115-0	* ワッシャ、66-85-2 *Washer, 66-85-2	1	1	
2-1-3	9603-0-6208	* ベアリング、6208 *Bearing, 6208	1	1	
2-1-4	3B7-09060-0	* ドライブギヤ,オイルポンプ *Drive Gear, Oil Pump	1	1	
2-1-5	353-64036-0	* シム,36-44-0.3 *Shim, 36-44-0.3	AR	AR	
	353-64037-0	* シム,36-44-0.15 *Shim, 36-44-0.15	AR	AR	
	353-64038-0	* シム,36-44-0.1 *Shim, 36-44-0.1	AR	AR	
2-1-6	945107-3500	* C リング,d=35 *C-Ring, d=35	1	1	
2-2	353-00113-0	メインベアリングアッパ Main Bearing Upper	1	1	
2-2-1	353-00121-0	* オイルシール(アッパ,クランクシャフト) *Oil Seal (Upper, Crankshaft)	1	1	Ø36.5- Ø46-8mm
2-3	353-00108-0	O リング, 2.4-44.7 O-Ring, 2.4-44.7	1	1	
2-4	3C7-00042-0	ニードルベアリング,20-25-28 Needle Bearing, 20-25-28	3	3	
2-5	353-00046-0	ワッシャ,スモールエンドベアリング Washer, Small End Bearing	6	6	
2-6	3B7-00001-2	ピストン(STD) Piston(STD)	3	3	
	3B7-00004-2	ピストン(0.5 o/s) Piston(0.5 o/s)	3	3	OPT
2-7	3B7-00011-0	ピストンリング Ist(STD) Piston Ring 1st(STD)	3	3	
	3B7-00014-0	ピストンリング 1st(0.5 o/s) Piston Ring 1st (0.5 o/s)	3	3	OPT
2-8	3B7-00012-0	ピストンリング 2nd (STD) Piston Ring 2nd (STD)	6	6	
	3B7-00015-0	ピストンリング 2nd (0.5 o/s) Piston Ring 2nd (0.5 o/s)	6	6	OPT
2-9	360-00021-0	ピストンピン Piston Pin	3	3	
2-10	353-00024-1	クリップ Clip	6	6	
2-11	3B7-00115-0	ワッシャ、66-85-2 Washer, 66-85-2	1	1	
2-12	334-00131-0	マグネトキー Magneto Key	1	1	

Fig. 3 INLET • REED VALVE



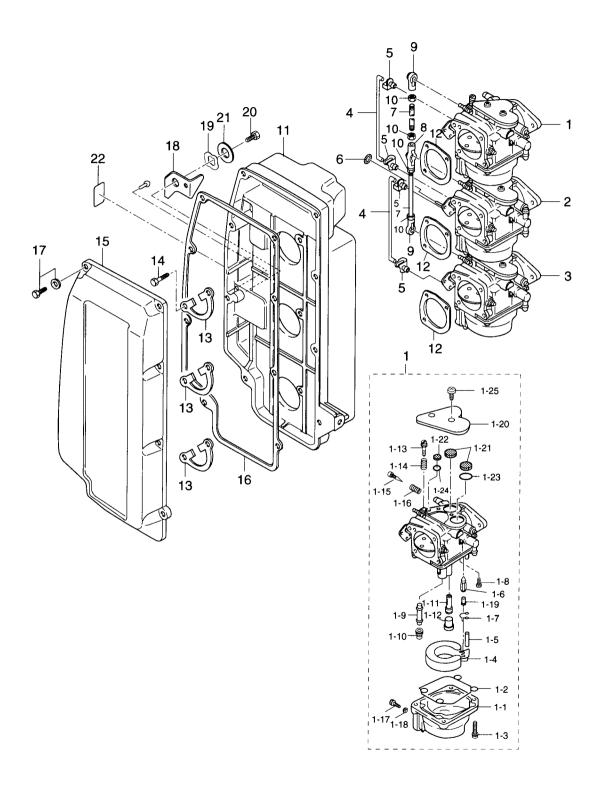
				個数 Q'ty		
見出番号 Ref. No.	部品番号 Part No.	部 品 名 Part Name	80 A	90 A		備 考 Remarks
3-1	3B7S02010-1	インレットマニホールドアッシ Inlet Manifold Ass'y	1	1		80A #11088~ 90A #18666~
3-1-1	915321-0618	* スタッドボルト *Stud Bolt	6	6		
3-2	3B7-02104-0	ガスケット,インレットマニホールド Gasket, Inlet Manifold	2	2		
3-3	910121-6635	ボルト Bolt	12	12		
3-4	3A3-02100-0	リードバルプアッシ Reed Valve Ass'y	3	3		
3-5	9812-7-0080	パイプ A, Lニップル Pipe A, L-Nipple	1	1		
3-6	9812-7-0180	パイプ B, Lニップル Pipe B, L-Nipple	1	1		
3-7	345-70114-0	クリップ Clip	4	4		
3-8	346-02011-0	ガスケット,キャブレタ Gasket, Carburetor	3	3		
3-9	930103-0600	ナット <b>Nut</b>	6_	6		
3-10	941303-0600	スプリングワッシャ Spring Washer	6	6		
3-11	9807-3-0325	ルブリケーションパイプ D Lubrication Pipe D	1	1		
3-12	338-01133-0	クリップ Clip	2	2		
	-					
***						
-						
	<u> </u>					<u> </u>

キャブレタ Fig. 4 CARBURETOR



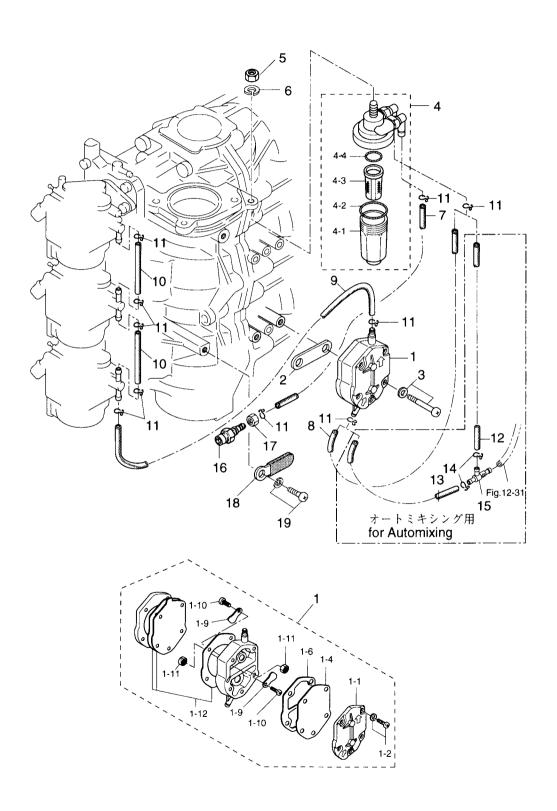
			個	数(	≀' ty	
見出番号 Ref. No.	部品番号 Part No.	部 品 名 Part Name	80 A	90 A		備 考 Remarks
4-1	3L9-03200-0	キャブレタアッパアッシ Carburetor Upper Ass'y	_	1		90A #22253~
	3D8-03200-2	キャブレタアッパアッシ Carburetor Upper Ass'y	1	_		80A #11214~
4-1-1	353-03221-0	* フロートチャンバー *Float Chamber	1	1		X3 Upper, Center, Lowe
4-1-2	346-03222-0	*O リング,フロートチャンバー *O-Ring, Float Chamber	1	1		хз
4-1-3	922503-6414	*スクリュ *Screw	4	4		Х3
4-1-4	346-03231-0	* フロート *Float	1	1		хз
4-1-5	346-03232-0	*アームピン,フロート *Arm Pin, Float	1	1		ХЗ
4-1-6	3B7-03240-0	* フロートバルブ *Float Valve	1	1		хз
4-1-7	344-03244-0	* クリップ *Clip	1	1		ХЗ
4-1-8	3F3-03234-0	* スクリュ *Screw	1	1		ХЗ
4-1-9	3L9-03252-0	* メインノズル *Main Nozzle	1	1		80A #11214~ X3 90A #22253~
4-1-10	3B7-03251-0	* メインジェット #150 *Main Jet #150	1	1		хз
4-1-11	3B7-03255-0	* スロージェット #75 *Slow Jet #75	1	1		ХЗ
4-1-12	346-03256-0	*ラバーキャップ *Rubber Cap	1	1		ХЗ
4-1-13	346-03265-0	*ストップスクリュ *Stop Screw	1	1		Carburetor Upper
4-1-14	346-03267-0	* スプリング A *Spring A	1	1		Carburetor Upper
4-1-15	346-03266-0	* アジャストスクリュ *Adjust Screw	1	1		ХЗ
4-1-16	353-03268-0	* スプリング B *Spring B	1	1		Х3
4-1-17	345-03292-0	*ドレンスクリュ *Drain Screw	1	1		хз
4-1-18	336-03293-0	* ガスケット *Gasket	1	1		Х3
4-1-19	334-03242-0	*バルブピン *Valve Pin	1	1		Х3
4-1-20	3C7-03181-0	* キャプレタカバー *Carburetor Cover	1	1		Х3
4-1-21	3C7-03182-0	* ガスケット A、キャブレタカバー *Gasket A, Carburetor Cover	2	2		Х3
4-1-22	3C7-03183-0	* ガスケット B,キャプレタカバー *Gasket B,Carburetor Cover	1	1		хз
4-1-23	3C7-03184-0	*プレート A、カバーガスケット *Plate A, Cover Gasket	1	1		ХЗ
4-1-24	3C7-03185-0	*プレートB, カバーガスケット *Plate B, Cover Gasket	1	1		хз
4-1-25	3C7-03186-0	*スクリュ *Screw	2	2		хз
4-2	3L9-03207-0	キャプレタセンタアッシ Carburetor Center Ass'y	1	1		80A #11214~ 90A #22253~
4-3	3L9-03210-0	キャプレタロワアッシ Carburetor Lower Ass'y	1	1		80A #11214~ 90A #22253~
4-4	353-67191-0	チョークバルブロッド Choke Valve Rod	2_	2		

キャブレタ Fig. 4 CARBURETOR (cont.)



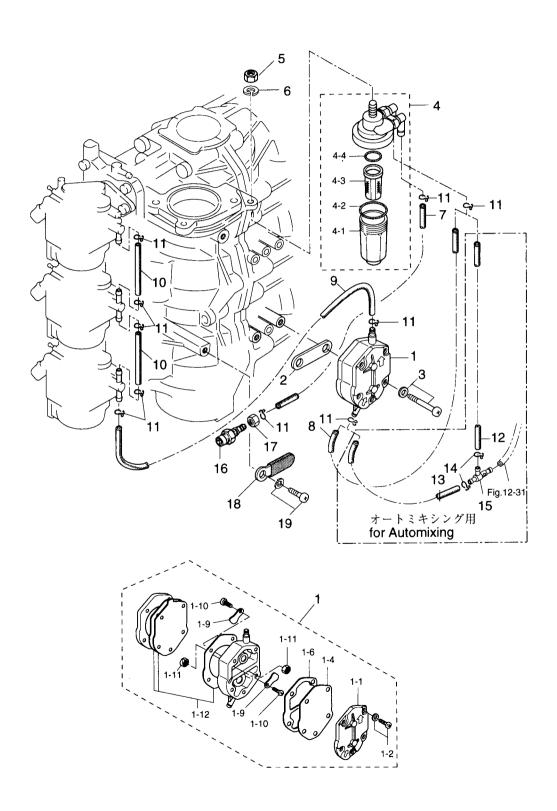
					' ty	4	
見出番号 Ref. No.	部品番号 Part No.	部 品 名 Part Name	80 A	90 A		備  考 Remarks ——————	
4-5	345-05223-1	ロッドスナップ , 3.5-2 Rod Snap, 3.5-2	4	_4			
4-6	3C7-03271-0	O リング , 1.5-2.5 O-Ring, 1.5-2.5	1	1			
4-7	353-63709-0	スロットルロッド Throttle Rod	2	2			
4-8	3B7-05229-0	キャップ B, ボールジョイント Cap B, Ball Joint	1	1			
4-9	3B7-05243-0	キャップC, ボールジョイント Cap C, Ball Joint	2_	2			
4-10	930106-0500	ナット <b>Nut</b>	4	4		11.00 1.05 (4	
4-11	3B7-02411-0	エアサイレンサ Air Silencer	1	1		リベット, 2-5付 with Rivete, 2-5	
4-12	346-02414-0	ガスケット, エアサイレンサ Gasket, Air Silencer	3	3			
4-13	345-02417-1	ロックプレート,エアサイレンサ Lock Plate, Air Silencer	3	3			
4-14	910121-0618	ボルト Bolt	6	6			
4-15	3B7-02415-0	カバー,エアサイレンサ Cover, Air Silencer	1_	1			
4-16	3B7-02418-0	ガスケット,エアサイレンサカバー Gasket, Air Silencer Cover	1	1			
4-17	910103-5620	ボルト Bolt	8	8			
4-18	3B7-67152-0	レバー , チョーク Lever, Choke	1	1	_		
4-19	941403-1000	ウェーブワッシャ, d=10 Wave Washer, d=10	1	1			
4-20	910103-0610	ボルト Bolt	1	1			
4-21	346-67115-0	ワッシャ, 6.5-21-1.0 Washer, 6.5-21-1.0	1	1	<u> </u>		
4-22	3B7-72015-0	ラベル , チョーク Label, Choke	1	1			
					_		
					_		

フュエルライン Fig. 5 FUEL LINE



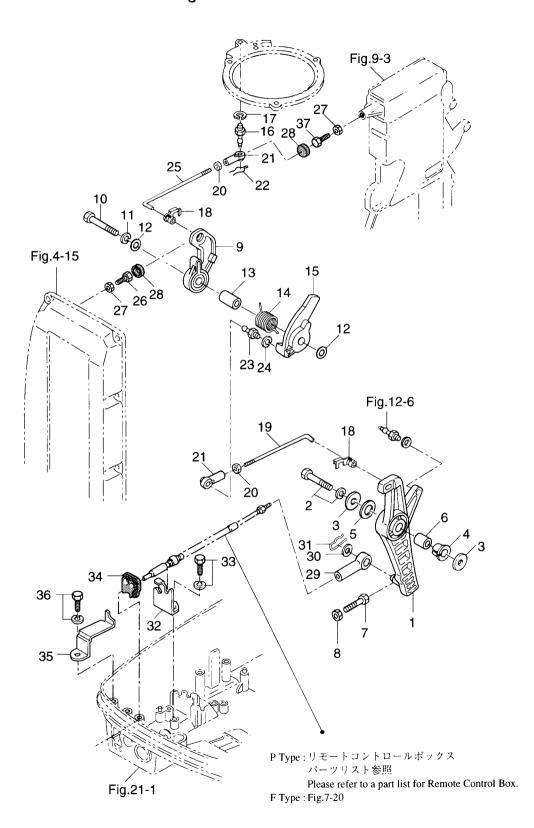
, _ = _		個			ˈty 備 考
見出番号 Ref. No.	部品番号 Part No.	部 品 名 Part Name	80 <b>A</b>	90 A	Remarks
5-1	356-04000-1	フュエルポンプ Fuel Pump	1	1	
5-1-1	334-04004-0	* ポンプカバー *Pump Cover	1	1	
5-1-2	922512-6528	*スクリュ *Screw	3	3	
5-1-4	334-04005-0	* ダイヤフラム *Diaphragm	1	1	
5-1-6	334-04007-0	* ガスケットB, ダイヤフラム *Gasket B, Diaphragm	1	1	
5-1-9	356-04044-0	* チェックバルブ *Check Valve	2	2	
5-1-10	921722-0306	*スクリュ *Screw	2	2	
5-1-11	930222-0300	*ナット *Nut	2	2	
5-1-12	356-04030-0	* ダイヤフラム B セット *Diaphragm B Set ガスケット、フュエルポンプ	1	1	
5-2	346-04901-0	Gasket, Fuel Pump	1	1	
5-3	921503-6640	スクリュ Screw	2	2	
5-4	3B7-02230-0	フィルタアッシ Filter Ass'y	1	1	
5-4-1	3B7-02237-0	* カップ *Cup	1	1	
5-4-2	3B7-02235-0	*O リング A *O-Ring A	1	1	
5-4-3	3B7-02234-0	* フィルタ *Filter	1	1	
5-4-4	3B7-02236-0	* O リング B *O-Ring B	1	1	
5-5	930106-0800	ナット Nut	1	1	
5-6	941303-0800	スプリングワッシャ Spring Washer	1	1	
5-7	9810-5-0380	フュエルパイプ A Fuel Pipe A	1	1	
5-8	9810-5-0400	フュエルパイプ B Fuel Pipe B	1	1	for Premixing
5-9	9810-5-0440	フュエルパイプC Fuel Pipe C	1	1	
5-10	9810-5-0100	フュエルパイプ D Fuel Pipe D	2	2	
5-11	338-02215-0	クリップ Clip	10	10	
5-12	9810-5-0270	フュエルパイプE Fuel Pipe E	1	1	for Automixing 80A #11088~ 90A #18666~
5-13	9810-5-0150	フュエルパイプF Fuel Pipe F	1	1	
5-14	338-02215-0	クリップ Clip	2	2	
5-15	3C8-09075-0	チェックバルブコンプリート Check Valve Complete	1	1	
5-16	3B2-70260-1	フュエルコネクタ(エンジン,メール) Fuel Connector (Engine, Male)	1	1	
5-17	931103-1000	ナット 10, P1.25 Nut 10, P1.25	1	1	
5-18	309-06972-0	クランプ,6.5-47.5P Clamp,6.5-47.5P	1	1	

フュエルライン Fig. 5 FUEL LINE (cont.)



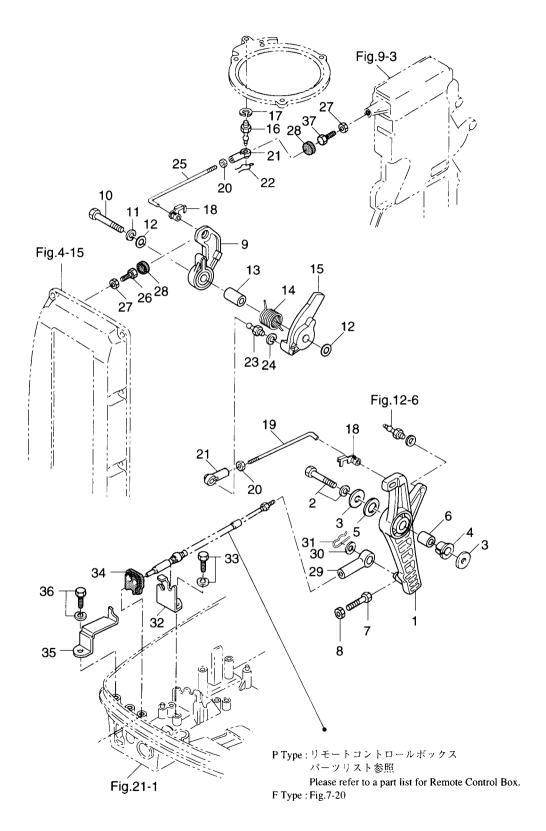
					個数 Q'ty		
見出番号 Ref. No.	部品番号 Part No.	部 品 名 Part Name	80 A	90 A		備 考 Remarks	
5-19	921503-6612	スクリュ Screw	1	1			
						.,	

スロットル Fig. 6 THROTTLE



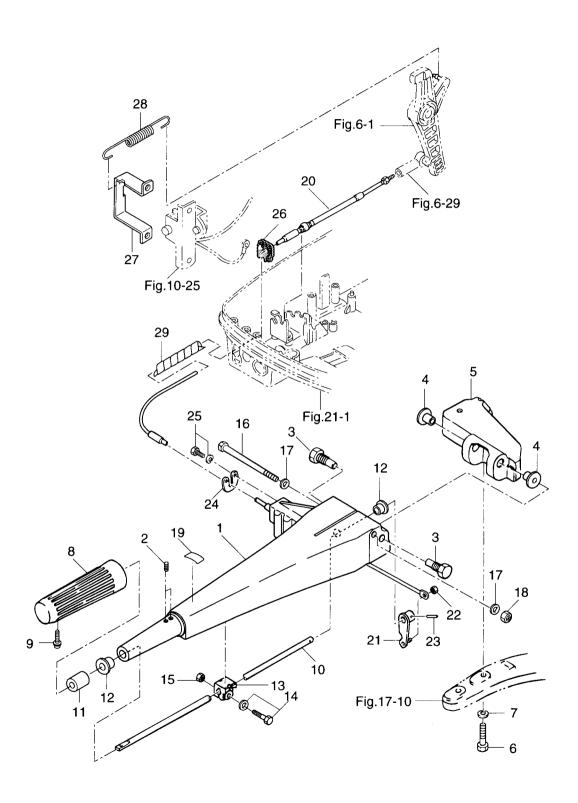
			数 Q'I	ty 備 考	
見出番号 Ref. No.	部品番号 Part No.	部 品 名 Part Name	80 A	90 A	順 考 Remarks
6-1	3B7S63711-1	アドバンサアーム Advancer Arm	1	1	
6-2	910103-6835	ボルト Bolt	1	1	
6-3	3B7-63730-0	ワッシャ, 8.5-24-1.5 Washer, 8.5-24-1.5	2	2	
6-4	3B7-63713-0	ブッシング,12-14-15.5 Bushing, 12-14-15.5	1	1	
6-5	3B7-63731-0	ワッシャ, 12.5-24-1 Washer, 12.5- <b>24-1</b>	1	1	
6-6	3B7-63732-0	カラー , 8.4-12-17 Collar, 8.4-12-17	1	1	
6-7	910103-0630	ボルト Bolt	1	1	
6-8	930103-0600	ナット Nut	1	1	
6-9	3B7-63712-0	アドバンサレバー Advancer Lever	1_	1	
6-10	910103-0845	ボルト Bolt	1	1	
6-11	941303-0800	スプリングワッシャ Spring Washer	1	1	
6-12	940103-0800	ワッシャ Washer	2	2	
6-13	3B7-63721-0	カラー、スロットルカム Collar, Throttle Cam	1	1	
6-14	3B7-63727-0	スプリング、スロットルカム Spring, Throttle Cam	1	1	
6-15	3B7-63718-0	スロットルカム Throttle Cam	1	1	
6-16	3B7-05244-0	ボールジョイント C Ball Joint C	1	1	
6-17	941303-0600	スプリングワッシャ Spring Washer	1	1	
6-18	3B7-63733-0	ロッドスナップ , 5-3 Rod Snap, 5-3	2	2	
6-19	3B7-63716-0	リンクロッド A Link Rod A	1	1	
6-20	930106-0500	ナット Nut	2	2	
6-21	3B7-05243-0	キャップC, ボールジョイント Cap C, Ball Joint	2	2	
6-22	951703-0500	スナップリテーナ、d=5 Snap Retainer, d=5	1	1	
	346-05228-0	ボールジョイント B Ball Joint B	1	1	
6-23	941303-0600	スプリングワッシャ Spring Washer	1	1	
6-24		リンクロッド B Link Rod B	1	1	
6-25	3B7-63715-0	ボルト	1		
6-26	910103-0630	Bolt ナット	2	2	
6-27	930103-0600	Nut ダンパ, ストッパ	2	2	
6-28	3B7-63734-0	Damper, Stopper ケーブルジョイント		1	
6-29	3B7-83715-0	Cable Joint           ワッシャ、8.5-18-1.6	1	1	
6-30	353-83719-0	Washer, 8.5-18-1.6	1	1	

スロットル Fig. 6 THROTTLE (cont.)



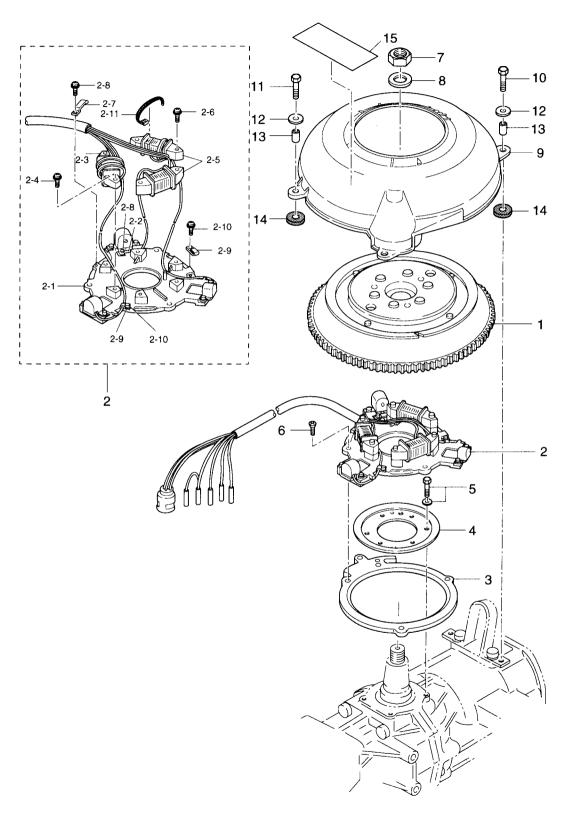
			個数 Q'ty		' ty	
見出番号 Ref. No.			80 A	90 A		備  考 Remarks
6-31	951603-0800	R ピン,d=8 R-Pin, d=8	11	1		
6-32	3B7-83720-0	ケーブルクリップ Cable Clip	1	1		
6-33	910103-6616	ボルト Bolt	2	2		
6-34	3B7-83732-0	グロメット,リモートコントロールケーブル Grommet, Remote Control Cable	1	1		for P Type
6-35	3B7-76117-0	クランプ、コード Clamp, Cord	1	1		
6-36	910103-6614	ボルト Bolt	1	1		
6-37	910103-0625	ボルト Bolt	1	1		
			_		-	

Fig. 7 STEERING HANDLE (for F Type)



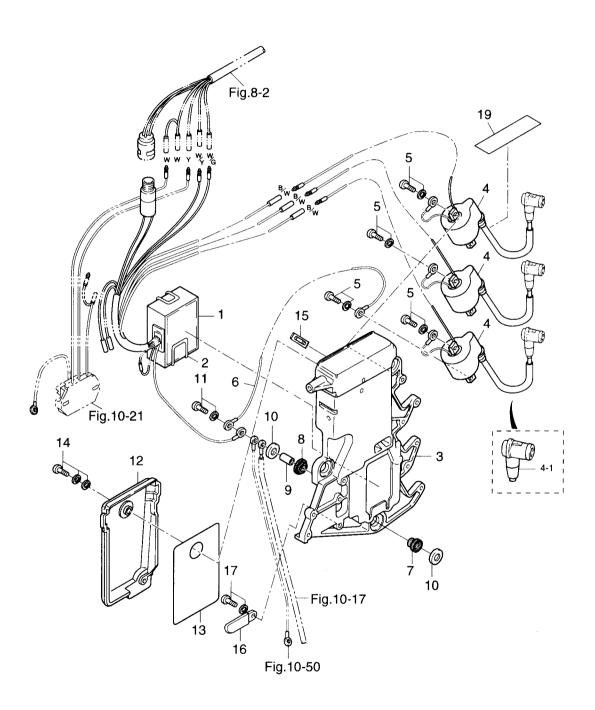
			個	数 Q'ty	## ##.
見出番号 Ref. No.		部 品 名 Part Name	80 <b>A</b>	90 A	備 考 Remarks
7-1	3B7S63011-1	ハンドルA Handle A	1	1	
7-2	353-63029-0	スクリュ,ハンドルグリップストップ Screw, Handle Grip Stop	2	2	
7-3	353-63201-1	ボルト,ハンドル A Bolt, Handle A	2	2	
7-4	353-63207-0	カラー,10.2-12-12 Collar,10.2-12-12	2	2	
7-5	3B7S63051-1	ハンドル B Handle B	1	1	
7-6	916114-0845	ボルト Bolt	2	2	
7-7	941303-0800	スプリングワッシャ Spring Washer	2	2	
7-8	350-63012-0	グリップ Grip	1	1	
7-9	920803-0520	スクリュ Screw	1	1	
7-10	3B7-63041-0	スロットルシャフト Throttle Shaft	11	1	·
7-11	345-63048-0	ラバー, スロットルシャフトA Rubber, Throttle Shaft A	1	1	
7-12	350-63046-0	ブッシング,8.4-10-11 Bushing, 8.4-10-11	2	2	
7-13	3B2-63035-1	フリクションピース,グリップ Friction Piece, Grip	1	1	
7-14	910103-5620	ボルト Bolt	1	1	
7-15	930103-0600	ナット Nut	1	1	
7-16	3B7-63203-0	ボルト, 8-105 Bolt, 8-105	1	1	
7-17	940103-0800	ワッシャ Washer	2	2	
7-18	930403-0800	ナイロンナット、8P1.25 Nylon Nut, 8P1.25	1	1	
7-19	334-72019-0	ラベル、スロットル Label, Throttle	1	1	
7-20	3B7-63600-2	スロットルケーブル Throttle Cable	1	1	
7-21	3B7-63064-0	レバー, スロットルシャフト Lever, Throttle Shaft	1	1	
7-22	930403-0400	ナイロンナット、4P0.7 Nylon Nut, 4P0.7	1	1	
7-23	951403-0316	スプリングピン, 3-16 Spring Pin, 3-16	1	1	
7-24	3B7-63604-0	ホルダ、スロットルケーブル Holder, Throttle Cable	1	1	
7-25	910103-6512	ボルト Bolt	2	2	
7-25	3B7-66226-0	グロメット、シフトロッド Grommet, Shift Rod	1	1	
7-27	3B7-63737-0	ステー、スロットルアシスト Stay, Throttle Assist	1	1	
7-28	3B7-63736-0	スプリング,スロットルアシスト Spring, Throttle Assist	1	1	
7-29	3B7-63608-0	スパイラルチューブ Spiral Tube	1	1	
1-23	357-00000-0	орни того			

マグネト Fig. 8 MAGNETO



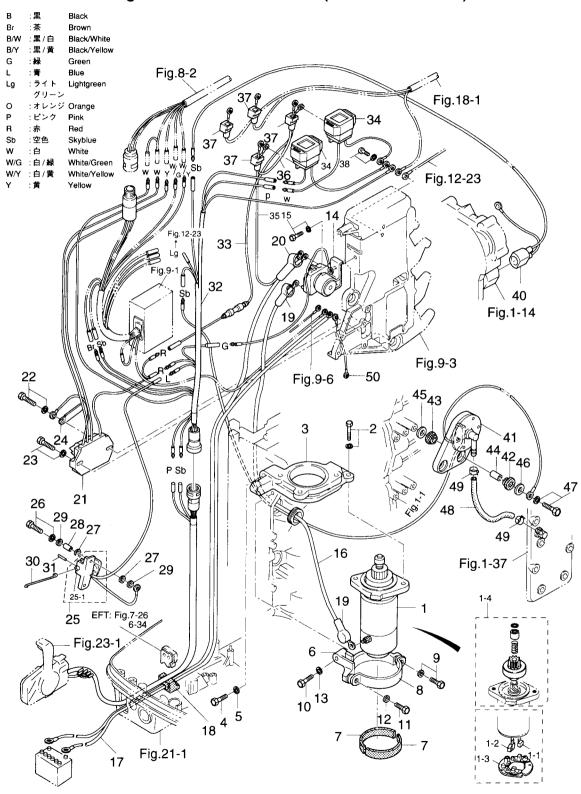
			個	数 Q'	ty
見出番号 Ref. No.	部品番号 Part No.	部 品 名 Part Name	80 A	90 A	備 考 Remarks
8-1	3B7-06101-1	フライホイル Flywheel	1	1	80A #11176~ 90A #20995~
8-2	3B7-06103-2	コイルプレートアッシ Coil Plate Ass'y	1	1	80A # 90A #
8-2-1	3B7-06130-2	*パルサプレートアッシ *Pulser Plate Ass'y	1	1	80A # 90A #
8-2-2	3B7-06131-0	* ホルダ, パルサ *Holder, Pulser	1	1	
8-2-3	3B7-06120-1	* エキサイタコイル *Exciter Coil	1	1	
8-2-4	921521-6630	*スクリュ *Screw	2	2	
8-2-5	3B7-06123-1	* オルタネータ *Alternator	1 set	set	
8-2-6	921521-6630	*スクリュ *Screw	4	4	
8-2-7	3B7-06135-0	* ホルダ,マグネトコード *Holder, Magneto Cord	1	1	
8-2-8	922521-0406	*スクリュ *Screw	2	2	
8-2-9	3B7-06132-0	* クランプ , パルサ *Clamp,Pulser	2	2	
8-2-10	921521-6406	*スクリュ *Screw	2	2	
8-2-11	3B7-06133-0	*バンド, リードワイヤ *Band, Lead Wire	4	4	
8-3	3B7-63723-0	セットリング Set Ring	1	1	
8-4	346-63722-2	ガイドプレート Guide Plate	1_	1	
8-5	910121-6616	ボルト Bolt	4	4	204 #
8-6	921503-6510	スクリュ Screw	3	3	80A # 90A #
8-7	353-00132-0	ナット, 18P1.5 Nut, 18P1.5	11_	1	
8-8	353-00133-0	ワッシャ, 19-34-3 Washer, 19-34-3	1	1	
8-9	3C7-06301-0	カバー,リングギヤ Cover, Ring Gear	1	1	
8-10	910103-0616	ボルト Bolt	2	2	
8-11	910103-0625	ボルト Bolt	2	2	
8-12	3C8-66308-0	ワッシャ, 6-16-1.5 Washer, 6-16-1.5	4	4	
8-13	353-76079-0	カラー, 6.2-9-9.3 Collar, 6.2-9-9.3	4	4	
8-14	3B7-06305-0	マウントラバー, 9-16-4.3 Mount Rubber, 9-16-4.3	4	4	
8-15	3C7-72182-0	コーションラベル(CE-C) Caution Label(CE-C)	1	1	

Fig. 9 ELECTRIC PARTS (C.D.UNIT)



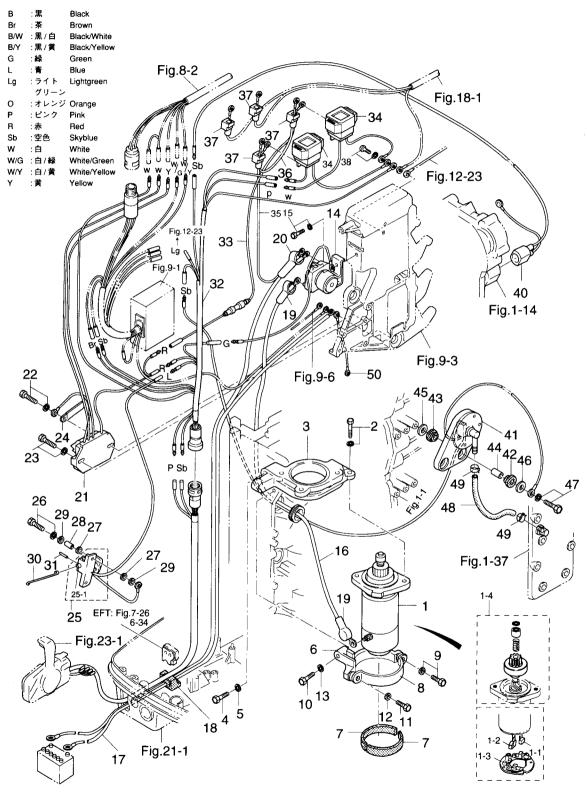
見出番号 Ref. No.	部品番号 Part No.	部 品 名 Part Name	80 A	90 A	備 考 Remarks
9-1	3B7-06160-1	C. D. ユニット C.D. Unit	1	1	80A #11176~ 90A #20995~
9-2	3B7-06165-0	バンド, C.D.ユニット Band, C.D. Unit	1	1	
9-3	3B7-06901-2	エレクトリックブラケット Electric Bracket	1_	1	80A #11214~ 90A #22365~
9-4	3B7-06050-1	イグニッションコイルアッシ(レジスタンスキャップ付) Ignition Coil Ass'y (W/Resistance Cap)	3	3	
9-4-1	3C7-06921-0	* プラグキャップ *Plug Cap	3	3	
9-5	910103-5620	ボルト Bolt	6	6	
9-6	3B7-76142-0	アースコード Ground Cord	1	1	
9-7	3B7-06920-0	マウントラバー , 8.5-14-2.5 Mount Rubber, 8.5-14-2.5	3	3	
9-8	346-67113-0	マウントラバー Mount Rubber	3	3	
9-9	346-67114-0	スペーサ , 6.2-9-15.7 Spacer, 6.2-9-15.7	3	3	
9-10	346-67115-0	ワッシャ , 6.5-21-1.0 Washer, 6.5-21-1.0	6	6	
9-11	910103-6630	ボルト Bolt	3	3	
9-12	3B7-06902-1	カバー、エレクトリックブラケット Cover, Electric Bracket	1	1	80A #11214~ 90A #22365~
9-13	3B7-72028-1	ラベル,ワイヤリングダイヤグラム Label, Wiring Diagram	1	1	
9-14	910103-0620	ボルト Bolt	2	2	
9-15	353-76213-0	ヒューズ,スペア Fuse, Spare	1	1	
9-16	353-06972-0	クランプ, 7-80P Clamp, 7-80P	1	1	
9-17	910103-6612	ボルト Bolt	1	1	
9-19	3C7-72181-0	コーションラベル(CE-B) Caution Label(CE-B)	1	1	
				<del>                                     </del>	
			+		
				-	
				1	<u> </u>

Fig. 10 ELECTRIC PARTS (STARTER MOTOR)



			個	数 Q'1	
見出番号 Ref. No.	部品番号 Part No.	部 品 名 Part Name	80 A	90 A	備 考 Remarks
10-1	353-76010-3	スタータモータ Starter Motor	1	1	80A #11163~ 90A #20755~
10-1-1	353-76012-2	* ブラシ ⊕ *Brush⊕	2	2	
10-1-2	353-76013-2	* ブラシ ⊝ *Brush⊝	1	1	
10-1-3	353-76017-0	* スプリング,ブラシ *Spring, Brush	3	3	
10-1-4	353-76015-0	* ピニオンアッシ *Pinion Ass'y	1	1	
10-2	910103-6835	ボルト Bolt	2	2	
10-3	3B7S05101-0	ブラケットアッパ, スタータモータ Bracket Upper, Starter Motor	1	1	
10-4	916114-0845	ボルト Bolt	2	2	
10-5	941322-0800	スプリングワッシャ Spring Washer	2	2	
10-6	353S76006-1	ブラケット,スタータモータ Bracket, Starter Motor	1	1	
10-7	353-76007-1	ラバー,スタータモータ Rubber, Starter Motor	2	2	
10-8	353-76009-2	バンド,スタータモータ Band, Starter Motor	1	1	
10-9	910103-5840	ボルト Bolt	1	1	
10-10	910114-0845	ボルト Bolt	1	1	
10-11	910103-0820	ポルト Bolt	1	1	
10-12	940103-0800	ワッシャ <b>Washer</b>	1	1	
10-13	941303-0800	スプリングワッシャ Spring Washer	1	1	
10-14	346-76040-0	スタータソレノイド Starter Solenoid	1	1	
10-15	910103-6616	ボルト Bolt	1	1	
10-16	3B7-76141-0	スタータコード Starter Cord	1	1	
10-17	3B7-76120-0	バッテリコード Battery Cord	1	1	
10-18	3B7-76116-0	グロメット,コード Grommet, Cord	1	1	
10-19	3A3-76145-0	キャップ, バッテリコード Cap, Battery Cord	2	2	
10-20	3B7-76145-0	キャップ、コード Cap, Cord	1	1	
10-21	3B7-76065-3	レクチファイヤコンプリート Rectifier Complete	1	1	
10-22	910114-5635	ボルト Bolt	1	1	
10-23	910114-5620	ボルト Bolt	1	1	
10-24	309-06972-0	クランプ,6.5-47.5P Clamp, 6.5-47.5P	1	1	
10-25	353-76050-2	チョークソレノイド Choke Solenoid	1	1	
10-25-1	353-76073-0	* プランジャ,チョークソレノイド *Plunger, Choke Solenoid	1	1	

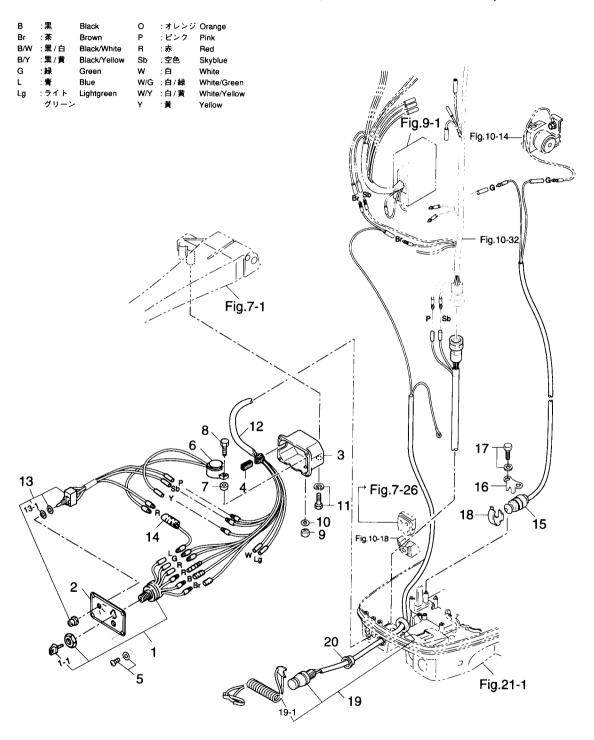
Fig. 10 ELECTRIC PARTS (STARTER MOTOR) (cont.)



	部品番号 Part No.	部 品 名 Part Name	個数 Q'ty		
見出番号 Ref. No.			80 A	90 A	備 考 Remarks
10-26	910103-6625	ボルト Bolt	2	2	
10-27	122-35083-0	マウントラバー,チョークソレノイド Mount Rubber, Choke Solenoid	4	4	
10-28	353-76079-0	カラー, 6.2-9-9.3 Coller, 6.2-9-9.3	2	2	
10-29	346-67115-0	ワッシャ, 6.5-21-1 Washer, 6.5-21-1	4	4	
10-30	353-76057-2	フック,チョークソレノイド Hook, Choke Solenoid	. 1	1	
10-31	951403-0312	スプリングピン,3-12 Spring Pin, 3-12	1_	1	
10-32	3B7-76110-0	コードアッシA Cord Ass'y A	1	1	
10-33	3C7-76062-1	ヒューズワイヤ Fuse Wire	1	1	
10-34	3C7-72590-1	ソレノイドスイッチ、パワートリム&チルト Solenoid Switch, Power Trim & Tilt	2	2	for Old PTT
10-35	3B7-72582-1	コード A,ソレノイドスイッチ Cord A,Solenoid Switch	1	1	for Old PTT L = 150 for New PTT
10-36	3C7-72583-0	コード B,ソレノイドスイッチ Cord B,Solenoid Switch	1_	1	for Old PTT L = 150 for New PTT
10-37	3A3-76145-0	ターミナルキャップ,ソレノイドスイッチ Terminal Cap, Solenoid Switch	4	4	
10-38	910103-6416	スクリュ Screw	1	1	
10-40	3B7-76172-0	オーバヒートセンサアッシ Over-Heat Sensor Ass'y	1	1	
10-41	3B7-76180-2	プレッシャスイッチアッシ Pressure Switch Ass'y	1	1	
10-42	346-67113-0	マウントラバー Mount Rubber	2	2	
10-43	3B7-06920-0	マウントラバー , 8.5-14-2.5 Mount Rubber, 8.5-14-2.5	2	2	
10-44	346-67114-0	スペーサ , 6.2-9-15.7 Spacer, 6.2-9-15.7	2	2	
10-45	346-67115-0	ワッシャ, 6.5-21-1 Washer, 6.5-21-1	2	2	
10-46	346-67115-0	ワッシャ, 6.5-21-1 Washer, 6.5-21-1	2	2	for Premixing
10-47	910103-6630	ボルト Bolt	2	2	
10-48	9812-7-0120	パイプ,プレッシャスイッチ Pipe, Pressure Switch	1	1	
10-49	345-70114-0	クリップ Clip	2	2	
10-50	3B7-76142-0	アースコード Ground Cord	1	1	
10-34	3C8-72580-0	ソレノイドスイッチ A, PTT Solenoid Switch A, PTT	1	1	UP for New PTT
10-34	3C8-72581-0	ソレノイドスイッチ B, PTT Solenoid Switch B, PTT	1	1	DN for New PTT
	3C8-72583-1	コードB, ソレノイドスイッチ Cord B, Solenoid Switch	2	2	L = 130 for New PTT

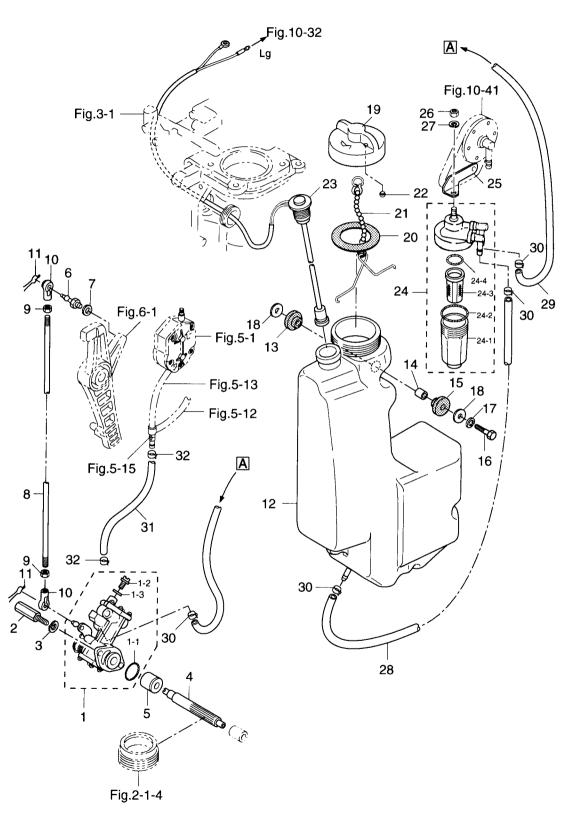
### エレクトリックパーツ (メインスイッチ:Fタイプ)

Fig. 11 ELECTRIC PARTS (MAIN SWITCH: F TYPE)



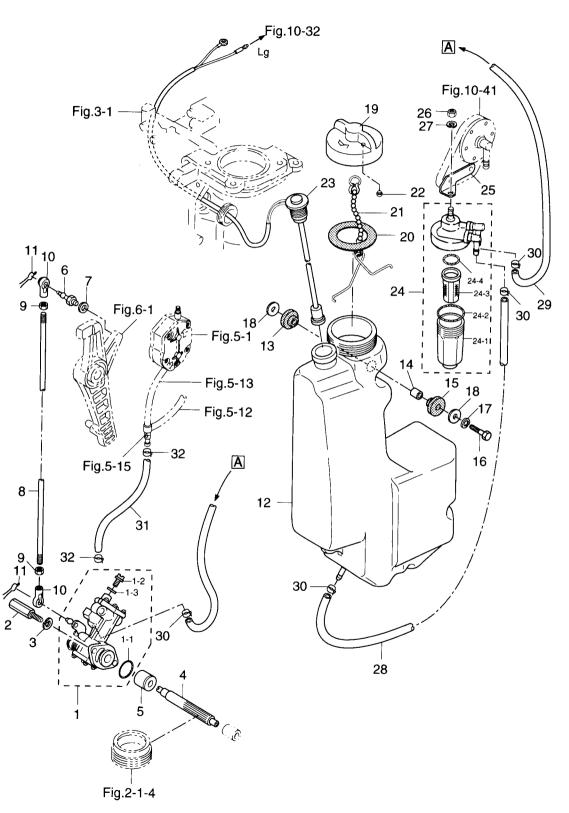
			個	数 Q'1	
見出番号 Ref. No.	部品番号 Part No.	部 品 名 Part Name	80 A	90 A	備 考 Remarks
11-1	353-76020-3	メインスイッチアッシ Main Switch Ass'y	1	1	
11-1-1	3F3-76217-0	* キー, メインスイッチ(NO. 301) *Key Main Switch (NO. 301)	1 set	1 set	
	3F3-76218-0	* キー,メインスイッチ(NO. 302) *Key Main Switch (NO. 302)	1 set	1 set	
	3F3-76219-0	* キー, メインスイッチ(NO. 303) *Key Main Switch (NO. 303)	1 set	1 set	
11-2	3B7-76201-0	パネル,メインスイッチ Panel, Main Switch	1	1	PTT Type
	3B7-76200-0	パネル,メインスイッチ Panel, Main Switch	1	1	
11-3	3B7S76032-2	スイッチボックス Switch Box	1	1	
11-4	3B7-76035-0	グロメット,スイッチボックス Grommet, Switch Box	1	1	
11-5	921503-5510	スクリュ Screw	4	4	
11-6	3B7-76171-0	オーバヒートブザー B Over-heat Buzzer B	1	1	
11-7	3B7-06305-0	マウントラバー , 9-16-4.3 Mount Rubber, 9-16-4.3	1	1	
11-8	910103-0525	ボルト Bolt	1	1	
11-9	930103-0500	ナット Nut	1	1	
11-10	941303-0500	スプリングワッシャ Spring Washer	1	1	
11-11	910103-6625	ボルト Bolt	2	2	
11-12	3B7-76119-0	コードアッシC Cord Ass'y C	1	1	
11-13	353-72570-1	スイッチアッシ I、パワートリム&チルト Switch Ass'y I, Power Trim & Tilt	1	1	PTT Type
11-13-1	152-01612-0	*パッキン,12.1-17-0.5 *Packing, 12.1-17-0.5	1	1	PTT Type
11-14	353-72546-0	アシストコード、レッド Assist Cord, Red	1	1	PTT Type
11-15	3C8-76080-0	ニュートラルスイッチ Neutral Switch	1	1	80A #11137~ 90A #18949~
11-16	3A3-76081-1	ブラケット, ニュートラルスイッチ Bracket, Neutral Switch	1	1	
11-17	910103-6616	ボルト Bolt	1	1	
11-18	398-76083-0	アクチュエータ,ニュートラルスイッチ Actuator, Neutral Switch	1	1	
11-19	3B7-06830-0	ストップスイッチEアッシ(ロープ付) Lanyard Stop Switch E Ass'y	1	1	80A #11097~ 90A #18825~
11-19-1	353-06821-0	*ロック,ストップスイッチ(ロープ付) *Lock, Lanyard Stop Switch	1	1	
11-20	361-06986-0	スペーサ、ストップスイッチ Spacer, Stop Switch	1	1	

Fig. 12 OIL PUMP (AUTOMIXING)



			個	数 Q'ty	## ##
見出番号 Ref. No.	部品番号 Part No.	部 品 名 Part Name	80 A	90 A	備 考 Remarks
12-1	3B7-09000-1	オイルポンプアッシ Oil Pump Ass'y	1	1	80A #11088~ 90A #18666~
12-1-1	3B7-09002-0	O リング、1.6-19.2 O-Ring, 1.6-19.2	1	1	
12-1-2	3B7-09004-0	ボルト,エアベント Bolt, Air Vent	1	1	
12-1-3	3B7-09006-0	ワッシャ <b>W</b> asher	1	1	
12-2	3B7-09050-0	ボルト,オイルポンプ Bolt, Oil Pump	2	2	
12-3	941303-0600	スプリングワッシャ Spring Washer	2	2	
12-4	3B7-09065-0	ドリプンギヤ、オイルポンプ Driven Gear, Oil Pump	1	1	
12-5	3B7-09069-0	ブッシング,9-20-20.8 Bushing, 9-20-20.8	1	1	
12-6	3B7-05244-0	ボールジョイントC Ball Joint C	1	1	
12-7	941303-0600	スプリングワッシャ Spring Washer	1	1	
12-8	3B7-09053-0	リンクロッド,オイルポンプ Link Rod, Oil Pump	1	1	
12-9	930106-0500	ナット Nut	2	2	
12-10	3B7-05243-0	キャップ C,ボールジョイント Cap C,Ball Joint	2	2	
12-11	951703-0500	スナップリテーナ , d=5 Snap Retainer, d=5	2	2	
12-12	3B7-71010-1	オイルタンク Oil Tank	1	1	80A #11163~ 90A #19698~
12-13	3B7-06920-0	マウントラバー、8.5-14-25 Mount Rubber, 8.5-14-25	3	3	
12-14	346-67114-0	スペーサ, 6.2-9-15.7 Spacer, 6.2-9-15.7	3	3	
12-15	346-67113-0	マウントラバー Mount Rubber	3	3	
12-16	910103-0630	ボルト <b>Bolt</b>	3	3	
12-17	941303-0600	スプリングワッシャ Spring Washer	3	3	
12-18	346-67115-0	ワッシャ, 6.5-21-1 Washer, 6.5-21-1	6	6	
12-19	3C8-71015-0	キャップ,オイルタンク Cap, Oil Tank	1	1	80A #11163~ 90A #19698~
12-20	3C8-71016-0	ガスケット,36-52-2 <b>Gasket, 36-52-2</b>	1	1	
12-21	3C8-71017-0	フック,タンクキャップ Hook, Tank Cap	1	1	
12-22	3C8-71018-0	チェックバルブ、オイルタンク Check Valve, Oil Tank	1	1	
12-23	3B7-71020-0	オイルレベルセンサ Oil Level Sensor	1	1	
12-24	3C7-71030-0	フィルタアッシ Filter Ass'y	1	1	
12-24-1	3B7-02237-0	* カップ *Cup	1	1	
12-24-2	3B7-02235-0	* O リング A *O-Ring A	1	1	
12-24-3	3C7-71033-0	* フィルタ *Filter	1_	1	

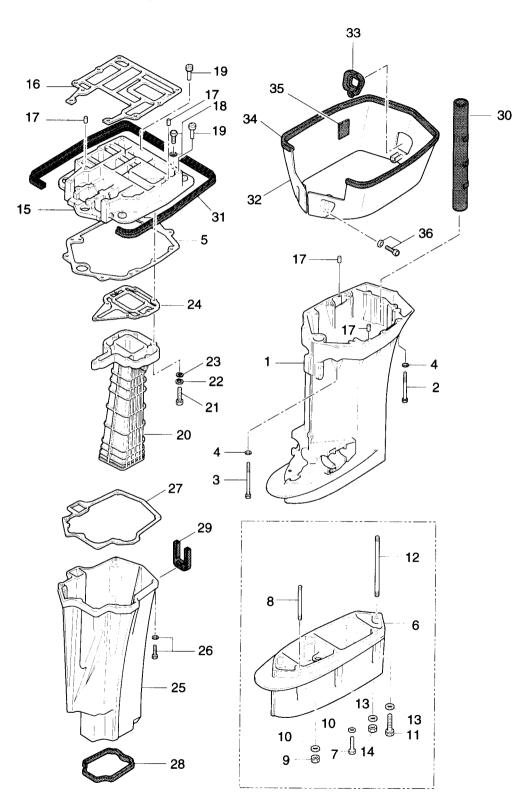
Fig. 12 OIL PUMP (AUTOMIXING) (cont.)



					' ty	
見出番号 Ref. No.	部品番号 Part No.	部 品 名 Part Name	80 A	90 A		備 考 Remarks
12-24-4	3B7-02236-0	* O リング *O-Ring	1	1		
12-25	3B7-71035-0	プレート,オイルフィルタ Plate, Oil Filter	1	1		
12-26	930106-0800	ナット Nut	1	1	_	
12-27	941303-0800	スプリングワッシャ Spring Washer	1	1		
12-28	99AA-6-0480	オイルパイプA Oil Pipe A	1	1		
12-29	99 <b>AA</b> -6-0720	オイルパイプ B Oil Pipe B	1	1		
12-30	3B7-09054-0	クリップ , ø 9.5 Clip, ø9.5	4	4		
12-31	99AA-4-0480	オイルパイプ C Oil Pipe C	1	1		80A #11088~ 90A #18666~
12-32	3C7-09056-0	クリップ , ø 8.5 Clip, ø8.5	2	2		
				_		
	·					

### ドライブシャフトハウジング

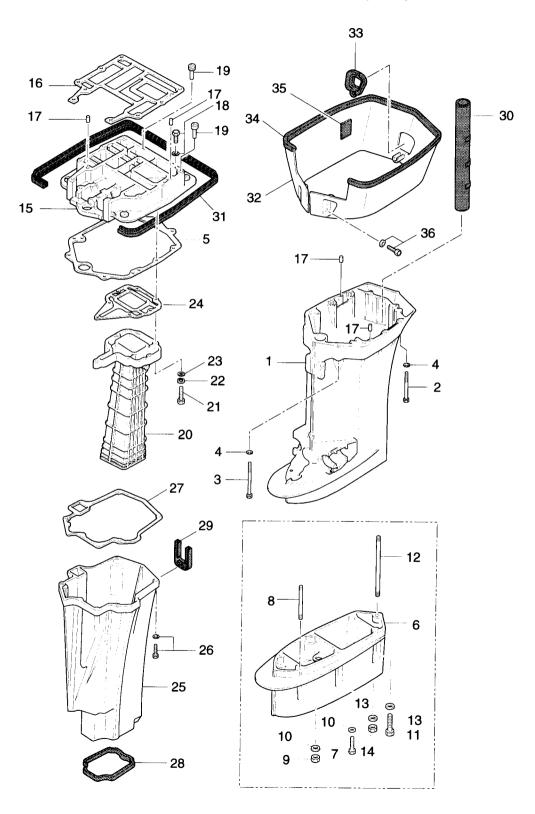
Fig. 13 DRIVE SHAFT HOUSING



			個	数 Q'	
見出番号 Ref. No.	部品番号 Part No.	部 品 名 Part Name	80 A	90 A	備 考 Remarks
13-1	3B7S61030-3	ドライブシャフトハウジングL Drive Shaft Housing L	1_	1	90A #17135~
13-2	3B7-61017-2	ボルト, 8-105 Bolt, 8-105	6	6	
13-3	3B7-61018-1	ボルト, 8-115 Bolt, 8-115	2	2	
13-4	940103-0800	ワッシャ <b>Washer</b>	8	8	
13-5	3B7-61012-0	ガスケット,ドライブシャフトハウジング Gasket, Drive Shaft Housing	1	1	
13-6	3B7S61110-0	エクステンションハウジング UL Extension Housing XL	1	1	
13-7	916189-0835	ポルト, 8-35 Bolt, 8-35	3	3	
13-8	915303-0825	スタッドボルト Stud Bolt	1	1	
13-9	930103-0800	ナット <b>Nut</b>	1	1	
13-10	940103-0800	ワッシャ <b>Washer</b>	4	4	トランサム UL
13-11	3B7-60001-2	ボルト、10-40 Bolt, 10-40	2	2	transom · XL
13-12	3B7-61112-0	スタッドボルト,10-165 Stud Bolt, 10-165	1	1	
13-13	940203-1000	ワッシャ <b>Washer</b>	3	3	
13-14	3B7-61114-0	ナット 10P1.25 Nut, 10P1.25	1	1	
13-15	3B7S01301-0	エンジンベース Engine Base	1	1	
13-16	3B7-01303-0	ガスケット、エンジンベース Gasket, Engine Base	1	1	
13-17	345-01111-0	ダウエルピン , 6-12 Dowel Pin, 6-12	4	4	
13-18	910103-5635	ボルト Bolt	2	2	
13-19	3B7-67179-0	ドレンプラグ B, エンジンベース Drain Plug B, Engine Base	2	2	
13-20	3B7-02311-0	エキゾーストパイプ Exhaust Pipe	1	1	
13-21	910114-0635	ボルト Bolt	7	7	
13-22	941303-0600	スプリングワッシャ Spring Washer	7	7	
13-23	940103-0600	ワッシャ <b>Washe</b> r	7	7	
13-24	3B7-02312-0	ガスケット,エキゾーストパイプ Gasket, Exhaust Pipe	1	1	
13-25	3D8-61180-0	エキゾーストハウジング Exhaust Housing	1	1	80A #11211~ 90A #22140~
13-26	910103-5830	ボルト Bolt	4	4	
13-27	3B7-61181-0	ガスケット、エキゾーストハウジング Gasket, Exhaust Housing	1	1	
13-28	3B7-61182-0	グロメット,エキゾーストハウジング Grommet, Exhaust Housing	1	1	
13-29	3B7-61207-0	グロメット,アイドルポート Grommet, Idle Port	1	1	
13-30	3B7-61186-0	リバースガスパッセージ Reverse Gas Passage	1	1	

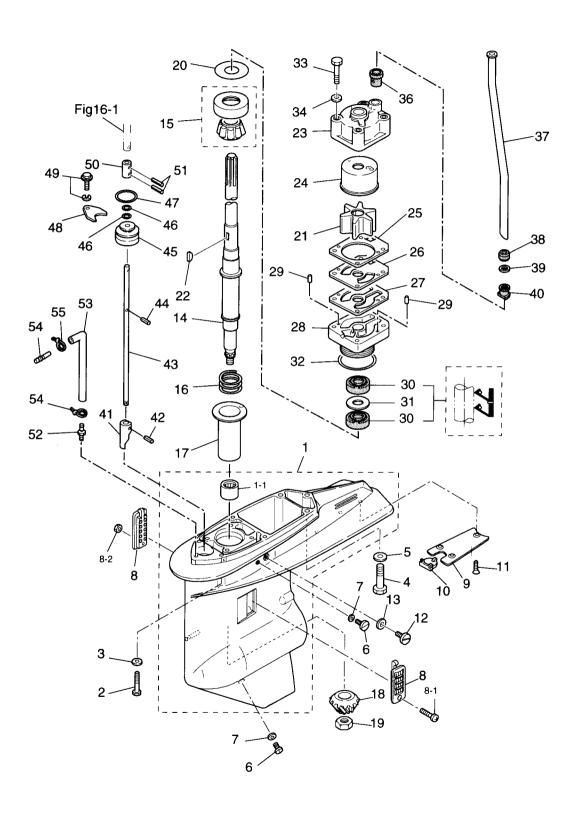
## ドライブシャフトハウジング

Fig. 13 DRIVE SHAFT HOUSING (cont.)



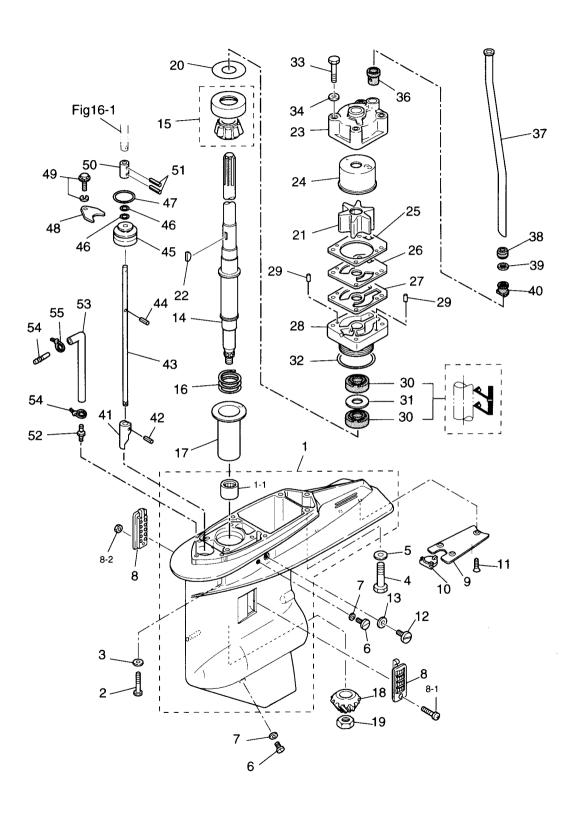
			個	数 Q	' ty	
見出番号 Ref. No.	部品番号 Part No.	部 品 名 Part Name	80 A	90 A		備 考 Remarks
13-31	3B7-67116-0	シールラバー,ロワカバー Seal Rubber, Lower Cover	1	1		
13-32	3C7S61210-1	スプラッシュパン Splash Pan	1	1		90A #17135~
13-33	3C7-61212-0	グロメット,スプラッシュパン Grommet, Splash Pan	1	1		90A #17135~
13-34	3E0-61213-0	シールラバー Seal Rubber	1	1		90A #17135~
13-35	3C7-61216-0	セットラバー,スプラッシュパン Set Rubber, Splash Pan	2	2		90A #17135~
13-36	910103-5612	ボルト Bolt	4	4		90A #17135~
<u></u>						
			_	-		
				-		

Fig. 14 GEAR CASE (DRIVE SHAFT)



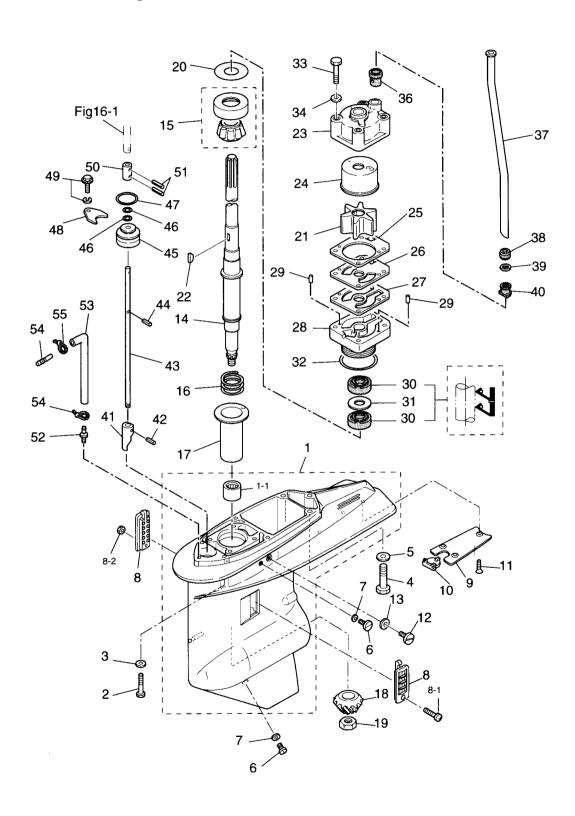
			個	数 Q'ty	
見出番号 Ref. No.	部品番号 Part No.	部 品 名 Part Name	80 A	90 A	備 考 Remarks
14-1	3B7S60000-3	ギヤケースアッシ Gear Case Ass'y	1	1	for R&L Rotation
14-1-1	3B7-60102-0	*ニードルベアリング, 25.4-33.3-31.8 * Needle Bearing, 25.4-33.3-31.8	1_	1	
14-2	916189-0835	ボルト, 8-35 Bolt, 8-35	4	4	
14-3	940203-0800	ワッシャ Washer	4	4	
14-4	3B7-60001-2	ボルト,10-40 Bolt, 10-40	3	3	
14-5	940203-1000	ワッシャ <b>Washer</b>	3	3	
14-6	332-60005-1	オイルプラグ Oil Plug	2	2	
14-7	332-60006-0	ガスケット,8.1-15-1 Gasket, 8.1-15-1	2	2	
14-8	3C7-60235-1	ウォータストレーナセット Water Strainer Set	1 set	1 set	
14-8-1	921503-0445	*スクリュ * Screw	11	1	
14-8-2	930403-0400	* ナイロンナット,4P0.7 * Nylon Nut, 4P0.7	1	1	
14-9	3B7-60012-0	プレート,ギヤケース Plate, Gear Case	1	1	
14-10	3B7-60013-0	ホールプラグ,ギヤケースプレート Hole Plug, Gear Case Plate	1	1	
14-11	921603-0614	スクリュ Screw	3	3	
14-12	3B7-60015-0	ウォータプラグ Water Plug	1	1	
14-13	3B7-60016-0	ガスケット,10.1-15-1 Gasket, 10.1-15-1	1	1	
14-14	3B7-64302-0	ドライブシャフトレ Drive Shaft L	1	1	トランサムL用 for transom L
	3B7-64303-0	ドライブシャフト UL Drive Shaft XL	1	1	トランサム UL 用 for transom XL
14-15	3B7-60213-0	テーパローラベアリング, 32305 Taper Roller Bearing, 32305	1	1	
14-16	353-64327-0	スプリング,ドライブシャフト Spring, Drive Shaft	1	1	
14-17	3B7-64328-0	ガイド,ドライブシャフトスプリング Guide, Drive Shaft Spring	1	1	
14-18	3B7-64020-0	ベベルギヤ B Bevel Gear B	1	1	
14-19	3B7-64027-0	ナット,ベベルギヤ B Nut, Bevel Gear B	1	1	
14-20	353-64014-0	シム, 52-60.5-0.3 Shim, 52-60.5-0.3	AR	AR	
	353-64015-0	シム, 52-60.5-0.15 Shim, 52-60.5-0.15	AR	AR	
	353-64016-0	シム, 52-60.5-0.1 Shim, 52-60.5-0.1	AR	AR	
14-21	3B7-65021-1	インペラ,ウォータポンプ Impeller, Water Pump	1	1	
14-22	3B7-65022-0	キー,ウォータポンプインペラ Key, Water Pump Impeller	1	1	
14-23	3B7-65016-0	ポンプケースアッパアッシ Upper Pump Case Ass'y	1	1	
14-24	3B7-65011-0	ライナ,ポンプケース Liner, Pump Case	1	1	

Fig. 14 GEAR CASE (DRIVE SHAFT) (cont.)



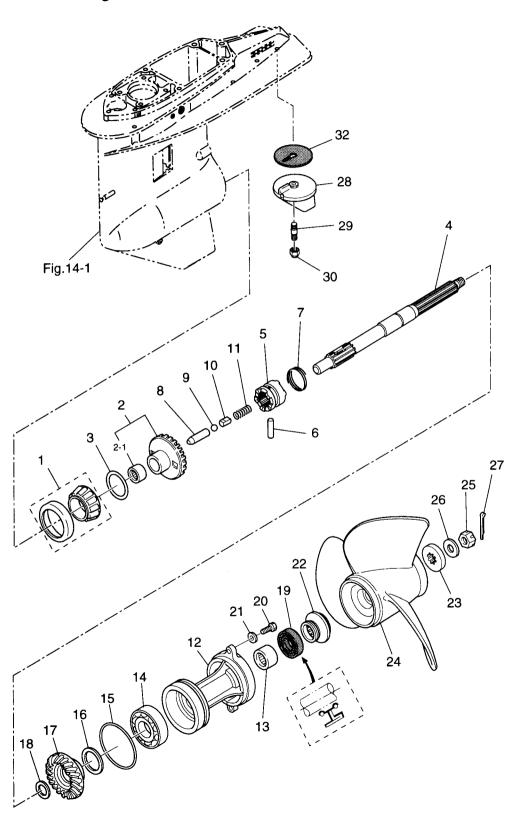
			個	数 C	Q' ty
見出番号 Ref. No.	部品番号 Part No.	部 品 名 Part Name	80 A	90 A	備 考 Remarks
14-25	3B7-65018-0	ガスケット,ポンプケース Gasket, Pump Case	1	1	
14-26	3B7-65025-0	ガイドプレート,ウォータポンプ Guide Plate, Water Pump	1	1	
14-27	3B7-65029-0	ガスケット,ガイドプレート Gasket, Guide Plate	1	1	
14-28	3B7-65017-1	ロワポンプケース Lower Pump Case	1	1	
14-29	334-65012-0	ダウェルピン, 4-10 Dowel Pin, 4-10	2	2	
14-30	3C7-60223-1	オイルシール,22-42-7 Oil Seal,22- <b>42</b> -7	2	2	
14-31	346-64084-0	スペーサ,35-41.9-0.5 Spacer,35-41.9-0.5	1	1	
14-32	3B7-65015-0	O リング、3.1-54.4 O-Ring, 3.1-54.4	1	1	
14-33	916103-0880	ボルト Bolt	4	4	
14-34	940103-0800	ワッシャ <b>Washe</b> r	4	4	
14-36	3B7-65014-0	ロワシールラバー,ウォータパイプ Lower Seal Rubber, Water Pipe	1	1	
14-37	3B7-65110-0	ウォータパイプL Water Pipe L	1	1	トランサムL用 for transom L
	3B7-65120-0	ウォータパイプUL Water Pipe XL	1	1	トランサム UL用 for transom XL
14-38	345-65206-0	アッパシールラバー、ウォータパイプ Upper Seal Rubber, Water Pipe	1	1	
14-39	345-65205-0	カラー, 18-20-4.5 Collar, 18-20-4.5	1	1	
14-40	346-65204-0	ロックラバー,ウォータパイプ Locking Rubber, Water Pipe	1	1	
14-41	3B7-66011-1	クラッチカム Clutch Cam	1	1	80A #11039~ 90A #18083~
14-42	951403-3516	スプリングピン,3.5-16 Spring Pin, 3.5-16	1	1	
14-43	3B7-66013-1	カムロッドL Cam Rod L	1	1	トランサム L 用 80A #1103 for transom L 90A #1808
	3B7-66014-1	カムロッド UL Cam Rod XL	1	1	トランサム UL 用 for transom XL
14-44	951403-3510	スプリングピン,3.5-10 Spring Pin, 3.5-10	1	1	
14-45	3B7-66031-1	ブッシング,カムロッド Bushing, Cam Rod	1	1	
14-46	345-66021-0	O リング,1.9-6.8 O-Ring, 1.9-6.8	2	2	
14-47	3B7-66023-0	O リング、3.5-27.7 O-Ring, 3.5-27.7	1	1	
14-48	353-66024-0	ストッパ Stopper	1	1	
14-49	910103-6612	ボルト Bolt	1	1	
14-50	353-66241-1	ジョイント,シフトロッド Joint, Shift Rod	1	1	80A #11039~ 90A #18083~
14-51	951403-3516	スプリングピン, 3.5-16 Spring Pin, 3.5-16	2	2	
14-52	3C7-60017-0	ニップル, 6-1/8 Nipple, 6-1/8	1	1	
14-52	3B7-60027-0	プラグ,6-1/8 Plug,6-1/8	1	1	for Speedometer les

Fig. 14 GEAR CASE (DRIVE SHAFT) (cont.)



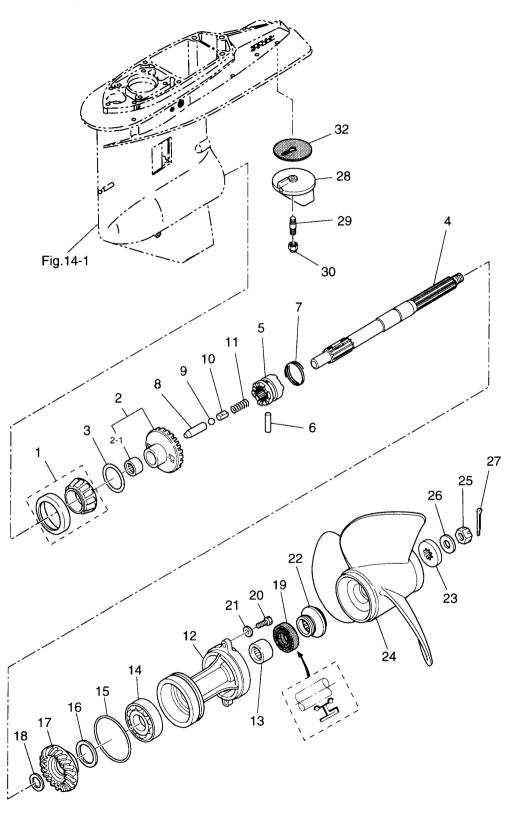
			個	数 Q'ty		
見出番号 Ref. No.	部品番号 Part No.	部 品 名 Part Name	80 A	90 A	備 考 Remarks	
14-53	9808-4-0800	パイプA,スピードメータ (L) Pipe A, Speedometer (L)	1	1	トランサムL用 for transom L	
14-53	9808-4-0920	パイプ A,スピードメータ (UL) Pipe A, Speedometer (XL)	1	1	トランサム UL 用 for transom XL	
14-54	3C7-60018-0	ニップル, 6-6 Nipple, 6-6	1	1		
14-55	353-84398-0	バンド,リードワイヤ Band, Lead Wire	2	2		

Fig. 15 GEAR CASE (PROPELLER SHAFT)



	*** - ** -	*** 5 *	個	数 Q	' ty	備考
見出番号 Ref. No.	部品番号 Part No.	部 品 名 Part Name	80 A	90 A		Me 考 Remarks
15-1	3C7-60215-0	テーパローラベアリング, 30209 Taper Roller Bearing, 30209	1	1		
15-2	3D8-64010-0	ベベルギヤAアッシ Bevel Gear A Ass'y	1	1		80A #11181~ 90A #21080~
15-2-1	3B7-64011-0	* ニードルベアリング, 25-32-26 * Needle Bearing, 25-32-26	11	1		
15-3	3B7-64015-0	シム, 47-57-0.15 Shim, 47-57-0.15	. AR	AR		
	3B7-64016-0	シム, 47-57-0.1 Shim, 47-57-0.1	AR	AR		
15-4	3B7-64211-0	プロペラシャフト Propeller Shaft	1	1		
15-5	3C7-64215-0	クラッチ Clutch	1	1		80A #11181~ 90A #21080~
15-6	3B7-64218-0	クラッチピン Clutch Pin	1	1		
15-7	3B7-64219-1	スナップ,クラッチピン Snap, Clutch Pin	1	1		for R&L Rotation
15-8	3B7-64223-0	プッシュロッド,クラッチ Push Rod, Clutch	1	1		
15-9	965002-1609	スチールボール,9/16 Steel Ball, 9/16	1	1		
15-10	3B7-64222-0	スプリングホルダ,クラッチ Spring Holder, Clutch	1	1		
15-11	346-64221-0	スプリング,クラッチ Spring, Clutch	1	1		
15-12	3B7S60101-1	ハウジング,プロペラシャフト Housing, Propeller Shaft	1	1		
15-13	3B7-60211-0	ニードルベアリング,30-40-30 Needle Bearing, 30-40-30	1	1		
15-14	9601-0-6208	ボールベアリング, 6208 Ball Bearing, 6208	1	1		
15-15	3B7-60103-0	O リング、3.1-94.4 O-Ring, 3.1-94.4	1	1		
15-16	3B7-64036-0	シム, 42-50-0.15 Shim, <b>42-50-</b> 0.15	AR	AR		
	3B7-64037-0	シム, 42-50-0.1 Shim, <b>42-50-</b> 0.1	AR	AR		
15-17	3C7-64093-0	ベベルギヤ C Bevel Gear C	1	1		80A #11181~ 90A #21080~
15-18	3B7-64032-0	ワッシャ, t=3.2 Washer, t=3.2	AR	AR		
	3B7-64034-0	ワッシャ, t=3.0 Washer, t=3.0	AR	AR		
	3B7-64035-0	ワッシャ, t=2.8 Washer, t=2.8	AR	AR		
15-19	3B7-60111-0	オイルシール,30-50-12 Oil Seal, 30-50-12	11_	1		
15-20	3C7-60108-0	ボルト, 8-30 プレコート Bolt, 8-30 Precoated	2	2		
15-21	940203-0800	ワッシャ Washer	2	2		
15-22	3B7-64231-1	スラストホルダ,プロペラ Thrust Holder, Propeller	1	1		
15-23	3B7-64233-0	ストッパ,プロペラ Stopper, Propeller	1	1		
15-24	3B7-64523-1	プロペラ A11 Propeller A11	1	1		
·	3B7-64527-1	プロペラ A13 Propeller A13	1	1		

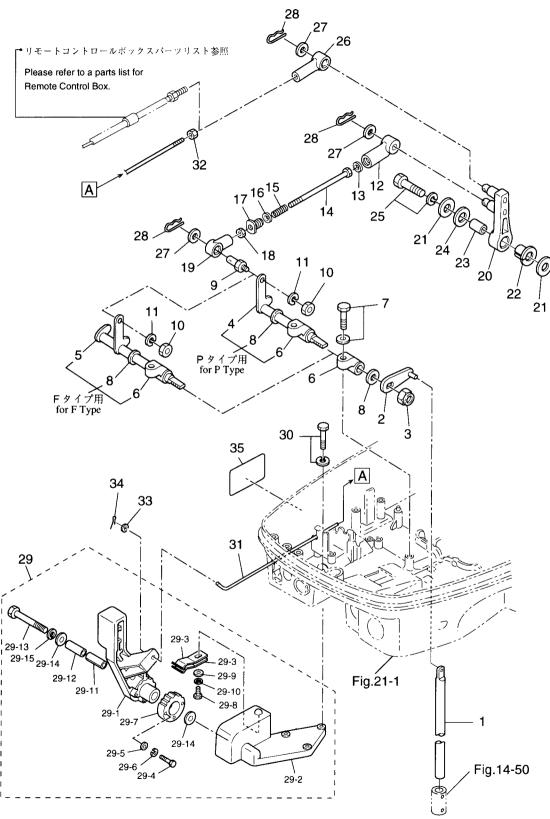
Fig. 15 GEAR CASE (PROPELLER SHAFT) (cont.)



	_		個	数 Q'ty	- 4± ±
見出番号 Ref. No.	部品番号 Part No.	部 品 名 Part Name	80 A	90 A	備 考 Remarks
15-24	3B7-64532-1	プロペラ A15 Propeller A15	1	1	
	3C7-64536-0	プロペラ V1500 Propeller V1500	1	1	or A17 3B7-64536-1
	3C7-64541-0	プロペラ V1700 Propeller V1700	1	1	or A19 3B7-64541-1
	3C7-64549-0	プロペラ V1900 Propeller V1900	1	1	or A23 3B7-64549-0
	3C7-64554-0	プロペラ V2100 Propeller V2100	1	1	or A25 3B7-64554-0
15-25	353-64121-0	ナット,プロペラ Nut, Propeller	1	1	
15-26	345-64124-0	ワッシャ, 17-32-3 Washer, 17-32-3	1	1	
15-27	951503-0325	スプリットピン, 3-25 Split Pin, 3-25	1	1	
15-28	3B7-60217-1	トリムタブ Trim Tab	1	1	80A #11202~
15-29	915303-0825	スタッドボルト Stud Bolt	1	1	90A #21576~
15-30	930403-0800	ナイロンナット 8, P=1.25 Nylon Nut 8, P=1.25	1	1	80A #11202~ 90A #21576~
15-32	3B7-60219-0	パッキン,トリムタブ Packing, Trim Tab	1	1	

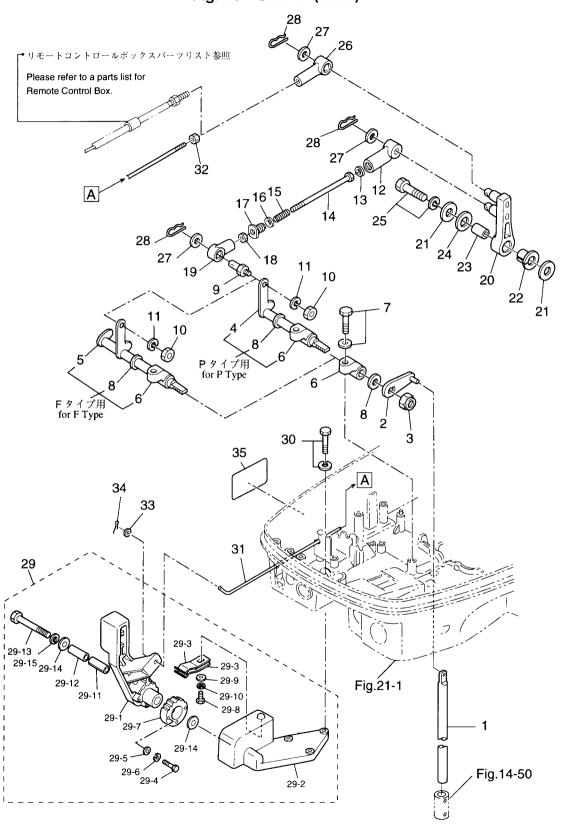
シフト :-- 46 CUL

Fig. 16 SHIFT



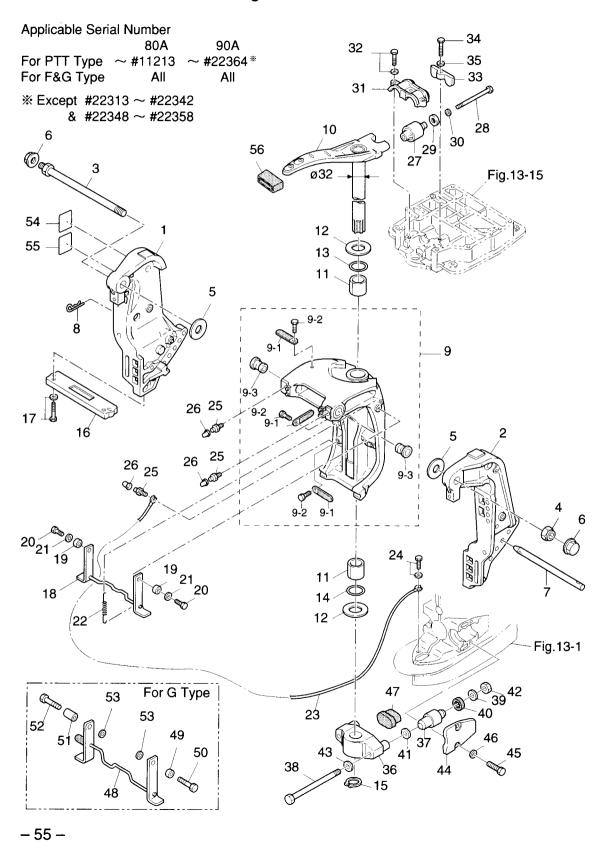
			個	数(	Q' ty	
見出番号 Ref. No.	部品番号 Part No.	部 品 名 Part Name	80 A	90 A		備 考 Remarks
16-1	353-66215-1	シフトロッド Shift Rod	1	1		80A #11039~ 90A #18083~
16-2	353-66110-0	シフトロッドレバー Shift Rod Lever	1	1		
16-3	930403-1000	ナイロンナット,10P1.5 Nylon Nut, 10P1.5	1	1		
16-4	3B7-66225-0	シフトレバーシャフト Shift Lever Shaft	1	1		for P Type
16-5	3B7-66224-0	シフトレバーシャフト Shift Lever Shaft	1	1		for F Type
16-6	353-66145-1	ホルダ,シフトレバーシャフト Holder, Shift Lever Shaft	2	2		
16-7	910103-5825	ボルト Bolt	2	2		
16-8	332-61315-0	ワッシャ, 10.5-18-1.5 Washer, 10.5-18-1.5	2	2		
16-9	353-83728-0	ケーブルビン Cable Pin	11	1		
16-10	930103-0600	ナット Nut	1	1		
16-11	941303-0600	スプリングワッシャ Spring Washer	1	1		
16-12	3B7-66151-0	ケース、シフトアシスト Case, Shift Assist	1	1		
16-13	940121-0400	ワッシャ <b>Washer</b>	1	1		
16-14	916103-0550	ボルト Bolt	1	1		
16-15	3B7-66153-0	スプリング,シフトアシスト Spring, Shift Assist	1	1		
16-16	940121-0500	ワッシャ Washer	1	1		
16-17	3B7-66152-0	プラグ,シフトアシスト Plug, Shift Assist	1	1		
16-18	930103-0500	ナット <b>Nut</b>	1	1		
16-19	346-05234-0	ø5 ロッドジョイント ø5 Rod Joint	1	1		
16-20	3B7-66122-0	シフトアーム Shift Arm	1	1		
16-21	3B7-63730-0	ワッシャ,8.5-24-1.5 Washer, 8.5-24-1.5	2	2		
16-22	3B7-63713-0	ブッシング,12-14-15.5 Bushing, 12-14-15.5	1	1		
16-23	3B7-63732-0	カラー,8.4-12-17 Collar,8.4-12-17	1	1		
16-24	3B7-63731-0	ワッシャ,12.5-24-1 Washer, 12.5-24-1	1	1		
16-25	910103-6835	ボルト Bolt	1	1		
16-26	3B7-83715-0	ケーブルジョイント Cable Joint	1	1		
16-27	353-83719-0	ワッシャ, 8.5-18-1.6 Washer, 8.5-18-1.6	3	3		
16-28	951603-0800	R ピン,d=8 R-Pin, d=8	3	3		
16-29	3B7S80403-0	シフトレバーアッシ Shift Lever Ass'y	1	1		for F Type
16-29-1	3B7S66110-0	* シフトレバー * Shift Lever	1	1		TOTT TYPE

シフト Fig. 16 SHIFT (cont.)



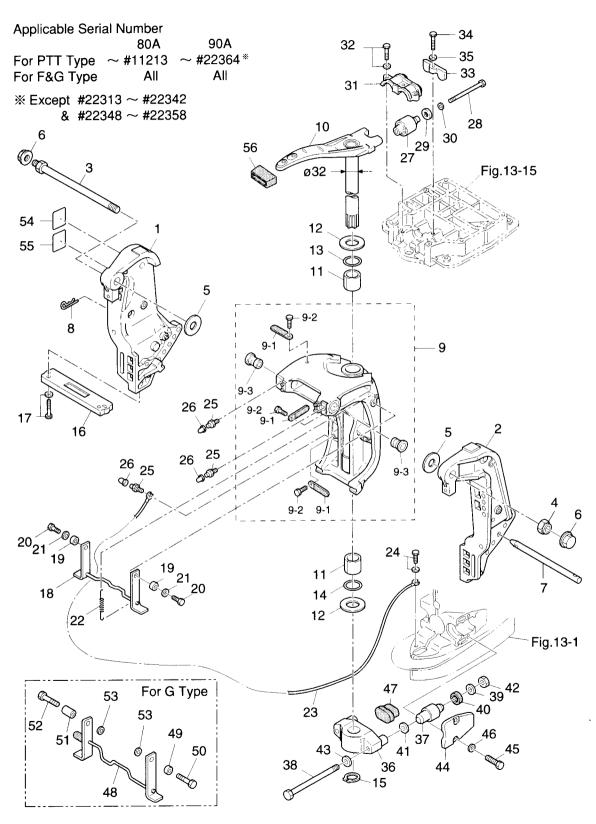
		W . C . A	個	数 C	Q' ty	
見出番号 Ref. No.	部品番号 Part No.	部 品 名 Part Name	80 A	90 A		備 考 Remarks
16-29-2	3B7S66115-0	* ブラケット,シフトレバー * Bracket, Shift Lever	1	1		
16-29-3	3B2-66112-0	* ストッパ,シフトレバー * Stopper, Shift Lever	2	2		
16-29-4	910103-0420	* ボルト * Bolt	3	3		
16-29-5	940103-0400	* ワッシャ * Washer	3	3		
16-29-6	941303-0400	* スプリングワッシャ * Spring Washer	3	3		
16-29-7	3B7-66121-0	* ストッパプレート,シフトレバー * Stopper Plate, Shift Lever	1	1		
16-29-8	910103-0616	* ボルト * Bolt	1	1		
16-29-9	940103-0600	* ワッシャ * Washer	1	1		
16-29-10	941303-0600	* スプリングワッシャ * <b>Spring Was</b> her	1	1		for F Type
16-29-11	346-62437-0	* ブッシング,10.2-12-29.5 * Bushing, 10.2-12-29.5	1	1		
16-29-12	3B7-66124-0	* カラー, 8.1-10.5-31.7 * Collar, 8.1-10.5-31.7	1	1		
16-29-13	910103-0855	* ボルト * Bolt	1	1		
16-29-14	940103-0800	* ワッシャ * <b>Wa</b> sher	2	2		
16-29-15	941303-0800	* スプリングワッシャ * Spring Washer	1	1		
16-30	910103-5625	ボルト Bolt	3	3		
16-31	3B7-66134-0	ロッド,シフトレバーストッパ Rod, Shift Lever Stopper	1	1		
16-32	3B2-83865-0	ナット Nut	1	1		
16-33	940103-0500	ワッシャ Washer	1	1		
16-34	951503-0212	スプリットピン,2-12 Split Pin, 2-12	1	1		
16-35	353-72013-0	ラベル,クラッチ Label, Clutch	1	1		

ブラケット **Fig. 17 BRACKET** 



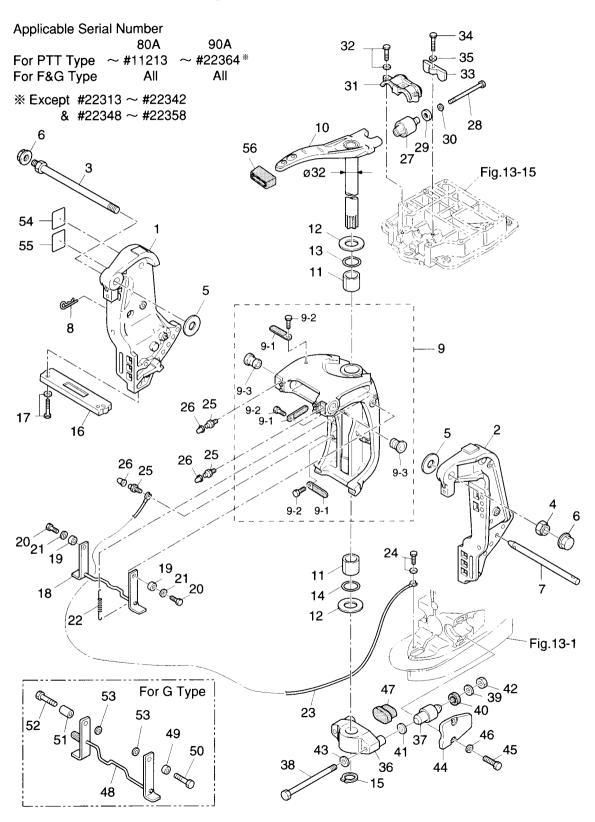
			個	数 Q	' ty	
見出番号 Ref. No.	部品番号 Part No.	部 品 名 Part Name	80 A	90 A		備 考 Remarks
17-1	3B7S62112-1	スターンプラケット R Stern Bracket R	1	1		
17-2	3B7S62113-1	スターンブラケットL Stern Bracket L	1	1	***	
17-3	3B7-62191-0	ブラケットボルトアッシ Bracket Bolt Ass'y	1	1		
17-4	346-62124-0	ナイロンナット,7/8 Nylon Nut, 7/8	1	1		
17-5	3B7-62116-0	ワッシャ, 22.6-50-1 Washer, 22.6-50-1	2	2		
17-6	346-62127-0	キャップ,ブラケットボルト Cap, Bracket Bolt	2	2		for F type
17-7	3B7-62121-0	スラストロッド Thrust Rod	1	1		
17-8	3B7-62129-1	ピン,スラストロッド Pin, Thrust Rod	1	1		
17-9	3C7S62313-1	スイベルプラケットアッシ Swivel Bracket Ass'y	1	1		for PTT Type
	3F3S77613-0	スイベルプラケットアッシ, ガスアシストチルト Swivel Bracket Ass'y, Gas Assist Tilt	1	1		for G Type
17-9-1	309-06972-0	* クランプ,6.5-47.5P * Clamp, 6.5-47.5P	3	3		
17-9-2	910103-0610	* ボルト * Bolt	3	3		
17-9-3	3C7-62126-0	* ブッシング,22.3-25.4-39 * Bushing, 22.3-25.4-39	2	2		
17-10	3B7S62010-1	ステアリングシャフトアッシ Sterring Shaft Ass'y	1	1		
17-11	3B7-62417-0	ブッシング,32-40-45 Bushing, 32-40-45	2	2		
17-12	3B7-62423-0	スラストプレート Thrust Plate	2	2		
17-13	3B7-62414-0	シールリング,ステアリングシャフト Seal Ring, Steering Shaft	1	1		
17-14	3B7-62415-0	O リング、4.5-32 O-Ring, 4.5-32	1	1		
17-15	945103-3200	C リング, d=32 C-Ring, d=32	1	1		
17-16	3C7-60218-1	アノード,スターンブラケット Anode, Stern Bracket	1	1		
17-17	910103-6630	ボルト Bolt	2	2		
17-18	3B7S62472-0	チルトストッパ Tilt Stopper	1	1		
17-19	3B7-62457-0	カラー,10.5-13.8-7.6 Collar,10.5-13.8-7.6	2	2		
17-20	910103-1025	ボルト Bolt	2	2		for PTT Type
17-21	940103-1000	ワッシャ <b>Washe</b> r	2	2		
17-22	3B7-62473-0	スプリング,チルトストッパ Spring, Tilt Stopper	1	1		
17-23	3B7-62396-0	アースワイヤ Ground Wire	1	1		
17-24	910103-5612	ボルト Bolt	1	1		
17-25	344-67177-0	グリスニップル Grease Nipple	3	3		
17-26	344-67178-0	キャップ,グリスニップル Cap, Grease Nipple	3	3		

ブラケット Fig. 17 BRACKET (cont.)



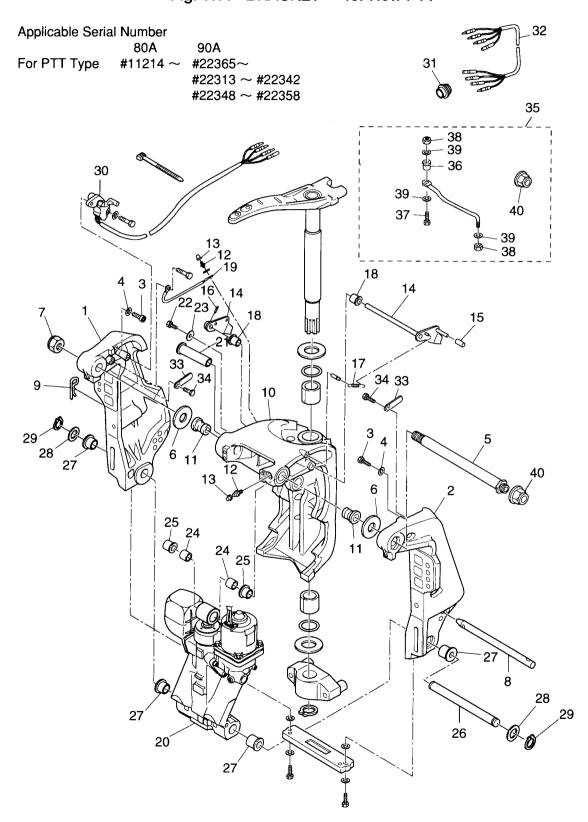
				数 Q'ty	, set +4
見出番号 Ref. No.	部品番号 Part No.	部 品 名 Part Name	80 A	90 A	備 考 Remarks
17-27	3B7-61301-0	アッパマウントラバー Upper Mount Rubber	2_	2	
17-28	3B7-61307-1	ボルト,アッパマウントラバー Bolt, Upper Mount Rubber	2	2	
17-29	3C7-61338-0	ダンパラバー,21-36-5 Damper Rubber, 21-36-5	2	2	
17-30	3B7-61335-0	ワッシャ,11.5-32-3 Washer, 11.5-32-3	2	2	
17-31	3B7S61341-1	キャップ,アッパマウントラバー Cap, Upper Mount Rubber	1	1	80A #11176~ 90A #20995~
17-32	910103-6835	ボルト Bolt	3	3	
17-33	3B7-61339-0	ダンパ,アッパマウントラバー Damper, Upper Mount Rubber	1	1	
17-34	910103-0625	ボルト Bolt	1	1	
17-35	3C8-66308-0	ワッシャ, 6-16-1.5 Washer, 6-16-1.5	1	1	
17-36	3B7S61411-0	マウントブラケット Mount Bracket	1_	1	
17-37	353-61302-0	ロワマウントラバー Lower Mount Rubber	2	2	
17-38	353-61321-2	ボルト Bolt	2	2	
17-39	353-61334-0	ワッシャ,13-34-3 Washer,13-34-3	2	2	
17-40	3C7-61338-0	ダンパラバー、21-36-5 Damper Rubber, 21-36-5	2	2	
17-41	353-61315-0	ワッシャ,12.2-25-2 Washer, 12.2-25-2	2	2	
17-42	3B7-61324-0	ナット Nut	2	2	
17-43	940203-1200	ワッシャ Washer	2	2	
17-44	3B7S61342-0	キャップ,ロワマウントラバー Cap, Lower Mount Rubber	2	2	
17-45	910103-0825	ボルト Bolt	4	4	
17-46	940203-0800	ワッシャ Washer	4	4	
17-47	353-61336-0	ダンパラバー Damper Rubber	1	1	
17-48	3B7S77615-1	チルトストッパ,ガスアシストマニアルチルト Tilt Stopper, Gas Assist Manual Tilt	1	1	
17-49	3B7-62457-0	カラー, 10.5-13.8-7.6 Collar, 10.5-13.8-7.6	1	1	
17-50	911103-1025	ボルトP1.25 Bolt P1.25	1	1	
17-51	3B7-77612-0	カラー, 10.5-13.8-14.5 Collar, 10.5-13.8-14.5	1	1	for G Type
17-52	911103-1035	ボルト P1.25 Bolt P1.25	1	1	
17-53	940103-1000	ワッシャ Washer	2	2	
17-54	3B7-72047-1	ラベル,リバースロック Label, Reverse Lock	1	1	
17-55	3B7-72048-1	ラベル, リバースロックコーション	1	1	国内向Gタイプ用
17-56	3B7-62095-0	ダンパラバー、ステアリングブラケット Damper Rubber, Steering Bracket	1	1	L=20mm トランサムL川 for transom L

ブラケット Fig. 17 BRACKET (cont.)



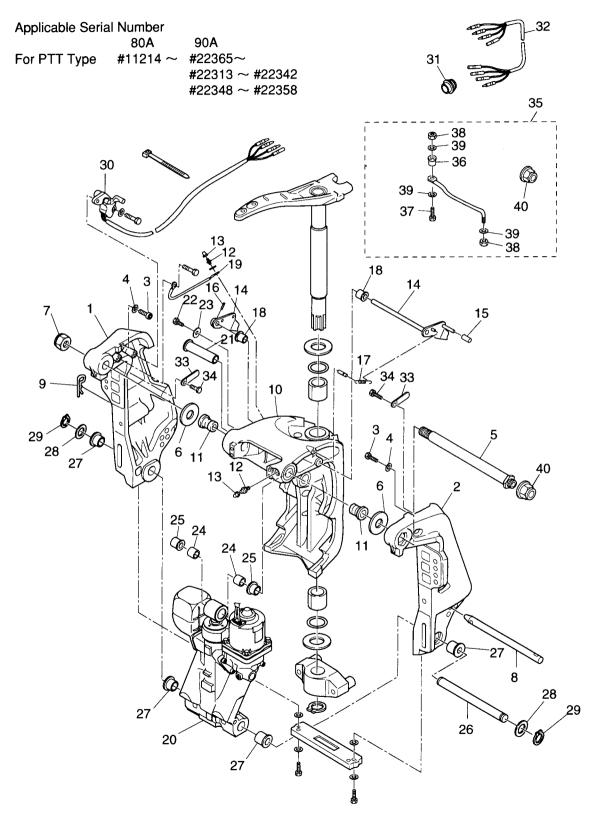
	40	40 0	個数 Q'ty			<u></u>
見出番号 Ref. No.	部品番号 Part No.	部 品 名 Part Name	80 A	90 A		備 考 Remarks
17-56	3B7-62096-0	ダンパラバー B,ステアリングブラケット Damper Rubber B, Steering Bracket	1	1		L=40mm トランサム UL川 for transom XL
			_			
				_		

ブラケット (New PTT)
Fig. 17A BRACKET — for New PTT



			個	数 C	' ty	
見出番号 Ref. No.	部品番号 Part No.	部 品 名 Part Name	80 A	90 A		備 考 Remarks
17A-1	3EOS62112-0	スターンプラケット R Stern Bracket R	1	1		
17A-2	3EOS62113-0	スターンブラケットし Stern Bracket L	1	1		
17 <b>A</b> -3	910203-1020	ボルト Bolt	2	2		
17A-4	940203-1000	ワッシャ Washer	2	2		
17A-5	3EO-62191-0	ブラケットボルトアッシ Bracket Bolt Ass'y	1	1		
17A-6	3EO-62116-0	ワッシャ , 25.7-50-1 Washer, 25.7-50-1	2	2		
17A-7	346-62124-0	ナイロンナット , 7/8 Nylon Nut, 7/8	1	1		
17A-8	3EO-62121-0	スラストロッド Thrust Rod	1	1		
17A-9	3B7-62129-1	ピン , スラストロッド Pin, Thurst Rod	1	1		
17A-10	3EOS62313-0	スイベルブラケットアッシ Swivel Bracket Ass'y	1	1		W/Tilt Stopper Spring Pin
17A-11	3EO-62126-0	ブッシング , 25.6-28.6-40 Bushing, 25.6-28.6-40	2	2		
17A-12	344-67177-0	グリスニップル Grease Nipple	4	4		
17A-13	344-67178-0	キャップ , グリスニップル Cap, Grease Nipple	4_	4		
17A-14	3EOS62431-0	チルトストッパアッシ Tilt Stopper Ass'y	1	1		
17 <b>A</b> -15	369-62433-1	* グリップ , チルトストッパ * Grip, Tilt Stopper	1	1		
17 <b>A</b> -16	951403-3516	* スプリングピン * Spring Pin	1	1		
17A-17	3EO-62473-0	スプリング , チルトストッパ Spring, Tilt Stopper	1	1		
17A-18	353-63207-0	カラー , 10.2-12-12 Collar, 10.2-12-12	2	2		
17A-19	3C8-62158-0	アースワイヤ Earth Wire	1	1_		
17 <b>A</b> -20	3EOS77150-0	パワートリム&チルトアッシ Power Trim & Tilt Ass'y	1	1		
17A-21	3C8-77071-0	シリンダピンアッパ Cylinder Pin Upper	1	1		
17 <b>A</b> -22	910103-0612	ボルト Bolt	1_	1		
17 <b>A</b> -23	345-05122-0	ワッシャ , 6.5-23-1.5 Washer, 6.5-23-1.5	1	1		
17 <b>A</b> -24	3C8-77075-0	ブッシング , 18-24-19 Bushing, 18-24-19	2	2		
17A-25	3EO-77076-0	ブッシング , 18-20-20.5 Bushing, 18-20-20.5	2	2		
17 <b>A</b> -26	3EO-77101-0	シリンダピンロワ Cylinder Pin Lower	1	1		
17 <b>A</b> -27	3EO-77103-0	ブッシング , 22-25.4-23.5 Bushing, 22-25.4-23.5	4	4		
17 <b>A</b> -28	346-62412-0	ワッシャ , 22.6-30-2 Washer, 22.6-30-2	2	2		
17 <b>A</b> -29	945103-2200	C リング , d=22 C-Ring, d=22	2	2		
17A-30	3F3-72574-1	トリムセンダ Trim Sender	1	11		

ブラケット (New PTT) Fig. 17A BRACKET — for New PTT (cont.)

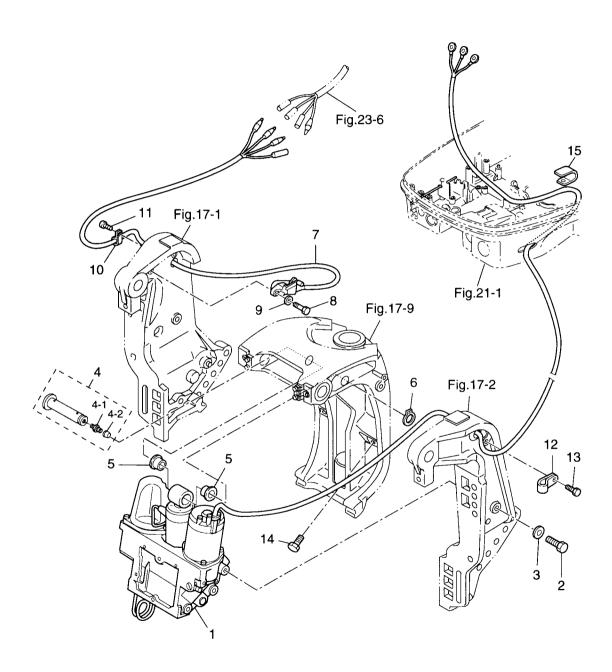


			個	数 C	ty ty	
見出番号 Ref. No.	部品番号 Part No.	部 品 名 Part Name	80 A	90 A		備 考 Remarks
17A-31	345-66226-0	グロメット, 17-3 Grommet, 17-3	1	1		
17A-32	3F3-72573-1	エクステンションコード, トリムセンダ Extension Cord, Trim Sender	1	1		_
17A-33	309-06972-0	クランプ, 6.5-47.5P Clamp, 6.5-47.5P	2	2		
17 <b>A</b> -34	910103-0612	ボルト Bolt ドラッグリンクHアッシ	2	2		
17 <b>A</b> -35	3EO-84905-0	Drag Link H Ass'y	1	1		
17A-36	3EO-84914-0	* スペーサ , ドラッグリンク H * Spacer, Drag Link H	1	1		
17A-37	3B7-84917-0	* ボルト , 3/8-55 * Bolt, 3/8-55	_ 1	1		
17A-38	353-84918-0	* ナイロンナット , 3/8 * Nylon Nut, 3/8	2	2		
17A-39	353-84916-0	* ワッシャ,9.6-18-2 * Washer, 9.6-18-2	3	3		
17A-40	3F3-84908-0	* シールリング , ドラッグリンク * Seal Ring, Drag Link	1	1		
			_			
-						
			_			
			-			
-						
					_	
				-		

#### パワートリム&チルトアッシ

# Fig. 18 POWER TRIM & TILT ASS'Y

80A  $\sim$  #11213 90A  $\sim$  #22364 (Except #22313  $\sim$  #22342 & #22348  $\sim$  #22358)

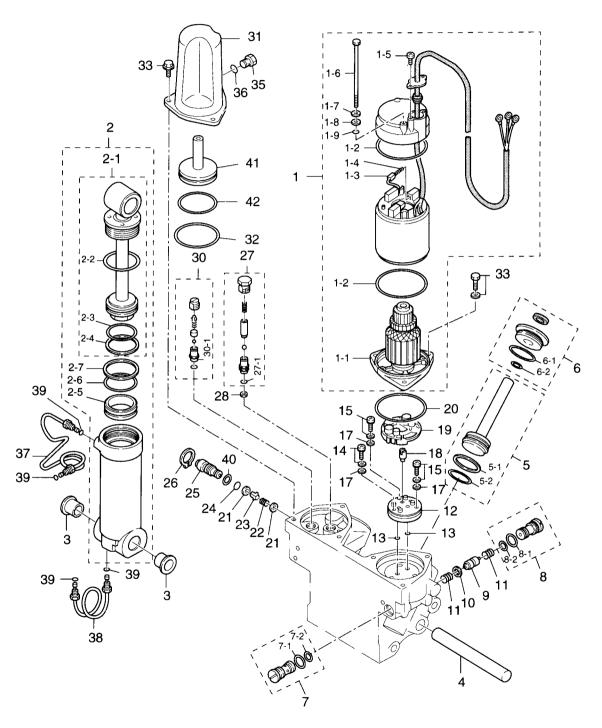


	1		個	数 C	' ty	
見出番号 Ref. No.	部品番号 Part No.	部 品 名 Part Name	80 A	90 A		備 考 Remarks
18-1	3B7S77150-3	パワトリム&チルトアッシ Power Trim & Tilt Ass'y	1	1		
18-2	910103-1045	ボルト Bolt	6	6		
18-3	940103-1000	ワッシャ <b>Washer</b>	6	6		
18-4	3B7-77072-1	シリンダピンセット Cylinder Pin Set	1	1		
18-4-1	344-67177-0	* グリスニップル * Grease Nipple	1	1		
18-4-2	344-67178-0	* キャップ,グリスニップル * Cap, Grease Nipple	1	1		
18-5	3B7-77075-0	ブッシング,18-24-20 Bushing, 18-24-20	2	2		
18-6	945103-1800	C リング,d=18 C-Ring, d=18	1	1		
18-7	3F3-72574-0	トリムセンダ Trim Sender	1	1		
18-8	910103-0620	ボルト Bolt	2	2		
18-9	3C8-66308-0	ワッシャ, 6-16-1.5 Washer, 6-16-1.5	2	2		for P Type
18-10	336-06973-0	クランプ, 6-9.5 Clamp, 6-9.5	1	1		
18-11	910103-0612	スクリュ Screw	1	1		
18-12	345-06915-0	クランプ, 6.5-14 Clamp, 6.5-14	1	1		
18-13	910103-0612	ボルト Bolt	1_	1		
18-14	3B7-77085-1	ボルト,12-20 Bolt, 12-20	2	2		
18-15	345-06971-0	クランプ, 9-12U Clamp, 9-12U	1	1		
				-		
				<u> </u>	_	-
				ļ		

パワートリム&チルト

## Fig. 19 POWER TRIM & TILT

80A  $\sim$  #11213 90A  $\sim$  #22364 (Except #22313  $\sim$  #22346 & #22348  $\sim$  #22358)

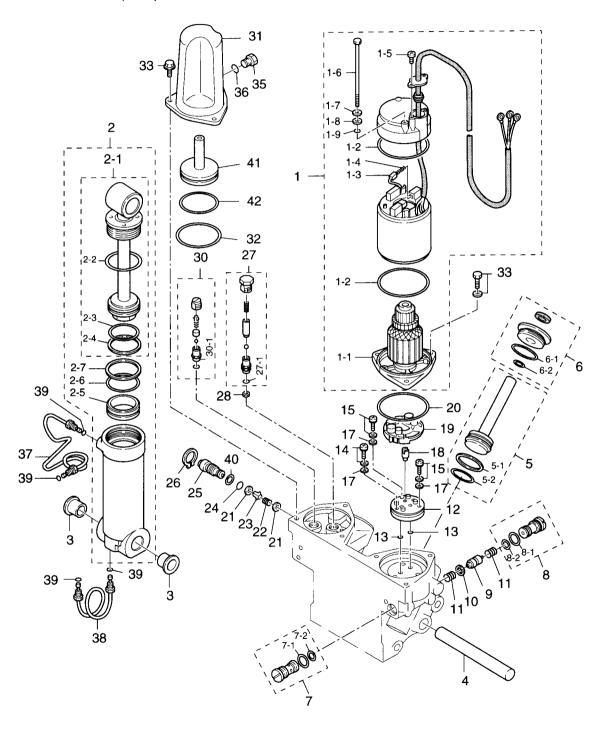


				数 Q'	ty	
見出番号 Ref. No.	部品番号 Part No.	部 品 名 Part Name	80 A	90 A	備 Rema	考 irks ————
19-1	3C7S77180-0	モータアッシ Motor Ass'y	1	1		
19-1-1	3B7S77190-0	* アマチュアアッシ * Amateur Ass'y	1	1		
19-1-2	353-77182-1	* O リング * O-Ring	2	2		
19-1-3	3B7-77183-0	* ブラシ * Brush	2	2		
19-1-4	353-77184-1	* スプリング,ブラシ * Spring, Brush	2	2		
19-1-5	3B7-77189-0	*スクリュ * Screw	2	2		
19-1-6	3B7-77181-0	* スルーボルト * Through Bolt	2	2		
19-1-7	353-77186-0	* ワッシャ,スルーボルト * Washer, Through Bolt	2	2		
19-1-8	353-77187-0	* プラスチックワッシャ * Plastic Washer	2	2		
19-1-9	353-77188-0	* O リング,スルーボルト * O-Ring, Through Bolt	2	2		
19-2	3C7S77360-1	シリンダアッシ Cylinder Ass'y	1	1		
19-2-1	3C7-77365-0	* ピストンロッドアッシ,チルト * Piston Rod Ass'y, Tilt	1	1		
19-2-2	3B7-77383-0	** O リング ** O-Ring	1	1		
19-2-3	3B7-77375-0	** O リング ** O-Ring	1_	1		
19-2-4	3B7-77376-0	** バックアップリング ** Back-Up Ring	1	1		
19-2-5	3B7-77377-1	* フリーピストン * Free Piston	1_	1		
19-2-6	3B7-77375-0	*O リング *O-Ring	1	1		
19-2-7	3B7-77376-0	* バックアップリング * Back-Up Ring	1	1		
19-3	3B7-77386-0	ブッシング Bushing	2	2		
19-4	3B7-77387-0	シャフト Shaft	1	1		
19-5	3B7-77390-0	ピストンサブアッシ,トリム Piston Sub-Ass'y, Trim	2	2		
19-5-1	3B7-77393-0	* バックアップリング * Back-Up Ring	2	2		
19-5-2	3B7-77392-0	* O リング * O-Ring	2	2		
19-6	3B7-77395-0	ロッドガイドサブアッシ,トリム Rod Guide Sub-Ass'y, Trim	2	2		
19-6-1	3B7-77375-0	* O リング * O-Ring	2	2		
19-6-2	3B7-77399-0	* O リング * O-Ring	2	2		
19-7	3B7-77410-0	バルプシートアッシ A Valve Seat Ass'y A	1	1		
19-7-1	3B7-77412-0	* O リング * O-Ring	1	1		
19-7-2	3B7-77411-0	* O リング * O-Ring	1	1		
19-8	3B7-77420-0	バルプシートアッシ B Valve Seat Ass'y B	1	1		

## パワートリム&チルト

Fig. 19 POWER TRIM & TILT (cont.)

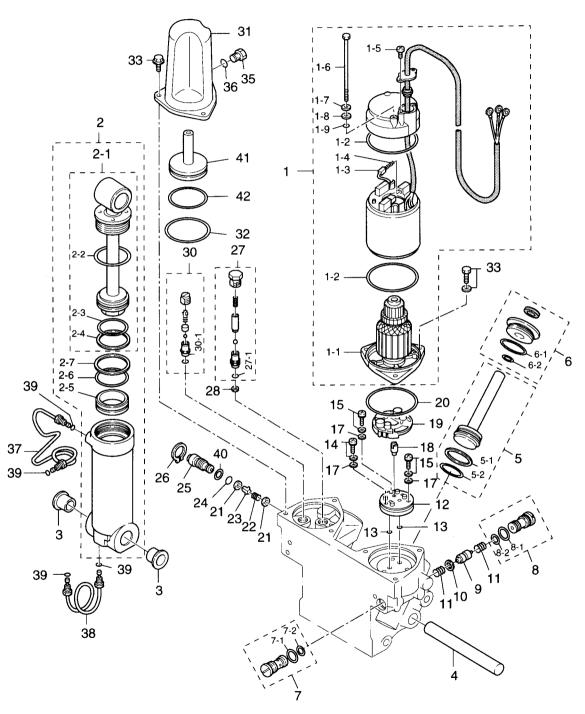
80A  $\sim$  #11213 90A  $\sim$  #22364 (Except #22313  $\sim$  #22346 & #22348  $\sim$  #22358)



			個	数 Q	' ty
見出番号 Ref. No.	部品番号 Part No.	部 品 名 Part Name	80 A	90 A	備 考 Remarks
19-8-1	3B7-77412-0	* O リング * O-ring	1	1	
19-8-2	3B7-77411-0	* O リング * O-Ring	1	1	
19-9	3B7-77401-0	スプール Spool	1	1	
19-10	3B7-77403-0	バックアップリング Back-Up Ring	1	1	
19-11	3B7-77404-0	スプリング,スプール Spring, Spool	2	2	
19-12	3B7-77430-0	ポンプ Pump	1	1	
19-13	3B7-77433-0	O リング O-Ring	2	2	
19-14	3B7-77431-1	ボルト Bolt	1	1	
19-15	3B7-77432-1	ボルト Bolt	2	2	
19-17	3B7-77435-0	ワッシャ <b>Washer</b>	3	3	
19-18	353-77166-0	カップリング,ポンプ Coupling, Pump	1	1	
19-19	3B7-77434-1	フィルタ B Filter B	1	1	
19-20	3B7-77167-0	O リング O-Ring	1_	1	
19-21	3B7-77173-0	ワッシャ, シール Washer, Seal	2	2	
19-22	3B7-77172-0	スプリング Spring	1	1	
19-23	3B7-77174-0	カラー, インナ Collar, Inner	1_	1	
19-24	3B7-77179-0	O リング O-Ring	1	1	
19-25	3B7-77176-0	マニアルバルブ Manual Valve	1	1_	
19-26	945003-2000	C リング,d=20 C-Ring, d=20	1	1	
19-27	3B7-77440-1	リリーフバルブ (UP) Relief Valve (UP)	1	1	
19-27-1	3B7-77441-0	*O リング *O-Ring	1	1	
19-28	3B7-77442-0	フィルタ Filter	1	1_	
19-30	3B7-77460-0	パイロットリリーフバルブ (DN) Pilot Relief Valve (DN)	1	1	
19-30-1	3B7-77452-0	* O リング * O-Ring	1	1	
19-31	3B7S77165-1	リザーブタンク Reservoir Tank	1	1	
19-32	3B7-77167-0	O リング O-Ring	1	1_	
19-33	910103-6620	ボルト Bolt	6	6	
19-35	3B7-77168-0	キャップ Cap	1	1	
19-36	3B7-77169-0	O リング O-Ring	1	1	
19-37	3B7-77330-0	オイルチューブ Oil Tube	1	1_	

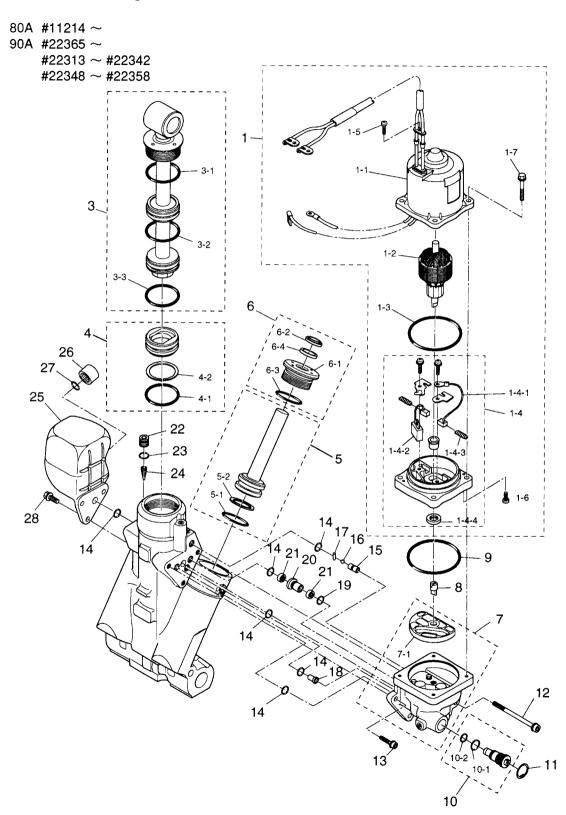
Fig. 19 POWER TRIM & TILT (cont.)

80A  $\sim$  #11213 90A  $\sim$  #22364 (Except #22313  $\sim$  #22346 & #22348  $\sim$  #22358)



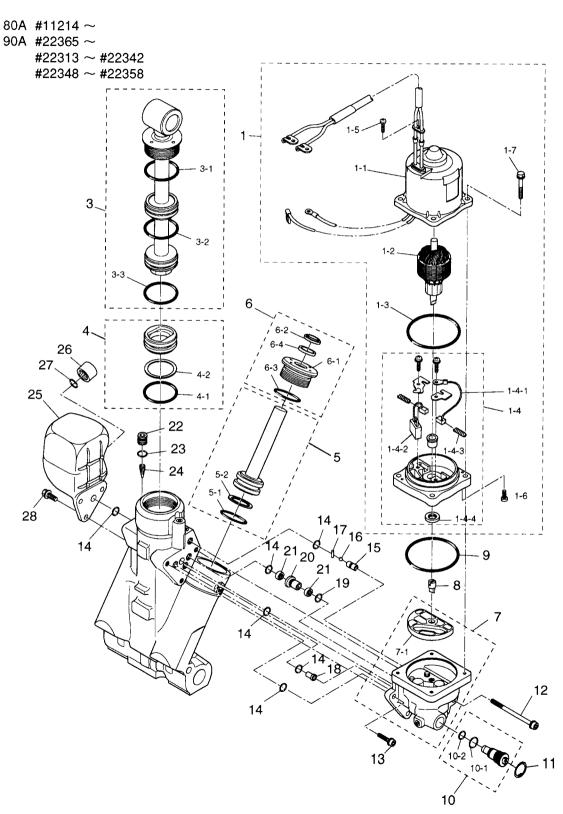
	個数 Q'ty					
見出番号 Ref. No.	部品番号 Part No.	部 品 名 Part Name	80 A	90 A		備 考 Remarks
19-38	3B7-77335-0	オイルチューブ B Oil Tube B	1_	1		
19-39	353-77322-1	O リング O-Ring	4	4		
19-40	3B7-77177-0	O リング O-Ring	1	1		
19-41	3B7-77221-0	キャップ Cap	1	1	-	
19-42	3B7-77220-0	O リング O-Ring	1	1		
			-			
				-		
			_			
			ļ			
			ļ			
			ļ <u>-</u>			
				_		
					_	
				-		

Fig. 19-A POWER TRIM & TILT — for New PTT



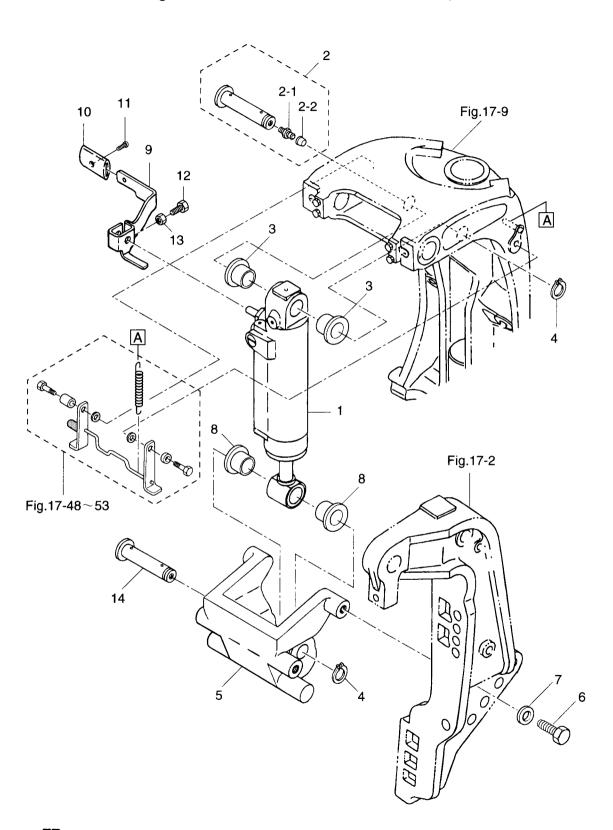
			個	数 C	≀' ty		
見出番号 Ref. No.	部品番号 Part No.	部 品 名 Part Name	80 A	90 A		備 考 Remarks	
19A-1	3EO-77180-0	モーターアッシ Motor Ass'y	1	1			
19A-1-1	3EO-77195-0	* ヨークアッシ * Yoke Ass'y	1	1			
19A-1-2	3EO-77190-0	* アマチュアアッシ * Armature Ass'y	1	1			
19A-1-3	353-77182-1	* O リング , モータ * O-Ring, Motor	1	1			
19A-1-4	3EO-77192-0	* ブラケットアッシ * Bracket Ass'y	1_	1	_		
19A-1-4-1	3EO-77183-0	** ブラシ ** Brush	1	1		非売品 Not for Sale	
19A-1-4-2	3EO-77191-0	** ブレーカ ** Breaker	1	1		非売品 Not for Sale	
19 <b>A</b> -1-4-3	3EO-77184-0	** スプリング , ブラシ ** Spring, Brush	2	2		非売品 Not for Sale	
19A-1-4-4	3EO-77193-0	** オイルシール ** Oil Seal	1_	1		非売品 Not for Sale	
19A-1-5	3EO-77189-0	*スクリュ * Screw	1	1			
19A-1-6	3EO-77194-0	*スクリュ * Screw	2	2			
19A-1-7	3EO-77199-0	* ボルト * Bolt	4	4			
19A-3	3EO-77365-0	ピストンロッドアッシ , チルト Piston Rod Ass'y, Tilt	1	1			
19A-3-1	3EO-77383-0	* O リング * O-Ring	1	1			
19A-3-2	3EO-77384-0	* O リング * O-Ring	1	1_			
19 <b>A</b> -3-3	3B7-77375-0	* O リング * O-Ring	1	1			
19A-4	3B7-77377-1	フリーピストン Free Piston	1	1	_		
19 <b>A</b> -4-1	3B7-77375-0	* O リング * O-Ring	1	1			
19A-4-2	3B7-77376-0	* バックアップリング * Back-UP Ring	1	1			
19A-5	3EO-77390-0	ピストン , トリム Piston, Trim	2	2			
19A-5-1	3B7-77392-0	* O リング * O-Ring	2	2			
19A-5-2	3B7-77393-0	* バックアップリング * Back-UP Ring	2	2			
19 <b>A</b> -6	3EO-77395-0	ロッドガイドサブアッシ , トリム Rod Guide Sub-Ass'y, Trim	2	2			
19A-6-1	3EO-77396-0	* ロッドガイド * Rod Guide	2	2			
19 <b>A</b> -6-2	3EO-77397-0	* ウォータシール * Water Seal	2	2			
19 <b>A</b> -6-3	3EO-77398-0	* O リング * O-Ring	2	2			
19A-6-4	3EO-77399-0	* パッキン * Packing	2	2			
19 <b>A</b> -7	3EO-77430-0	ポンプ Pump	1	1			
19 <b>A</b> -7-1	3EO-77434-0	* フィルタ B * Filter B	1	1			
19 <b>A</b> -8	3EO-77163-0	カップリング , ポンプ Coupling, Pump	1	1_			

Fig. 19-A POWER TRIM & TILT — for New PTT (cont.)



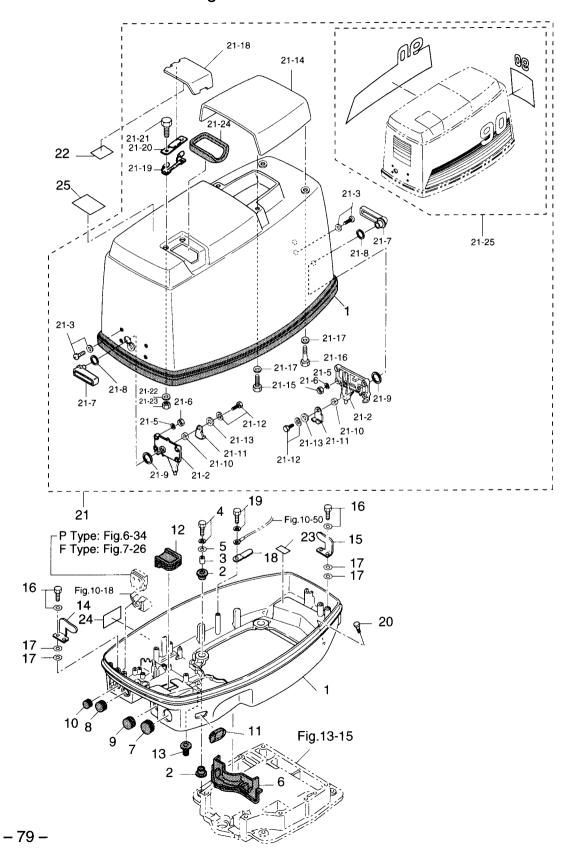
			個	数 Q'ty	
見出番号 Ref. No.	部品番号 Part No.	部 品 名 Part Name	80 A	90 A	備 考 Remarks
19 <b>A</b> -9	3B7-77167-0	O リング O-Ring	1	1	
19 <b>A</b> -10	3EO-77176-0	マニアルバルブ Manual Valve	1	1	
19A-10-1	3B7-77411-0	* O リング * O-Ring	1	1	
19A-10-2	3EO-77177-0	* O リング * O-Ring	1	1	
19A-11	945003-1800	C リング C-Ring	1	1	
19A-12	3EO-77431-0	ボルト Bolt	1	1	
19A-13	3EO-77432-0	ボルト Bolt	2_	2	
19A-14	3EO-77167-0	O リング O-Ring	6	6	
19A-15	3EO-77557-0	オリフィス Orifice	1	1	
19A-16	3EO-77558-0	ボール Ball	1	1	
19 <b>A</b> -17	3EO-77559-0	ピン Pin	1	1	
19A-18	3EO-77479-0	オリフィス Orifice	1	1	
19A-19	3B7-77169-0	O リング O-Ring	1	1	
19A-20	3EO-77453-0	バルブシート Valve Seat	1	1	
19A-21	3EO-77456-0	フィルタ Filter	2	2	
19 <b>A</b> -22	3EO-77472-0	プラグ Plug	11	1	
19 <b>A</b> -23	3B7-77179-0	O リング O-Ring	1	1	
19A-24	3EO-77475-0	フィルタ Filter	1	1	
19 <b>A</b> -25	3EO-77165-0	リザーブタンク Reservoir Tank	1	1	
19 <b>A</b> -26	3EO-77168-0	キャップ Cap	1	1 _	
19A-27	3EO-77169-0	Oリング O-Ring	1	1	
19A-28	3EO-77159-0	ボルト Bolt	3	3	
	·	· · · · · · · · · · · · · · · · · · ·			

Fig. 20 GAS ASSIST MANUAL TILT (G Type)



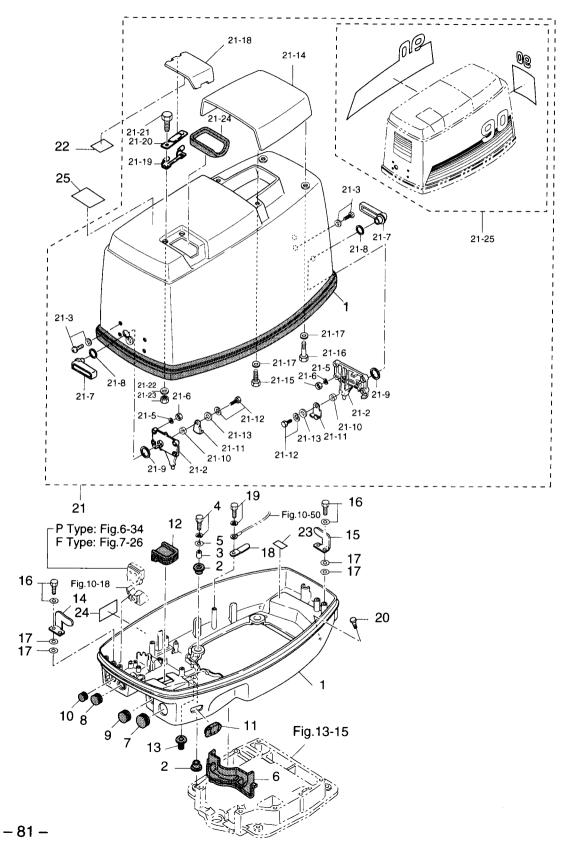
用書書 部品書号 Part No. Part Name 8 8 9 9 A A A Remarks  20-1 3B7577601-2 Shock Absorber 1 1 1 1 1 1 1 1 1 1 1 1 1 1 1 1 1 1 1				個数 Q'ty				
20-1 3B7S77601-2 Shock Absorber 1 1 1 1 20-2 3B7-77072-1 Cylinder Pin Set 1 1 1 1 20-2-1 344-67177-0 * Grease Nipple 1 1 1 1 20-2-2 344-67178-0 * Cap, Grease Nipple 1 1 1 1 20-3 3B7-77616-1 Bushing, 18-24-18.5 2 2 2 2 2 2 2 2 2 2 2 2 2 2 2 2 2 2 2				1 1				
20-2 387-77072-1 Cylinder Pin Set 1 1 1 20-2-1 344-67177-0 * *グリスニップル * グリスニップル * Grease Nipple 1 1 1 20-2-2 344-67178-0 * *Cap, Grease Nipple 1 1 1 20-3 387-77616-1 Bushing, 18-24-18.5 2 2 2 20-4 945103-1800 C-Ring, d=18 2 2 2 20-5 387S77602-1 Bracket, Gas Assist Manual Tilt 1 1 1 1 1 1 1 1 1 1 1 1 1 1 1 1 1 1 1	20-1	3B7S77601-2	Shock Absorber	1	_1	_		
20-2-1 344-67177-0 * Grease Nipple 1 1 1 20-2-2 344-67178-0 * Cap, Grease Nipple 1 1 1 20-3 3B7-77616-1 Bushing, 18-24-18.5 2 2 20-4 945103-1800 C-Ring, d=18 2 2 20-5 3B7S77602-1 Bracket, Gas Assist Manual Tilt 1 1 20-6 910103-1045 Bolt 7 フッシャ Washer 4 4 4 20-7 940103-1000 Washer 4 4 4 20-8 3B7-77075-0 Bushing, 18-24-20 2 2 2 20-8 3B7S66311-4 Lever, Reverse Lock 1 1 1 20-10 346-66334-0 Stopper 1 1 1 20-12 910103-0616 Bolt 1 1 1 20-13 930103-0600 Nut 1 1 1	20-2	3B7-77072-1	Cylinder Pin Set	1	1			
20-2-2 344-67178-0 * Cap, Grease Nipple 1 1 1 20-3 3B7-77616-1	20-2-1	344-67177-0	Grease Nipple	1	1			
20-3 3B7-77616-1 Bushing, 18-24-18.5 2 2 20-4 945103-1800 C-Ring, d=18	20-2-2	344-67178-0	Cap, Grease Nipple	1_	1			
20-4 945103-1800 C-Ring, d=18 2 2 2	20-3	3B7-77616-1	Bushing, 18-24-18.5	2	2			
20-6 910103-1045 Bolt 4 4 4  20-7 940103-1000 Washer 4 4 4  20-8 3B7-77075-0 Bushing, 18-24-20 2 2  20-9 3B7S66311-4 Lever, Reverse Lock 1 1  20-10 346-66333-0 Grip 1 1  20-11 346-66334-0 Stopper 1 1 1  20-12 910103-0616 Bolt 1 1  20-13 930103-0600 Nut 1 1  20-13 930103-0600 Nut 1 1  20-14 4 4 4 4 4 4 4 4 4 4 4 4 4 4 4 4 4 4	20-4	945103-1800	C-Ring, d=18	2	2			
20-6 910103-1045 Bolt 4 4 4 20-7 940103-1000 Washer 4 4 4 20-8 3B7-77075-0 Bushing, 18-24-20 2 2 20-9 3B7S66311-4 Lever, Reverse Lock 1 1 20-10 346-66333-0 Grip 1 1 20-11 346-66334-0 Stopper 1 1 1 20-12 910103-0616 Bolt 1 1 20-13 930103-0600 Nut 1 1 20-13 930103-0600 Nut 1 1 20-14 1 1 20-15 Proper 1 1 1 20-16 Proper 1 1 1 20-17 Proper 1 1 1 20-18 Proper 1 1 1 20-19 Proper 1 1 1 20-19 Proper 1 1 1 1	20-5	3B7S77602-1		1	_1			
20-7 940103-1000 Washer 4 4 4 20-8 3B7-77075-0 Bushing, 18-24-20 2 2 20-9 3B7S66311-4 Lever, Reverse Lock 1 1 20-10 346-66333-0 Grip 1 1 20-11 346-66334-0 Stopper 1 1 1 20-12 910103-0616 Bolt 1 1 20-13 930103-0600 Nut 1 1 20-13 930103-0600 Nut 1 1 20-14 4 4 4 4 4 4 4 4 4 4 4 4 4 4 4 4 4 4	20-6	910103-1045	Bolt	4	4			
20-8 3B7-77075-0 Bushing, 18-24-20 2 2 20-9 3B7S66311-4 Lever, Reverse Lock 1 1 1 20-10 346-66333-0 Grip 1 1 1 20-11 346-66334-0 Stopper 1 1 1 20-12 910103-0616 Bolt 1 1 20-13 930103-0600 Nut 1 1 1	20-7	940103-1000	Washer	4	4			
20-9 3B7S66311-4 Lever, Reverse Lock 1 1 1 1 20-10 346-66333-0 Grip 1 1 1 20-11 346-66334-0 Stopper 1 1 1 1 20-12 910103-0616 Bolt 1 1 1 20-13 930103-0600 Nut 1 1 1 1 2 20-13 930103-0600 Nut 1 2 2 2 2 2 2 2 2 2 2 2 2 2 2 2 2 2 2	20-8	3B7-77075-0	Bushing, 18-24-20	2	2			
20-10 346-66333-0 Grip 1 1 1 20-11 346-66334-0 Stopper 1 1 1 20-12 910103-0616 Bolt 1 1 20-13 930103-0600 Nut 1 1 1  シリンダピン	20-9	3B7S66311-4	Lever, Reverse Lock	1	1_			
20-11 346-66334-0 Stopper 1 1 1 1 20-12 910103-0616 Bolt 1 1 1 20-13 930103-0600 Nut 1 1 1 1 20-13 シリンダピン	20-10	346-66333-0	Grip	1	1			
20-12     910103-0616     Bolt     1     1       20-13     930103-0600     Nut     1     1       シリンダピン     1     1	20-11	346-66334-0	Stopper	11	1			
20-13 930103-0600 Nut 1 1 1	20-12	910103-0616	Bolt	1	1			
	20-13	930103-0600	Nut	1	1			
	20-14	3B7-77071-2		1	1			
				_				

モータカバー Fig. 21 MOTOR COVER



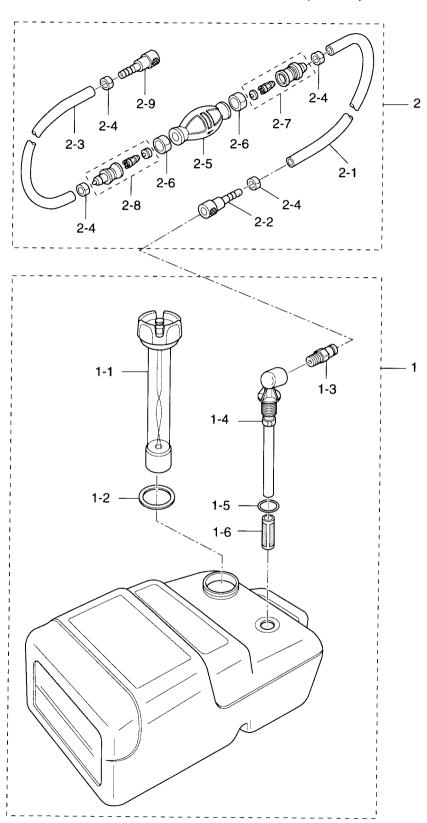
		L.			ty	
見出番号 Ref. No.	部品番号 Part No.	部 品 名 Part Name	80 A	90 A		備 考 Remarks ———————
21-1	353S67100-6	* モータカバーロワ *Motor Cover Lower	1	1		
21-2	346-67113-0	マウントラバー Mount Rubber	8	8		
21-3	346-67114-0	スペーサ, 6.2-9-15.7 Spacer, 6.2-9-15.7	4	4		
21-4	910103-6630	ボルト Bolt	4	4	_	
21-5	346-67115-0	ワッシャ、6.5-21-1 Washer, 6.5-21-1	4	4		
21-6	3B7-67164-0	グロメット A,ロワカバー Grommet A,Lower Cover	1	1		
21-7	353-67165-0	グロメット B,ロワカバー Grommet B,Lower Cover	1	1		
21-8	353-67166-0	グロメット,20-7.2 Grommet, 20-7.2	1	1	_	
21-9	345-67161-0	グロメット、22-3 Grommet, 22-3	1	1		
21-10	345-67117-0	グロメット、17-2.7 Grommet, 17-2.7	1	1		
21-11	3B7-77156-0	グロメット、パワートリム&チルトコード Grommet, Power Trim & Tilt Cord	1	1		
21-12	3B7-67083-0	グロメット H、ロワカバー Grommet H, Lower Cover	1	1		
21-13	345-66226-0	グロメット,シフトロッド Grommet, Shift Rod	1	1		
21-14	353-67512-0	カバーステー(フロント) Cover Stay (Front)	1	1		
21-15	353-67513-0	カバーステー(リア) Cover (Rear)	1	1		
21-16	910103-6618	ボルト Bolt	4	4		
21-17	940103-0600	ワッシャ <b>Was</b> her	8	8		
21-18	309-06972-0	クランプ , 6.5-47.5P Clamp, 6.5-47.5P	1	1		
21-19	910103-6612	ボルト Bolt	1_	1		
21-20	338-67179-0	ドレンプラグ,モータカバーロワ Drain Plug, Motor Cover Lower	1	1		
21-21	3B7S67510-0	モータカバーアッパアッシ Motor Cover Upper Ass'y		1		for Automixing, UNIQUE
	3D8S67510-0	モータカバーアッパアッシ Motor Cover Upper Ass'y	1	_		101 / toto mining,
	3B7S67500-0	モータカバーアッパアッシ Motor Cover Upper Ass'y		1		for Premixing, UNIQUE
	3D8S67500-0	モータカバーアッパアッシ Motor Cover Upper Ass'y	1			io, i remaining, em are
21-21-1	353-67501-0	* シールラバー、モータカバーアッパ *Seal Rubber, Motor Cover Upper	1	1		
21-21-2	353-67517-1	*ロケーティングブラケット *Locating Bracket	2	2		
21-21-3	921703-5520	*スクリュ *Screw	8	8		
21-21-5	941303-0500	* スプリングワッシャ *Spring Washer	8	8		
21-21-6	930111-0500	*ナット *Nut	8	8		
21-21-7	353S67141-0	* フックレバー *Hook Lever	2	2		

モータカバー Fig. 21 MOTOR COVER (cont.)



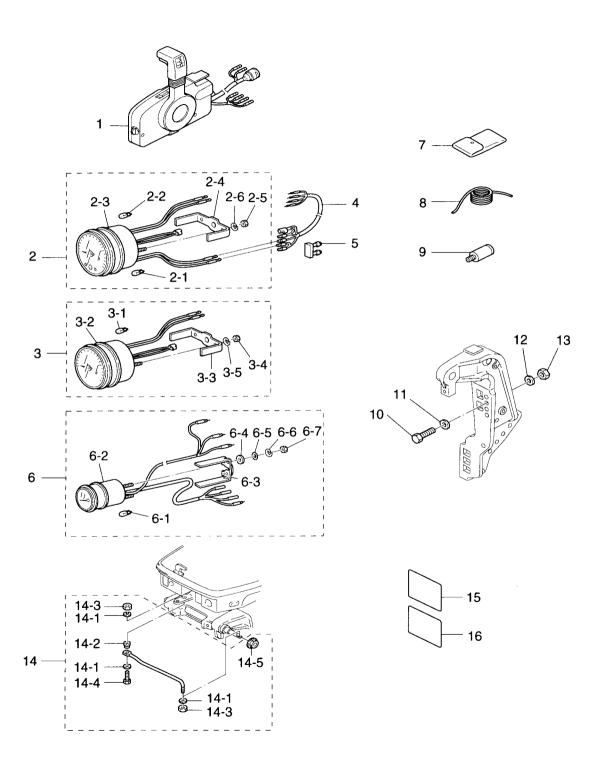
用書等 解系 名 Part No. Part No. Part Name				個	数 Q	' ty	, to the state of	
21-21-8 338-62435-0 *O-Ring, 1.5-9.5 2 2 2 2 1-21-9 353-67147-1 *Seal Ring 2 2 2 2 2 1-21-10 353-67105-0 *Seal Ring 2 2 2 2 2 1-21-11 353-67142-1 *Oover Hook 2 2 2 2 1-21-11 353-67142-1 *Oover Hook 2 2 2 2 1-21-12 910103-6616 *Bolt 2 2 2 2 1-21-13 308-66308-0 *ボルト 2 2 2 1-21-14 3B7S67521-0 *ボルト 2 2 2 1-21-15 910103-0630 *ボルト 2 2 2 1-21-15 910103-0630 *ボルト 2 2 2 1-21-16 910103-0630 *ボルト 2 2 2 1-21-16 910103-0630 *ボルト 2 2 2 1-21-17 308-66308-0 *Washer, 6-16-1.5 4 4 4 1-21-17 308-66308-0 *Washer, 6-16-1.5 4 4 4 4 1-21-17 308-66308-0 *Washer, 6-16-1.5 4 4 4 1-21-18 3B7S6721-0 *Filler Lid 1 1 1 1 1 1 1 1 1 1 1 1 1 1 1 1 1 1 1	_		部 品 名 Part Name				備 考 Remarks	
21-21-9 353-67147-1	21-21-8	338-62435-0	*O-Ring, 1.5-9.5	2	2			
21-21-10 353-67105-0	21-21-9	353-67147-1	*Seal Ring	2	2			
21-21-11 353-67142-1 *Cover Hook 2 2 2 2 2 1-21-12 910103-6616 *ボルト 2 2 2 2 1-21-12 910103-6616 *Bolt 2 2 2 2 1-21-14 3B7S67521-0 *チルトンドル 1 1 1 1 1 1 1 1 1 1 1 1 1 1 1 1 1 1 1	21-21-10	353-67105-0	*Bushing, 12-14-12	2	2	_		
21-21-12 910103-6616 *Bolt 2 2 2 2 2 1-21-13 3C8-66308-0 *ファシャ、6-16-1.5 2 2 2 2 1-21-14 3B7S67521-0 *デルトハドル 1 1 1 1 1 1 1 1 1 1 1 1 1 1 1 1 1 1 1	21-21-11	353-67142-1	*Cover Hook	2	2			
21-21-13 3C8-66308-0 *Washer, 6-16-1.5 2 2 2 21-21-14 3B7S67521-0 *Till Handle 1 1 1 21-21-15 910103-0630 *Bolt 2 2 2 21-21-16 910103-0616 *Bolt 2 2 2 21-21-17 3C8-66308-0 *Washer, 6-16-1.5 4 4 4 21-21-18 3B7S67210-0 *Till Handle 1 1 1 21-21-19 3B7-67211-0 *Piller Lid 1 1 1 21-21-19 3B7-67211-0 *Piller Lid 1 1 1 21-21-21 93B7-67211-0 *Spring, Filler Lid 1 1 1 21-21-22 940103-0610 **ボルト 2 2 2 21-21-21 910103-0614 *Bolt 2 2 2 21-21-22 940103-0600 *Washer 2 2 2 21-21-22 940103-0600 *Washer 2 2 2 21-21-23 3B7-67213-0 *Seal Rubber, Filler Lid 1 1 1 21-21-25 3B7-87802-0 *シールラバー、フィラリッド 3D8-87802-0 *シールラバー、フィラリッド 1 1 1 1 1 1 1 1 1 1 1 1 1 1 1 1 1 1 1	21-21-12	910103-6616	*Bolt	2	2			
21-21-14 3B7S67521-0 *Tilt Handle 1 1 1 1 1 1 1 1 1 1 1 1 1 1 1 1 1 1 1	21-21-13	3C8-66308-0	*Washer, 6-16-1.5	2	2			
21-21-15 910103-0630 *Bolt 2 2 2 2 2 1-21-16 910103-0616 *Bolt 2 2 2 2 2 1-21-17 3C8-66308-0 *Washer, 6-16-1.5 4 4 4 4 2 1-21-17 3C8-66308-0 *Washer, 6-16-1.5 4 4 4 4 2 1-21-18 3B7S67210-0 *Filler Lid 1 1 1 1 1 1 1 1 1 1 1 1 1 1 1 1 1 1 1	21-21-14	3B7S67521-0		1	1			
21-21-16 910103-0616 *Bolt 2 2 2 2 1-21-21-17 3C8-66308-0 *Washer, 6-16-1.5 4 4 4 4 2 1-21-18 3B7567210-0 *Filler Lid 1 1 1 1 1 1 1 1 1 1 1 1 1 1 1 1 1 1 1	21-21-15	910103-0630	*Bolt	2	2			
21-21-17 3C8-66308-0 *Washer, 6-16-1.5 4 4 4 1 1 1 21-21-18 3B7567210-0 *Filler Lid 1 1 1 1 1 1 21-21-21 3B7-67211-0 *** ** ** ** ** ** ** ** ** ** ** ** *	21-21-16	910103-0616		2	2			
21-21-18 3B7S67210-0 *Filler Lid	21-21-17	3C8-66308-0		4	4			
21-21-19   3B7-67211-0   *Hinge, Filler Lid   1   1   1   1   1   1   1   1   1	21-21-18	3B7S67210-0		1	1			
21-21-20 3B7-67212-0 *Spring, Filler Lid	21-21-19	3B7-67211-0	*Hinge, Filler Lid	1	1			
21-21-21 910103-0614 *Bolt 2 2 2 21-21-22 940103-0600 *ワッシャ *Washer 2 2 2 21-21-23 930103-0600 *トリト *Nut 2 2 2 21-21-24 387-67213-0 *Seal Rubber, Filler Lid 1 1 21-21-25 387-87802-0 *Decal Set - 1 - 1 3D8-87802-0 *プカルセット *Decal Set 1 - 1 3B7-87801-0 *プカルセット *Decal Set 1 - 1 3B8-87801-0 *プカルセット *プカルセット *Decal Set 1 - 1 3D8-87801-0 *プカルセット *プカルセット *プカルセット *Decal Set 1 - 1 21-22 387-72041-0 Label, Oil 1 1 Automixing UNIQUE *プル、オイル Label, Oil 1 1 Automixing *プル、スパークプラグ Label, Spark Plug 1 1 1 21-23 360-72025-0 Label, Resistance Spark Plug 1 1 1 21-24 3A3-720270 Label, Radio Interference 1 1 1 21-24 3A3-720270 Label, Radio Interference 1 1 1	21-21-20	3B7-67212-0	* スプリング,フィラリッド *Spring, Filler Lid	1	1			
21-21-22 940103-0600 *Washer 2 2 2 21-21-23 930103-0600 *Nut 2 2 2 21-21-24 3B7-67213-0 *Seal Rubber, Filler Lid 1 1 21-21-25 3B7-87802-0 *Decal Set - 1 Automixing, UNIQUI 3D8-87802-0 *Poecal Set 1 - 1 Automixing, UNIQUI 3D8-87801-0 *Poecal Set - 1 Premixing, UNIQUI 3D8-87801-0 *Poecal Set 1 - 1 Premixing, UNIQUE 3D8-87801-0 *Poecal Set 1 - 1 Premixing, UNIQUE 3D8-87801-0 *Decal Set 1 - 1 Automixing UNIQUE 3D8-87801-0 *Decal Set 1 - 1 Automixi	21-21-21	910103-0614		2	2			
21-21-23 930103-0600 *Nut 2 2 2 21-21-24 3B7-67213-0 *Seal Rubber, Filler Lid 1 1 21-21-25 3B7-87802-0 *Decal Set - 1 - 1 3D8-87802-0 *Decal Set 1 - 1 3D8-87801-0 *Phocal Set 1 - 1 3D8-87801-0 *Phocal Set 1 - 1 3D8-87801-0 *Decal Set 1 - 1 3D8-87801-0 *Premixing, UNIQUE 1 1 1 Automixing 1 1 1 21-22 3B7-72041-0 Label, Oil 1 1 1 Automixing 1 1 1 21-23 360-72025-0 Label, Spark Plug 1 1 1 3A3-72026-0 Label, Resistance Spark Plug 1 1 1 21-24 3A3-720270 Label, Radio Interference 1 1 1 1	21-21-22	940103-0600		2	2			
21-21-24 3B7-67213-0 *Seal Rubber, Filler Lid 1 1 1	21-21-23	930103-0600		2	2			
21-21-25   3B7-87802-0   *Decal Set   一	21-21-24	3B7-67213-0	* シールラバー,フィラリッド *Seal Rubber, Filler Lid	1	1_			
*デカルセット *Decal Set	21-21-25	3B7-87802-0		_	1		Automixina UNIQUE	
3B7-87801-0 *Decal Set		3D8-87802-0		1	_		, toto mixing, evil	
*デカルセット 1 - 21-22 3B7-72041-0		3B7-87801-0	1 / N	_	1		Bromiving UNIOUE	
21-22 3B7-72041-0 Label, Oil 1 1 1 Automixing  21-23 360-72025-0 ラベル、スパークプラグ 1 1 1  3A3-72026-0 Label, Resistance Spark Plug 1 1 1  21-24 3A3-720270 Label, Radio Interference 1 1 1  コーションラベル (CE-A)		3D8-87801-0		1	_		Fremixing, ONIQUE	
21-23 360-72025-0 ラベル、スパークプラグ Label, Spark Plug 1 1 3A3-72026-0 Jラベル、レジスタンススパークプラグ Label, Resistance Spark Plug 1 1 21-24 3A3-720270 Label, Radio Interference 1 1 コーションラベル (CE-A)	21-22	3B7-72041-0	ラベル,オイル Label, Oil	1	1		Automixing	
3A3-72026-0       ラベル、レジスタンススパークプラグ Label,Resistance Spark Plug       1       1         21-24       3A3-720270       ラベル、ラジオインターフェランス Label, Radio Interference       1       1         コーションラベル (CE-A)       1       1		360-72025-0		1	1			
21-24 3A3-720270 Label, Radio Interference 1 1 1 コーションラベル (CE-A)		3A3-72026-0		1	1			
コーションラベル (CE-A)	21-24		ラベル. ラジオインターフェランス	1	1			
		-	コーションラベル (CE-A)	1	1			

Fig. 22 SEPARATE FUEL TANK (Plastic)



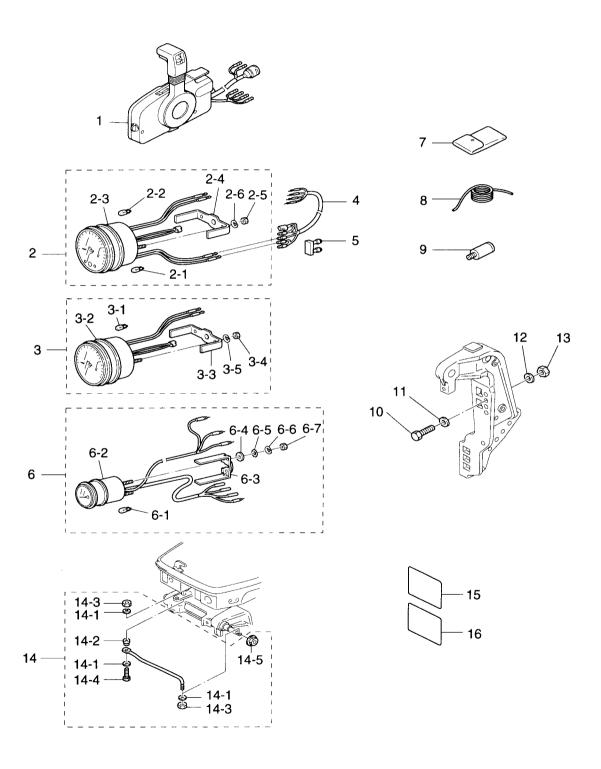
			個	数 Q'ty		
見出番号 Ref. No.	部品番号 Part No.	部 品 名 Part Name	80 A	90 A	備 考 Remarks	
22-1	3C7-70177-0	フュエルタンクアッシ (25L) Fuel Tank Ass'y (25L)	1	1	UNIQUE	
22-1-1	3C7-70050-0	* フュエルゲージベンティドキャップアッシ * Fuel Gauge Vented Cap Ass'y	1	1		
22-1-2	3C7-70021-0	* キャップガスケット * Cap Gasket	1	1		
22-1-3	3E0-70270-0	* メイルクイックコネクト  * Male Quick Connector	1	1		
22-1-4	3C7-70155-0	* フュエルピックアップエルボ * Elbow Tubing and Clamp Ass'y	1	1		
22-1-5	3C7-70199-0	* O リング * O-Ring	1	1		
22-1-6	3C7-70113-0	* フィルタ * Filter	1	1		
22-2	3B7-70200-3	プライマバルブアッシ Primer Bulb Ass'y	1	1		
22-2-1	98AB-7-1600	* フュエルパイプA * Fuel Pipe A	1	1		
22-2-2	3B2-70281-0	* フュエルコネクタ (タンク, フィメール) * Fuel Connector (Tank side, Female)	1	1		
22-2-3	98AB-7-0700	* フュエルバイプ B * Fuel Pipe B	1	1		
22-2-4	332-70201-0	* クランプ * Clamp	4	4		
22-2-5	3C7-70211-0	* プライマバルブ * Primer Bulb	1	1		
22-2-6	3C7-70217-0	* クランプ * Clamp	2	2		
22-2-7	3C7-70220-1	*ジョイントAアッシ IN *Joint A Ass'y IN	1	1		
22-2-8	3C7-70224-1	* ジョイントAアッシ OUT * Joint A Ass'y OUT	1	1		
22-2-9	3B2-70250-1	* フュエルコネクタ (エンジン、フィメール) * Fuel Connector (Engine side, Female)	1	1		
	-					

Fig. 23 ACCESSORIES



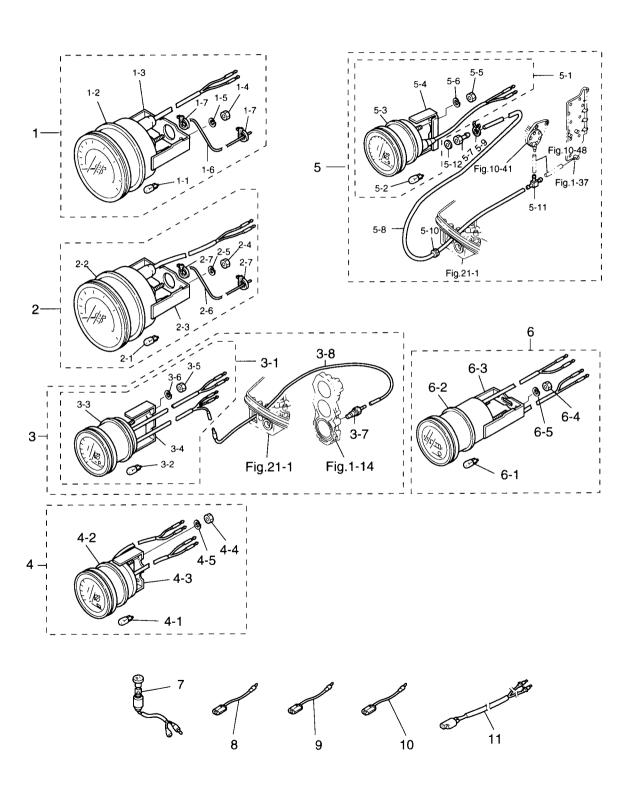
			個	数 C	' ty		
見出番号 Ref. No.	部品番号 Part No.	部 品 名 Part Name	80 A	90 A	-	備 Re	考 marks —————
23-1	3B7-84330-1	シングルリモコンボックスアッシ (RC5A) Single Remote Control Box Ass'y	1	1			ype : STD
	3B7-84340-1	シングルリモコンボックスアッシ (RC5B) Single Remote Control Box Ass'y	1	1		UNIQUE P Type :	STD
23-2	3B7-72640-1	タコメータアッシ Tachometer Ass'y	1	1		UNIQUE	
23-2-1	3B7-72658-0	* バルブ,オイル 12V-1.7W * Bulb, Oil 12V-1.7W	1	1			
23-2-2	3B7-72659-0	* バルブ,メータ 12V-1.7W * Bulb, Meter 12V-1.7W	1	1	_		p.
23-2-3	3B7-72656-0	* ダンパ,メータ * Damper, Meter	1	1			Automixing Type:STD
23-2-4	3B7-72661-0	* プレート,フィッティング * Plate, Fitting	1	1			,,,,,,,,,,,,,,,,,,,,,,,,,,,,,,,,,,,,,,,
23-2-5	930203-0500	* ナット * Nut	2	2			
23-2-6	941303-0500	* スプリングワッシャ * Spring Washer	2	2			
23-3	3B7-72530-1	タコメータアッシ Tachometer Ass'y	1	1		UNIQUE	
23-3-1	3B7-72659-0	* バルブ,メータ 12V-1.7W * Bulb, Meter 12V-1.7W	1_	1			P · Premixing
23-3-2	3B7-72656-0	* ダンパ,メータ * Damper Meter	1	1			Type : STD
23-3-3	3B7-72661-0	* プレート,フィッティング * Plate, Fitting	1	1			F · Premixing Type : OPT
23-3-4	930203-0500	* ナット * <b>Nut</b>	2	2			
23-3-5	941303-0500	* スプリングワッシャ * Spring Washer	2	2			
23-4	3A3-72537-0	リードワイヤ、メータ Lead Wire, Meter	1	1		P Type :	STD
23-5	353-76037-0	プラグ,ケーブルターミナル Plug, Cable Terminal	1	1		,,,,,	
23-6	3E0-72571-0	トリムメータアッシ Trim Meter Ass'y	1	1_			
23-6-1	3B7-72659-0	* バルブ,メータ 12V-1.7W * Bulb, Meter 12V-1.7W	1	1			
23-6-2	3B7-72655-0	* ダンパ,メータ * Damper, Meter	1	1			
23-6-3	3B7-72665-0	* プレート,フィッテング * Plate, Fitting	1	1		P · PTT T	pe:STD
23-6-4	3B7-72666-0	∗ インシュレーテッドワッシャ ∗ Insulated Washer	2	2			
23-6-5	940103-0400	* ワッシャ * Washer	2	2			
23-6-6	941303-0400	* スプリングワッシャ * Spring Washer	2	2			
23-6-7	930203-0400	* ナット * <b>Nu</b> t	2	2			
23-7	3B7-72100-1	ツールアッシ Tool Ass'y	1	1		Automix	ing Type
	3C8-72100-1	ツールアッシ Tool Ass'y	1	1		Premixir	пд Туре
23-8	3B7-72201-0	ロープ Rope	1	1			
23-9	3B7-60007-0	フラッシングプラグ Flushing Plug	1	1			
23-10	3C7-62133-2	ボルト Bolt	4	4			

アクセサリー Fig. 23 ACCESSORIES (cont.)



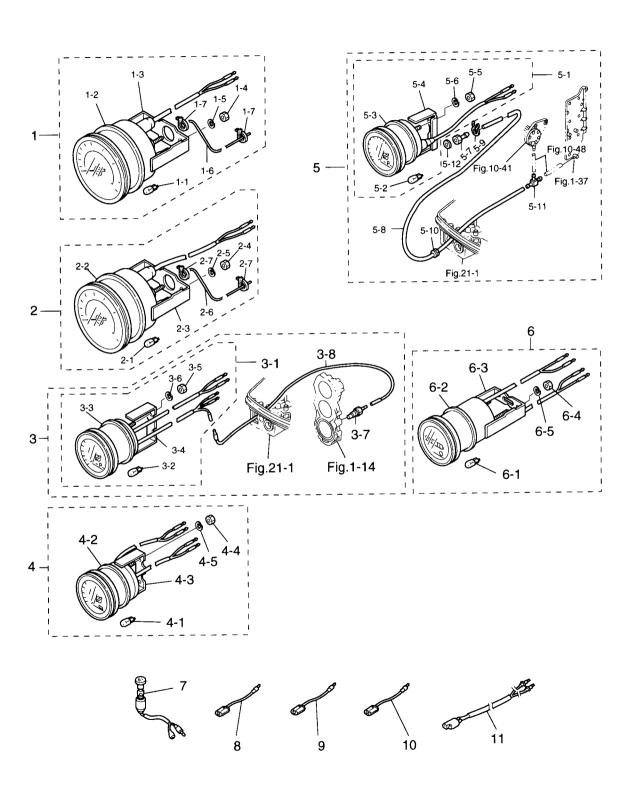
<del></del>				数 Q	' ty		
見出番号 Ref. No.	部品番号 Part No.	部 品 名 Part Name	80 A	90 A		備 考 Remarks	
23-11	353-61334-0	ワッシャ, 13-34-3 <b>Washer, 13-34-3</b>	4	4			
23-12	940103-1200	ワッシャ <b>Washer</b>	4	4			
23-13	3C7-62139-1	ナット, 12, P1.25 Nut, 12, P1.25	4	4			
23-14	3B7-84905-1	ドラッグリンク D アッシ Drag Link D Ass'y	1	1			
23-14-1	353-84916-0	* ワッシャ,9.6-18-2 * Washer, 9.6-18-2	3	3			
23-14-2	3B7-84914-0	* スペーサ,ドラッグリンク * Spacer, Drag Link	1_	1		P Type:STD	
23-14-3	353-84918-0	* ナイロンナット,3/8 * Nylon Nut, 3/8	2	2			
23-14-4	3B7-84917-0	* ボルト,3/8-55 * Bolt, 3/8-55	1	1			
23-14-5	3F3-84908-0	* シールリング,ドラックリンク * Seal Ring, Drag Link	1	1			
23-15	3B7-72042-0	ラベル, オイルコーション (D)	1	1		国内向 Automixing Type:STD	
	3B7-72043-0	Label, Oil Caution (x)	1	1		for Export Automixing Type : STD	
23-16	3B7-72050-0	ラベル, ワーニングブザーコーション (D)	1	1		国内向 P Type: STD	
	3B7-72051-0	Label, Warning Buzzer Caution (X)	1	1		for Export P Type : STD	
			-				
			1				
				<u> </u>			

Fig. 24 OPTIONAL PARTS (1)



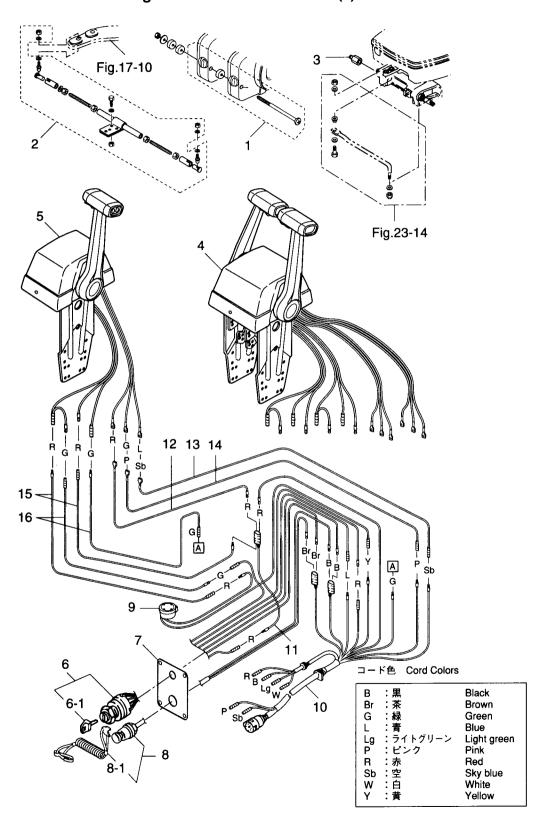
			個	数 Q'	ty
見出番号 Ref. No.	部品番号 Part No.	部 品 名 Part Name	80 A	90 A	備 考 Remarks
24-1	3E0-72649-0	スピードメータ <i>75</i> MPH Speedometer 75MPH	1 set	1 set	
24-1-1	3B7-72659-0	* バルブ,メータ 12V-1.7W * Bulb, Meter 12V-1.7W	1_	1	
24-1-2	3B7-72656-0	* ダンパ,メータ * Damper, Meter	1_	1	
24-1-3	3B7-72661-0	* プレート,フィッティング * Plate, Fitting	1	1	
24-1-4	930203-0500	* ナット * Nut	2	2	
24-1-5	941303-0500	* スプリングワッシャ * Spring Washer	2	2	
24-1-6	3B7-72650-0	* チューブ,スピードメータ * Tube, Speedometer	1	1	
24-1-7	3B7-72651-0	* バンド,スピードメータ * Band, Speedometer	2	2	
24-2	3E0-72648-0	スピードメータ 50MPH Speedometer 50MPH	1 set	set	
24-2-1	3B7-72659-0	* バルブ,メータ 12V-1.7W * Bulb, Meter 12V-1.7W	1	1	
24-2-2	3B7-72656-0	* ダンパ,メータ * Damper, Meter	1	1	
24-2-3	3B7-72661-0	* プレート,フィッティング * Plate, Fitting	1	1	
24-2-4	930203-0500	* ナット * Nut	2	2	
24-2-5	941303-0500	* スプリングワッシャ * Spring Washer	2	2	
24-2-6	3B7-72650-0	* チューブ,スピードメータ * Tube, Speedometer	1	1	
24-2-7	3B7-72651-0	* バンド,スピードメータ * Band, Speedometer	2	2	
24-3	3E0-72526-0	ウォータテンプメータキット Water Temperature Meter Kit	1 set	set	
24-3-1	3E0-72597-0	* ウォータテンプメータアッシ * Water Temperature Meter Ass'y	1	1	
24-3-2	3B7-72657-0	** バルプ,メータ 12V-1.7W ** Bulb, Meter 12V-1.7W	1_	1	
24-3-3	3B7-72655-0	** ダンパ,メータ ** Damper, Meter	1	1	
24-3-4	3B7-72662-0	** プレート,フィッティング ** Plate, Fitting	1	1	
24-3-5	930203-0400	** ナット ** Nut	2	2	
24-3-6	941303-0400	** スプリングワッシャ ** Spring Washer	2	2	
24-3-7	3B7-72514-0	* センダ,ウォータテンプ * Sender, Water Temperature	1	1	
24-3-8	3B7-72518-0	* リードワイヤ、ウォータテンプメータ * Lead Wire, Water Temperature Meter	1	1	
24-4	3E0-72529-0	ボルトメータアッシ Voltmeter Ass'y	1	1	
24-4-1	3B7-72657-0	* バルブ,メータ 12V-1.7W * Bulb, Meter 12V-1.7W	1	1	
24-4-2	3B7-72655-0	* ダンパ,メータ * Damper, Meter	1	1	
24-4-3	3B7-72662-0	* プレート,フィッティング ** Plate, Fitting	11	1	
24-4-4	930203-0400	*ナット *Nut	2	2	

Fig. 24 OPTIONAL PARTS (1) (cont.)



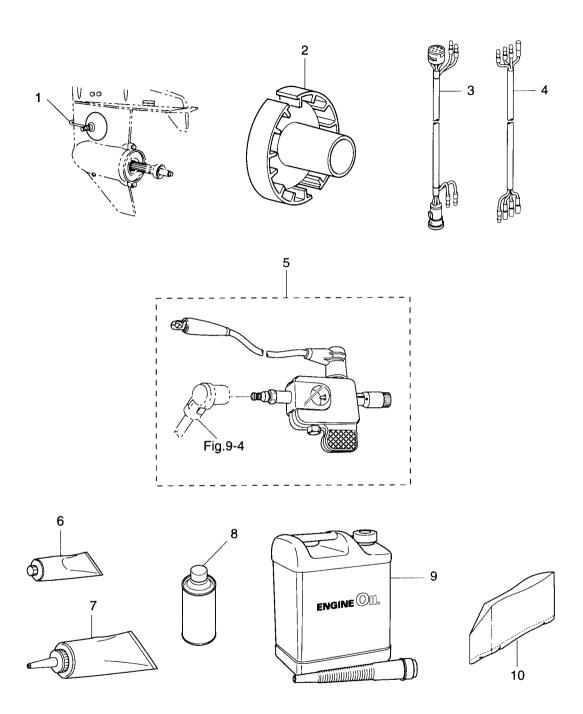
			個	数 Q	' ty
見出番号 Ref. No.	部品番号 Part No.	部 品 名 Part Name	80 A	90 A	備 考 Remarks
24-4-5	941303-0400	* スプリングワッシャ * Spring Washer	2	2	
24-5	3E0-72527-0	ウォータプレッシャメータキット Water Pressure Meter Kit	1 set	1 set	·
24-5-1	3E0-72598-0	* ウォータプレッシャメータアッシ * Water Pressure Meter Ass'y	1	1	
24-5-2	3B7-72657-0	** バルブ,メータ 12V-1.7W ** Bulb, Meter 12V-1.7W	1	1	
24-5-3	3B7-72655-0	** ダンパ,メータ ** Damper, Meter	1	1	
24-5-4	3B7-72663-0	** プレート,フィッティング ** Plate, Fitting	1	1	
24-5-5	930203-0500	** ナット ** Nut	2	2	
24-5-6	941303-0500	** スプリングワッシャ ** Spring Washer	2	2	
24-5-7	3B7-72641-0	* ニップル,ウォータプレッシャメータ * Nipple, Water Pressure Meter	1	1	
24-5-8	9810-5-6000	* パイプ,ウォータプレッシャメータ * Pipe, Water Pressure Meter	1	1	
24-5-9	338-02215-0	* クリップ * Clip	1	1	
24-5-10	345-67193-0	* グロメット * Grommet	1	1	
24-5-11	353-70013-0	* パイプジョイント * Pipe Joint	1	1	
24-5-12	121-33159-0	* ガスケット,2-8-1 * Gasket, 2-8-1	1	1	
24-6	3E0-72524-0	アワメータアッシ Hourmeter Ass'y	1_	1	
24-6-1	3B7-72657-0	* バルブ,メータ 12V-1.7W * Bulb, Meter 12V-1.7W	1	1	
24-6-2	3B7-72655-0	* ダンパ,メータ * Damper, Meter	1	1	
24-6-3	3B7-72664-0	* プレート,フィッティング * Plate, Fitting	1	1	
24-6-4	930203-0400	* ナット * Nut	2	2	
24-6-5	941303-0400	* スプリングワッシャ * Spring Washer	2	2	
24-7	353-72521-1	スイッチ,メータランプ Switch, Meter Lamp	1	1	
24-8	353-72547-0	アシストコード,プルー Assist Cord, Blue	AR	AR	
24-9	353-72548-0	アシストコード、ブラック Assist Cord, Black	AR	AR	
24-10	353-72546-0	アシストコード、レッド Assist Cord, Red	AR	AR	
24-11	361-72539-0	リードワイヤ、タコメータ Lead Wire, Tachometer	1	1	for F Type

オプショナルパーツ (2) Fig. 25 OPTIONAL PARTS (2)



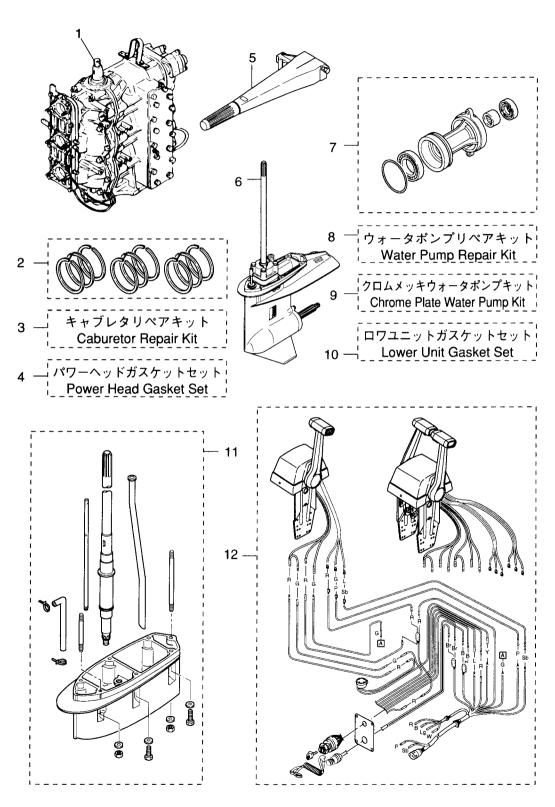
	-		個	数 C	)' ty	,,,,	+
見出番号 Ref. No.	部品番号 Part No.	部 品 名 Part Name	80 A	90 A		備 Ren	考 narks
25-1	3A3-81301-0	ツインリモートコントロールボックスキット Twin Remote Control Box Kit	1	1			
25-2	3B7-84900-1	タイパーキット B Tie-Bar Kit B	11	1			
25-3	353-84904-0	スペーサ、ドラッグリンク Spacer, Drag Link	1_	1			
25-4	3C7-84520-0	コントロールボックスアッシ (RC6AT) Control Box Ass'y (RC6AT)	1	1		ツイン用 for Twin	N. A. F. N.
25-5	3C7-84480-0	コントロールボックスアッシ (RC6B) Control Box Ass'y (RC6B)	1	1		シングル用 for Single	N. A. F. N.
25-6	353-76020-3	メインスイッチアッシ Main Switch Ass'y	(2) 1	(2) 1	_	UNIQUE	( )内の数 はツイン用
25-6-1	3F3-76217-0	* キー, メインスイッチ (No. 301) * Key, Main Switch (No. 301)	(2) 1	(2) 1		UNIQUE	の使用個数 です。
	3F3-76218-0	* キー, メインスイッチ (No. 302) * Key, Main Switch (No. 302)	(2) 1	(2) 1		UNIQUE	( <sub>.</sub> ) is
	3F3-76219-0	* キー, メインスイッチ (No. 303) * Key, Main Switch (No. 303)	(2) 1	(2) 1		UNIQUE	using number for
25-7	805-76201-1	パネル、メインスイッチ Panel, Main Switch	(2) 1	(2) 1			twin engines.
25-8	3A3-06830-0	ストップスイッチ (ロープ付) Lanyard Stop Swtich	(2) 1	(2) 1			
25-8-1	353-06821-0	* ロック,ストップスイッチ (ロープ付) * Lock, Lanyard Stop Switch	(2) 1	(2) 1			
25-9	3A3-76171-0	オーバヒートブザー Over-Heat Buzzer	(2) 1	(2) 1			
25-10	3A3-76115-0	コードアッシ B Cord Ass'y B	(2) 1	(2) 1			
25-11	353-72546-0	アシストコード,レッド Assist Cord, Red	(2) 1	(2) 1			
25-12	3C7-84475-0	コード, PTT スイッチ (レッド) Cord, PTT Switch (Red)	(2) 1	(2) 1			
25-13	3C7-84476-0	コード, PTT スイッチ (スカイブルー) Cord, PTT Switch (Sky Blue)	(2) 1	(2) 1			
25-14	3C7-84477-0	コード, PTT スイッチ (ピンク) Cord, PTT Switch (Pink)	(2) 1	(2) 1			
25-15	3C7-84470-1	コード, ニュートラルスイッチ (レッド) Cord, Neutral Switch (Red)	(4) 2	(4) 2			
25-16	3C7-84471-1	コード、ニュートラルスイッチ (グリーン) Cord, Neutral Switch (Green)	(4) 2	(4) 2			
			_			-	
				ļ .	-		
						ļ	
<u></u>			-				
				-			
				<u> </u>			

Fig. 26 OPTIONAL PARTS (3)



	部品番号 Part No.	***************************************			ty	<b>#</b> #
見出番号 Ref. No.		部 品 名 Part Name	80 A	90 A		備 考 Remarks
26-1	353-72406-0	ドライブクリーナアッシ Drive Cleaner Ass'y	1_	1	_	
26-2	3B7-64111-0	テストプロペラ Test Propeller	1	1		
26-3	3A3-76114-0	10P エクステンションコード (2M) 10P Extension Cord (2M)	1	1		
26-4	3A3-72573-0	エクステンションコード,トリムセンダ (2M) Extension Cord, Trim Sender (2M)	1	1		
26-5	3F3-72540-0	スパークテスタ Spark Tester	1	1		
26-6	332-72309-0	グリス (250g) Grease (250g)	1_	1		24 チューブ / ケース 24 tubes/case N. A. F. N
26-7	332-72305-0	ギヤオイル (260 cc) Gear Oil (260 cc)	1	1		30 チューブ / ケース 30 tubes/case N. A. F. N
	332-72306-0	ギヤオイル (500 cc) Gear Oil (500 cc)	1	1		20 チューブ / ケース 20 tubes/case N. A. F. N
26-8	3B7-72326-0	タッチアップペイント (シルバーグレー) Touch-up Paint (Silver Gray)	1	1		N. A. F. N
26-9	3C7-72301-0	スーパゴールド (0.4ℓ) Super Gold (0.4 liter)	1	1		Engine Oil N. A. F. N
	3C7-72302-0	スーパゴールド(1.0ℓ) Super Gold(1.0 liter)	11	1		Engine Oil N. A. F. N
	3C7-72304-0	スーパゴールド (4.0ℓ) Super Gold (4.0 liter)	1	1		Engine Oil N. A. F. N
	3C7-72303-0	スーパゴールド (20.0ℓ) Super Gold (20.0 liter)	1	1		Engine Oil N. A. F. N
26-10	3B7-72315-0	ビニールモーターカバー (3L) Vinyl Motor Cover (3L)	1	1		UNIQUE
			1		-	
<u></u>			<del></del>			
<u>.</u>			-			
			_			
<u> </u>						
			-			
				_		
			-			
				-		
			⊥ -			

Fig.27 ASSEMBLY · KIT



			個	数 Q'	ty
見出番号 Ref. No.		部 品 名 Part Name	80 A	90 A	備 考 Remarks
27-1	3B7B87110-2	エンジンショートブロック Engine Short Block	1	1	incl. Engine Base Gasket & Spark Plugs
2/-1	36/60/110-2	Lingine Short block			
27-2	3B7-87123-1	ピストンリングセット (STD) Piston Ring Set (STD)	1 set	1 set	
	3B7-00011-0	* ピストンリング 1st (STD) * Piston Ring 1st (STD)	3	3	
	3B7-00012-0	* ピストンリング 2nd (STD) * Piston Ring 2nd (STD)	6	6	
27-2	3B7-87124-1	ピストンリングセット (0.5 O/S) Piston Ring Set (0.5 O/S)	1 set	1 set	
	3B7-00014-0	* ピストンリング 1st (0.5 O/S) * Piston Ring 1st (0.5 O/S)	3_	3	
	3B7-00015-0	* ピストンリング 2nd (0.5 O/S) * Piston Ring 2nd (0.5 O/S)	6	6	
27-3	3L9-87122-0	キャブレタリペアキット Carburetor Repair Kit	1 set	1 set	
	346-02011-0	* ガスケット,キャプレタ * Gasket, Carburetor	3	3	
	346-03222-0	* O リング,フロートチャンバー * O-Ring, Float Chamber	3_	3	
	922503-6414	* スクリュ * Screw	12	12	
	346-03231-0	* フロート * Float	3	3	
	346-03232-0	* アームピン,フロート * Arm Pin, Float	3	3	
	3B7-03240-0	* フロートバルブ * Float Valve	3	3	
	344-03244-0	* クリップ * Clip	3	3	
	3F3-03234-0	* スクリュ,アームピン * Screw, Arm Pin	3	3	
	346-03256-0	* ラバーキャップ * Rubber Cap	3	3	
	3C7-03182-0	* ガスケット A,キャブレタ * Gasket A, Carburetor	6	6	
	3C7-03183-0	* ガスケット B, キャブレタ * Gasket B, Carburetor	3_	3	
	3C7-03184-0	* プレート A, カバーガスケット * Plate A, Cover Gasket	3	3	
	3C7-03185-0	*プレートB、カバーガスケット * Plate B, Cover Gasket	3	3	
	3C7-03186-0	*スクリュ *Screw	6	6	
	336-03293-0	* ガスケット * Gasket	3	3	
	334-03242-0	* バルブピン * Valve Pin	3	3	
27-4	3B7-87121-1	パワヘッドガスケットセット Power Head Gasket Set	1 set	1 set	
	3B7-01005-0	* ガスケット,シリンダヘッド * Gasket, Cylinder Head	1	1	
	3B7-01024-0	* ガスケット、シリンダヘッドカバー * Gasket, Cylinder Head Cover	1	1	

	1	***	個	個数 Q'ty		# ±
見出番号 Ref. No.		部 品 名 Part Name	80 A	90 A	į	備 考 Remarks
	353-01032-0	* ガスケット,サーモスタットキャップ * Gasket, Thermostat Cap	1	1		
	171-00053-0	* O 1) > 7, 2-74.5 * O-Ring, 2-74.5	1	1		
	3B7-00121-0	* オイルシール,35-58-9 * Oil Seal,35-58-9	1	1		
	3C7-01215-0	* オイルシール、19.6-35-10 * Oil Seal, 19.6-35-10	1	1		
	3B7-02305-0	* ガスケット, エキゾーストカバー * Gasket, Exhaust Cover	2	2		
	3C8-09082-0	* ガスケット, ブラインドプレート * Gasket, Blind Plate	1	1		コンゴウ用 for Premixing
	353-00121-0	* オイルシール(アッパ、クランクシャフト) * Oil Seal (Upper, Crankshaft)	1	1		
	353-00108-0	* O リング,2.4-44.7 * <b>O-Ring,2.4-44.7</b>	1	1		
	3B7-02104-0	* ガスケット,インレットマニホールド * Gasket, Inlet Manifold	2	2		
	346-02414-0	* ガスケット, エアサイレンサ * Gasket, Air Silencer	3	3		
	3B7-02418-0	* ガスケット, エアサイレンサカバー * Gasket, Air Silencer Cover	1	1		
	346-02011-0	* ガスケット,キャブレタ * Gasket, Carburetor	3	3		
	3B7-09002-0	* O リング,1.6-19.2 * O-Ring, 1.6-19.2	1	1		オートミキシング用 for Automixing
	346-04901-0	* ガスケット,フュエルポンプ * Gasket, Fuel Pump	1	1		
	3B7-02235-0	* O リング A * O-Ring A	2	2		
	3B7-02236-0	*O リング B *O-Ring B	2	2		
	3C7-01153-0	* ガスケット A,チェックバルブ * Gasket A, Check Valve	3	3		
	3C7-01154-0	* ガスケット B,チェックバルブ * Gasket B, Check Valve	3	3		
	3C8-71016-0	* ガスケット,36-52-2 * Gasket, 36-52-2	1	1		オートミキシング用 for Automixing
	3B7-01303-0	* ガスケット,エンジンベース * Gasket, Engine Base	1	1		
27-5	3B7S63010-1	ハンドルアッシ Handle Ass'y	1	1		
27-6	3B7S87302-3	ロワユニットアッシL Lower Unit Ass'y L	1	1		トランサム L 用 for transom L
27-6	3B7S87304-3	ロワユニットアッシ UL Lower Unit Ass'y XL	1	1		トランサム UL 用 for transom XL
27-7	3B7S87323-1	プロペラシャフトハウジングアッシ Propeller Shaft Housing Ass'y	1	1		
27-8	3B7-87322-0	ウォータポンプリペアキット Water Pump Repair Kit	1 set	1 set		
	3B7-65021-1	* インペラ,ウォータポンプ * Impeller, Water Pump	1	1		

		***	個	数 Q'ty	備考
見出番号 Ref. No.	部品番号 Part No.	部 品 名 Part Name	80 A	90 A	備 考 Remarks
	3B7-65022-0	* キー,ウォータポンプインペラ * Key, Water Pump Impeller	1	1	
	3B7-65011-0	* ライナ,ポンプケース * Liner, Pump Case	1	1	
	3B7-65018-0	* ガスケット,ポンプケース * Gasket, Pump Case	1	1	
	3B7-65025-0	* ガイドプレート,ウォータポンプ * Guide Plate, Water Pump	1	1	
	3B7-65029-0	* ガスケット,ガイドプレート * Gasket, Guide Plate	1	1	
	916103-0880	* ボルト * Bolt	4	4	
	940103-0800	* ワッシャ * Washer	4	4	
	941303-0800	* スプリングワッシャ * Spring Washer	4	4	
27-9	3B7-65231-0	クロムメッキウォータポンプキット Chrome Plated Water Pump Kit	1 set	1 set	
	3B7-65021-1	* インペラ,ウォータポンプ * Impeller, Water Pump	1	1	
	3B7-65238-0	* ライナ,クロムメッキポンプケース * Liner, Chrome Plated Pump Case	1	1	
	3B7-65018-0	* ガスケット,ポンプケース * Gasket, Pump Case	1	1	
	3B7-65239-0	* ガイドプレート,クロムメッキ * Guide Plate, Chrome Plated	1	1	
	3B7-65029-0	* ガスケット,ガイドプレート * Gasket, Guide Plate	1	1	
27-10	3B7-87321-0	ロワユニットガスケットセット Lower Unit Gasket Set	1 set	1 set	
	3B7-61012-0	* ガスケット,ドライブシャフトハウジング * Gasket, Drive Shaft Housing	1	1	
	3B7-02312-0	* ガスケット, エキゾーストパイプ * Gasket, Exhaust Pipe	1	1	
	3B7-61181-0	* ガスケット,エキゾーストハウジング * Gasket, Exhaust Housing	1	1	
	332-60006-0	* ガスケット, 8.1-15-1 * Gasket, 8.1-15-1	2	2	
	3B7-60016-0	* ガスケット, 10.1-15-1 * Gasket, 10.1-15-1	1	1	
	3B7-65018-0	* ガスケット,ポンプケース * Gasket, Pump Case	1	1	
	3B7-65029-0	* ガスケット,ガイドプレート * Gasket, Guide Plate	1	1	
	3C7-60223-1	* オイルシール、22-42-7 * Oil Seal, 22-42-7	2	2	
	3B7-65015-0	* O リング、3.1-54.4 * O-Ring, 3.1-54.4	1	1	
	345-66021-0	* O リング、1.9-6.8 * O-Ring, 1.9-6.8	2	2	
	3B7-66023-0	* O リング、3.5-27.7 * O-Ring, 3.5-27.7	1	1	
	3B7-60103-0	* O リング、3.1-94.4 * O-Ring, 3.1-94.4	1	1	
	3B7-60111-0	* オイルシール、30-50-12 * Oil Seal, 30-50-12	1	1	

	****		個数 Q'ty				
見出番号 Ref. No.	部品番号 Part No.	部 品 名 Part Name	80 A	90 A		備 考 Remarks	
	3B7-60219-0	* パッキン,トリムタブ * Packing, Trim Tab	1	1			
27-11	3B7S87314-2	エクステンションハウジングキット UL Extension Housing Kit XL	l set	l set		トランサム UL 用 for transom XL	
27-12	3B7-84490-1	トップマウントリモコンアッセンブリキット (RC6F) Top Mount Remote Control Assembly Kit (RC6F)	1	1		シングル用 for single engine N. A. F. N	
	3B7-84540-1	トップマウントリモコンアッセンブリキットツイン (RC6FT) Top Mount Remote Control Assembly Kit Twin (RC6FT)	1	1		ッイン用 for single engine N. A. F. N.	
<del></del>							
-							
			-				
			-				



## NISSAN MOTOR CO., LTD.

Tokyo, Japan