PARTS CATALOG NISSAN OUTBOARD







(OB NO. 002N21047-0) 0002 MH-200 Copyright © 2006 Nissan Marine Co. Ltd. All rights reserved. No part of this manual may be reproduced or transmitted in any form or by any means without the express written permission of Nissan Marine Co., Ltd.

Nissan Marine Co., Ltd. makes no warranty, express or implied, regarding the use of this data. Nissan Marine Co., Ltd. assumes no responsibility for errors or omissions nor assumes any liability for damages resulting from the use of the information contained herein. In some cases a part design may have changed since this manual was published or may not apply to your particular engine model, or a service/parts bulletin may have been issued containing important information pertaining to this model and/or a particular part. Some parts may be serial number and/or model number specific. You are strongly advised to contact your local dealer to ensure the accuracy of the data contained in this manual and to ensure the data contained in this manual applies to your particular model and serial number.

HOW TO USE THIS PARTS CATALOG

- 1. This Parts Catalog lists the component parts of the Nissan outboard motors.
- 2. Please keep the Parts Catalog updated each time when receiving the Service Bulletin describing the addition, abolition and/or change of parts.
- 3. Given mark in (*) to part number shows assembly or kit part.
- 4. Marks in this Parts Catalog show:

STD	: Standard	AR	: As required
OPT	: Optional Parts	Ε	: Electric Starter Type
O/S	: Over size	F	: Tiller Handle Type
Ass'y	: Assembly	Р	: Pleasure Type

- 5. Attention to order
- 1) Please order painted parts in accordance with following. The parts that fourth figure of the parts number is "B" or "N" have painated. When you order the painted parts, please change the number of fourth figure. (Lower unit parts only)

[Exam	ple]
-------	------

POWER HEAD PARTS	LOWER UNIT PARTS
3H6 <u>B</u> 01001-0	3H6 <u>S</u> 61030-0
\downarrow	\downarrow
B : Black (present color)	S : Silver gray
	N : Gray (present color)

2) Please place an order with us for the marked parts with "UNIQUE" in accordance with following.

If there is "UNIQUE" in the Remarks column, you need to refer to the ALTERNATION LIST and rewrite the catalog parts number into the necessary order parts number in the ALTERNATION LIST.

[Example]

DECAL SET	
Parts catalog P/N	3H6S87801-0
Order P/N for Gray	3P7N87801-0

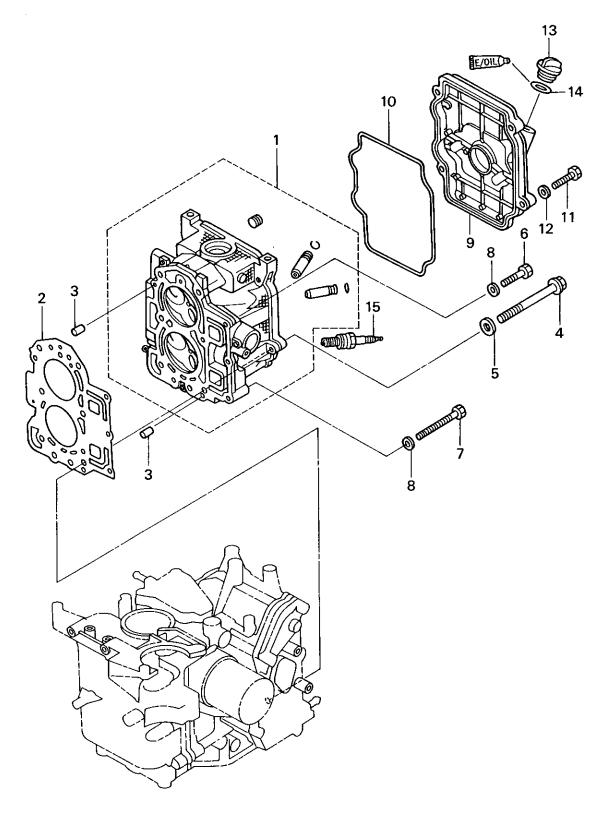
3) We don't provide that the "N.A.F.N." (Not Available For Nissan) parts written in the Remarks column.

ALTERNATION LIST FOR "UNIQUE" PARTS

PART	NO.	PART NAME			
IN THIS CATALOG	FOR ORDER				
3H8S67500-0	3P3N67500-0	TOP COWL			
3H8S87801-0	3P7N87801-0	DECAL SET (NSF9.9A)			
3R3S87801-0	3R5N87801-0	DECAL SET (NSF15A)			
3B7-84330-1	3B1-84330-2	SINGLE REMOTE CONTROL ASS'Y (RC8A)			
3B2-70167-0	3B3-70167-0	FUEL TANK ASS'Y (12L)			
334-72312-0	380-72312-0	VINYL MOTOR COVER (L)			

目 次 CONTENTS

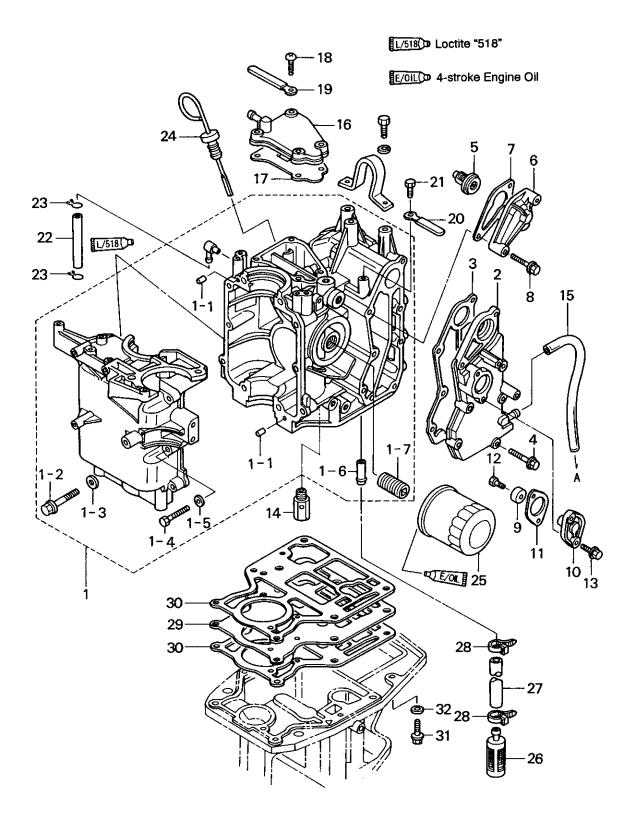
Fig. 1	シリンダヘッド CYLINDER EHAD 1
Fig. 2	シリンダ CYLINDER
Fig. 3	ピストン&クランクシャフト PISTON & CRANK SHAFT
-	インレットマニホルド&フュエルタンク
Fig. 4	INLET MANIFOLD & FUEL PUMP
Fig. 5	CARBURETOR
Fig. 6	CAMSHAFT & OIL PUMP 13
Fig. 7	インテークバルブ&エキゾストバルブ INTAKE VALVE & EXHAUST VALVE
Fig. 8	マグネト MAGNETO
Fig. 9	エリクトリックパーツ ELECTRIC PARTS 19
•	スタータモータ
Fig. 10	STARTER MOTOR
Fig. 11	RECOIL STARTER
Fig. 12	テイラハンドル TILLER HANDLE
Fig. 13	ドライブシャフトハウジング DRIVE SHAFT HOUSING
Fig. 14	ギヤケース(ドライブシャフト&ウォータポンプ) GEAR CASE (DRIVE SHAFT & WATER PUMP) 29
Fig. 15	ギャケース (プロペラシャフト) GEAR CASE (PROPELLER SHAFT)
Fig. 16	シフト&ストップスイッチ SHIFT & STOP SWITCH
Fig. 17	シフト (EP モデル用) SHIFT (For EP)
•	スイベルブラケット
Fig. 18	SWIVEL BRACKET
Fig . 19	CLAMP BRACKET 45
Fig. 20	トップカウル TOP COWL
Fig. 21	ボトムカウル&フュエルコネクタ BOTTOM COWL & FUEL CONNECTOR
Flg. 22	セパレートフュエルタンク SEPARATE FUEL TANK 51
Fig. 23	リモートコントロール REMOTE CONTROL
Fig. 24	アクセサリー ACCESSORIES
•	アッセンブリ、キット
Fig. 25	ASSEMBLY, KIT
Fig. 26	SPECIAL TOOLS





			個	数Q	'ty	
見出番号 Ref. No.	部品番号 Part No.	部 品 名 Part Name	F 9.9 A	15		備 考 Remarks
1-1	3H8B01001-0	シリンダヘッドコンプリート Cylinder Head Comp.	1	1		
1-2	3H8-01005-0	ガスケット、シリンダヘッド Gasket, Cylinder Head	1	1		
1-3	345-01111-0	ノック、6 – 12 Knock, 6 – 12	2			
1-4	3H8-01013-0	ボルト、シリンダヘッド Bolt, Cylinder Head	6			8 – 60
1-5	940121-0800	フッシャ Washer	6			
1-6	916114-0625	ボルト Bolt	2	2		
1-7	916114-0640	ボルト Bolt	1	1		
1-8	940121-0600	フッシャ Washer	3	3		•
1.9	3H8B01021-0	カバー、シリンダヘッド Cover, Cylinder Head	1	1		
1-10	3H8-01024-0	ガスケット、ヘッドカバー Gasket, Head Cover	1	1		Rubber
1-11	910114-0625	ボルト Bolt	4	-		
1-12	940121-0600	フッシャ Washer	4	4		
1-13	3R0-71015-0	フィラーキャップ、エンジンオイル Filler Cap, Engine Oil	1	1		
1-14	3R0-07422-0	Oリング、3.1 - 24.4 O-Ring, 3.1 - 24.4	1	1		
1-15	9701-1-1103	スパークプラグ DCPR6E Spark Plug DCPR6E	2	2		
						·····
						· · · · · · · · · · · · · · · · · · ·
		annan anna anna anna anna anna anna an				
			1			
			1			
		·····				

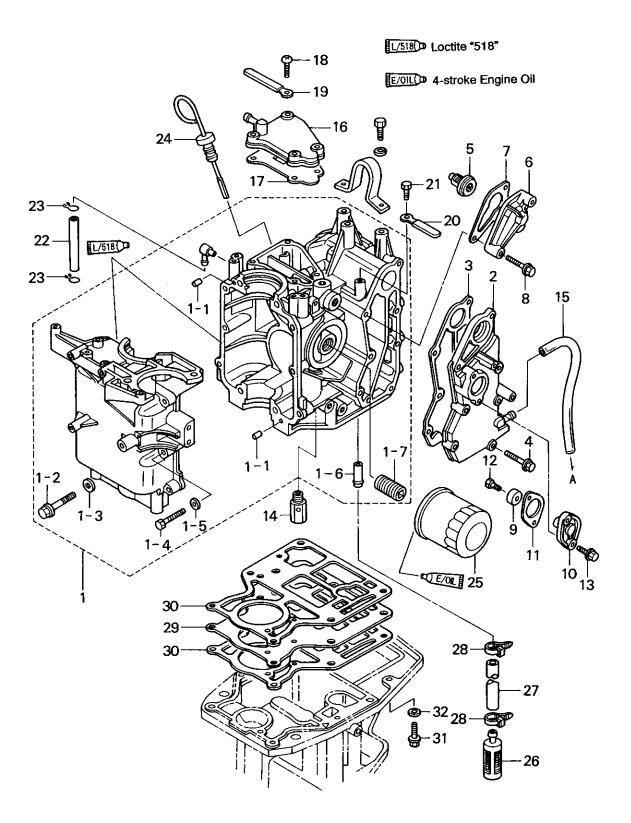
シリンダ Fig. 2 CYLINDER



A=TO TELL TALE

su z e	***	***	個	散 Q't	y //** -**
見出番号 Ref. No.	部品番号 Part No.	部 品 名 Part Name	F 9.9 A	F 15 A	· 備考 Remarks
2-1	3H8B01100-0	シリンダクランクケースアッシ Cylinder – Crank Case Ass'y	1	1	
2-1-1	345-01111-0	・ ノック、6 − 12 * Knock, 6 − 12	2	2	
2-1-2	3H8-01012-0	ボルト、8−50 * Bolt, 8−50	4	4	
2-1-3	940121-0800	* ワッシャ * Washer	4	4	
2-1-4	916119-0630	ボルト * Bolt	6	6	
2-1-5	940121-0600	* ワッシャ * Washer	6	6	
2-1-6	3H8-02093-0	* ニップル、10 − 32 * Nipple, 10 − 32	1	1	
2-1-7	3H8-07636-0	・ボルト、オイルフィルタ * Bolt, Oil Filter	1	1	
2-1-8					
2-2	3R3B02301-0	エキゾストカバー Exhaust Cover	1	1	
2-3	3R3-02305-0	ガスケット、エキゾストカバー Gasket, Exhaust Cover	1	1	
2-4	910124-5625	ボルト Bolt	5	5	
2-5	3R3-01030-0	サーモスタット Thermostat	1	1	
2-6	3H6B01031-0	キャップ、サーモスタット Cap, Thermostat	1	1	
2-7	346-01032-0	ガスケット Gasket	1	1	
2-8	910103-5640	ボルト Bolt	2	2	
2-9	369-60218-1	アノード Anode	1	1	
2-10	3H8B01143-0	キャップ、アノード Cap, Anode	1	1	
2-11	3R3-01144-0	ガスケット Gasket	1	1	
2-12	910103-0616	ボルト Bolt	1	1	
2-13	910103-5620	ボルト Bolt	2	2	
2-14	3R3-07620-0	プランジャアッシ Plunger Ass'y	1	1	
2-15	98AB-5-0330	パイプ Pipe	1	1	for tell-tale
2-16	3R3B07431-0	キャップ、ブリーザカバー Cap, Breather Cover	1	1	
2-17	3R3-07432-0	ガスケット Gasket	1	1	
2-18	921503-5620	スクリュ Screw	4	4	
2-19	398-06972-0	クランプ、6.5 ー 67P Clamp, 6.5 ー 67P	1	1	
2-20	309-06972-0	クランプ、6.5 - 47.5P Clamp, 6.5 - 47.5P	1	1	
2-21	910103-0612	ボルト Bolt	1	1	
2-22	98AB-5-0130	パイプ Pipe	1	1	

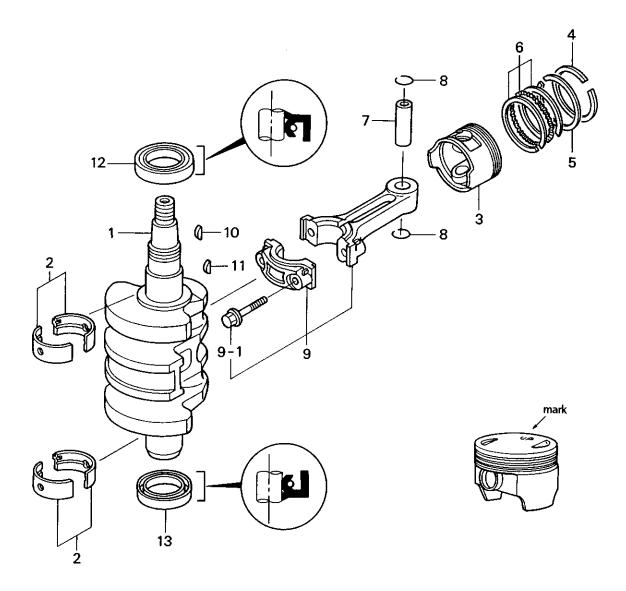
シリンダ Fig. 2 CYLINDER



A=TO TELL TALE

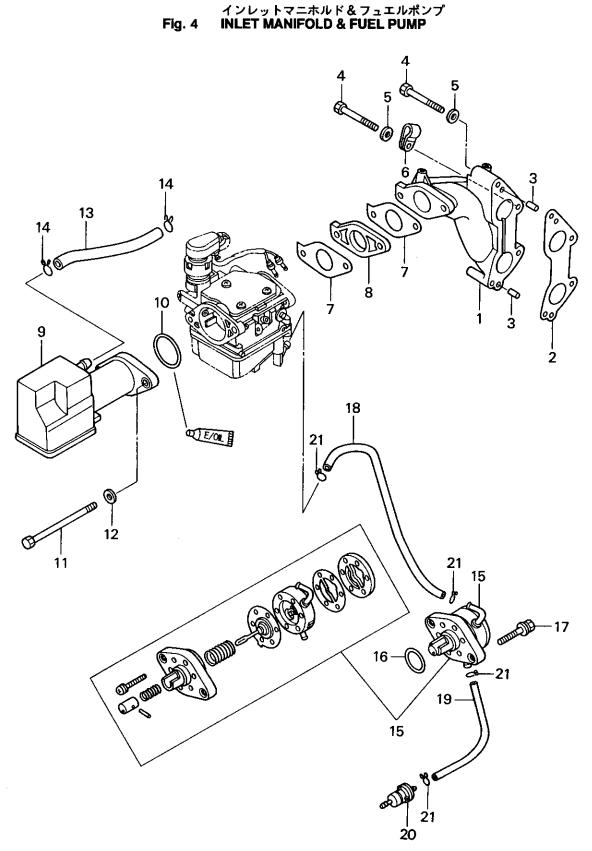
	<u> </u>		個	数Q	'ty	
見出番号 Ref. No.	部品番号 Part No.	部 品 名 Part Name	F 9.9	_		備考 Remarks
2-23	338-02215-0	クリップ Clip	2			
2-24	3R3-07421-0	オイルレベルゲージ Oil Level Gauge	1	1		
2-25	3R0-07615-0	オイルフィルタアッシ Oli Filter Ass'y	1	1		
2-26	3R3-07410-0	オイルストレーナアッシ Oll Strainer Ass'y	1	1		
2-27	98AH10-0200	ホース Hose	1	1		
2-28	624-34147-0	バンド、リードワイヤ150 Band, Lead Wire 150	2	2		
2-29	3R3-07441-0	プレート、オイルパン Plate, Oil Pan	1	1		
2-30	3R3-07442-0	ガスケット Gasket	2	2		
2-31	3R3-61017-0	ボルト Bolt	6	6		
2-32	940103-0800	ワッシ ャ Washer	6	6		
				<u> </u>		
				-		
<u></u>			+	\vdash		
	<u> </u>		-			
			+			
			+	 		
			+			
<u></u>			1-	<u> </u>		
			1			
		<u> </u>		•		• • • • • • • • • • • • • • • • • • •

ピストン&クランクシャフト Flg. 3 PISTON & CRANKSHAFT



.

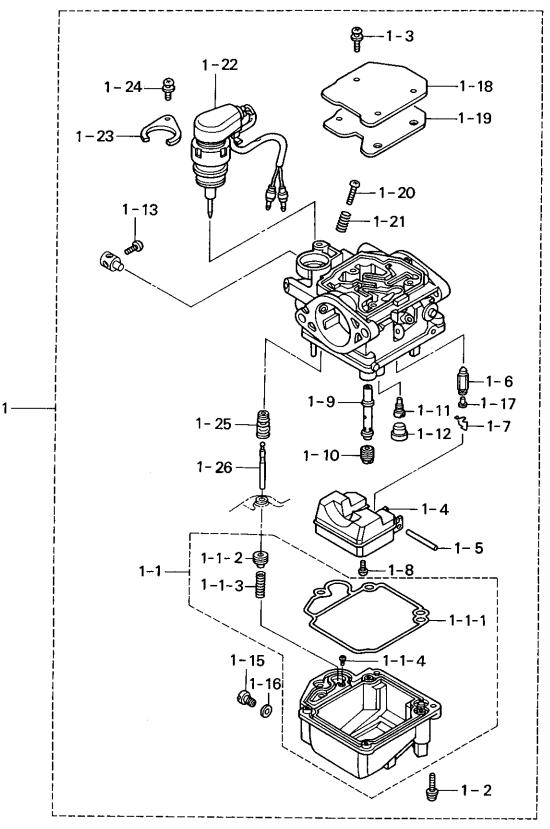
			個	数 Q'ty	
見出番号	部品番号	部品名	F 9.9	F	── 備考 Remark s
Ref. No.	Part No.	Part Name	9.9 A	15 A	
3-1	3R3-00030-0	クランクシャフトアッシ Crankshaft Ass'y	1	1	
		メタル(プラック) Bearing (Black)	4	4	t=1.5 0 0.006
3-2	3H8-07407-0	メタル(ブラウン)	_		t=1.5 - 0.006 t=1.5 - 0.012
<u> </u>	3H8-07408-0	Bearing (Brown) ピストン	4	4	- 0.012
3-3	3H8-00001-0	Piston ピストン0.5 mm O/S	2	2	オプション
<u> </u>	3H8-00004-0	Piston 0.5 mm O/S	2	2	Option
3-4	3H6-00011-0	ピストンリングトップ Piston Ring Top	2	2	
	3H6-00014-0	ピストンリングトップ0.5 mm O/S Piston Ring Top 0.5 mm O/S	2	2	オプション Option
 3-5	3H6-00012-0	ピストンリングセカンド Plston Rnig 2nd	2	2	
<u> </u>	3H6-00015-0	ピストンリングセカンド0.5 mm O/S Piston Rnig 2nd 0.5 mm O/S	2	2	オプション Option
		ピストンリングオイル Piston Ring Oil	2	2	
	3H6-00013-0	ピストンリングオイル 0.5 mm O/S			オプション Option
	3H6-00016-0	Piston Ring Oil 0.5 mm O/S ピストンピン	2		Option
3-7	3H6-00021-0	Piston Pin クリップ、ピストンピン	2	2	
3-8	3H6-00024-0	Clip, Piston Pin コンロッドアッシ	4	4	
3-9	3R0-00040-0	Connecting Rod Ass'y	2	2	
3- 9- 1	3H6-00059-0	ボルト、コンロッド * Bolt, Connecting Rod	4	4	
3-10	3T5-10131-0	マグネトキー Key, Magneto	1	1	
3-11	3T5-00131-0	ドライブプーリキー Key, Drive Pully	1	1	
		オイルシール、32 - 48 - 8 Oil Seal, 32 - 48 - 8	1	1	
3-12	3H8-00121-0	オイルシール、32 - 44 - 9	1		
3-13	3R3-00121-0	Oil Seal, 32 - 44 - 9	<u>!</u>	┝╹╋	
	<u> </u>			+	
				++	
				┼┈┼	
				╞╌┼	
					
<u></u> ,					
				$\uparrow \uparrow$	
				┼┼	
	<u> </u>			┼┼	
			<u> </u>	╉	



E/OL D 4-stroke Engine Oil

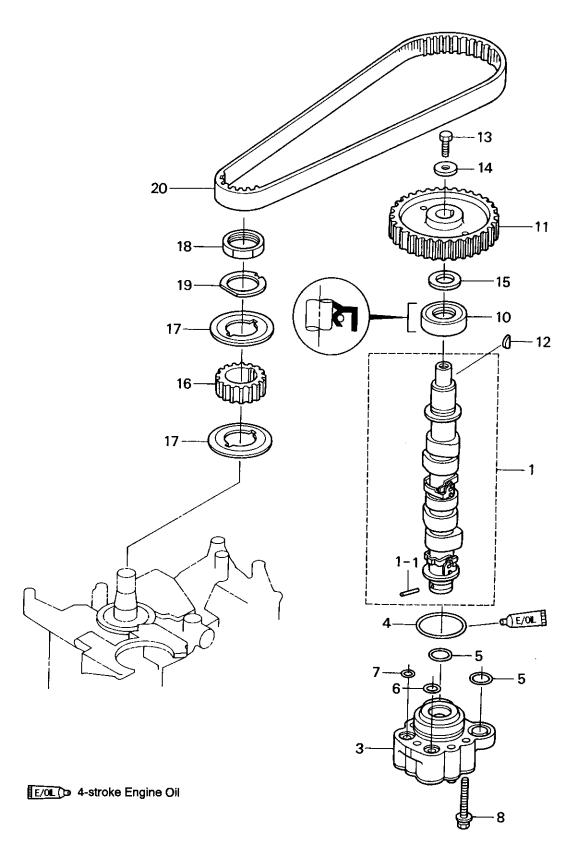
			個	数 Q'	ty	
見出番号 Ref. No.	部品番号 Part No.	部 品 名 Part Name	F 9.9	F 15		備考 Remarks
Met. NO.	Part NO.		A	Â		
4-1	3R3B02010-0	インレットマニホルド Inlet Manifold	1	1		
4-2	3R3-02104-0	ガスケット Gasket	1	1		
4-3	345-01111-0	ノック、6 - 12 Knock, 6 - 12	2	2		
4-4	916114-0645	ボルト Bolt	4	4		
4-5	940121-0600	ワッシャ Washer	4	4		
4-6	345-06915-0	クランプ、6.5 - 14L Clamp, 6.5 - 14L	1	1		
	3R0-02011-0	ガスケット、キャブレタ Gasket, Carburster	2	2		
4-7		インシュレータ	1	1		
4-8	3R0-03952-0	Insulator エアサイレンサ	- +-			with collars
4-9	3H8-02410-0	Air Silencer 0 リング、1.9 - 38.8	!			
4-10	3F3-02012-0	O-Ring, 1.9 - 38.8 ボルト、6 - 100				
4-11	3R0-03215-0	Bolt, 6 - 100 ワッシャ	2	2		
4-12	940103-0600	Washer	2	2		
4-13	98AB-7-0110	Pipe クリップ	1	1		for breezer
4-14	3C7-02215-0	ノリリノ Clip フュエルポンプ	2	2		
4-15	3H8-04000-0	Fuel Pump	1	1		
4-16	345-62415-0	Oリング、3.5 - 25.7 O-Ring, 3.5 - 25.7	1	1		
4-17	910103-5625	ボルト Bolt	2	2		
4-18	98AB-5-0320	パイプ Pipe	1	1		
4-19	98AB-5-0150	パイプ Pipe	1	1		
4-20	369-02230-0	フュエルフィルタ Fuel Filter	1	1		
4-21	338-02215-0	クリップ Clip	4	4		
					Γ	
<u>. </u>				Τ	1	
	·			\top	T	
				\top	†	
				\uparrow	┢	
				┢	┢	
.				+	┢	
					ļ	

キャブレタ Fig. 5 CARBURETOR



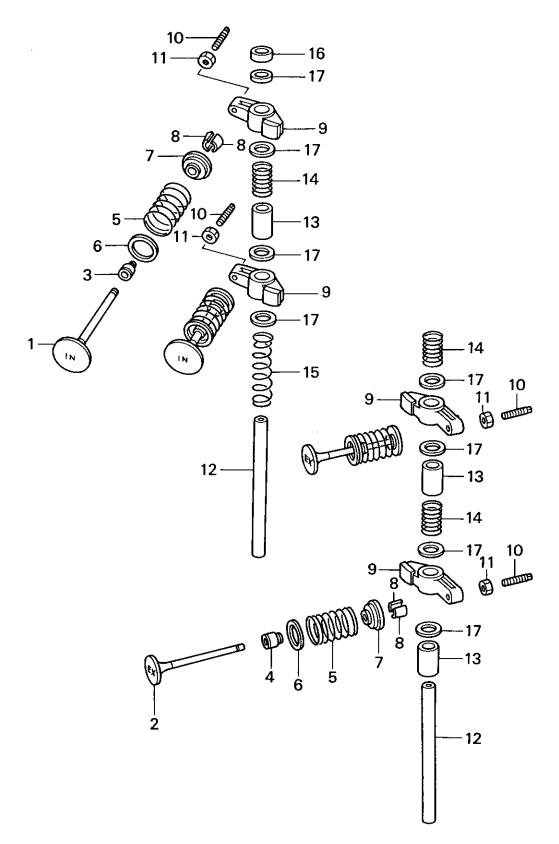
日山平日	部品番号	部品名		牧 Q'	ty 備者
見出番号 Ref. No.	Part No.	Part Name	F 9.9		Remarks
	<u> </u>	キャプレタアッシ	A	<u>A</u>	
5-1	3H8-03200-1	Carburetor Ass'y	1	-	
	3R3-03200-1	キャプレタアッシ Carburetor Ass'y		1	
5-1-1	3H8-03221-0	フロートチャンパ * Float Chamber	1	_	
	3R3-03221-0	* フロートチャンバ * Float Chamber		1	
5-1-1-1	3R3-03222-0	** O-Ring, Float Chamber	1	1	
5-1-1-2	3R3-03315-0	* プランジャコンプリート ** Plunger Comp.		1	
5-1-1-3	3R3-03314-0	** コイルスプリング ** Coil Spring		1	
5-1-1-4	3R3-03316-0	** Screw		1	
5-1-2	92250-36414	* スクリュ * Screw	4	4	
5-1-3	369-03186-0	スクリュ * Screw	3	3	
5-1-4	3R3-03231-0	・フロート * Float	1	1	
5-1-5	3F3-03232-0	* アームピン、フロート * Arm Pin, Float	1	1	
5-1 <i>-</i> 6	3R3-03240-0	* フロートバルブ * Float Valve	1	1	
5-1-7	344-03244-0	* クリップ * Clip	1	1	
5-1-8	3R3-03234-0	* スクリュ * Screw	1	1	
5-1-9	3H8-03252-0	× メインノズル * Main Nozzle	1	_	
	3R3-03252-0	* メインノズル * Main Nozzle		1	
5-1-10	3H8-03251-0	* メインジェット#68 * Main Jet #68	1	_	
	3R3-03251-0	* メインジェット#105 * Main Jet #105		1	
5-1-11	3H8-03255-0	* スロージェット#42 * Slow Jet #42	1	_	
	3R3-03255-0	* スロージェット#50 * Siow Jet #50	_	1	
5-1-12	346-03256-0	・ ラバーキャップ * Rubber Cap	1	1	
5-1-13	3R3-03180-0	* スクリュ * Screw	1	1	
5-1-15	3R3-03292-0	* ドレンスクリュ * Drain Screw	1	1	
5-1-16	3R3-03293-0	★ ガスケット Gasket	1	1	
5-1-17	334-03242-0	× バルブピン ★ Valve Pin	1	1	
5-1-18	3R3-03181-0	* キャブレタカバー * Carburator Cover	1	1	
5-1-19	3R3-03182-0	* ガスケット、キャブレタカバー * Gasket, Carburetor Cover	1	1	
5-1-20	346-03265-0	* Stop Screw	1	1	
5-1-21	346-03267-0	スプリングA * Sering A	1	1	
5-1-22	3R3-03410-0	* オート、バイスタータアッシ * Auto-By-Starter Ass'y	1	1	with O-Ring
5-1-23	3R3-03411-0	・ホルダ * Holder	1	1	
5-1-24	369-03186-0	、 スクリュ * Screw	1	1	
5-1-25	3R3-03311-0	・ ラバーブーツ ・ Rubber Boot		1	
5-1-26	3R3-03312-0	<u>* リンクロッド</u> * Link Rod		1	

カムシャフト&オイルポンプ Fig. 6 CAMSHAFT & OIL PUMP

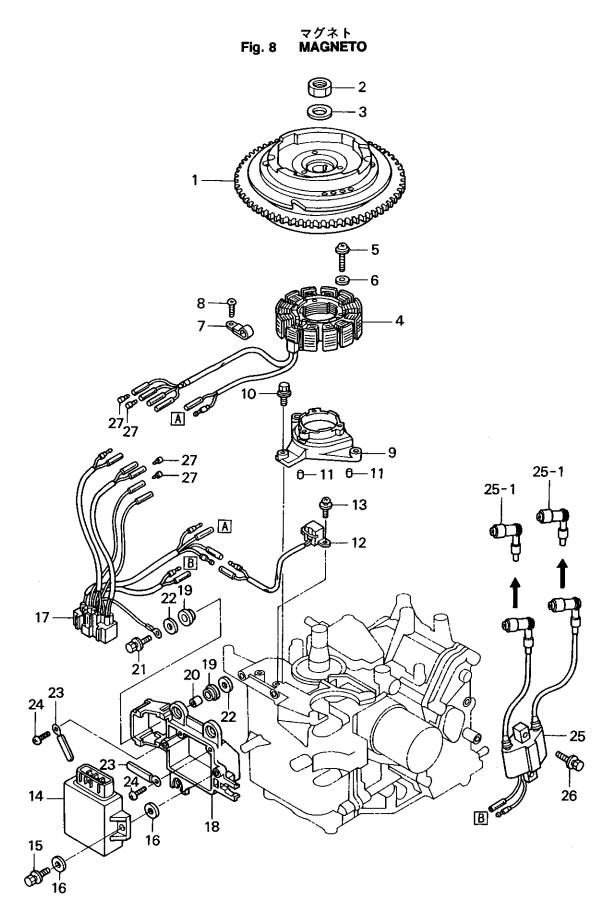


			個	数 Q	'ty	
見出番号	部品番号	部 品 名 Part Name	F	F 15		備 考 Remarka
Ref. No.	Part No.			A		Heinarke
6-1	3R3-07010-0	カムシャフトアッシ Camshaft Ass'y	1	1		
6-1-1	3H8-07246-0	* ピン * Pin	1	1		
6-2						
6-3	3H8-07600-0	オイルポンプ Oil Pump	1	1		
6-4		O リング、オイルポンプ O-Ring, Oll Pump				incl. oll pump
6-5	3H8-07635-0	O リング、1.5 - 15.5 O-Ring, 1.5 - 15.5	2	2		
6-6	3H8-07632-0	O リング、1.5 - 10.7 O-Ring, 1.5 - 10.7	1	1		
6-7	3H8-07631-0	Oリング、1.5 − 8.5 O-Ring, 1.5 − 8.5	1	1		
6-8	910103-5635	ボルト Bolt	3	3		
6-9						
6-10	3H8-07025-0	オイルシール、18-35-8 Oll Seal, 18-35-8	1	1		
6-11	3H8-10062-0	ドリプンプーリ Driven Pully	1	1		
6-12	309-00131-0	キー Key	1	1		
6-13	910114-0620	ボルト Bolt ワッシャ、6.5 - 19 - 3.2	1	1		
6-14	3H8-10066-0	ワッシャ、0.5 - 19 - 3.2 Washer, 6.5 - 19 - 3.2 ワッシャ、14.2 - 25 - 2.5	1	1		
6-15	3R3-10067-0	79977 $14.2 - 25 - 2.3$ Washer, $14.2 - 25 - 2.5$ $i \neg 7 \neg 7 - 1$	1	1		
6-16	3H8-10060-0	Drive Pully プレート	1	1	ļ	
6-17	3H8-10063-0	Plate ナット	2	2	<u> </u>	
6-18	3H8-10068-0	Nut ロックワッシャ	1	1	-	
6-19	3H8-10069-0	Lock Washer タイミングベルト	1	1	┣	
6-20	3H8-10061-0	Timing Belt	1	1	-	
				$\left \right $		
					\vdash	
				-		
				-		
				+	┢	
					╞	
				┢	╞	
	<u> </u>			┢	┢	
				1	1	

インテークバルブ&エキゾストバルブ Fig. 7 INTAKE VALVE & EXHAUST VALVE

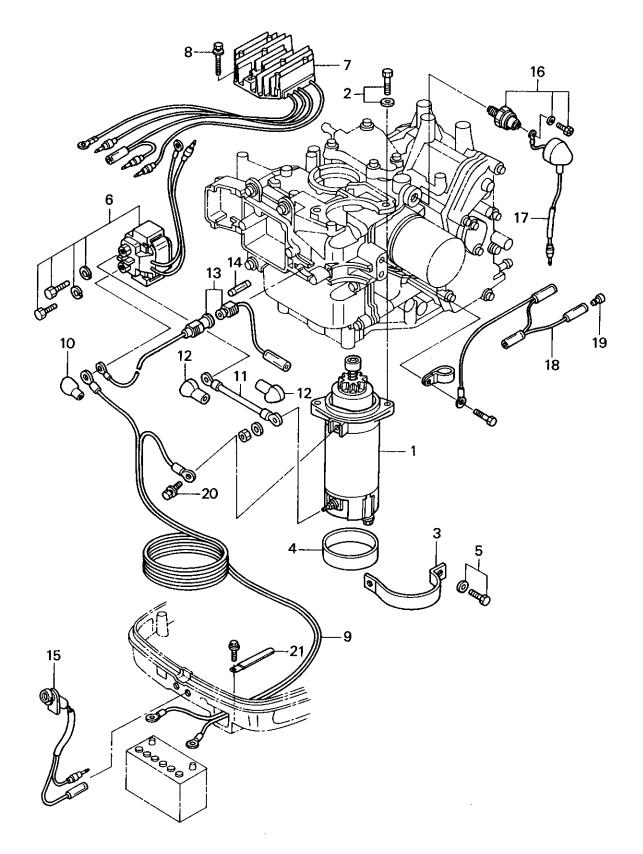


			個	数 Q	'ty the transfer
見出番号 Ref. No.	部品番号 Part No.	部 品 名 Part Name		F 15 A	/ 備考 Remarks
7-1	3R3-07201-0	インテークバルブ Intake Valve	2	2	
7-2	3H8-07202-0	エキゾストバルブ Exhaust Valve	2	2	
7-3	3R3-07204-0	シール、IN バルブステム Seal, IN Valve Stem シール、EX バルブステム	2	2	Black
7-4	3R3-07206-0	シール、EX ハルワステム Seal, EX Valve Stem バルブスプリング	2	2	Green
7-5	3H6-07203-1	Valve Spring シート、バルブスプリング	4	4	
7 -6	3H6-07205-0	Seat, Valve Spring リテーナ、バルブスプリング	4	4	
7-7	3H6-07221-0	Retainer, Valve Spring コッタ	4	4	
7-8	3H6-07223-0	Cotter ロッカアーム	8	8	
7-9	3H8-07235-0	Rocker Arm スクリュ	4	4	
7-10	3H8-07238-0 3H8-07237-0	Screw ナット Nut	4	4	
7-11 7-12	3H8-07237-0 3H8-07226-0	シャフト、ロッカアーム Shaft, Rocker Arm	2		
7-12	3H8-07239-0	カラー Collar	3	3	
7-14	3H8-07225-0	スプリング Spring	3	3	£ =30
7-15	3H8-07229-0	スプリング Spring	1	1	£ =51
7-16	3R3-07227-0	ワッシャ、13.2 - 21.8 - 2.0 Washer, 13.2 - 21.8 - 2.0	1	1	
7-17	3H8-07227-0	ワッシャ Washer	8	8	
			+		
			+		• · · • • · · · · · · · · · · · · · · ·
		· · · · · · · · · · · · · · · · · · ·			
					<u>↓ · · · · · · · · · · · · · · · · · · ·</u>
		· · · · · · · · · · · · · · · ·			



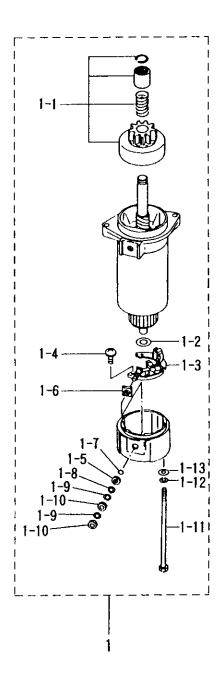
見出番号	部品番号	部品名		数Q'	y 備考
Ref. No.	Part No.	Part Name	F 9.9 A	F 15 A	Remarks
		フライホイルカップ			
3-1	3H8-06096-0	Flywheel Cup	1	1	with ring gear
8-2	931121-1600	ナット Nut	1	1	
8-3	3H8-00133-0	ワッシャ、16 - 27 - 3.2 Washer, 16 - 27 - 3.2	1	1	
8-4	3H8-06023-0	オルタネータアッシ Alternator Ass'y	1	1	
8-5	921503-6630	スクリュ Screw	3	3	
8-6	940203-0600	ワッシャ Washer	3	3	
8-7	345-06915-0	クランプ、6.5 – 14L Clamp, 6.5 – 14L	1	1	
8-8	921503-0616	スクリュ Screw	1	1	
8-9	3H8-06008-0	ブラケット、オルタネータ Bracket, Alternator	1	1	
8-10	910103-7625	スクリュ Screw	3	3	
8-11	345-01111-0	ノック、6 - 12 Knock, 6 - 12	2	2	
8-12	3H8-06071-0	パルサコイル Pulser Coil	1	1	
8-13	921503-6516	スクリュ Screw	2	2	
8-14	3H8-06060-0	C.D. ユニット C.D. Unit	1	1	
8-15	910103-0620	ボルト Bolt	2	2	
8-16	3C8-66308-0	ワッシャ、6 - 16 - 1.5 Washer, 6 - 16 - 1.5	4	4	
8-17	3H8-06167-0	コードアッシ、C.D. ユニット Cord Ass'y, C.D. Unit	1	1	
8-18	3H8-06901-0	エレクトリックブラケット Electric Bracket	1	1	
8-19	3F3-06920-0	マウントラバー、8.5 - 12 - 2 Mount Rubber, 8.5 - 12 - 2	6	6	
8-20	353-76079-0	カラー、6.2 - 9 - 9.3 Collar, 6.2 - 9 - 9.3	3	3	
8-21	910103-6625	ボルト Bolt ワッシャ、6 – 18 – 1.5	3	3	
8-22	3C8-66308-0	ワッシャ、6 – 18 – 1.5 Washer, 6 – 16 – 1.5 クランプ、6.5 – 67P	6	6	
8-23	398-06972-0	クランフ、8.5 - 67P Clamp, 6.5 - 67P スクリュ	2	2	
8-24	921503-0616	Screw	2	2	
8-25	3H8-06040-0	イグニッションコイル Ignition Coll	1	1	
8-25-1	3H6-06921-0	* プラグキャップ * Plug Cap ボルト	2	2	resistance
8-26	910103-5625	Bolt	2	2	4 60 145
8-27	3A3-76037-0	プラグB、ケーブルターミナル Plug B, Cable Terminal	4	4	4 for MF 2 for EF & EP





見出番号	部品番号	部品名		数Q	'ty	備考
Ref. No.	Part No.	Part Name	F 9.9 A	F 15 A		Remarks
9-1	3C8-76010-1	スタータモータ Starter Motor	1	1		For EP & EF Fig. 10
9-2	910103-7825	ボルト Bolt	2	2		For EP & EF Fig. 10
9-3	3R3-76009-0	バンド、スタータモータ Band, Staeter Motor	1	1		For EP & EF Flg. 10
9-4	3C8-76007-0	ラバー、スタータモータ Rubber, Starter Motor	1	1		For EP & EF Fig. 10
9-5	910103-6818	ボルト Bolt スタータソレノイド	1	1		For EP & EF Flg. 10
9-6	3H8-76040-0	スタータフレノイト Starter Solenoid レクチファイヤ	1	1		For EP & EF Fig. 10
9-7	3R3-76060-0	Rectifier ボルト	1	1		For EP & EF Fig. 10
9- 8	910103-5625	Bolt バッテリコード	2	2		For EP & EF Fig. 10
9-9	3B2-76120-0	Battery Cord キャップ、バッテリコード	1	1		For EP & EF Fig. 10
9-10	3B7-76145-0	Cap, Battery Cord スタータコード	1	1		For EP & EF Fig. 10
9-11	3R3-76141-0	Starter Cord キャップ、コード	1	1		For EP & EF Fig. 10
9-12	3A3-76145-0	Cap, Cord フューズワイヤアッシ	2	2		For EP & EF Fig. 10
9-13	3C7-76062-1	Fuse Wire Ass'y スペアヒューズ	1	1		r EP & EF Fig. 10, 20A
9-14	353-76213-0	Spare Fuse パイロットランプアッシ	1	1	Fo	r EP & EF Fig. 10, 20A
9-15	3R3-71040-0	Pilot Lamp Ass'y スイッチ、オイルプレッシャ	1	1		
<u>9-16</u> 9-17	3H6-07661-0 3H8-07613-0	Switch, Oli Pressure リードワイヤ、スイッチ Lead Wire, Switch		1		with grommet
9-18	3H8-72678-0	セパレートコード Separate Cord (Black)		1		
9-19	3A3-76037-0	プラグB、ケーブルターミナル Piug B, Cable Terminal	2	2		1 for MF & EF 2 for EP
9-20	910103-6612	ボルト Bolt	1	1		For EP & EF
9-21	353-06972-0	クランプ、7 – 80P Clamp, 7 – 80P	1	1		
				Ļ		
				 	L	
					<u> </u>	· · · · · · · · · · · · · · · · · · ·
		<u></u>				

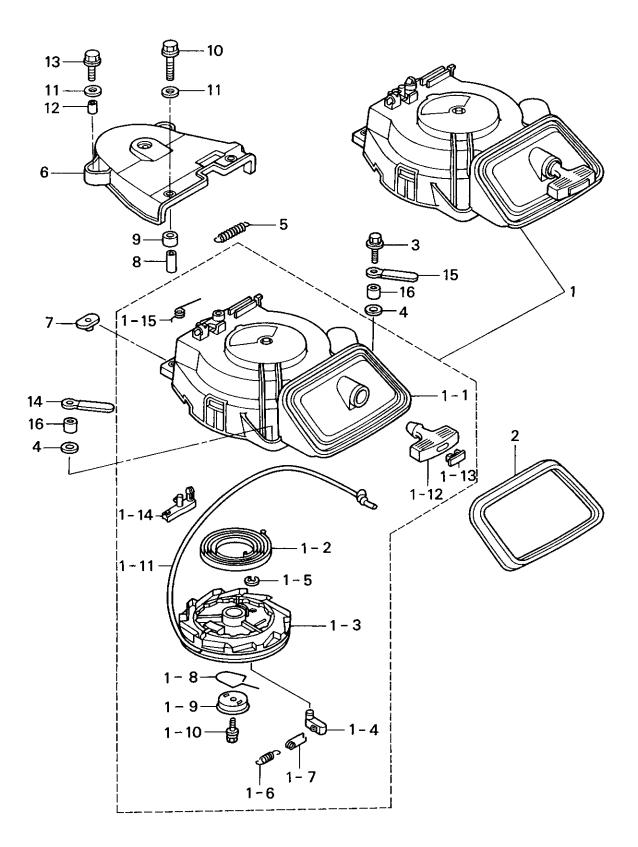
スタータモータ Fig. 10 STARTER MOTOR



۰.

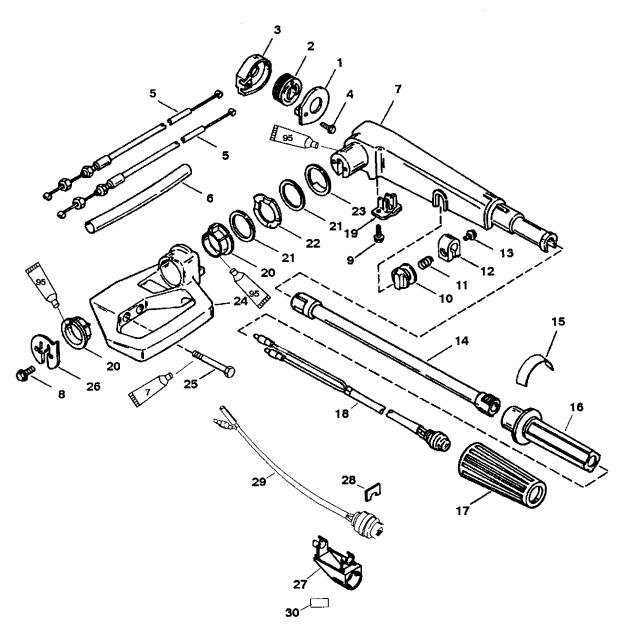
見出番号	部品番号	部品名		数Q	'ty	備考
Ref. No.	Part No.	Part Name	F 9.9 A	F 15 A		Remarks
10-1	3C8-76010-1	スタータモータ Starter Motor	1	1		For EF & EP
10-1-1	3C8-76015-0	* ピニオンアッシ * Pinlon Ass'y	1	1		
10-1-2	3C8-75015-0	・ワッシャ * Washer	1	1		
10-1-3	3C8-75014-0	・ ブラシホルダアッシ * Brush Holder Ass'y	1	1		
10-1-4	921521-6408	* スクリュ Screw	2	2		
10-1-5	3C8-75016-0	プッシング1 Bushing 1	1	1		
10-1-6	3C8-75017-0	* ブッシング2 Bushing 2 ↓ 0リング	1	1		
10-1-7	3C8-76018-0	[*] O-Ring	1	1		
10-1-8	940103-0600	▲ Washer マプロングロッショ	1	1		
10-1-9	941303-0600	Spring Washer	2	2		
10-1-10	930203-0600	Nut	2	2		
10-1-11	3C8-75019-0	* Bolt	2	2		
10-1-12	941321-0500	Spring Washer	2	2		
10-1-13	940221-0500	・ワッシャ * Washer	2	2		
			-			
			┢			
			╞			
			-			
			\vdash			
			┢			
			╉──			
			┢		\square	
			┢		\vdash	
				┢─	\square	
			<u> </u>			
		l	<u> </u>			

リコイルスタータ Fig. 11 RECOIL STARTER



			個	数Q	'ty	/# #
見出番号	部品番号	部 品 名 Part Name	F 9.9			備 考 Remark s
Ref. No.	Part No.			Ă		
11-1	3R3-05090-0	リコイルスタータアッシ Recoil Starter Ass'y	1	1	_	
11-1-1	3H8-05105-0	* スタータケース * Starter Case	1	1		
11-1-2	3H8-05004-0	スタータスプリング * Starter Spring	1	1		
11-1-3	3R3-05106-0	リール * Rool	1	1		
11-1-4	3R3-05003-0	・ ラチェット ・ Ratchet	1	1		
11-1-5	3R3-05011-0	■ Eリング、d=10 ■ E-Ring, d=10	1	1		
11-1-6	3R3-05012-0	リターンスプリング * Return Spring	1	1		
11-1-7	3H8-05123-0	・ ラチェットガイド * Ratchet Guide	1	1_		
11-1-8	3R3-05007-0	* フリクションスプリング * Friction Spring	_ 1	1		
11-1-9	3R3-05006-0	・フリクションプレート Friction Plate	1	1		
11-1-10	3R3-05138-0	ボルト、スタータシャフト * Bolt, Starter Shaft	1	1		
11-1-11	3R3-05013-0	スタータロープ * Starter Rope	1	1		
11-1-12	3C8-05019-0	スタータハンドル * Starter Handle	1	1	 	
11-1-13	3R3-05131-0	キャップ、スタータハンドル * Cap, Starter Handle	1	1		
11-1-14	3R3-05252-0	スタータロック * Starter Lock	1	1		
11-1-15	3R3-05216-0	スプリング * Spring	1	1	╞	
11-2	3R3-67503-1	シールラバー、スタータ Seal Rubber, Starter	1	1	 	
11-3	910103-6620	ボルト Bolt	2	2	┨	1 for EP & EF
	910103-6630	ボルト Bolt ワッシャ、6.5 - 16 - 1.5	1	1	<u> </u>	2 for EP & EF
	3C8-66308-0	サッシャ、0.5 - 16 - 1.5 Washer, 6.5 - 16 - 1.5 アームスプリング	3	3	_	
<u>11-5</u>	3R3-05258-0	Arm Spring	1	1	-	
11-6	3R3-06308-0	ベルトカバー Bett Cover	1	1	┢	·····
	3F3-76042-0	+yh Nut	2	2	╞	
11-8	3R3-06303-0	カラー、6.2 - 9 - 21 Collar, 6.2 - 9 - 21	2	2	+	
<u>11-9</u>	3R3-06302-0	マウントラバー Mount Rubber	2	2	╞	
11-10	910103-6630	ボルト Bolt	2	2	\vdash	
11-11	3C8-66308-0	ワッシャ、6 - 16 - 1.5 Washer, 6 - 16 - 1.5	2	2	+	
11-12	3A0-76079-0	カラー、6.2 - 9 - 7.4 Collar, 6.2 - 9 - 7.4	2	2		
11-13	910103-6620	ボルト Bolt	2	2	4	
11-14	309-06972-0	クランプ、6.5 - 47.5P Clamp, 6.5 - 47.5P	1	1	\perp	
11-15	398-06972-0	クランプ、6.5 - 67P Clamp, 6.5 - 67P			-	EP & EF only
11-16	3H6-63619-1	カラー、6.5 ー 10.5 ー 10 Collar, 6.5 ー 10.5 ー 10	1	1		2 for EP & EF

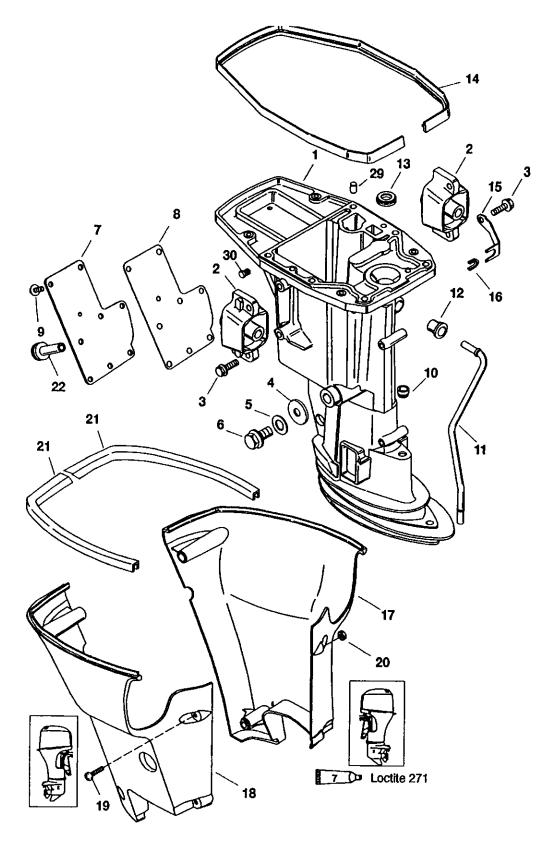
ディラハンドル Fig. 12 TILLER HANDLE





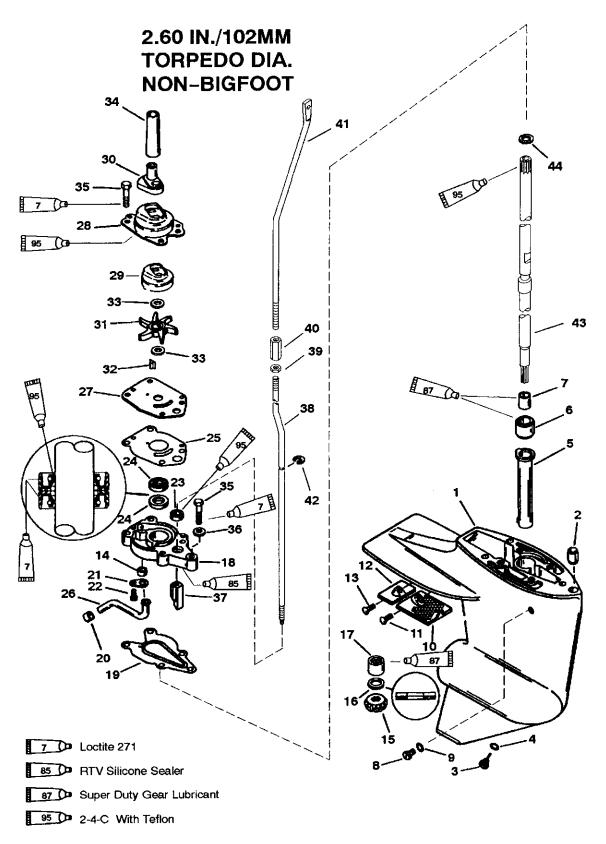
		+17 E 47	個	数 Q	'ty	備 考
見出番号 Ref. No.	部品番号 Part No.	部 品 名 Part Name		F 15		Nemarks
		カバー		A		
12-1	3V3-63059-0	Cover プーリ	1	1		For MF & EF
12-2	3V3-63043-0	Pulley	1	1		For MF & EF
12-3	3V3-63045-0	ケース Case	1	1		NSS For MF & EF
12-4	3V3-63047-0	スクリュ (10 – 16 × 1/2) Screw (10 – 16 × 1/2)	1	1		For MF & EF
12-5	3V3-63600-0	スロットルケーブル Throttle Cable	2	2		For MF & EF
12-6	3V3-63609-0	スリーブ Sleeve	1	1		For MF & EF
12-7	3V3S63011-0	ステアリングハンドルアーム Steering Handle Arm	1	1		For MF & EF
		ボルト (M5 × 16) Bolt (M5 × 16)	2	2		For MF & EF
12-8	910803-0516	ボルト (M5 × 16)	1	1		For MF & EF
12-9	910803-0516	Bolt (M5 × 16) ノブスロットルフリクション				
12-10	3V3-63034-0	Knob-Throttle Friction スプリング	1			For MF & EF
12-11	3V3-63036-0	Spring ロックスロットルフリクション	1	1		For MF & EF
12-12	3V3-63035-0	Lock-Throttle Friction	1	1		For MF & EF
12-13	910803-8625	ボルト (M6 × 25) Bolt (M6 × 25)	1	1		For MF & EF
12-14	3V3-63041-0	ティラーチューブ Tiller Tube	1	1		For MF & EF
12-15	3H8-72019-0	ラベルスロットル Lable-Throttle	1	1		For MF & EF
12-16	3V3-63098-0	スロットルハンドル Throttle Handle	1	1		For MF & EF
12-17	3V3-63012-0	グリップ Grip	1	1		For MF & EF
		ストップスイッチ Stop Switch	1	1		For MF & EF
12-18	3V3-06930-0	リテーナ	1			For MF & EF
12-19	3V3-63063-0	Retainer ブッシング		+		
12-20	3V3-63102-0	Bushing ワッシャ	2	1		For MF & EF
12-21	3V3-63108-0	Washer ウエーブワッシャ	2	2		For MF & EF
12-22	3V3-63109-0	Wave Washer	1	1		For MF & EF
12-23	3V3-63106-0	ワッシャ Washer	1	1		For MF & EF
12-24	3V3\$62001-0	ブラケット、ステアリングアーム Bracker-Steering Arm	1	1		For MF & EF
12-25	910203-1080	ボルト (M10 × 80) Bolt (M10 × 80)	2	2		For MF & EF
12-26	3V3-63103-0	プレート Plate	1	1		For MF & EF
12-27	3V3-76039-0	スイッチハウシング Switch Housing	1	1		For EF
		クリップ Clip	1		1-	For EF
12-28	3V3-06938-0	スイッチ		1	╞	For EF
12-29	3V3-76026-0	Switch ラベル、スタート	1		┢	
12-30	3R3-72055-0	Label, Start	1	1		For EF





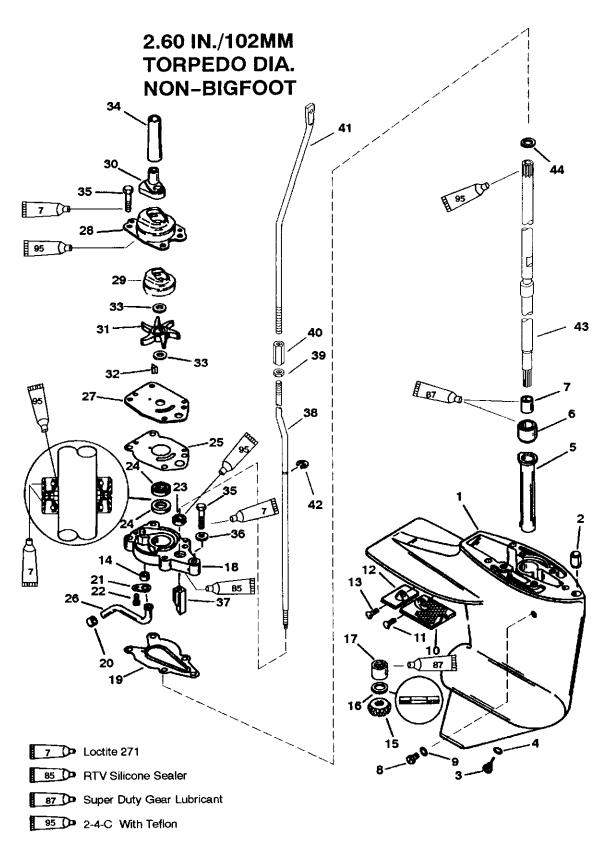
			個	数Q	'ty	
見出番号	部品番号 Beat No	部 品 名 Part Name	F 9.9	F 15		備 考 Remarks
Ref. No.	Part No.		A	A		
13-1	3V3S61020-0	ドライブシャフトハウジング"S" Driveshaft Housing "S "	1	1		Short
	3V3S61030-0	ドライブシャフトハウジング"L" Driveshaft Housing "L"	1	1		Long
13-2	3V3-61031-0	マウント、アッパ Mount-Upper	2	2		
13-3	910803-0825	スクリュ (M8 × 0.98) Screw (M8 × 0.98)	4	4		
13-4	3V3-61022-0	シール Seal	1	1		
13-5	3V3-61023-0	ガスケット Gasket	1	1		
13-6	3V3-61024-0	ドレインプラグ Drain Plug	1	1		
13-7	3V3S61208-0	カバー Cover	1	1	<u> </u>	
13-8	3V3-61207-0	ガスケット Gaskot スクリュ (M6 × 16)	1	1	<u> </u>	
13-9	910803-8616	スクリュ (M6 × 16) Screw (M6 × 16) シール	8	8	<u> </u>	
13-10	3V3-66043-0	Seal	1	1	<u> </u>	
13-11	3V3-65100-0	ウォータチューブ Water Tube	1	1		Short
	3V3-65110-0	ウォータチューブ Water Tube	1	1		Long
13-12	3R3-65206-0	シールラバー Seal Rubber	1	1	\vdash	Upper
13-13	3V3-60223-0	オイルシール Oil Seal	1	1		
13-14	3V3-67116-0	シール Seal	1	1		
13-15	3V3-65101-0	ブラケット Bracket	1	1		
13-16	3V3-65102-0	スリーブ Sieeve	1	1		
13-17	3V3S61210-0	カバー Cover	1	1	-	Port
13-18	3V3S61211-0	Cover	1	1		Starboard
13-19	921503-0655	スクリュ (M8 × 55) Screw (M6 × 55) ナット (M8)	4	4		
13-20	930403-0600	ナット(M6) Nut (M6) パンパー	4	4	╆	
13-21	3V3-61 <u>213-0</u>	パリパー Bumper グロメット	2	2	┨	
13-22	3V3-61212-0	クロメット Grommet ピン	1	1	+	
13-29	3V3-01111-0	ビン Dowel Pin パイププラグ	2	2		
13-30	3V3-07257-0	Pipe Plug	1	1		
					+	
		<u> </u>				

ギヤケース(ドライブシャフト&ウォータポンプ) Fig. 14 GEAR CASE (DRIVE SHAFT & WATER PUMP)



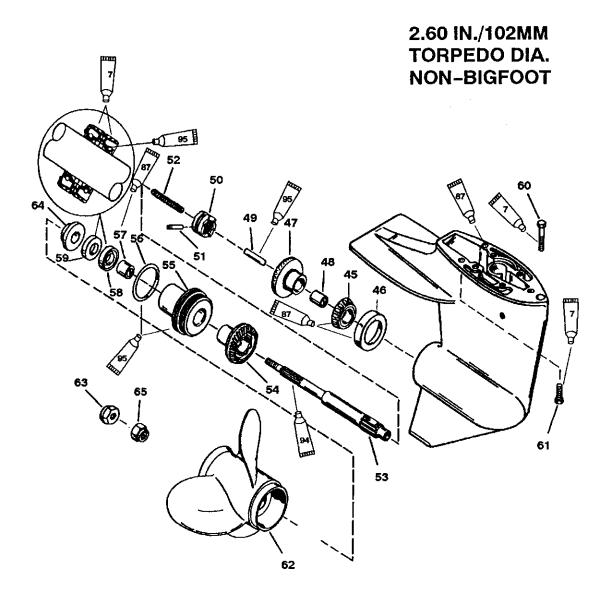
			個	t Q	ty 借者	
見出番号 Ref. No.	部品番号 Part No.	部 品 名 Part Name	F 9.9	F 15	Remarks	
		ギャハウジング	A	<u> </u>		
14-1	3V3\$60000-0	Gear Housing	_ 1	1		
14-2	3V3-60014-0	ブッシングギヤハウジング Bushing-gear housing	1	1		
14-3	3V3-60005-0	ドレンスクリュ Drain Screw	1	1		
14-4	3V3-60006-0	シーリングワッシャ Sealing Washer	1	1		
14-5	3V3-64328-0	スリーブアッシ Sloeve Ass'y	1	1		
14-6	3V3-60238-0	スリーブ Sleeve	1	1		
14-7	3V3-60213-0	ブッシング Bushing	1	1		
14-8	3V3-60236-0	スクリュプラグキット Screw Plug Kit	1	1		
14-9	3V3-60006-0	シーリングワッシャ Sealing Washer	1	1		
14-10	3V3-60206-0	スクリーン Screen	1	1		
14-11	3V3-60205-0	スクリュ (.250 × .875) Screw (.250 × .875)	1	1		
14-12	3V3-64218-0	アノードアッシ Anode Ass'y	1	1		
14-13	3V3-60205-0	スクリュ (.250 × .875) Screw (.250 × .875)	1	1		
14-14	3V3-65036-0	シール Seal	1	1		
14-15	3V3-64020-0	ピニオンギヤ (13 - 26) Pinion Gear (13 - 26)	1	1		
14-16	3V3-64021-0	ワッシャ、スラスト Washer-thrust	1	1		
14-17	3V3-60211-0	ペアリング Bearing	1	1		
14-18	3V3-65017-0	ウォータポンプベース Water Pump Base	1	1		
14-19	3V3-65020-0	ガスケット Gasket	1	1		
14-20	3V3-65039-0	シール Seal	1	1		
14-21	3V3-65201-0	リテーナ Retainer	1	1		
14-22	3V3-65202-0	スクリュ (#10 × .50) Screw (#10 × .50)	1	1		
14-23	3V3-66031-0	クァドリング Quad Ring	1	1		
14-24	3V3-60223-0	オイルシール Oll Seal	2	2		
14-25	3V3-64084-0	ガスケット Gasket	1	1		
14-26	3V3-65035-0	ウォータチューブ Water Tube	1	1		
14-27	3V3-65025-0	フェイスプレート Face Plate	1	1		
14-28	3V3-65016-0	カバーアッシ Cover Ass'y	1	1		
14-29	3V3-65011-0	インサート Insert	1	1	NSS	
14-30	3V3-65014-0	シール Seal	1	1		

ギヤケース(ドライブシャフト&ウォータポンプ) Fig. 14 GEAR CASE (DRIVE SHAFT & WATER PUMP)



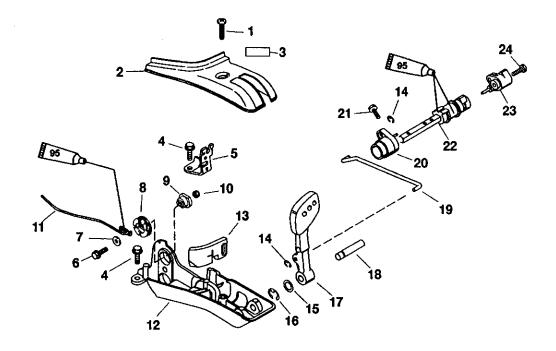
-			個	数Q	'ty	Nin - ±v
見出番号 Ref. No.	部品番号 Part No.	部 品 名 Part Name	F 9.9 A	F 15 A		備 考 Remark s
14-31	3V3-65021-0	インペラ Impeller	1	1		
14-32	3V3-65022-0	キーアッシ Key Ass'y	1	1		
14-33	3V3-65023-0	ワッシャ Washer	2	2		NSS
14-34	3V3-65205-0	ガイド Guide	1	1		
14-35	910103-0630	ボルト(M6 × 30) Bolt (M6 × 30)	5	5		
14-36	940103-0600	ワッシャ Washer	1	1		
14-37	3V3-66011-0	カムシフト Cam-shift	1	1		
14-38	3V3-66012-0	シフトシャフト Shift Shaft	1	1		Short
14-38	3V3-66013-0	シフトシャフト Shift Shaft	1	1		Long
14-39	930203-0600	ナット(M6) Nut (M6)	1	1		
14-40	3V3-66241-0	カプラ Coupler	1	1		
14-41	3V3-66213-0	シフトシャフト(アッパ) Shift Shaft (Upper)	1	1		
14-42	945303-0600	Eリング E-Ring	1	1		
14-43	3V3-64301-0	ドライブシャフト Drive Shaft	1	1		Short
14-43	3V3-64302-0	ドライブシャフト Drive Shaft	1	1		Long
14-44	3V3-64334-0	スラストワッシャ Thrust Washer	1	1		
				 		
			_	<u> </u>		
			_	 		
,, , 						

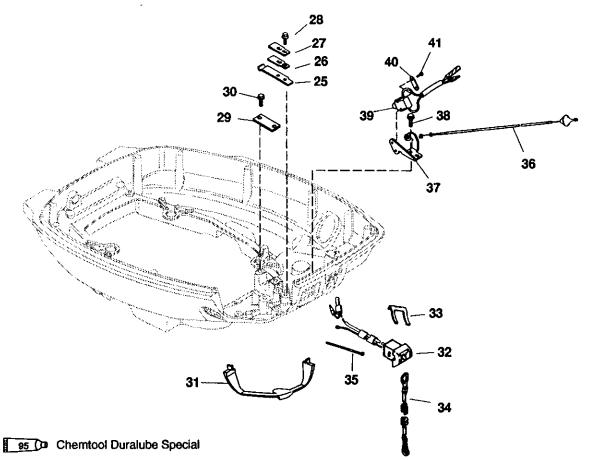
ギヤケース(プロペラシャフト) Fig. 15 GEAR CASE (PROPELLER SHAFT)



- 7 Loctite 271
- 87 D Super Duty Gear Lubricant
- 94 Anti-Corrosion Grease
- 95 D 2-4-C With Teflon

見出番号	部品番号	部品名		数 Q'ty	備考
Ref. No.	Part No.	Part Name	F 9.9 A	F 15 A	Remarks
15-45	3V3-60215-0	ローラーベアリング Roller Bearing	1	1	
15-46	3V3-60311-0	カップ Cup	1	1	NSS
15-47	3V3-64010-0	フォワードギヤ (13 - 26) Forward Gear (13 - 26) ブッシング	1	1	
15-48	3V3-64011-0	フリジング Bushing カム	1	1	
15-49	3V3-64223-0	Cam Follower クラッチアッシ	1	1	
15-50	3V3-64215-0	Clutch Ass'y クロスピン	1	1	
15-51	3V3-64217-0	Cross Pin スプリング	1	1	
15-52	3V3-64221-0	Spring プロペラシャフト	1	1	
15-53	3V3-64211-0	Propeller Shaft リバースギヤ (13 - 26)	1	1	
15-54	3V3-64030-0	Reverse Gear (13 - 26) ベアリングキャリア	1	1	
15-55	3V3-60101-0	Bearing Carrier Oリング	1	1	
15-56	3V3-60103-0	C - Fing ブッシング	1	1	
15-57	3V3-60102-0	Bushing オイルシール	1	1	
15-58	3V3-60111-0	Oil Seal オイルシール	1	1	
15-59	3V3-60115-0	Oil Seal ボルト (M8 × 50)	1	1	
15-60	910803-5850	Bolt (M8 × 50) ボルト (M8 × 30)	1	1	
15-61	910803-5830	Bolt (M8 × 30) プロペラ	2	2	
15-62	3V3-64107-0	Propeller プロペラナット	1	1	
15-63	3V3-64121-0	Propeller Nut スラストハブ	1	1	
15-64	3V3-64231-0	Thrust Hub スペーサー	1	1	
15-65	3V3-64233-0	Spacer	1	1	
		· · · · · · · · · · · · · · · · · · ·			
		· · · · · · · · · · · · · · · · · · ·			
		ter analogia and and and and and and and and and an			

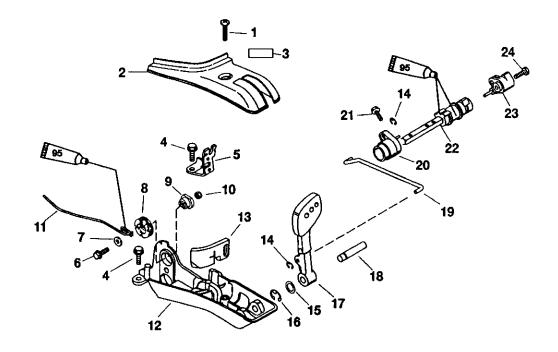


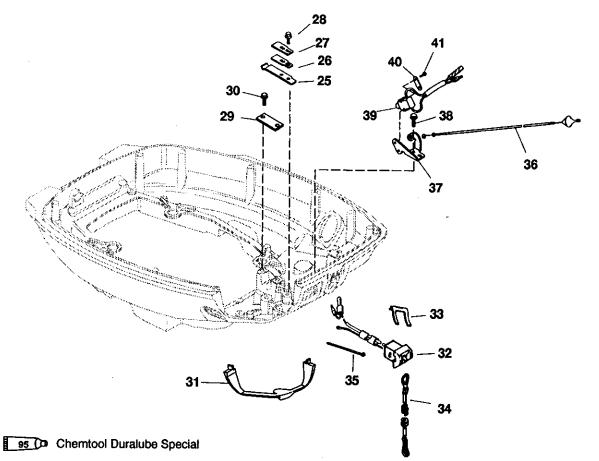


- 35 -

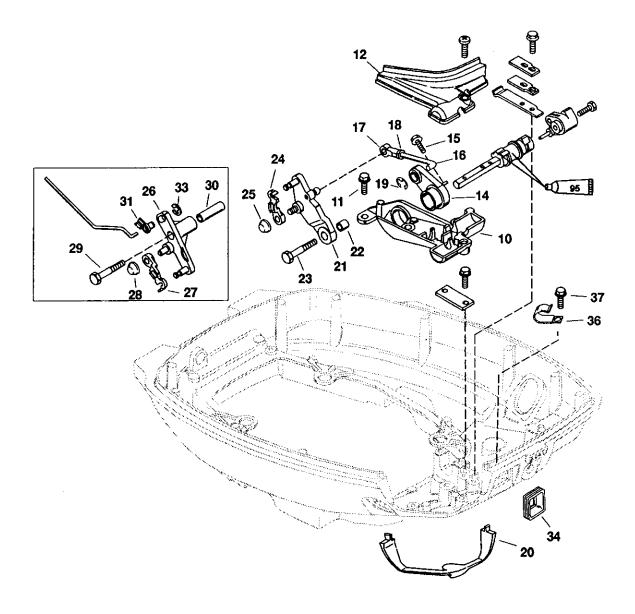
見出番号	部品番号	部品名	個	数Q	'ty	備考
兄正會亏 Ref. No.	即雨金巧 Part No.	ন্ট টন 🔁 Part Name		F 15 A		۱۳۳۳ م Remarks
16-1	921503-0620	スクリュ (M6 × 20) Screw (M6 × 20)	1			For MF & EF
16-2	3V3-67004-0	カバー Cover	1	1		For MF & EF
16-3	3R3-67578-0	デカール、F、N、R(シフトマーク) Decal-F, N, R (Shift Mark)	1	1		For MF & EF
16-4	910803-0620	スクリュ (M60 × 20) Screw (M60 × 20)	3	3		For MF & EF
16-5	3V3-83822-0	スロットルケーブルブラケット Throttle Cable Bracket	1	1		For MF & EF
16-6	910803-0620	ボルト (M60 × 20) Bolt (M60 × 20)	1	1		For MF & EF
16-7	3V3-66308-0	ワッシャ Washer	1	1		For MF & EF
16-8	3V3-63611-0	プーリアッシ Pulley Ass'y	1	1		For MF & EF
16-9	3V3-63618-0	プッシング Bushing	1	1		For MF & EF
16-10	930403-8600	ナット(M6) Nut (M6)	1	1		For MF & EF
16-11	3R3-63617-0	スロットルリンク Throttle Link	1	1		For MF & EF
16-12	3V3-67003-0	シフトプラットフォーム Shift Platform	· 1	1		For MF & EF
16-13	3V3-66115-0	シール Seal	1	1		For MF & EF
16-14	945503-0500	リテイニングリング Retaining Ring	2	2		For MF & EF
16-15	941403-1000	ウェーブワッシャ Wave Washer	1	1		For MF & EF
16-16	945503-1000	リテイニングリング Retaining Ring	1	1		For MF & EF
16-17	3V3-66110-0	シフトハンドル Shift Handle	1	1		For MF & EF
16-18	3V3-66135-0	シャフト Shaft	1	1		For MF & EF
16-19	3V3-66134-0	シフトリンク Shift Link	1	1		For MF & EF
16-20	3V3-66122-0	シフトレバー Shift Lever	1	1		
16-21	910803-0512	スクリュ (M5 × 12) Screw (M5 × 12)	1	1		
16-22	3V4-66135-0	ホリゾンタルシフトシャフト Horizontal Shift Shaft	1	1		
16-23	3V4-66225-0	インターロックレバー Interlock Lever	1	1		
16-24	910803-0535	ボルト (M5 × 35) Bolt (M5 × 35)	1	1		
16-25	3V3-66112-0	スプリング Spring	1	1		
16-26	3V3-66117-0	スプリング Spring	1	1		
16-27	3V3-66116-0	プレート Plate	1	1		
16-28	910803-0512	ボルト(M5×12) Bolt (M5×12)	2	2		
16-29	3V3-66118-0	ストラップ Strap	1	1	\square	
16-30	910803-0620	ボルト (M6 × 20) Bolt (M6 × 20)	2	2		

シフト&ストップスイッチ Fig. 16 SHIFT & STOP SWITCH



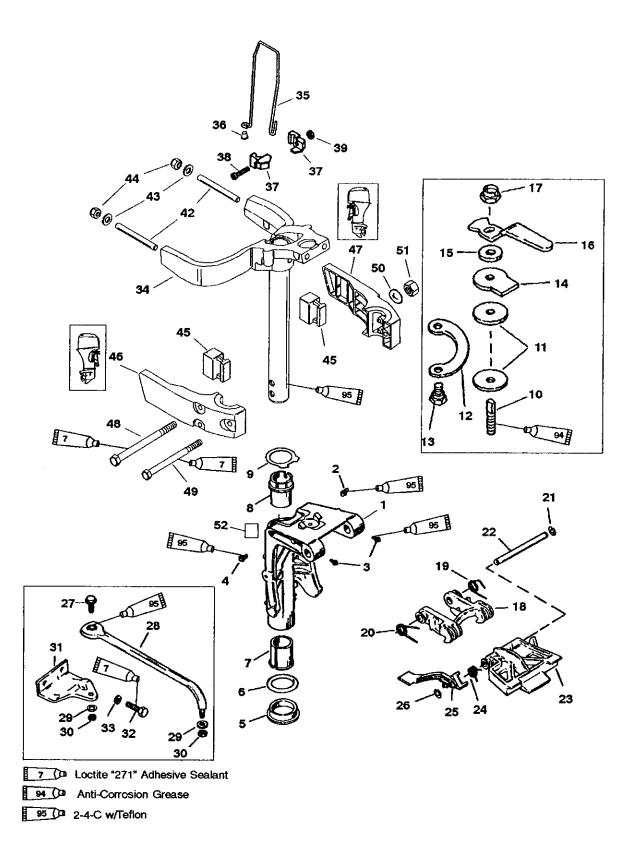


	생리폭우	±#		数Q	'ty	備考
見出番号 Ref. No.	部品番号 Part No.	部 品 名 Part Name	F 9.9 A	F 15 A		۱۳۳ مر Remarks
16-31	3V3-76116-0	シール Seal	1	1		
16-32	3V3-06830-0	ストップスイッチ Lanyard Stop Switch	1	1		
16-33	3V3-76027-0	リテーナ Retainer	1	1		
16-34	3V3-06821-0	ストップスイッチロープ Lanyard	1	1		
16-35	3V3-06902-0	ケーブルタイ (8 in.) Cable Tie (8 in.)	3	3		
16-36	3R3-05217-0	ワイヤ Wire	1	1		For MF & EF
16-37	3V3-76081-0	ブラケット Bracket ボルト (M5 × 12)	1	1		
16-38	910803-0512	ホッレト(MS × 12) Bolt (M5 × 12) スイッチ	1	1	_	
16-39	3V3-76080-0	Switch プレート	1	1		For EF
16-40	3V3-76083-0	Plate スクリュ (M3.5 × 20)	1	1		For EF
16-41	910803-3520	Screw (M3.5 × 20)	2	2		For EF
		· · · · · · · · · · · · · · · · · · ·	+			
•		· ·				
	<u> </u>					
<u>_</u>			-			
					_	
		· · · · · ·				
			+			
			\top			
			1			
			╡			, , , , , , , , , , , , , , , , ,
_		· · · · · · · · · · · · · · · · · · ·				
		·······				



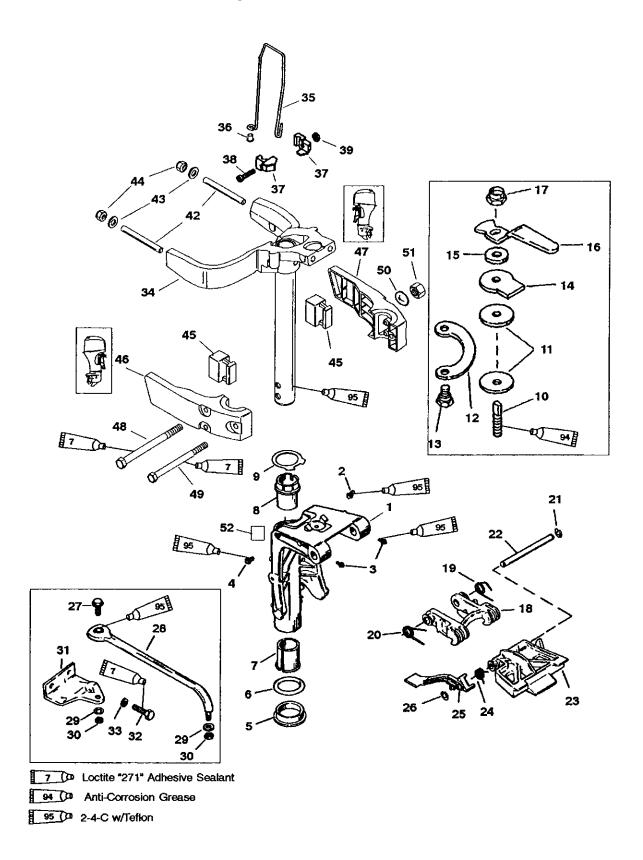
95 Chemtool Duralube Special

			個	数 Q'I	by 備考
見出番号 Ref. No.	部品番号 Part No.	部 品 名 Part Name	F 9.9	F 15	Remarks
	Fartho.		A	A	
17-10	3V3-66126-0	リモートコントロールプラットホーム Remote Control Platform	1	1	For EP
17-11	910803-0620	ボルト (M6 × 20) Bolt (M6 × 20)	3	3	For EP
17-12	3V3-76118-0	カバー Cover	1	1	For EP
17-14	3V3-66129-0	シフトシャフトレバー Shift Shaft Lever	1	1	For EP
17-15	910803-0512	ボルト (M5 × 12) Bolt (M5 × 12)	1	1	For EP
17-16	3V3-05221-0	シフトリンクアッシ Shift Link Ass'y	1	1	For EP
17-17	3V3-05243-0	ソケット Socket	1_	1	For EP
17-18	3V3-05247-0	ナット (#10) Nut (#10)	1	1	For EP
17-19	945503-0500	E クリップ E-Clip	1	1	For EP
17-21	3V3-63711-0	シフトレバー Shift Lever	1	1	For EP
17-22	3V3-05224-0	ブッシング Bushing	1	1	For EP
17-23	910803-0620	ボルト (M6 × 20) Bolt (M6 × 20)	1	1	For EP
17-24	3V3-63733-0	リテーナ Retainer	1	1	For EP
17-25	3V3-63735-0	プッシュナット Push Nut	1	1	For EP
17-26	3V3-63712-0	スロットルレバー Throttie Lever	1	1	For EP
17-27	3V3-63733-0	リテーナ Retainer	1	1	For EP
17-28	3V3-63735-0	プッシュナット Push Nut	1	1	For EP
17-29	910803-0645	ボルト (M6 × 45) Bolt (M6 × 45)	1	1	For EP
17-30	3V3-63721-0	プッシング Bushing	_ 1	1	For EP
17-31	3V3-05223-0	スライド Slide	1	1	For EP
<u> 17-33 </u>	945503-0300	リテイニングリング Retaining Ring	1	1	For EP
17-34	3V3-67162-0	グロメット Grommet	1	1	For EP
17-36	3V3-06972-0	クランプ Clamp	1	1	For EP
17-37	910803-0512	ボルト (M5 × 2) Bolt (M5 × 2)	<u> </u> 1	1	For EP



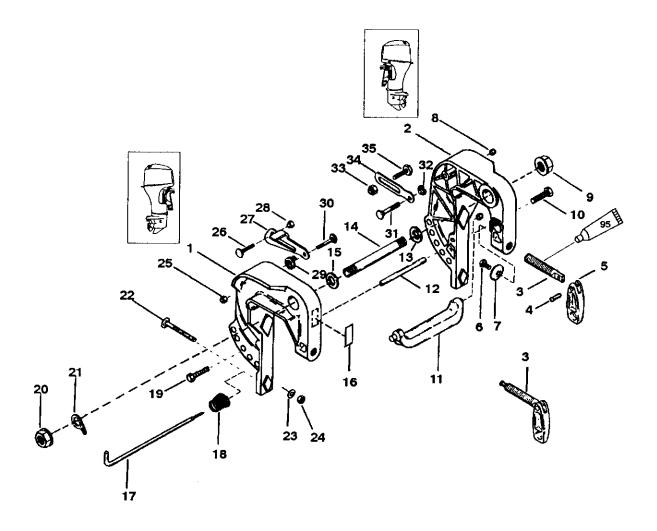
			個	数 Q'	ly 備考
見出番号 Ref. No.	部品番号 Part No.	部 品 名 Part Name	F 9.9 A		vin ~÷ Remarks
40.4	3V3S62310-0	スウィベルブラケット Swivel Bracket	1	A 1	······································
18-1		グリスフィッティング			
18-2	3V3-67117-0	Grease Fitting グリスフィッティング	1	1	
18-3	3V3-67117-0	Grease Fitting グリスフィッティング	2	2	
18-4	3V3-67117-0	Grease Fitting	1	1	
18-5	3V3-62423-0	ブッシング Bushing	1	1	
18-6	3V3-62127-0	Oリング O-Ring	1	1	
18-7	3V3-62417-0	ブッシング Bushing	1	1	
18-8	3V3-62416-0	ブッシング Bushing	1	1	
18-9	3V3-62424-0	ワッシャ Washer	1	1	
18-10	3V3-62442-0	ロッド Rod	1	1	For MF & EF
-	3V3-62449-0	プレイクディスク Brake Disc	2	2	For MF & EF
18-11		スウィベルヘッドプレート Swivel Head Plate	1		For MF & EF
18-12	3V3-62447-0	ボルト (M6 × 13)	2	2	For MF & EF
18-13	91 <u>0803-0613</u>	Bolt (M6 × 13) ブラケットプレート			
18-14	3V3-62448-0	Bracket Plate ワッシャ	1		For MF & EF
18-15	3V3-62443-0	Washer ハンドル	1		For MF & EF
18-16	3V3-62441-0	Handle	1	1	For MF & EF
18-17	3V3-84918-0	ナット (.375) Nut (.375)	1	1	For MF & EF
18-18	3V3-66351-0	リバースロックフック Reverse Lock Hook	1	1	
18-19	3V3-66339-0	スプリング Spring	1	1	
18-20	3V3-66331-0	スプリング Spring	1	1	For EP
18-20	3V3-66332-0	スプリング Spring	1	1	For MF & EF
18-21	945303-0800	Eリング E-Ring	1	1	For MF & EF
18-22	3V3-66319-0	ピン Pin	1		For MF & EF
		ブラケット	1	1	For MF & EF
18-23	3V3-62451-0	Troll Bracket スプリング			
18-24	<u>3V3-62465-0</u>	Spring コントロールレバー			For MF & EF
18-25	3V3-62464-0	Control Lever Eリング	1	1	For MF & EF
18-26	945303-0800	E-Ring ボルト (.375 × 1.250)	1	1	For MF & EF
18-27	3V3-84917-0	Bolt (.375 × 1.250)	1	1	For EP
18-28	3V3-84911-0	ステアリングリンク Steering Link	1	1	For EP
18-29	3V3-84910-0	ワッシャ Washer	2	2	For EP

スウィベルブラケット Fig. 18 SWIVEL BRACKET



			個	数Q	'ty	僅考
見出番号 Ref. No.	部品番号 Part No.	部 品 名 Part Name	F 9.9	F 15		ہ ہے۔ Remarks
				Α		
18-30	3V3-84918-0	ナット (.375) Nut (.375)	2	2		For EP
18-31	3V3-84830-0	ブラケット Bracket	1	1		For EP
18-32	910803-1025	スクリュ (M10 × 25) Screw (M10 × 25)	2	2		For EP
18-33	941303-1000	ロックワッシャ Lock Washer	2	2		For EP
18-34	3V3S62010-0	スウィベルヘッドアッシ Swivel Head Ass'y	1	1		
18-35	3V3-66305-0	リバースロックシャフト Reverse Lock Shaft	1	1		
18-36		ベアリング Bearing	1	1		NSS
18-37	3V3-66302-0	ガイド Guide	2	2		
18-38	910803-0525	スクリュ (M5 × 25) Screw (M5 × 25)	1	1		
18-39	930403-0500	ナット Nut	1	1		
18-42	3V3-61307-0	スタッド(M10 × 1.5) Stud (M10 × 1.5)	2	2		
18-43	3V3-61335-0	ワッシャ Washer	2	2		
18-44	3V3-61311-0	ナット(M10) Nut (M10)	2	2		
18-45	3V3-61336-0	マウント Mount	2	2		
18-46	3V3S61401-0	カバー Cover	1	1		Starboard
18-47	3V3S61402-0	カバー Cover	1	1		Port
18-48	910803-8100	ボルト (M8 × 100) Bolt (M8 × 100)	2	2		
18-49	910803-0860	ボルト (M8 × 60) Bolt (M8 × 60)	1	1		
18-50	940203-0800	ワッシャ Washer	3	3		
18-51	930103-0800	ナット(M8) Nut(M8)	3	3		
18-52		デカール Decal-Serial Overlaminate	1	1		NSS
			Τ			
<u> </u>	· · · · · · · · · · · · · · · · · · ·				Ţ	
				ł	Ì	
					1	
·				\uparrow	†	
			\top	1	t	
				\uparrow	T	
						<u> </u>

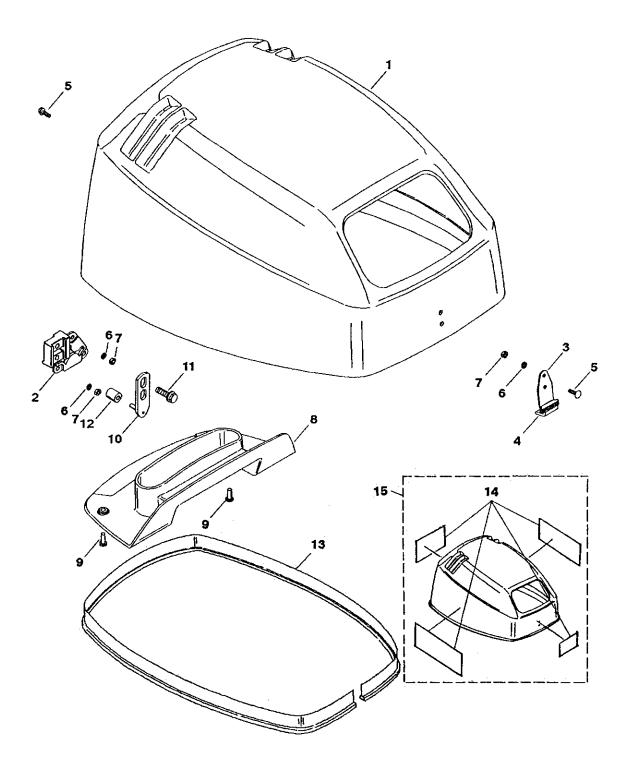




95 2-4-C With Teflon

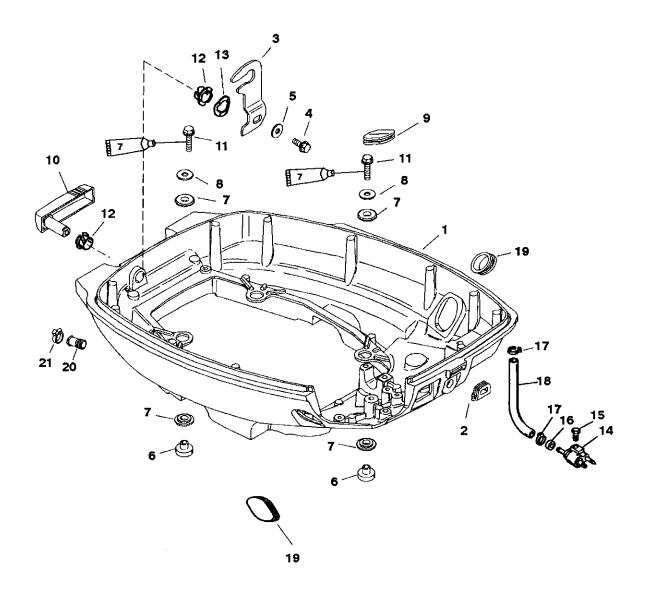
			個	牧 Q	'ty	備考
見出番号 Ref. No.	部品番号 Part No.	部 品 名 Part Nam e	F 9.9			Remarks
		クランプブラケット	A	Α		
19-1	3V3S62112-0	Clamp Bracket	1	1		Starboard
1 9-2	3V3S62113-0	クランププラケット Clamp Bracket	1	1		Port
1 9 -3	3V3S62103-0	クランプスクリュ Thumb Screw Ass'y	2	2		
1 9- 4	3V3-62104-0	リペット Rivet	2	2		NSS
19-5	3V3-62102-0	ハンドル Handle	2	2		NSS
19-6	3V3-62105-0	ボルト Bolt	2	2		
19-7	3V3-62101-0	ワッシャ、クランプスクリュ Washer-thumb screw	2	2		
1 9- 8	3V3-62456-0	ナット(.250) Nut (.250)	1	1		
19-9	3V3-62124-0	ナット(.875) Nut (.875)	1	1		
1 9 -10	910803-0640	スクリュ (M8 × 40) Screw (M6 × 40)	1	1		
19-11	3V3-67521-0	ハンドル Handle-carrying	1	1		
19-12	3V3-62117-0	スペーサ Spacer	1	1		
19-13	3V3-62126-0	ワッシャ、チルトチューブ (ナイロン) Washer-tilt tube (Nylon)	1	1		
19-14	3V3-62193-0	チルトチューブ Tilt Tube	1	1		
19-15	3V3-62126-0	ワッシャ、チルトチューブ(ナイロン) Washer-tilt tube (Nylon)	1	1		
19-16	3H8-72049-0	ラベル Label-co-pilot	1	1		For MF & EF
19-17	3V3-62121-0	チルトピンアッジ Tilt Pin Ass'y	1	1		
19-18	3V3-62122-0	スプリング Spring	1	1		
19-19	910803-0640	スクリュ (M6 × 40) Screw (M6 × 40)	1	1		
19-20	3V3-62124-0	ナット (875) Nut (.875)	1	1		
19-21	3V3-62114-0	クリップ Clip-safety	1	1		
19-22	3V3-62133-0	ボルト (.312×3.50) Bolt (.312×3.50)	2	2	1	
19-23	3V3-62134-0	<u> </u>	2	2	1	
19-24	3V3-62139-0	サコション ナット (.312) Nut (.312)		2		
19-25	3V3-62456-0	<u>Nut (.512)</u> ナット (.250) Nut (. 250)	1	1	<u> </u>	
19-26	3V3-62432-0	スクリュ(.250×1.00) Screw (.250×1.00)	1	1		
19-27	3V3-62431-0	Lever-tilt stop-starboard side	1		<u> </u>	
19-28	3V3-62456-0	Lever-titt \$109-\$13700ard \$109 ナット(.250) Nut (.250)	1			
19-29	3V3-62434-0	スプリング	1		†	
19-29	3V3-62452-0	Spring-tilt stop lever screw スクリュ (.250 × 1.75) Romm (.250 × 1.75)				
		Screw (.250 × 1.75) スクリュ (.250 × 1.75)	1	1	\square	
<u>19-31</u>	3V3-62452-0	Screw (.250 × 1.75) ウエーブワッシャ	1		\vdash	<u> </u>
19-32	3V3-62459-0	Wave Washer-tilt stop strap screw ナット (.250)	1	1		
19-33	3V3-62456-0	<u>Nut (.250)</u> ストラップ			 	
1 9 -34	3V3-62454-0	Strap-tilt stop-port side ボルト (.250 × 1.00)	1	1	╂	L
19-35	3V3-62432-0	Bolt (.250 × 1.00)	1	1	1	





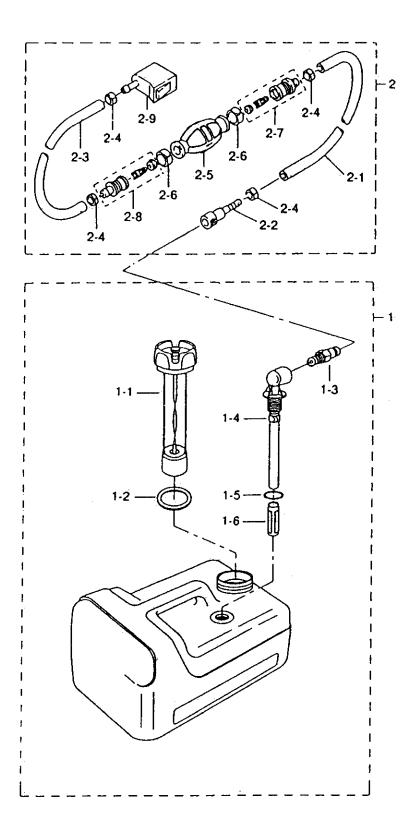
			個	数 Q	'ty mat
見出番号 Ref. No.	部品番号 Part No.	部 品 名 Part Name	F 9.9 A	F 15 A	備考 Remarks
20-1	3V3S67091-0	トップカウル Top Cowl	1	1	
20-2	3V3-67517-0	ブラケット Bracket	1	1	
20-3	3V3-67512-0	カバー Cover	1	1	
20-4	3V3-67596-0	ラッチ Latch	1	1	
20-5	3V3-67597-0	スクリュ (M4 × 12) Screw (M4 × 12)	5	5	
20-6	941303-0400	ロックワッシャ Lock Washer	5	5	
20-7	931103-0400	ナット(M4) Nut (M4)	5	5	
20-8	3V3-67523-0	インサート Insert	1	1	
20-9	3V3-67522-0	スクリュ (#10 × .5) Screw (#10 × .5)	2	2	
20-10	3V3-67111-0	ブラケットアッシ Bracket Ass'y	1	1	
20-11	910803-0616	スクリュ(M6×16) Screw (M6×16)	2	2	
20-12	3V3-67598-0	ローラー Roller	1	1	
20-13	3V3-67501-0	カウルシール Cowl Seal	1	1	
20-14	3H8S87801-0	デカルセット Decal Set デカルセット	1		UNIQUE
20-14	3R3S87801-0	フカルセット Decal Set トップカウルアッシ		1	UNIQUE
20-15	3H8S67500-0	Top Cawl Ass'y	1	1	UNIQUE, (1 through 14)
		<u> </u>			
		· · · · · · · · · · · · · · · · · · ·			
					· · · · ·
			—	\square	
				1	
	ļ				

ボトムカウル&フュエルコネクタ Fig. 21 BOTTOM COWL & FUEL CONNECTOR



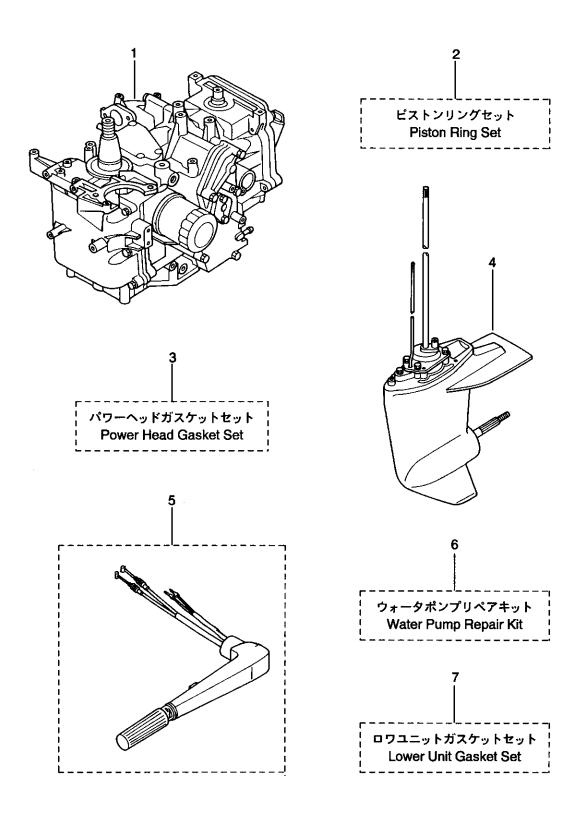
⁷ D Loctite "271" Adhesive Sealant

			個	数Q	'ty	
見出番号	部品番号	部 品 名 Part Name	F	F 15		備考 Remarks
Ref. No.	Part No.		9.9 A	15 A		nomarks
21-1	3V3S67100-0	ボトムカウル Bottom Cowl	1	1		
21-2	3V3-67165-0	グロメット Grommet	1	1		
21-3	3V3-67142-0	ラッチフック Latch Hook	1	1		
21-4	910803-0616	スクリュ (M6 × 16) Screw (M6 × 16)	1	1		
21-5	3V3-66308-0	ワッシャ Washer	1	1		
21-6	3V3-67114-0	ブッシング Bushing	4	4		
21-7	3V3-67113-0	グロメット Grommet	8	8		
21-8	3V3-67115-0	ワッシャ Washer	4	4		
21-9	3V3-66226-0	グロメット Grommet	1	1		
21-10	3V3S67141-0	カウルラッチレバー Cowl Latch Lever	1	1		
21-11	910803-0635	スクリュ (M6 × 35) Screw (M6 × 35)	4	4		
21-12	3V3-67105-0	ブッシング Bushing	2	2		
21-13	941403-1400	ウエーブワッシャ Wave Washer	1	1		
21-14	394-70260-0	フュエルコネクタ Fuel Connector	1	1		
21-15	910803-0625	スクリュ (M6 × 25) Screw (M6 × 25)	1	1		
21-16	3V3-70263-0	グロメット Grommet	1	1		
21-17	338-02215-0	クリップ Clip	2	2		
21-18	9810-5-0350	フュエルパイプ Fuel Pipe	1	1		
21-19	3V3-67187-0	プラグ Plug	2	2		
21-20	3V3-01138-0	フィッティング、テルテール Fitting-Telitale	1	1		
21-21	338-02215-0	クリップ Clip	1	1		
,	! 					
				<u> </u>	<u> </u>	· · · · · · · · · · · · · · · · · · ·
		· · · · · ·		<u> </u>	 	
	· ·				-	
					 	



			個	数 Q'	'ty 備者
見出番号 Ref. No.	部品番号 Part No.	部 品 名 Part Name	F 9.9	F 15	Remarks
Rei. NO.	Part No.		Â	Ä	
22-1	3B2-70167-0	フュエルタンクアッシ (12L) Fuel Tank Ass'y (12L)	1	1	UNIQUE
22-1-1	3B2-70050-0	▼フュエルゲージペンティドキャップアッシ ▼Fuel Gauge Vented Cap Ass'y	1	1	
22-1-2	3C7-70021-0	キャップガスケット * Cap Gasket	1	1	
22-1-3	3E0-70270-0	* メイルクイックコネクタ Male Quick Connector	1	1	
22-1-4	3B2-70155-0	* フュエルピックアップエルボ * Elbow Tubing and Clamp Ass'y	1	1	
22-1-5	3C7-70199-0	・ O リング * O-Ring	1	1	
22-1-6	3C7-70113-0	* フィルタ * Filter	1	1	
22-2	3H6-70200-0	プライマバルブアッシ Primer Valve Ass'y	1	1	
22-2-1	98AB-7-1600	* フュエルパイプA * Fuel Pipe A	1	1	
22-2-2	3B2-70281-0	フュエルコネクタ(タンク、フィメール) * Fuel Connector (Tank side Female)	1	1	
22-2-3	98AB-7-0700	フュエルパイプB * Fuel Pipe B	1	1	
22-2-4	332-70201-0	クランプ Clamp	4	4	
22-2-5	3C7-70211-0	プライマバルブ Primer Valve	1	1	
22-2-6	3C7-70217-0	クランプ Clamp	2	2	
22-2-7	3C7-70220-0	ジョイントAアッシIN Joint A Ass'y IN	1	1	
22-2-8	3C7-70224-0	 ジョイントAアッシOUT Joint A Ass'y OUT フュエルコネクタ(エンジン、フィメール) 	1	1	
22-2-9	394-70250-0	* Fuel Connector (Engine side Female)	1	1	
			+		
			+		
			+		
			-	$\left \right $	
			+	\square	
				\square	
			+		
			_		
	ļ		_	-	
<u></u>		1		1	





見出番号	部品番号	部品名		散 Q'ty	備者
Ref. No.	Part No.	ap na n⊐ Part Name	F 9.9 A	F 15 A	Remarks
25-1	3H8B87100-0	エンジンショートブロック Engine Short Block	1	1	with oil pan plate and two gaskets
25-2	3H6-87123-0	ピストンリングセット (Std) Piston Ring Set (Std)	1	1	
	3H6-00011-0	・ピストンリング、トップ Piston Ring, Top	2	2	
	3H6-00012-0	 ピストンリング、セカンド Piston Ring, 2nd ピストンリング、オイル 	2	2	<u>+</u>
	3H6-00013-0	* Eストンリング、オイル Piaton Ring, Oli ピストンリングセット (0.5 O/S)	2	2	
25-2	3H6-87124-0	Piston Ring Set (0.5 O/S)	1	1	
	3H6-00014-0	ピストンリング、トップ0.5 O/S * Platon Ring, Top 0.5 O/S	2	2	·····
	3H6-00015-0	ピストンリング、セカンド 0.5 O/S * Platon Ring, 2nd 0.5 O/S	2	2	
	3H6-00016-0	ピストンリング、オイル0.5 O/S * Piston Ring, Oil 0.5 O/S	2	2	
25-3	3H8-87121-0	パワーヘッドガスケットセット Power Head Gasket Set	1	1	
	3H8-01005-0	 ガスケット、シリンダヘッド Gasket, Cylinder Head 	1	1	
	3H8-01024-0	ガスケット、ヘッドカバー Gasket, Head Cover	1	1	
	3R0-07422-0	 × Oリング、3.1 - 24.4 * O-Ring, 3.1 - 24.4 * ガスケット、エキゾストカバー 	1	1	
	3R3-02305-0	* ガスケット、エキワストガハー * Gasket, Exhaust Cover * ガスケット	1	1	
	346-01032-0	* Gasket * ガスケット	1	1	
	3R3-01144-0	* Gasket * ガスケット	1	1	
	3R3-07432-0	* Gasket * ガスケット	1	1	
	3R3-07442-0	* Gasket * オイルシール、32-48-8	2	2	
	3H8-00121-0	Oil Seal, 32 - 48 - 8 、オイルシール、32 - 44 - 9			
	3R3-00121-0	Oil Seal, 32 - 44 - 9 、 ガスケット	1		
	3R3-02104-0 3R0-02011-0	[™] Gasket ガスケット、キャブレタ [★] Gasket, Carburetor	2		
	3F3-02012-0	Cashel, Carbonelon * Oリング、1.9 - 38.8 * O-Ring, 1.9 - 38.8	1	1	
	345-62415-0	・ O リング、3.5 - 25.7 * O-Ring, 3.5 - 25.7	1	1	
		・Oリング、オイルポンプ * O-Ring, Oil Pump	1	1	NSS
	3H8-07635-0	・ Oリング、1.5 − 15.5 * O-Ring, 1.5 − 15.5	2	2	
	3H8-07632-0	・ O リング、1.5 - 10.7 * O-Ring, 1.5 - 10.7	1	1	
	3H8-07631-0	・ Oリング、1.5 - 8.5 * O-Ring, 1.5 - 8.5	1	1	

						Г
見出番号	部品番号	部品名		敗Q	'ty	備考
Ref. No.	Part No.	Part Name	9.9	F 15 A		Remarks
	3H8-07025-0	★ オイルシール、18 - 35 - 8 ● Oil Sea!, 18 - 35 - 8	1	1		
25-4	3V3S87301-0	ロワユニットアッシ、S Lower Unit Ass'y, S	1	1		
	3V3S87302-0	ロワユニットアッシ、L Lower Unit Ass'y, L	1	1		
25-5	3V3S63003-0	ティラーハンドルアッシ Tiller Handle Ass'y	1	1		
25-6	3V3-87322-0	ウォータポンプリペアキット Water Pump Repair Kit	1	1		42089A 5
		-				
25- 7	3V3-87321-0	ロワユニットガスケットセット Lower Unit Gasket Set	1	1		41365A 3
			_			
			_			
	<u></u>		<u> </u>			
						, <u>, , , , , , , , , , , , , , , ,</u>
				-		
		1			.	L

