
PARTS CATALOG

NISSAN OUTBOARD MOTOR

POWER TRIMS TILT



NS 50C NS 60A **NS70A2**

1992.12



Copyright © 2006 Nissan Marine Co. Ltd. All rights reserved. No part of this manual may be reproduced or transmitted in any form or by any means without the express written permission of Nissan Marine Co., Ltd.

Nissan Marine Co., Ltd. makes no warranty, express or implied, regarding the use of this data. Nissan Marine Co., Ltd. assumes no responsibility for errors or omissions nor assumes any liability for damages resulting from the use of the information contained herein. In some cases a part design may have changed since this manual was published or may not apply to your particular engine model, or a service/parts bulletin may have been issued containing important information pertaining to this model and/or a particular part. Some parts may be serial number and/or model number specific. You are strongly advised to contact your local dealer to ensure the accuracy of the data contained in this manual and to ensure the data contained in this manual applies to your particular model and serial number.

HOW TO USE THE POWER TRIM & TILT (II) PARTS LIST

- Parts list for NS50CEFT/EPT, NS60AEFT/EPT and NS70A2EFT/EPT outboard motors.
- Power trim & tilt (II) kit parts numbers
 3A377-1500M (For P type)
 35377-1400M (For F type)

HOW TO USE THIS PARTS CATALOG

This Parts Catalog lists the component parts of the Nissan outboard motor POWER TRIM & TILT.

2. Description

1 5/12/2 - 272/27-27795
FIG. 01-A CYLINDER. CRANKCASE ASS'Y

14 s) N C	見出番号 REF.NO.	部 品 番 号 PART NO.	那 品 名 称 PART NAME	NIK Q' TY	機 植 /特 記 HODEL/REHARKS	∐換性 I C A	採填号機 APP,MOTOR SERIAL NO.
2	3	36201-1001H (4) (5)	シリング・クランクケースアツシ CYLINDER & CRANK CASE ASS'Y ⑥	01	N518C2 (8)	9	(10)

1) Fig. 00-00 - CYLINDER CRANKCASE ASSY (Example)
Section name

Section number

- The letters "N" and "C" in the first column of the part list have the following meanings:
 - N: Signifies a newly added part. The new part number is indicated in the lower col-
 - C: Signifies an old part (or revised data). The old part number is indicated in the upper column.
- 3 Various parts in the disassembled illustration use Ref. Nos. which match those in the part list to quickly locate the applicable part number. Also refer to item (4) below for further explanation.
- (4) Level

This shows the relationship among various parts.

[Example]

Blank Fig. O O (Same as upper column) 名 林 見出番号 PART NAME REF.NO. PART NO. フェエルタンクアツシ 1 00 3B770-1401H FUEL TANK ASS'Y フェェルタンクアツシ(24L) 3B770-1421H FUEL TANK ASS'Y (24L) フユエルタンク FUEL TANK 01 33470-0200H フユエルタンク キャツブアツシ FUEL TANK CAP ASS'Y 33470-0200H 02 ガスケツト,タンクキャツァ GASKET,TANK CAP 33470-0210H 02

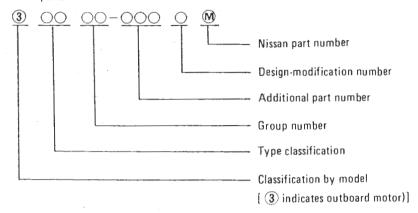
(5) Part Numbers

(1) Original part numbers

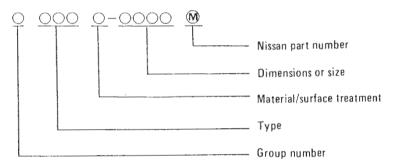
An original part number is composed of ten figures.

The original part numbers of both the general and standard parts are indicated below.

(2) General parts



(3) Standard parts



- 6 Part Name column Indicates part designation.
- Quantity column
 Indicates the quantity of parts in one set.
- Model/Spec column Indicates the applicable model and its specifications.

9 Interchangeability column

Indicates interchangeabilities (A), (B) and (C) as shown below:

- Older parts

 New parts

 New engine model

 Older engine model

 New parts

 Older engine model

 (Not interchangeable)

 New parts

 New engine model

 (New parts are interchangeable with older parts,

 New parts

 New engine model

 New parts are interchangeable with older parts,

 Did not vice versa.)
- (10) Part number applicability to outboard motor numbers Part No. 1000 and earlier Nos. are applicable to outboard motors using No. 1000 and earlier Nos. Part No. 1001 and following Nos. are applicable to outboard motors using No. 1001 and greater Nos.

3. Others

- (1) Part AR (as required) in the Quantity column indicates those parts to be used in appropriate quantity as the occasion demands.
- (2) "To be purchased as an assembly" in the quantity column indicates that parts are to be sold in a set. Separate parts are not be delivered.
- (3) The Ref. No. with an asterisk "" indicates a part not indicated in a disassembled illustration.
- (4) Figures in the Description column under "Quantity" refer to "diameter (inches) x pitch (inches) x No. of blades".

NOTE: Any part listed in this Parts Catalog is subject to cancellation, change and sale suspension without prior notice.

パワートリム&チルト(11)パーツリストの使用法について

- 1. NS50CEFT/EPT, NS60AEFT/EPT, NS70A2EFT/EPT に搭載した 船外機用パーツリストです。
- 2. パワートリム&チルト(Ⅱ)キットのパーツナンバー

3A377-1500M(Pタイプ用)

35377-1400M(Fタイプ用)

部品カタログのご使用について

1. この部品カタログはニッサン船外機パワートリム&チルトを構成している使用部品を集録したものであります。

2. 本文の説明

1 5/127.7727725
FIG. 01-A CYLINDER.CRANKCASE ASS'Y

14.5) N.C	見出番号 REF.NO,	部 品 香 号 PART NO.	部 品 名 称 PART NAME	TY UTY	模 植 /特 記 HODEL/REMARKS	上換性 1CA	採廃号機 APP,MOTOR SERIAL NO.
	1 01		シリング・クランクケースアツシ CYLINDER & CRANK CASE ASS'Y	01	NS18C2	9	10

- 「FIG.00-0 CYLINDER,CRANKCASE ASS'Y 等のセクションの番号と各 称を表わします。
- 2 区分は既発行カタログに対して部品の新田及び訂正を表わします。

C………旧部品又は訂正を表わします。(旧部品は上段に位置します)

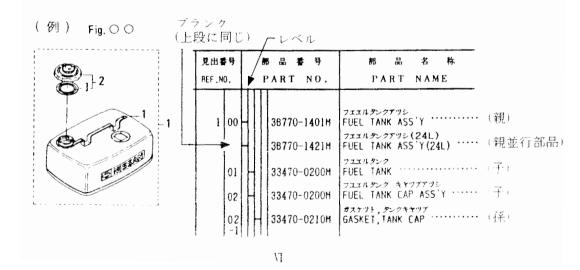
N………新設部品を表わします。 (新部品は下段に位置します)

③ 見出番号

分解図にはそれぞれ部品に見出番号が付してありますので、その見出番号を 部品表より見出せば該当番号が判ります。下記の主項もご参照下さい。

④ レベル

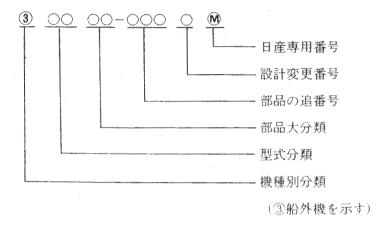
親、子、孫の関係の構成を表わします。



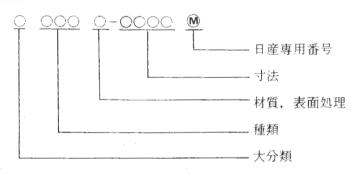
⑤ 部品番号について

(I) オリジナル部品番号 オリジナル部品番号は10桁で構成されており、一般部品と標準部品は次の様 に表示されています。

(2) 一般部品



(3) 標準部品



⑥ 部品名称

部品の名称を表わします。

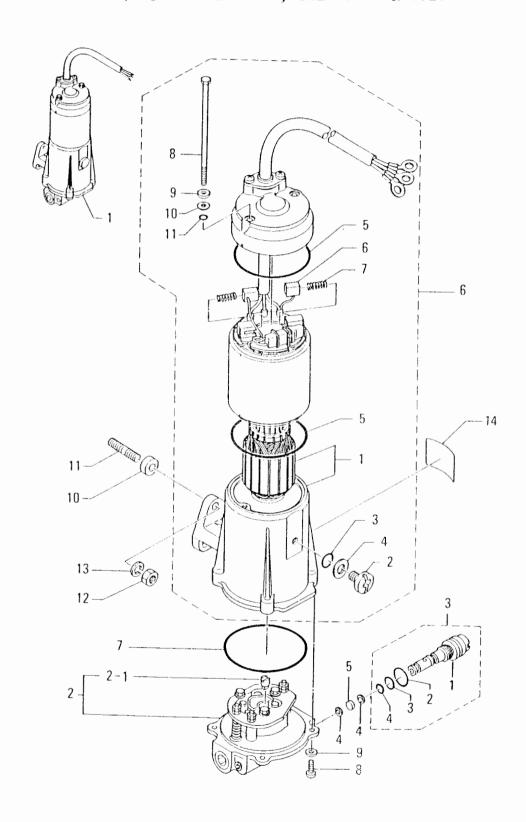
⑦ 個 数

1 set の数量を表わします。

バワー ユニツト バワー トリム&チノ

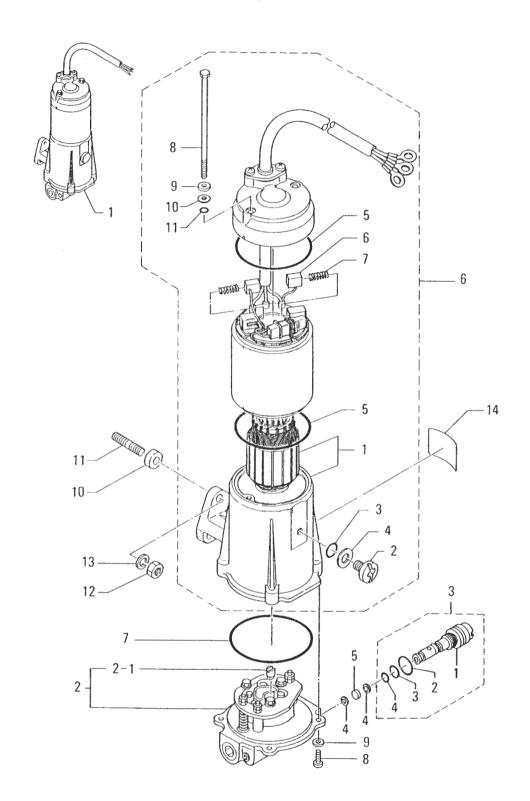
FIG.	1	POWER UNIT, POWER TRIM & TILT	2
FIG.	2	パワー トワム&チルト POWER TRIM & TILT	10
FIG.	3	ソレノイド スイツチ バワー トリム&チルト SOLENOID SWITCH, POWER TRIM & TILT	12
FIG.	4	プラケット パワー トリム&チルト BRACKET,POWER TRIM & TILT	16
FIG.	5	シリンダー パワー トリム&チルト CYLINDER,POWER TRIM & TILT	20
		PART NUMBER INDEX	22

FIG. 1 POWER UNIT, POWER TRIM & TILT



这分	見出番号	部品番号	部品名称	個數	機種	互換性	採廃号機
N C	REF.NO.	PART NO.	PART NAME	Q' TY	/特記 MODEL/REMARKS	1 C A	APP MOTOR SERIAL NO
	1 00	35377-1601M	パワーユニツトアツシ,パワートリム&チルト POWER UNIT ASS'Y,POWER TRIM & TILT	01	NS50C トランサムLヨウ NS60A NS70A2		-20923 -20808 -22139
		35377-1602M	パワーユニツトアツシ, パワートリム&チルト POWER UNIT ASS'Y, POWER TRIM&TILT	01	NS50C トランサムLヨウ NS60A NS70A2	A	20924-23498 20809-22235 22140-26491
		35377-1603M	パワーユニツトアツシ, パワートリム &チルト POWER UNIT ASS'Y, POWER TRIM & TILT	01	NS50C トランサムLヨウ NS60A NS70A2	©	23499- 22236- 26492-
			パワーユニツトアツシ, パワートリム&チルト POWER UNIT ASS'Y, POWER TRIM & TILT	01	NS50C トランサムXLヨウ NS60A NS70A2		-20923 -20808 -22139
			パワーユニットアツシ, パワートリム&チルト POWER UNIT ASS'Y, POWER TRIM&TILT	01	NS50C トランサムXLヨウ NS60A NS70A2	A	20924-23498 20809-22235 22140-26491
			パワーユニットアッシ,パワートリム & チルト POWER UNIT ASS'Y,POWER TRIM & TILT	01	NS50C トランサムXL <i>ヨ</i> ウ NS60A NS70A2	©	23499- 22236- 26492-
	2 00	H 35377-1700m	ボンブアツシ、パワートリム&チルト PUMP ASS'Y,POWER TRIM & TILT	01	NS50C,60A, 70A2	·	
	01	35377-1660M	カツブリング,ボンブ COUPLING, PUMP バルブアツシ,マニユアルレリーズ	01	NS50C,60A, 70A2 NS50C,60A,		
	3 00		VALVE AŚS`Y,MANUAL RELEASE	01	70A2		

FIG. 1 POWER UNIT, POWER TRIM & TILT

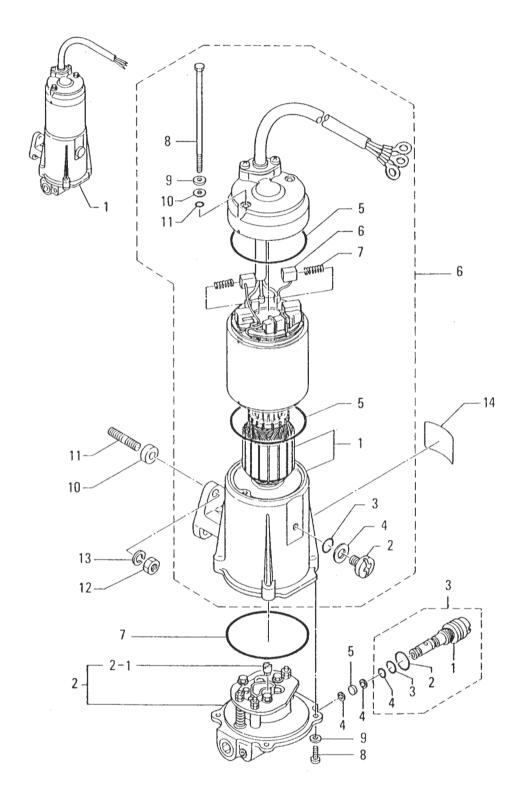


区分	見出番号		部品番号	部 品 名 称	例数 Q' TY	機 種 /特 記 MODEL/REMARKS	互换性	採廃号機 APP.MOTOR
N C	REF.NO.	1	PART NO.	PART NAME	TY	MODEL/REMARKS	1 C A	SERÍAL NO.
	3 01		35377-1760M	バルブ,マニユアルレリーズ VALVE,MANUAL RELEASE	01	NS50C,60A, 70A2		
	02		35377-1770M	O-リングA、マニエアルレリーズ O-RING A,MANUAL RELEASE	01	NS50C,60A, 70A2		
	03		35377-1780M	O-リングB,マニユアルレリーズ O-RING B,MANUAL RELEASE	01	NS50C,60A, 70A2		
	04	H	35377-1790M	O-Uングで、マニユアルレリーズ O-RING C, MANUAL RELEASE	01	NS50C,60A, 70A2		
	4 00		35377-1730M	シールワツシヤ,マニエアルレリーズ SEAL WASHER,MANUAL RELEASE	02	NS50C,60A, 70A2		
	5 00		35377-1740M	シールブレート,マニユアルレリーズ SEAL PLATE,MANUAL RELEASE	01	NS50C,60A, 70A2		
	6 00		35377-1801M	モータアツシ MOTOR ASS'Y	01	NS50C NS60A NS70A2		-20923 -20808 -22139
			35377-1802M	MOTOR ASS'Y	10	NS50C NS60A NS70A2	A	20924- 20809- 22140-
	01		35377-1611M	リザーブタンクアツシ RESERVE TANK ASS'Y	01	NS50C,60A, 70A2		
	02		35377-1681M	オイルプラグ、リサーブタンク OIL PLUG,RESERVE TANK	01	NS50C,60A, 70A2		
	03		35377-1691M.	Oーリング,オイルブラグ O-RING,O!L PLUG	01	NS50C,60A, 70A2		
	04		35377-1640m	ブラスチツク,ワツシヤA PLASTIC WASHER A	01	NS50C,60A, 70A2		-9K01
	05		35377-1821M	Oーリング、モータ O-RING,MOTOR	02	NS50C,60A, 70A2		
	06		35377-1831M	BRUSH Individual	02	NS50C NS60A NS70A2		-20923 -20808 -22139
			3 377 1830m	プラシ BRUSH	02	NS50C NS60A NS70A2	A	20924- 20809- 22140-

- 5 -

1992.12

FIG. 1 POWER UNIT, POWER TRIM & TILT



区分	見出番号	部品番号	部 品 名 称	個数		互換性	採廃号機 APP.MOTOR
N C	REF.NO.	PART NO.	PART NAME	J.X.	/特記 MODEL/REMARKS	1 C A	SERIAL NO.
	6 07	35377-1841M	スプリンク プラシ SPRING, BRUSH	02	NS50C,60A, 70A2		
	08		スルーホルト THROUGH BOLT	02	NS50C,60A, 70A2		
	09	35377-1860M	ワツシヤ,スルーボルト WASHER,THROUGH BOLT	02	NS50C,60A, 70A2		
	10	35377-1870M	プラスチツクワツシヤ PLASTIC WASHER	02	NS50C,60A, 70A2		
-	11	35377-1880M	ローリンク,スルーホルト O-RING,THROUGH BOLT	02	NS50C,60A, 70A2		
	7 00	35377-1670M	Oーリング B,リザーブダンク O-RING B,RESERVE TANK	01	NS50C,60A, 70A2		
	8 00	92253-0516M	スクリユ SCREW	04	NS50C,60A, 70A2		-9K01
		92253-5516M	スクリユ SCREW	04	NS50C,60A, 70A2	A	9K02 - 9K01
	9 00	94013-0500M	クツシヤ WASHER	04	NS50C,60A, 70A2		-9K0]
	10 00	35377-1520M	スペーサ,パワーユニット SPACER,POWER UNIT	03	NS50C,60A, 70A2 APR.`87 PRODUCTION		
	01	35377-1521M	スペーサ,パワーユニット SPACER,POWER UNIT	03	NS50C APR.'87 PRODUCTION NS60A NS70A2		21259- 21050- 22734-
	11 00	91533-0828m	スタツトボルト STUT BOLT	03	NS50C,60A, 70A2 APR.`87 PRODUCTION		
	01	91533-0845M	ズタツトポルト STUT BOLT	03	NS50C APR.`87 PRODUCTION NS60A NS70A2		21259- 21050- 22734-
	12 00	93013-0800m	ナツト NUT	03	NS50C,60A, 70A2		
	13 00	94133-0800M	スプリングワツシヤ SPRING WASHER	03	NS50C,60A, 70A2		

FIG. 1 POWER UNIT, POWER TRIM & TILT

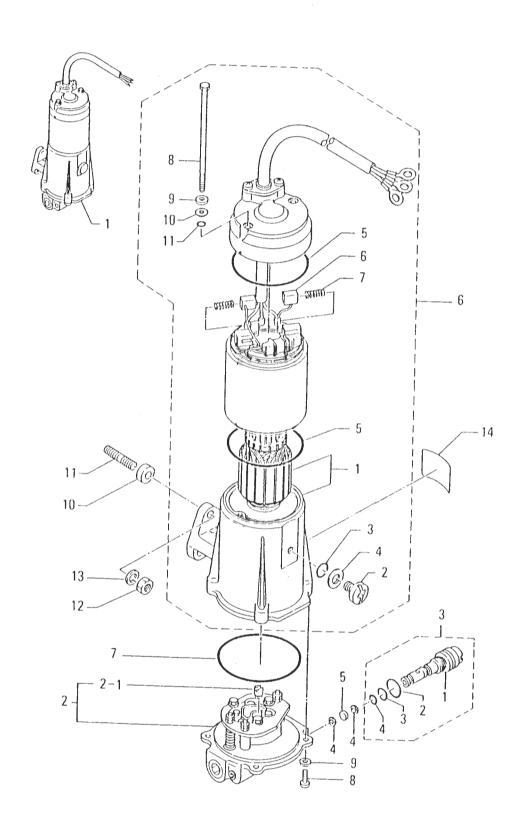


FIG. 1 POWER UNIT, POWER TRIM & TILT

	. 1		OWER INTH & TILL		<u></u>	,	
区分	見出番号	部品番号	部 品 名 称	個数	機種 /特記 MODEL/REMARKS	互換性	採廃号機 APP.MOTOR SERIAL NO.
N C	REF.NO.	PART NO.	PART NAME	Q' TY	MODEL/REMARKS	I C A	SERIAL NO.
	14 00	35377-1980M	コーションラベル CAUTION LABEL	01	NS50C,60A, 70A2		

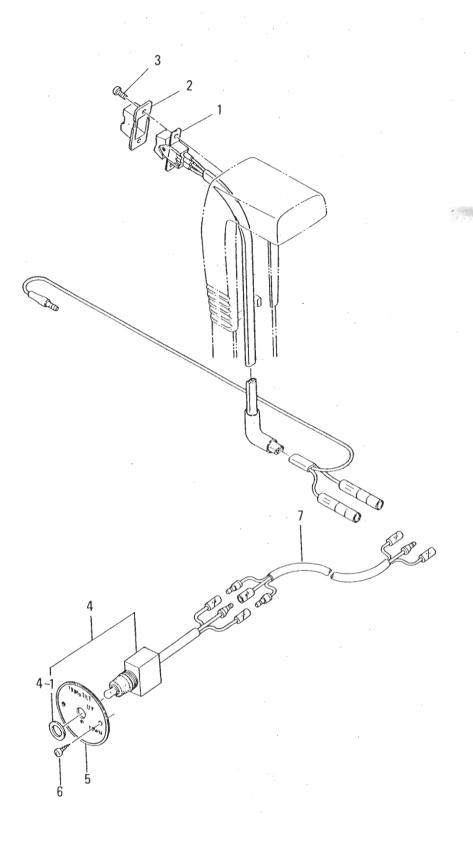


FIG. 2 POWER TRIM & TILT

区 NC	見出番 REF,NO			B 品 番 号 PART NO.	部 品 名 称 PART NAME	個数 Q' TY	機 種 /特 記 MODEL/REMARKS	互換性 1 C A	採廃号機 APP.MOTOR SERIAL NO.
	1	00		3A372-5600M	スイツチアツシ(P),パワートリム&チルト SWITCH ASS'Y(P),POWER TRIM & TILT	01	NS50C,60A, 70A2		
	2	00		3A372-5910M	スイツチカバー、パワートリム&チルト SWITCH COVER,POWER TRIM & TILT	01	NS50C,60A, 70A2 (Pダイブ・) FOR"P"TYPE		
	3	00		92153-0206M	スクリユ SCREW	02	NS50C,60A, 70A2 (Pダイフ・) FOR"P"TYPE		
	4	00		35372-5700M	スイツチアツシ(F), パワートリム&チルト SWITCH ASS`Y(F), POWER TRIM & TILT	01	NS50C,60A, 70A2 (Fダイフ・) FOR"F"TYPE		
		01		15101-6420M	バツキン PACKING	01	NS50C,60A, 70A2 (Fダイブ・) FOR"F"TYPE		
	5	00		35372-5610M	スイツチバネル SWITCH PANNEL	01	NS50C,60A, 70A2 (Fダイフ・) FOR"F"TYPE		
	6	00		92116-4516M	ウツドスクリユ WOOD SCREW	02	NS50C,60A, 70A2 (Fダイフ*) FOR"F"TYPE		
	7	00		35372-5720M	コードB,バワーT/Tスイツチ(F) CORD B,POWER TRIM & TILT SWITCH (F)	01	NS50C,60A, 70A2 (Fタイプ) FOR"F"TYPE		

FIG. 3 SOLENOID SWITCH, POWER TRIM & TILT

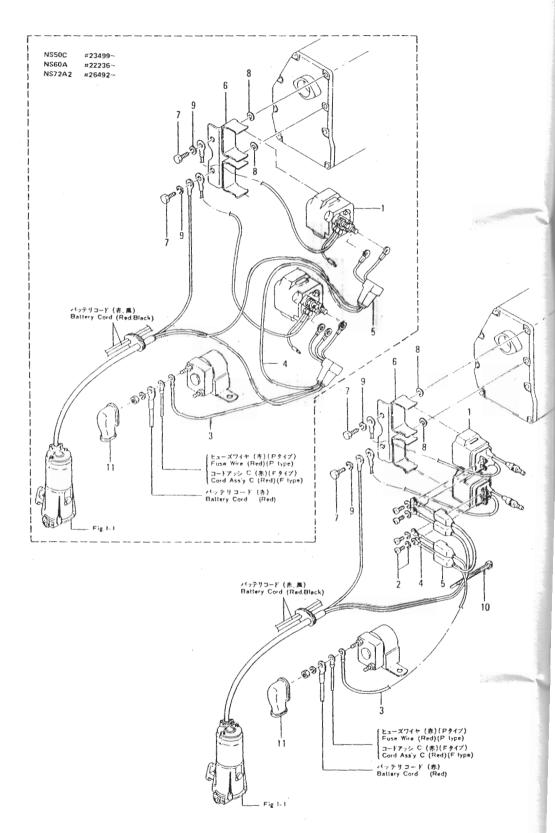
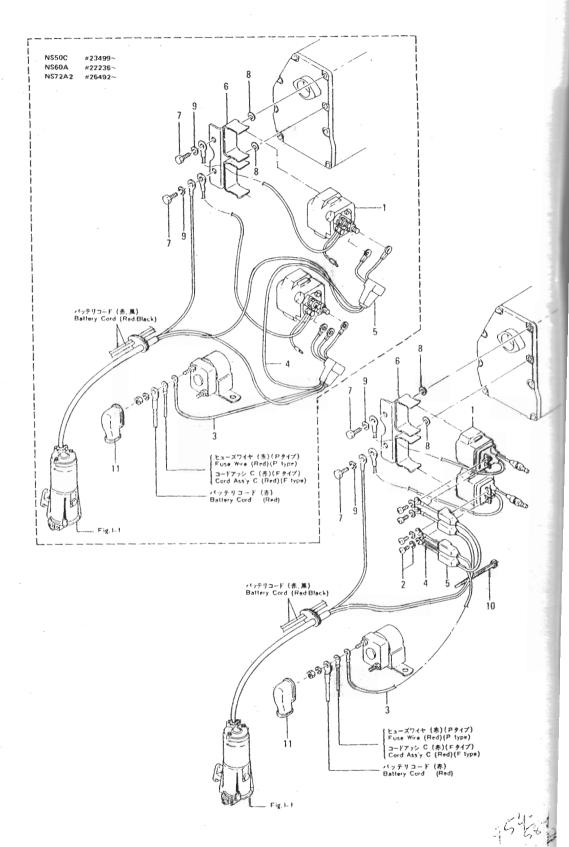


FIG. 3 SOLENOID SWITCH, POWER TRIM & TILT

区分 NC	見出番号 REF.NO.	部 品 番 号 PART NO.	部 品 名 称 PART NAME	個数 Q' TY	機種 特記 MOOEL/REMARKS	互換性 I C A	採廃号機 APP.MOTOR SERIAL NO.
	1 00		ソレノイドスイツチ,バワートリム&チルト SOLENOID SWITCH,POWER TRIM & TILT		NC50C NS60A NS70A2		-23498 -22235 -26491
			ソレノイドスイツチ,パワートリム & チルト SOLENOID SWITCH,POWER TRIM & TILT		NS50C NS60A NS70A2	B	23499- 22236- 26492-
	2 00	92156-6510M	スクリユ(スプリングワツシヤツキ) SCREW (WITH SPRING WASHER)	04	NS50C,60A, 70A2		
	3 00	35372-5820M	コードA,ソレノイドスイツチ CORD A,SOLENOID SWITCH	01	NS50C NS60A NS70A2		-23498 -22235 -26491
		35372-5821M	コードA,ソレノイドスイツチ CORD A,SOLENOID SWITCH	01	NS50C NS60A NS70A2	©	23499- 22236- 26492-
	4 00	35372-5830M	コードB,ソレノイドスイツチ CORD B,SOLENOID SWITCH	01	NS50C NS60A NS70A2		-23498 -22235 -26491
		- 3C772-5830M	コード B,ソレノイドスイツチ CORD B,SOLENOID SWITCH	01	NS50C NS60A NS70A2	©	23499- 22236- 26492-
	5 00	- 35372-5870M	ターミナルキヤツブ,ソレノイドスイツチ TERMINAL CAP,SOLENOID SWITCH	04	NS50C NS60A NS70A2		-23498 -22235 -26491
		- 3A372-5870M	ターミナルキャツブ、ソレノイドスイツチ TERMINAL CAP、SOLENOID SWITCH	04	NS50C NS60A NS70A2	B	23499- 22236- 26492-
	6 00		ブラケット、ソレノイドスイツチ BRACKET、SOLENOID SWITCH	01	NS50C,60A, 70A2		20102
	7 00		ポルト BOLT	02	NS50C,60A, 70A2		

FIG. 3 SOLENOID SWITCH, POWER TRIM & TILT



1992.12

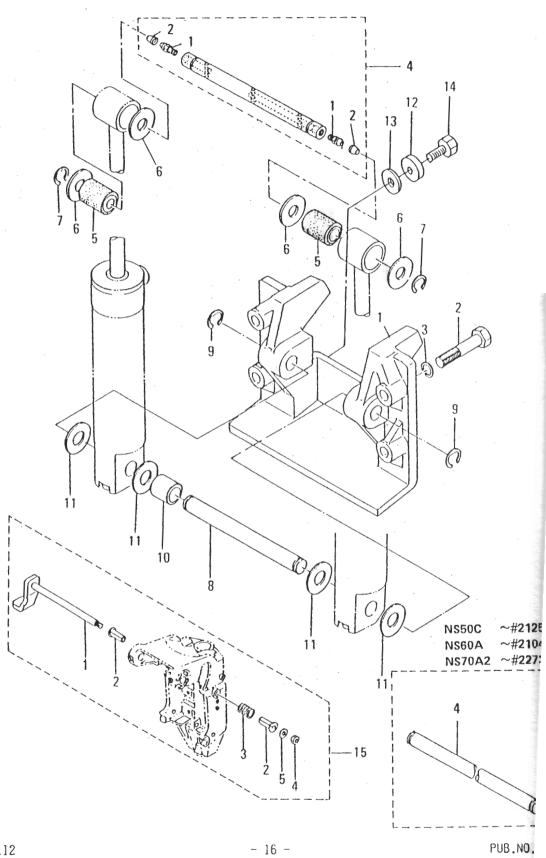
- 14 -

PUB.NO.M-

FIG. 3 SOLENOID SWITCH, POWER TRIM & TILT

区分	見出番号	部品番号	部 品 名 称	個数		互換性	採廃号機
NC		PART NO.	PART NAME	Q' TY	機種 /特記 MODEL/REMARKS	1 C A	APP.MOTOR SERIAL NO.
	7 01	91013-0625M	ポルト BOLT	02	NS60A		21050-
	8 00		クツシヤ WASHER	02	NS50C,60A, 70A2		
	9 00	94133-0600M	スプリングワツシヤ SPRING WASHER	02	NS50C,60A, 70A2		
	10 00	35384-3980M	バンド、リードワイヤ BAND,LEAD WIRE	01	NS50C,60A, 70A2		
	11 00	15134-1360M	キャツブ,バツテリコード CAP,BATTERY CORD	01	NS50C,60A, 70A2		
				Į.			
						ļ ļ	
							,
							[

アラケット パワー トリム&チルト BRACKET, POWER TRIM & TILT FIG. 4



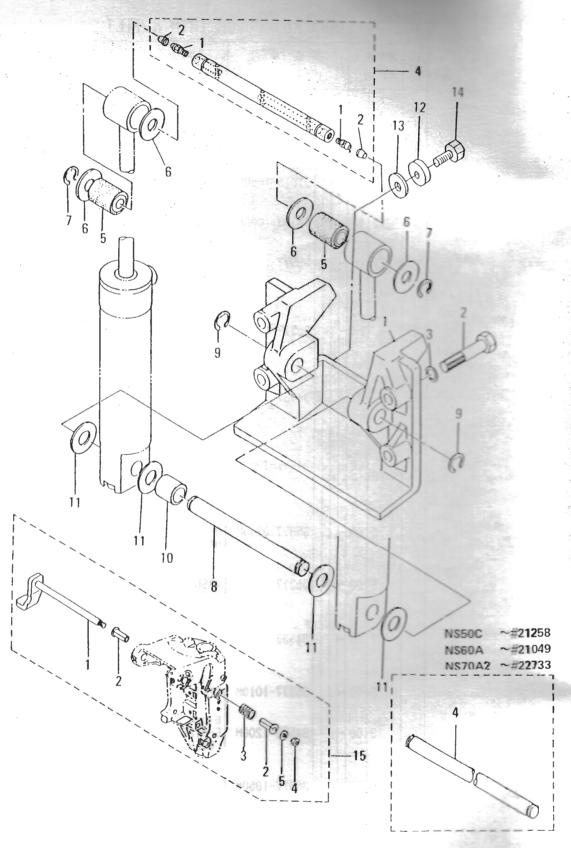
1992.12

ブラケット パワー トリム&チルト
FIG. 4 BRACKET, POWER TRIM & TILT

i≚ sr n c	見出番号 REF.NO.	- 1			B 品 番 号 PART NO.	部 品 名 称 PART NAME	個数 Q' TY	機 種 /特 記 MODEL/REMARKS	互換性	採廃号機 APP.MOTOR SERIAL NO.
NC	ner.No.		$\overline{}$	Π,	ARI NO.	PART NAME	I Y	HUDEL/REHARKS	1 C A	SENTAL NO.
	1 0	00			35377-2011M	ブラケツト、パワートリム&チルト BRACKET,POWER TRIM & TILT	01	NS50C,60A, 70A2		
	2 0	00			91013-1050M	ボルト BOLT	04	NS50C,60A, 70A2		
	3 0	00	-		94133-1000M	スプリングワツシヤ SPRING WASHER	04	NS50C,60A, 70A2		
	4 0	00			35377-0710M	シリングセン,アツバ CYLINDER PIN,UPPER	01	NS50C NS60A NS70A2		-21258 -21049 -22733
					35377-0720м	シリングビン,アツバセツト CYLINDER PIN UPPER SET	01	NS50C NS60A NS70A2		21259- 21050- 22734-
	0)]	-		34467-1770M	クリース ニツブル GREASE NIPPLE	02	NS50C NS60A NS70A2		21259- 21050- 22734-
	C)2			34467-1980M	キャツァ , グリースニツブル CAP , GREASE NIPPLE	02	NS50C NS60A NS70A2		21259- 21050- 22734-
	5 0	00			35377-0750M	グンバ、シリングピンアツバ DAMPER,CYLINDER PIN UPPER	02	NS50C,60A, 70A2		
	6 0	00			35377-0810M	ワツシヤ、シリングピンアツバ WASHER、CYLINDER PIN UPPER	04	NS50C,60A, 70A2		
	7 0	00			94533-1000M	Eリング、シリングビンアツバ E-RING、CYLINDER PIN UPPER	02	NS50C,60A, 70A2 D10		
	8 0	00			35377-1010M	シリンダビン,ロア CYLINDER PIN,LOWER	01	NS50C,60A, 70A2		
	9 0	00			94533-1200M	Eリング、シリングピンロア E-RING、CYLINDER PIN LOWER	02	NS50C,60A, 70A2 D12		
	10 0	00			35377-1050M	カラー、シリングピンロア COLLAR、CYLINDER PIN LOWER	01	NS50C,60A, 70A2		
	11 0	00			35377-1110M	ワツシヤ、シリンダビンロア WASHER,CYLINDER PIN LOWER	04	NS50C,60A, 70A2		

- 17 -

FIG. 4 BRACKET, POWER TRIM & TILT



1992.12

- 18 -

PUB.NO.M-257B

FIG. 4 BRACKET, POWER TRIM & TILT

K3	見出番	号		ti ti	形品 番号	部 品 名 称	個数 Q'	機 種 /特 記 MODEL/REMARKS	互換性	採廃号機 APP.MOTOR SERIAL NO.
N C	REF.NO	١.		I	PART NO.	PART NAME	Q' TY	MODEL/REMARKS	I C A	SERIAL NO.
	12	00			33860-2181M	アノード ANODE	01	NS50C,60A, 70A2		
	13	00			33860-2190M	ガスケット GASKET	01	NS50C,60A, 70A2		
	14	00	_		91013-0620M	ボルト BOLT	01	NS50C,60A, 70A2		
	15	00			3A377-1160M	チルトストツバアツシ,パワートリム&チルト TILT STOPPER ASS'Y, POWER TRIM & TILT	01	NS50C,60A, 70A2		
		01		40	3A377-1140M	チルトストツバ,パワートリム&チルト TILT STOPPER,POWER TRIM & TILT	01	NS50C,60A, 70A2		
		02	_		35362-1350M	フツシング,ビホツト BUSHING,PIVOT	02	NS50C,60A, 70A2		
		03			3A377-1130M	フリクションスプリンク FRICTION SPRING	01	NS50C,60A, 70A2		
		04			93113-1000M	ナット NUT	01	NS50C,60A, 70A2		
		05	-		94013-1000M	ワツシヤ WASHER	01	NS50C,60A, 70A2		

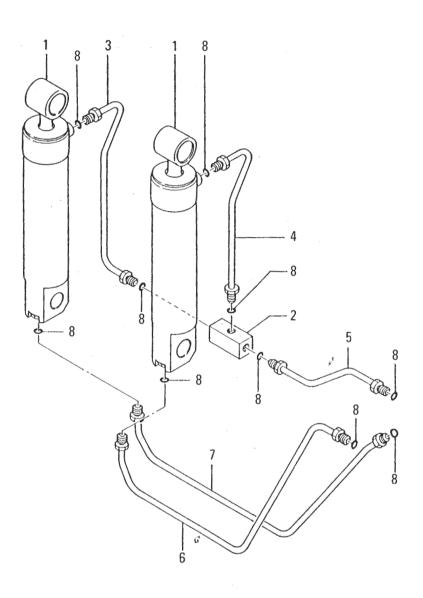


FIG. 5 CYLINDER, POWER TRIM & TILT

这分 N C	見出番号 REF.NO.	部 品 番 号 PART NO.	部 品 名 称 PART NAME	個数 Q' TY	機 種 /特 記 MODEL/REMARKS	互換性 1 C A	採廃号機 APP.MOTOR SERIAL NO.
	1 00	H 35377-0400M	シリングアツシ、パワートリム&チルト CYLINDER ASS'Y,POWER TRIM & TILT	02	NS50C,60A, 70A2		
	2 00		Tユニオン T UNION	01	NS50C,60A, 70A2		
	3 00		オイルチユーフA OIL TUBE A	01	NS50C,60A, 70A2		
	4 00		オイルチユーフB OIL TUBE B	01	NS50C,60A, 70A2		
	5 00		オイルチユープC OIL TUBE C(P)	01	NS50C,60A, 70A2 APR.`87 PRODUCTION		
	01		オイルチューフC OIL TUBE C(P)	01	NS50C APR. 87 PRODUCTION NS60A NS70A2		21259- 21050- 22734-
	6 00		オイルチユープD OIL TUBE D(P)	01	NS50C,60A, 70A2 APR.`87 PRODUCTION		
	01	35377-3581M	すイルチェープD OIL TUBE D(P)	01	NS50C APR. '87 PRODUCTION NS60A NS70A2		21259- 21050- 22734-
	7 00		オイルチユーブE OIL TUBE E(P)	01	NS50C,60A, 70A2 APR.`87 PRODUCTION		
	1		ナイルチューブE OIL TUBE E(P)	01	NS50C APR.'87 PRODUCTION NS70A2		21259- 22734-
	8 30		Oリンク、オイルチユーブ O-RING,OIL TUBE	10	NS50C,60A, 70A2		

PART NO.	PAGE	PART NO.	PAGE	PART NO.	PAGE
15101-6420M 15134-1360M 3A372-5600M 3A372-5910M 3A377-1130M 3A377-1130M 3A377-1140M 3A377-1160M 3B377-1830M 3C772-5830M 3C772-5901M 33860-2181M 33860-2190M 34467-1770M 34467-1980M 35372-5610M 35372-5610M 35372-5820M 35372-5820M 35372-5820M 35372-5820M 35372-5820M 35372-5830M 35372-5830M 35372-5830M 35372-5830M 35377-0400M 35377-070M 35377-070M 35377-070M 35377-1010M 35377-1010M 35377-1601M 35377-1601M 35377-1601M 35377-1601M 35377-1640M 35377-1640M 35377-1640M 35377-1640M 35377-1640M 35377-1640M 35377-1640M 35377-1640M 35377-1640M 35377-1640M 35377-1691M 35377-1691M 35377-1700M 35377-1700M 35377-1700M 35377-1700M 35377-1700M 35377-1700M 35377-1700M	11 15 11 13 13 13 13 13 13 13 13 13 13 13 13	35377-1750M 35377-1760M 35377-1770M 35377-1790M 35377-1801M 35377-1802M 35377-1802M 35377-1811M 35377-1821M 35377-1841M 35377-1841M 35377-1860M 35377-1860M 35377-1880M 35377-3011M 35377-3011M 35377-3011M 35377-3550M 35377-3550M 35377-3550M 35377-3550M 35377-3550M 35377-3590M 35377-3590M 35377-3590M 35377-3590M 35377-5602M 35377-5603M 35377-5603M 35377-5603M 35377-5603M 35377-5603M 35377-5603M 35377-5603M 35377-5603M 35377-5600M 91013-0620M 91013-0620M 91013-0620M 91013-0600M 92253-0516M 92253-5516M 92253-5516M 92253-0516M 92253-0500M 94013-0600M 94013-0600M 94013-0600M 94013-0600M 94013-0600M 94013-0600M 94013-0600M 94013-0600M 94013-0600M 94013-0600M 94013-0600M	3555557777779177212121212121212121212121212121	94133-1000M 94533-1000M 94533-1200M	17 17 17
·				<u> </u>	



NISSAN MOTOR CO., LTD.
Tokyo, Japan